

# EAEko Enpresen eta Fundazioen Sektore Publikoa *Sector Público Empresarial y Fundacional de la CAE*

## 1. HIRUHILABETEA TRIMESTRE 1

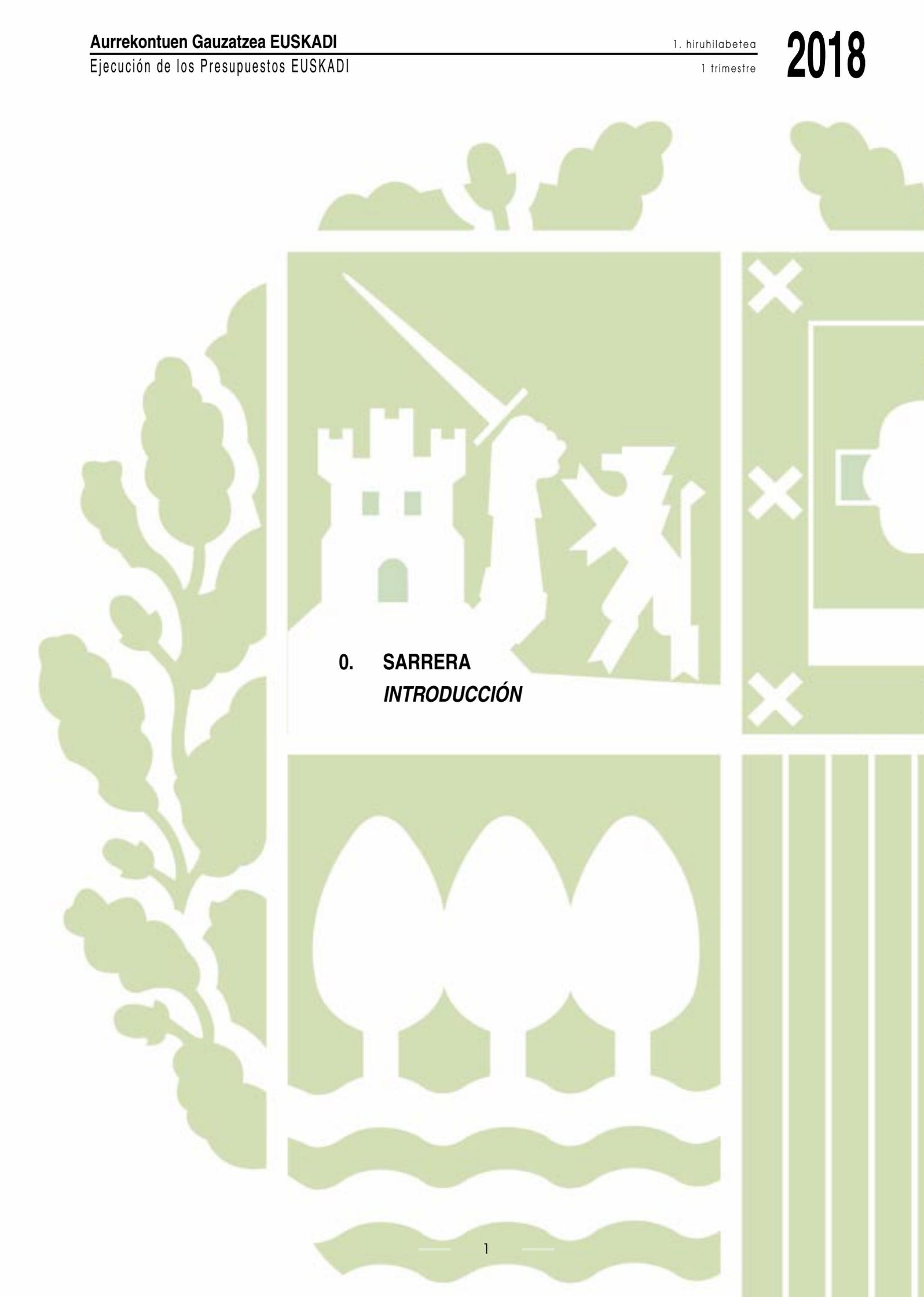
### Aurkibidea / Índice :

0.	SARRERA .....	1
	<i>INTRODUCCIÓN</i>	
I.	LEHENDAKARITZA.....	5
	<i>PRESIDENCIA</i>	
-	Garapenerako Lankidetzaren Euskal Agentzia .....	7
	<i>Agencia Vasca de Cooperación para el Desarrollo</i>	
II.	GOBERNANTZA PUBLIKOA ETA AUTOGOBERNUA.....	15
	<i>GOBERNANZA PÚBLICA Y AUTOGOBIERNO</i>	
-	Eusko Jaurlaritzaren Informatika Elkartea-EJIE, S.A.....	17
	<i>Sociedad Informática del Gobierno Vasco-EJIE, S.A.</i>	
-	ITELAZPI, S.A.....	25
III.	EKONOMIAREN GARAPENA ETA AZPIEGITURAK .....	33
	<i>DESARROLLO ECONÓMICO E INFRAESTRUCTURAS</i>	
	S.P.R.I., S.A. eta partaidetzako Baltzu Publikoak .....	35
	<i>S.P.R.I., S.A. y las Sociedades Públicas participadas</i>	
-	Eraldaketa Lehiakorrerako Sozietatea, SA .....	37
	<i>Sociedad para la Transformación Competitiva, S.A.</i>	
-	Teknologi Elkartegia, S.A. ....	45
	<i>Parque Tecnológico, S.A.</i>	
-	Arabako Teknologi Elkartegia, S.A. ....	53
	<i>Parque Tecnológico de Alava, S.A.</i>	
-	Gipuzkoako Zientzia eta Teknologia Parkea, S.A. ....	61
	<i>Parque Científico y Tecnológico de Gipuzkoa, S.A.</i>	
-	Euskal Herriko Arrisku Kapitalaren Gestioa, S.A. ....	69
	<i>Gestión de Capital Riesgo del País Vasco, S.A.</i>	
-	Arabako Eraberrikuntza Industrialdea, S.A.....	77
	<i>Centro de Empresas e Innovación de Alava, S.A.</i>	
-	Agencia Vasca de Internacionalización-Basque Trade and Investment, S.A.....	85
-	SPRILUR. S.A.....	93
-	Abanto eta Zierbenako Industrialdea, S.A.....	103
-	Busturialdeko Industrialdea, S.A. ....	111
-	Beterri Kostako Industrialdea, S.A.....	119
-	Deba Bailarako Industrialdea, S.A.....	127
-	Arabako Industrialdea, S.A. ....	135
-	Arratiako Industrialdea, S.A.....	143
-	Bidasoa Oarsoko Industrialdea, S.A. ....	151

-	Bizkaia Sortaldeko Industrialdea, S.A. ....	159
-	Lanbarren Parke Logistikoa, S.A. ....	167
-	Goierri Beheko Industrialdea, S.A. ....	175
-	Urolako Industrialdea, S.A. ....	183
-	Tolosaldeko Apattaerrea Industria Lurra, S.A. ....	191
	Energiaren Euskal Erakundea eta partaidetzako Baltzu Publikoak ..... 199	
	<i>Ente Vasco de la Energía y las Sociedades Públicas participadas</i>	
-	Energiaren Euskal Erakundea ..... 201	
	<i>Ente Vasco de la Energía</i>	
-	C.A.D.E.M., S.A. .... 209	
-	Euskadiko Hidrokarburo Baltzua, S.A. .... 217	
	<i>Sociedad de Hidrocarburos de Euskadi, S.A.</i>	
-	BIMEP ..... 225	
-	Hidroeléctrica Harana-Kontrasta, S.A. .... 233	
-	Euskal Trenbide Sarea ..... 241	
	<i>Red Ferroviaria Vasca</i>	
-	Eusko Trenbideak, S.A. .... 249	
	<i>Ferrocarriles Vascos, S.A.</i>	
-	Euskotren Participaciones, S.A. .... 257	
-	Euskadiko Kirol Portua, S.A. .... 265	
-	Zumaiako Kirol Portua, S.A. .... 273	
-	Neiker, S.A. .... 281	
-	Fundación HAZI Fundazioa ..... 289	
-	Fundación ELIKA Fundazioa ..... 297	
IV.	ENPLEGUA ETA GIZARTE POLITIKAK ..... 305	
	<i>EMPLEO Y POLÍTICAS SOCIALES</i>	
-	Fundación HOBETUZ Fundazioa ..... 307	
V.	INGURUMENA, LURRALDE PLANGINTZA ETA ETXEBIZITZA ..... 315	
	<i>MEDIO AMBIENTE, PLANIFICACIÓN TERRITORIAL Y VIVIENDA</i>	
-	Euskadiko Etxebizitza eta Lurra, S.A. .... 317	
	<i>Vivienda y Suelo de Euskadi, S.A.</i>	
-	Alokabide, S.A. .... 325	
-	Uraren Euskal Agentzia ..... 333	
	<i>Agencia Vasca del Agua</i>	
-	IHOBE, S.A. Ingurugiro Iharduketarako Sozietate Publikoa ..... 341	
	<i>Sociedad Pública de Gestión Ambiental, IHOBE, S.A.</i>	
VI.	OGASUNA ETA EKONOMIA ..... 349	
	<i>HACIENDA Y ECONOMÍA</i>	

-	Finantzen Euskal Institutua .....	351
	<i>Instituto Vasco de Finanzas</i>	
VII.	HEZKUNTZA .....	359
	<i>EDUCACIÓN</i>	
-	Unibasq.....	361
-	Fundación MUSIKENE Fundazioa .....	369
VIII.	OSASUNA .....	377
	<i>SALUD</i>	
	Osakidetza-Servicio Vasco de Salud eta partaidetzako Baltzu Publikoak.....	379
	<i>Osakidetza-Servicio Vasco de Salud y las Sociedades Públicas participadas</i>	
-	Osakidetza- Servicio Vasco de Salud.....	381
-	OSATEK, S.A.....	391
-	Fundación Vasca BIO Euskal Fundazioa .....	399
IX.	TURISMOA, MERKATARITZA ETA KONTSUMOA .....	407
	<i>TURISMO, COMERCIO Y CONSUMO</i>	
-	Basquetour, S.A. ....	409
X.	KULTURA ETA HIZKUNTZA POLITIKA .....	417
	<i>CULTURA Y POLÍTICA LINGÜÍSTICA</i>	
	Euskal Irrati Telebista eta partaidetzako Baltzu Publikoak .....	419
	<i>Euskal Irrati Telebista y las Sociedades Públicas participadas</i>	
-	Euskal Irrati Telebista .....	421
	<i>Radio Televisión Vasca</i>	
-	Euskal Telebista, S.A.....	429
	<i>Televisión Vasca, S.A.</i>	
-	Eusko Irratia, S.A.....	437
	<i>Radiodifusión Vasca, S.A.</i>	
-	Gasteiz Irratia, S.A. ....	445
	<i>Radio Vitoria, S.A.</i>	
-	EITBNET, S.A. ....	453
-	Euskadiko Orkestra Sinfonikoa, S.A. ....	461
	<i>Orquesta de Euskadi, S.A.</i>	
-	Etxepare Euskal Institutua.....	469
-	Fundación EHko GAZTE ORKESTRA Fundazioa .....	477
-	Fundación EUSKADI KIROLA Fundazioa .....	485





**0. SARRERA**  
***INTRODUCCIÓN***



## **SARRERA**

5/2017 LEGEAK, abenduaren 22koak, bere 31. artikulua 1. atalean ezartzen du Jaurlaritzak hiruhilabetero Eusko Legebiltzarreko Ogasun eta Aurrekontu Batzordeari jakinarazi behar dizkiola zuzenbide pribatuko erakunde publikoei, sozietate publikoei eta Euskal Autonomia Erkidegoaren sektore publikoko fundazioei dagozkien egoera balantzea, galeren eta irabazien kontua, esku-diru fluxuen egoera, eta, azkenik, ustiapen- eta kapital-aurrekontuen exekuzioa.

Argitalpen honen bitartez, aipatutako agirien berri ematen dizugu non adierazten baita Euskal Autonomia Erkidegoko baltzu publikoen arloa osatzen duten entitateen egoera ekonomiko-finantzarioa, alegia dagokion hiruhilekoaren amaieran izandakoa. Erakunde, sozietate eta fundazio publikoek emandako behin-behineko eta auditatu gabeko datuen bidez landu ditugu dokumentu hauek.

## **INTRODUCCIÓN**

El apartado 1 del artículo 31 de la LEY 5/2017, de 22 de diciembre, establece que el Gobierno debe dar cuenta trimestralmente a la Comisión de Hacienda y Presupuestos del Parlamento Vasco, del balance de situación, cuenta de pérdidas y ganancias, estado de flujos de efectivo y grado de realización de los presupuestos de explotación y de capital de los entes públicos de derecho privado y sociedades públicas y de las fundaciones del sector público de la Comunidad Autónoma de Euskadi.




A través de la presente publicación se exponen los citados documentos relativos a la situación económico-financiera al cierre del trimestre de las entidades que conforman el sector público empresarial de la Comunidad Autónoma de Euskadi. Estos documentos han sido elaborados a partir de datos provisionales no auditados aportados por los entes, sociedades y fundaciones públicas.





**I. LEHENDAKARITZA**  
***PRESIDENCIA***







**Agencia Vasca de Cooperación para el Desarrollo**

**EGOERA BALANTZEA**  
**BALANCE DE SITUACION**

Euro / Euros

<b>AKTIBOA</b> <b>ACTIVO</b>	<b>31/03/2018</b>	<b>ONDARE GARBIA ETA PASIBOA</b> <b>PATRIMONIO NETO Y PASIVO</b>	<b>31/03/2018</b>
<b>A) AKTIBO EZ-KORRIENTEA</b> <b>ACTIVO NO CORRIENTE</b>	<b>209.420</b>	<b>A) ONDARE GARBIA</b> <b>PATRIMONIO NETO</b>	<b>855.939</b>
I. Ibilgetu ukiezina <i>Inmovilizado intangible</i>	209.420	<b>A-1) Fondo propioak</b> <b>Fondos propios</b>	<b>646.519</b>
5. Aplikazio informatikoak <i>Aplicaciones informáticas</i>	209.420	I. Fondo soziala <i>Fondo social</i>	30.000
<b>B) AKTIBO KORRIENTEA</b> <b>ACTIVO CORRIENTE</b>	<b>2.439.862</b>	V. Aurreko ekitaldietako emaitzak <i>Resultados de ejercicios anteriores</i>	8.371
II. Izakinak <i>Existencias</i>	124	1. Gaineratikoak <i>Remanente</i>	8.371
6. Hornitzaileei emandako aurrerakinak <i>Anticipos a proveedores</i>	124	VII. Ekitaldiko emaitza <i>Resultado del ejercicio</i>	608.148
III. Merkataritza zordunak eta kobratzeko bestelako kontuak <i>Deudores comerciales y otras cuentas a cobrar</i>	307.601	<b>A-3) Jasotako diru-laguntzak, dohaintzak eta legatuak</b> <b>Subvenciones, donaciones y legados recibidos</b>	<b>209.420</b>
6. Administrazio Publikoekin bestelako hartzeak <i>Otros créditos con las Administraciones Públicas</i>	307.601	<b>B) PASIBO EZ-KORRIENTEA</b> <b>PASIVO NO CORRIENTE</b>	<b>---</b>
VII. Diruzaintza eta bestelako aktibo likido baliokideak <i>Efectivo y otros activos líquidos equivalentes</i>	2.132.137	<b>C) PASIBO KORRIENTEA</b> <b>PASIVO CORRIENTE</b>	<b>1.793.343</b>
1. Diruzaintza <i>Tesorería</i>	2.132.137	V. Merkataritza hartzekodunak eta ordaintzeko bestelako kontuak <i>Acreedores comerciales y otras cuentas a pagar</i>	1.329.152
		1. Hornitzaileak <i>Proveedores</i>	872
		3. Hainbat hartzekodun <i>Acreedores varios</i>	314.874
		4. Pertsonala (ordaintzeko dauden ordainsariak) <i>Personal (remuneraciones pendientes de pago)</i>	500
		6. Administrazio Publikoekin bestelako zorrak <i>Otras deudas con las Administraciones Públicas</i>	1.012.906
		VI. Epe laburreko aldizkapenak <i>Periodificaciones a corto plazo</i>	464.191
<b>AKTIBOA GUZTIRA (A+B)</b> <b>TOTAL ACTIVO (A+B)</b>	<b>2.649.282</b>	<b>ONDARE GARBIA ETA PASIBOA GUZTIRA (A+B+C)</b> <b>TOTAL PATRIMONIO NETO Y PASIVO (A+B+C)</b>	<b>2.649.282</b>

## Agencia Vasca de Cooperación para el Desarrollo

GALDU-IRABAZIEN KONTUA  
CUENTA DE PERDIDAS Y GANANCIAS

Euro / Euros

GALDU-IRABAZIEN KONTUA CUENTA DE PERDIDAS Y GANANCIAS		31/03/2018
<b>A) ERAGIKETA JARRAITUAK OPERACIONES CONTINUADAS</b>		
4. <b>Hornikuntzak Aprovisionamientos</b>		(1.929)
c) Beste enpresa batzuek egindako lanak <i>Trabajos realizados por otras empresas</i>		(1.929)
6. <b>Ustiapeneko bestelako sarrerak Otros ingresos de explotación</b>		1.042.160
b) Ekitaldiko emaitzara egotzitako ustiapeneko diru-laguntzak <i>Subvenciones de explotación incorporadas al resultado del ejercicio</i>		1.042.160
7. <b>Pertsonal-gastuak Gastos de personal</b>		(262.364)
a) Soldatak, lansariak eta antzekoak <i>Sueldos, salarios y asimilados</i>		(193.545)
b) Karga sozialak <i>Cargas sociales</i>		(68.819)
8. <b>Ustiapeneko bestelako gastuak Otros gastos de explotación</b>		(37.276)
a) Kanpoko zerbitzuak <i>Servicios exteriores</i>		(37.276)
9. <b>Ibilgetuaren amortizazioa Amortización del inmovilizado</b>		(11.022)
10. <b>Ibilgetu ez-finantzarioko diru-laguntzen eta bestelako egozpena Imputación de subvenciones de inmovilizado no financiero y otras</b>		11.022
13. <b>Entitateak emandako diru-laguntzak eta egindako transferentziak Subvenciones concedidas y transferencias realizadas por la entidad</b>		(147.964)
15. <b>Bestelako emaitzak Otros resultados</b>		15.521
<b>A.1) USTIAPENEO EMAITZA (1+2+3+4+5+6+7+8+9+10+11+12+13+14+15) RESULTADO DE EXPLOTACIÓN (1+2+3+4+5+6+7+8+9+10+11+12+13+14+15)</b>		608.148
<b>A.2) EMAITZA FINANTZARIOA (16+17+18+19+20+21) RESULTADO FINANCIERO (16+17+18+19+20+21)</b>		----
<b>A.3) ZERGA AURREKO EMAITZA (A.1+A.2) RESULTADO ANTES DE IMPUESTOS (A.1+A.2)</b>		608.148
<b>A.4) EKITALDIKO EMAITZA (A.3+22) RESULTADO DEL EJERCICIO (A.3+22)</b>		608.148

**Agencia Vasca de Cooperación para el Desarrollo**

**EFEKTIBO FLUXUEN EGOERA-ORRIA**  
**ESTADO DE FLUJOS DE EFECTIVO**

Euro / Euros

<b>DIRU-FLUXUEN EGOERA-ORRIA</b> <b>ESTADO DE FLUJOS DE EFECTIVO</b>	<b>31/03/2018</b>
<b>A) USTIAPEN-JARDUERETAKO DIRU-FLUXUAK</b> <b>FLUJOS DE EFECTIVO DE LAS ACTIVIDADES DE EXPLOTACIÓN</b>	
1. Ekitaldiko zerga aurreko emaitza <i>Resultado del ejercicio antes de impuestos</i>	608.148
2. Emaitzaren doikuntzak <i>Ajustes del resultado</i>	----
a) Ibilgetuaren amortizazioa (+) <i>Amortización del inmovilizado (+)</i>	11.022
d) Diru-laguntzen egozpena (-) <i>Imputación de subvenciones (-)</i>	(11.022)
3. Kapital korrientearen aldaketak <i>Cambios en el capital corriente</i>	(288.759)
b) Zordunak eta kobratzeko bestelako kontuak (+/-) <i>Deudores y otras cuentas a cobrar(+/-)</i>	391.141
d) Hartzekodunak eta ordaintzeko bestelako kontuak (+/-) <i>Acreedores y otras cuentas a pagar (+/-)</i>	(546.600)
e) Bestelako pasibo korrienteak (+/-) <i>Otros pasivos corrientes (+/-)</i>	(133.300)
5. Ustiapen-jardueretako diru-fluxuak (+/-1+/-2+/-3+/-4) <i>Flujos de efectivo de las actividades de explotación (+/-1+/-2+/-3+/-4)</i>	319.389
<b>B) INBERTSIO-JARDUERETAKO DIRU-FLUXUAK (+/-)</b> <b>FLUJOS DE EFECTIVO DE LAS ACTIVIDADES DE INVERSIÓN (+/-)</b>	
8. Inbertsio-jardueretako diru-fluxuak (7-6) <i>Flujos de efectivo de las actividades de inversión (7-6)</i>	----
<b>C) FINANTZAKETA-JARDUERETAKO DIRU-FLUXUAK</b> <b>FLUJOS DE EFECTIVO DE LAS ACTIVIDADES DE FINANCIACIÓN</b>	
12. Finantzaketa-jardueretako diru-fluxuak (+/-9+/-10-11) <i>Flujos de efectivo de las actividades de financiación (+/-9+/-10-11)</i>	----
<b>D) KANBIO-TASEN ALDAKETEN ERAGINA</b> <b>EFECTO DE LAS VARIACIONES DE LOS TIPOS DE CAMBIO</b>	----
<b>E) ESKUDIRUAREN EDO BALIOKIDEEN GEHIKUNTZA/GUTXITZE GARBIA (+/-5+/-8+/-12+/-D)</b> <b>AUMENTO/DISMINUCIÓN NETA DEL EFECTIVO O EQUIVALENTES (+/-5+/-8+/-12+/-D)</b>	319.389

## Agencia Vasca de Cooperación para el Desarrollo

EGINDAKOAREN KAPITAL AURREKONTUA  
PRESUPUESTO DE CAPITAL REALIZADO

Euro / Euros

INBERTSIOAK INVERSIONES	AURREKONTUA PRESUPUESTO	EGINDAKOA REALIZADO	ALDEA DIFERENCIA	%
II. INBERTSIO UKIEZIN, MATERIAL, ONDASUN HIGIEZIN ETA BESTE BATZUEN GEHIKUNTZA AUMENTO DE INVERSIONES INTANGIBLES, MATERIALES, INMOBILIARIAS Y OTRAS	60.000	-----	60.000	0
1. IBILGETU UKIEZINA INMOVILIZADO INTANGIBLE	60.000	-----	60.000	0
VI. ESKUDIRUAREN EDO BALIOKIDEEN GEHIKUNTZA GARBIA AUMENTO NETO DEL EFECTIVO O EQUIVALENTES	-----	319.389	(319.389)	***
INBERTSIOAK GUZTIRA TOTAL INVERSIONES	60.000	319.389	(259.389)	532

Euro / Euros

FINANTZAKETA FINANCIACION	AURREKONTUA PRESUPUESTO	EGINDAKOA REALIZADO	ALDEA DIFERENCIA	%
I. USTIAPEN-JARDUERETAKO DIRU-FLUXU POSITIBOAK FLUJOS POSITIVOS DE EFECTIVO DE LAS ACTIVIDADES DE EXPLOTACIÓN	-----	319.389	(319.389)	***
III. JASOKO DIREN TRANSFERENTZIAK, DIRU-LAGUNTZAK, DOHAINTZAK ETA LEGATUAK TRANSFERENCIAS, SUBVENCIONES, DONACIONES Y LEGADOS A RECIBIR	60.000	-----	60.000	0
FINANTZAKETA GUZTIRA TOTAL FINANCIACIÓN	60.000	319.389	(259.389)	532

**Agencia Vasca de Cooperación para el Desarrollo**

**EGINDAKOAREN USTIAPEN AURREKONTUA  
PRESUPUESTO DE EXPLOTACION REALIZADO**


Euro / Euros

<b>GASTUAK GASTOS</b>	<b>AURREKONTUA PRESUPUESTO</b>	<b>EGINDAKOA REALIZADO</b>	<b>ALDEA DIFERENCIA</b>	<b>%</b>
<b>I. PERTSONAL-GASTUAK GASTOS DE PERSONAL</b>	<b>1.389.806</b>	<b>175.777</b>	<b>1.214.029</b>	<b>13</b>
1. SOLDATAK, LANSARIAK ETA ANTZEKOAK SUELDOS, SALARIOS Y ASIMILADOS	1.091.372	129.795	961.577	12
2. KARGA SOZIALAK ETA BESTE BATZUK CARGAS SOCIALES Y OTROS	298.434	45.982	252.452	15
<b>II. FUNTZIONAMENDU-GASTUAK GASTOS DE FUNCIONAMIENTO</b>	<b>427.915</b>	<b>26.514</b>	<b>401.401</b>	<b>6</b>
1. HORNIKUNTZAK APROVISIONAMIENTOS	213.888	-----	213.888	0
2. KANPOKO ZERBITZUAK SERVICIOS EXTERIORES	214.027	26.514	187.513	12
<b>IV. ENTITATEAK EMANGO DITUEN DIRU-LAGUNTZAK ETA EGINGO DITUEN TRANSFERENTZIAK SUBVENCIONES A CONCEDER Y TRANSFERENCIAS A REALIZAR POR LA ENTIDAD</b>	<b>44.166.830</b>	<b>124.675</b>	<b>44.042.155</b>	<b>0</b>
<b>VI. USTIAPEN-JARDUERETAKO DIRU-FLUXU POSITIBOAK FLUJOS POSITIVOS DE EFECTIVO DE LAS ACTIVIDADES DE EXPLOTACIÓN</b>	<b>-----</b>	<b>660.770</b>	<b>(660.770)</b>	<b>***</b>
<b>GASTUAK GUZTIRA TOTAL GASTOS</b>	<b>45.984.551</b>	<b>987.736</b>	<b>44.996.815</b>	<b>2</b>

Euro / Euros

<b>DIRU-SARRERAK INGRESOS</b>	<b>AURREKONTUA PRESUPUESTO</b>	<b>EGINDAKOA REALIZADO</b>	<b>ALDEA DIFERENCIA</b>	<b>%</b>
<b>II. USTIAPENENKO BESTELAKO DIRU-SARRERAK OTROS INGRESOS DE EXPLOTACIÓN</b>	<b>-----</b>	<b>15.133</b>	<b>(15.133)</b>	<b>***</b>
<b>IV. USTIAPENENKO TRANSFERENTZIAK ETA DIRU-LAGUNTZAK TRANSFERENCIAS Y SUBVENCIONES DE EXPLOTACIÓN</b>	<b>45.984.551</b>	<b>908.861</b>	<b>45.075.690</b>	<b>2</b>
<b>VI. ORDAINTEKO KONTUEN GEHIKETA ETA KOBRATZEKO KONTUEN GUTXITZE GARBIAK AUMENTO CUENTAS A PAGAR Y DISMINUCIÓN CUENTAS A COBRAR NETOS</b>	<b>-----</b>	<b>63.742</b>	<b>(63.742)</b>	<b>***</b>
<b>DIRU-SARRERAK GUZTIRA TOTAL INGRESOS</b>	<b>45.984.551</b>	<b>987.736</b>	<b>44.996.815</b>	<b>2</b>






**II. GOBERNANTZA PUBLIKOA ETA AUTOGOBERNUA**  
**GOBERNANZA PÚBLICA Y AUTOGOBIERNO**





**Eusko Jaurlaritzaren Informatika Elkartea-EJIE, S.A.**  
***Sociedad Informática del Gobierno Vasco-EJIE, S.A.***





**E.J.I.E., S.A.**

**EGOERA BALANTZEA**  
**BALANCE DE SITUACION**

Euro / Euros

<b>AKTIBOA ACTIVO</b>	<b>31/03/2018</b>	<b>ONDARE GARBIA ETA PASIBOA PATRIMONIO NETO Y PASIVO</b>	<b>31/03/2018</b>
<b>A) AKTIBO EZ-KORRIENTEA ACTIVO NO CORRIENTE</b>	<b>15.910.690</b>	<b>A) ONDARE GARBIA PATRIMONIO NETO</b>	<b>14.990.138</b>
I. Ibilgetu ukiezina <i>Inmovilizado intangible</i>	4.551.542	<b>A-1) Fondo propioak Fondos propios</b>	<b>10.440.225</b>
5. Aplikazio informatikoak <i>Aplicaciones informáticas</i>	4.551.542	I. Kapitala <i>Capital</i>	15.538.765
II. Ibilgetu materiala <i>Inmovilizado material</i>	10.376.644	1. Kapital eskrituratua <i>Capital escriturado</i>	15.538.765
1. Lurrak eta eraikuntzak <i>Terrenos y construcciones</i>	119.601	III. Erreserbak <i>Reservas</i>	301
2. Instalazio teknikoak eta bestelako ibilgetu materiala <i>Instalaciones técnicas y otro inmovilizado material</i>	10.257.043	2. Bestelako erreserbak <i>Otras reservas</i>	301
IV. Taldeko enpresetan eta elkartuetan epe luzeko inbertsioak <i>Inversiones empresas del grupo y asociadas a largo plazo</i>	938.395	VII. Ekitaldiko emaitza <i>Resultado del ejercicio</i>	(5.098.841)
1. Ondare-tresnak <i>Instrumentos de patrimonio</i>	938.395	<b>A-3) Jasotako diru-laguntzak, dohaintzak eta legatuak Subvenciones, donaciones y legados recibidos</b>	<b>4.549.913</b>
V. Epe luzeko finantza inbertsioak <i>Inversiones financieras a largo plazo</i>	44.109	<b>B) PASIBO EZ-KORRIENTEA PASIVO NO CORRIENTE</b>	<b>2.087.359</b>
2. Hirugarrenei emandako kredituak <i>Créditos a terceros</i>	40.909	IV. Zerga geroratu en pasiboak <i>Pasivos por impuesto diferido</i>	2.087.359
5. Bestelako aktibo finantzarioak <i>Otros activos financieros</i>	3.200	<b>C) PASIBO KORRIENTEA PASIVO CORRIENTE</b>	<b>42.475.989</b>
<b>B) AKTIBO KORRIENTEA ACTIVO CORRIENTE</b>	<b>43.642.796</b>	II. Epe laburreko hornidurak <i>Provisiones a corto plazo</i>	3.049.055
III. Merkataritza zordunak eta kobratzeko bestelako kontuak <i>Deudores comerciales y otras cuentas a cobrar</i>	32.474.571	III. Epe laburreko zorrak <i>Deudas a corto plazo</i>	404.249
1. Bezeroak, salmentengatik eta zerbitzu-emeategatik <i>Cilentes por ventas y prestaciones de servicios</i>	373.658	5. Bestelako pasibo finantzarioak <i>Otros pasivos financieros</i>	404.249
2. Bezeroak, taldeko enpresak eta elkartuak <i>Cilentes, empresas del grupo y asociadas</i>	31.780.152	V. Merkataritza hartzekodunak eta ordaintzeko bestelako kontuak <i>Acreedores comerciales y otras cuentas a pagar</i>	39.022.685
4. Pertsonala <i>Personal</i>	52.544	1. Hornitzaileak <i>Proveedores</i>	37.952.749
6. Administrazio Publikoekin bestelako hartzekoak <i>Otros créditos con las Administraciones Públicas</i>	268.217	2. Hornitzaileak, taldeko enpresak eta elkartuak <i>Proveedores, empresas del grupo y asociadas</i>	1.175
VI. Epe laburreko aldizkapenak <i>Periodificaciones a corto plazo</i>	1.018.291	4. Pertsonala (ordaintzeko dauden ordainsariak) <i>Personal (remuneraciones pendientes de pago)</i>	345.685
VII. Diruzaintza eta bestelako aktibo likido baliokideak <i>Efectivo y otros activos líquidos equivalentes</i>	10.149.934	6. Administrazio Publikoekin bestelako zorrak <i>Otras deudas con las Administraciones Públicas</i>	723.076
1. Diruzaintza <i>Tesorería</i>	10.149.934		
<b>AKTIBOA GUZTIRA (A+B) TOTAL ACTIVO (A+B)</b>	<b>59.553.486</b>	<b>ONDARE GARBIA ETA PASIBOA GUZTIRA (A+B+C) TOTAL PATRIMONIO NETO Y PASIVO (A+B+C)</b>	<b>59.553.486</b>

E.J.I.E., S.A.

GALDU-IRABAZIEN KONTUA  
CUENTA DE PERDIDAS Y GANANCIAS

Euro / Euros

GALDU-IRABAZIEN KONTUA CUENTA DE PERDIDAS Y GANANCIAS		31/03/2018
<b>A) ERAGIKETA JARRAITUAK</b> <b>OPERACIONES CONTINUADAS</b>		
1. <b>Negoio-zifraren zenbateko garbia</b> <i>Importe neto de la cifra de negocios</i>		26.001.567
b) Zerbitzu-emateak <i>Prestaciones de servicios</i>		26.001.567
4. <b>Hornikuntzak</b> <b>Aprovisionamientos</b>		(15.506.788)
b) Lehengaien eta bestelako material kontsumigarrien kontsumoa <i>Consumo de materias primas y otras materias consumibles</i>		(10.188)
c) Beste enpresa batzuek egindako lanak <i>Trabajos realizados por otras empresas</i>		(15.496.600)
7. <b>Pertsonal-gastuak</b> <b>Gastos de personal</b>		(3.244.637)
a) Soldatak, lansariak eta antzekoak <i>Sueldos, salarios y asimilados</i>		(2.534.891)
b) Karga sozialak <i>Cargas sociales</i>		(709.746)
8. <b>Ustiapeneko bestelako gastuak</b> <b>Otros gastos de explotación</b>		(11.873.485)
a) Kanpoko zerbitzuak <i>Servicios exteriores</i>		(11.873.485)
9. <b>Ibilgetuaren amortizazioa</b> <b>Amortización del inmovilizado</b>		(1.293.079)
10. <b>Ibilgetu ez-finantzarioko diru-laguntzen eta bestelakoen egozpena</b> <b>Imputación de subvenciones de inmovilizado no financiero y otras</b>		817.581
<b>A.1) USTIAPENKO EMAITZA (1+2+3+4+5+6+7+8+9+10+11+12+13+14+15)</b> <b>RESULTADO DE EXPLOTACIÓN (1+2+3+4+5+6+7+8+9+10+11+12+13+14+15)</b>		(5.098.841)
<b>A.2) EMAITZA FINANTZARIOA (16+17+18+19+20+21)</b> <b>RESULTADO FINANCIERO (16+17+18+19+20+21)</b>		----
<b>A.3) ZERGA AURREKO EMAITZA (A.1+A.2)</b> <b>RESULTADO ANTES DE IMPUESTOS (A.1+A.2)</b>		(5.098.841)
<b>A.4) EKITALDIKO EMAITZA (A.3+22)</b> <b>RESULTADO DEL EJERCICIO (A.3+22)</b>		(5.098.841)

E.J.I.E., S.A.

EFEKTIBO FLUXUEN EGOERA-ORRIA  
ESTADO DE FLUJOS DE EFECTIVO

Euro / Euros

DIRU-FLUXUEN EGOERA-ORRIA ESTADO DE FLUJOS DE EFECTIVO	31/03/2018
<b>A) USTIAPEN-JARDUERETAKO DIRU-FLUXUAK FLUJOS DE EFECTIVO DE LAS ACTIVIDADES DE EXPLOTACIÓN</b>	
1. Ekitaldiko zerga aurreko emaitza <i>Resultado del ejercicio antes de impuestos</i>	(5.098.841)
2. Emaitzaren doikuntzak <i>Ajustes del resultado</i>	475.498
a) Ibilgetuaren amortizazioa (+) <i>Amortización del inmovilizado (+)</i>	1.293.079
d) Diru-laguntzen egozpena (-) <i>Imputación de subvenciones (-)</i>	(817.581)
3. Kapital korrientearen aldaketak <i>Cambios en el capital corriente</i>	12.804.133
b) Zordunak eta kobratzeko bestelako kontuak (+/-) <i>Deudores y otras cuentas a cobrar (+/-)</i>	2.882.625
c) Bestelako aktibo korrienteak (+/-) <i>Otros activos corrientes (+/-)</i>	1.794.942
d) Hartzekodunak eta ordaintzeko bestelako kontuak (+/-) <i>Acreedores y otras cuentas a pagar (+/-)</i>	8.126.566
4. Ustiapen-jardueretako bestelako diru-fluxuak (+/-) <i>Otros flujos de efectivo de las actividades de explotación (+/-)</i>	31.076
d) Mozkinen gaineko zergen kobrantzak (ordainketak) (+/-) <i>Cobros (pagos) por impuestos sobre beneficios (+/-)</i>	31.076
5. Ustiapen-jardueretako diru-fluxuak (+/--1+/-2+/-3+/-4) <i>Flujos de efectivo de las actividades de explotación (+/--1+/-2+/-3+/-4)</i>	8.211.866
<b>B) INBERTSIO-JARDUERETAKO DIRU-FLUXUAK (+/-) FLUJOS DE EFECTIVO DE LAS ACTIVIDADES DE INVERSIÓN (+/-)</b>	
6. Inbertsioen ordainketak (-) <i>Pagos por inversión (-)</i>	(2.584.559)
b) Ibilgetu ukiezina <i>Inmovilizado intangible</i>	(2.268.328)
c) Ibilgetu materiala <i>Inmovilizado material</i>	(316.231)
7. Desinbertsioen kobrantzak (+) <i>Cobros por desinversiones (+)</i>	104.371
c) Ibilgetu materiala <i>Inmovilizado material</i>	104.371
8. Inbertsio-jardueretako diru-fluxuak (7-6) <i>Flujos de efectivo de las actividades de inversión (7-6)</i>	(2.480.188)
<b>C) FINANTZAKETA-JARDUERETAKO DIRU-FLUXUAK FLUJOS DE EFECTIVO DE LAS ACTIVIDADES DE FINANCIACIÓN</b>	
12. Finantzaketa-jardueretako diru-fluxuak (+/--9+/-10-11) <i>Flujos de efectivo de las actividades de financiación (+/--9+/-10-11)</i>	----
<b>D) KANBIO-TASEN ALDAKETEN ERAGINA EFECTO DE LAS VARIACIONES DE LOS TIPOS DE CAMBIO</b>	----
<b>E) ESKUDIRUAREN EDO BALIOKIDEEN GEHIKUNTZA/GUTXITZE GARBIA (+/-5+/-8+/-12+/-D) AUMENTO/DISMINUCIÓN NETA DEL EFECTIVO O EQUIVALENTES (+/-5+/-8+/-12+/-D)</b>	5.731.678

E.J.I.E., S.A.

EGINDAKOAREN KAPITAL AURREKONTUA  
PRESUPUESTO DE CAPITAL REALIZADO

Euro / Euros

INBERTSIOAK INVERSIONES	AURREKONTUA PRESUPUESTO	EGINDAKOA REALIZADO	ALDEA DIFERENCIA	%
<b>II. INBERTSIO UKIEZIN, MATERIAL, ONDASUN HIGIEZIN ETA BESTE BATZUEN GEHIKUNTZA AUMENTO DE INVERSIONES INTANGIBLES, MATERIALES, INMOBILIARIAS Y OTRAS</b>	7.800.000	2.584.559	5.215.441	33
1. IBILGETU UKIEZINA INMOVILIZADO INTANGIBLE	3.500.000	2.268.328	1.231.672	65
2. IBILGETU MATERIALA INMOVILIZADO MATERIAL	4.300.000	316.231	3.983.769	7
<b>III. FINANTZA-INBERTSIOEN GEHIKUNTZA ETA ONDARE-TRESNEN GUTXITzea AUMENTO DE INVERSIONES FINANCIERAS Y DISMINUCIÓN DE INSTRUMENTOS PATRIMONIO</b>	40.000	----	40.000	0
2. BESTELAKO FINANTZA-INBERTSIOAK OTRAS INVERSIONES FINANCIERAS	40.000	----	40.000	0
<b>VI. ESKUDIRUAREN EDO BALIOKIDEEN GEHIKUNTZA GARBIA AUMENTO NETO DEL EFECTIVO O EQUIVALENTES</b>	----	5.731.678	----	0
<b>INBERTSIOAK GUZTIRA TOTAL INVERSIONES</b>	<b>7.840.000</b>	<b>8.316.237</b>	<b>(476.237)</b>	<b>106</b>

Euro / Euros

FINANTZAKETA FINANCIACION	AURREKONTUA PRESUPUESTO	EGINDAKOA REALIZADO	ALDEA DIFERENCIA	%
<b>I. USTIAPEN-JARDUERETAKO DIRU-FLUXU POSITIBOAK FLUJOS POSITIVOS DE EFECTIVO DE LAS ACTIVIDADES DE EXPLOTACIÓN</b>	2.248.601	8.211.866	(5.963.265)	(365)
<b>II. INBERTSIO UKIEZIN, MATERIAL, HIGIEZIN ETA BESTE BATZUEN GUTXITzea DISMINUCIÓN DE INVERSIONES INTANGIBLES, MATERIALES, INMOBILIARIAS Y OTRAS</b>	----	104.371	(104.371)	***
2. IBILGETU MATERIALA INMOVILIZADO MATERIAL	----	104.371	(104.371)	***
<b>III. JASOKO DIREN TRANSFERENTZIAK, DIRU-LAGUNTZAK, DOHANTZAK ETA LEGATUAK TRANSFERENCIAS, SUBVENCIONES, DONACIONES Y LEGADOS A RECIBIR</b>	3.000.000	----	3.000.000	0
<b>VII. ESKUDIRUAREN EDO BALIOKIDEEN GUTXITZE GARBIA DISMINUCIÓN NETA DEL EFECTIVO O EQUIVALENTES</b>	2.591.399	----	8.323.077	221
<b>FINANTZAKETA GUZTIRA TOTAL FINANCIACIÓN</b>	<b>7.840.000</b>	<b>8.316.237</b>	<b>(476.237)</b>	<b>106</b>

**E.J.I.E., S.A.**

**EGINDAKOAREN USTIAPEN AURREKONTUA**  
**PRESUPUESTO DE EXPLOTACION REALIZADO**



Euro / Euros

<b>GASTUAK GASTOS</b>	<b>AURREKONTUA PRESUPUESTO</b>	<b>EGINDAKOA REALIZADO</b>	<b>ALDEA DIFERENCIA</b>	<b>%</b>
<b>I. PERTSONAL-GASTUAK GASTOS DE PERSONAL</b>	<b>15.469.213</b>	<b>3.244.637</b>	<b>12.224.576</b>	<b>21</b>
1. SOLDATAK, LANSARIAK ETA ANTZEKOAK SUELDOS, SALARIOS Y ASIMILADOS	12.160.926	2.534.891	9.626.035	21
2. KARGA SOZIALAK ETA BESTE BATZUK CARGAS SOCIALES Y OTROS	3.308.287	709.746	2.598.541	21
<b>II. FUNTZIONAMENDU-GASTUAK GASTOS DE FUNCIONAMIENTO</b>	<b>91.152.902</b>	<b>27.380.273</b>	<b>63.772.629</b>	<b>30</b>
1. HORNIKUNTZAK APROVISIONAMIENTOS	65.929.700	15.506.788	50.422.912	24
2. KANPOKO ZERBITZUAK SERVICIOS EXTERIORES	24.971.572	11.873.485	13.098.087	48
3. TRIBUTUAK TRIBUTOS	251.630	-----	251.630	0
<b>VI. USTIAPEN-JARDUERETAKO DIRU-FLUXU POSITIBOAK FLUJOS POSITIVOS DE EFECTIVO DE LAS ACTIVIDADES DE EXPLOTACIÓN</b>	<b>2.248.601</b>	<b>8.211.866</b>	<b>(5.963.265)</b>	<b>365</b>
<b>GASTUAK GUZTIRA TOTAL GASTOS</b>	<b>108.870.716</b>	<b>38.836.776</b>	<b>70.033.940</b>	<b>36</b>

Euro / Euros

<b>DIRU-SARRERAK INGRESOS</b>	<b>AURREKONTUA PRESUPUESTO</b>	<b>EGINDAKOA REALIZADO</b>	<b>ALDEA DIFERENCIA</b>	<b>%</b>
<b>I. NEGOZIO-ZIFRAREN ZENBATEKO GARBIA IMPORTE NETO DE LA CIFRA DE NEGOCIOS</b>	<b>108.870.716</b>	<b>26.001.567</b>	<b>82.869.149</b>	<b>24</b>
2. ZERBITZU-EMATEAK PRESTACIONES DE SERVICIOS	108.870.716	26.001.567	82.869.149	24
<b>VI. ORDAINTEKO KONTUEN GEHIKETA ETA KOBRATZEKO KONTUEN GUTXITZE GARBIAK AUMENTO CUENTAS A PAGAR Y DISMINUCIÓN CUENTAS A COBRAR NETOS</b>	<b>-----</b>	<b>12.835.209</b>	<b>(12.835.209)</b>	<b>***</b>
<b>DIRU-SARRERAK GUZTIRA TOTAL INGRESOS</b>	<b>108.870.716</b>	<b>38.836.776</b>	<b>70.033.940</b>	<b>36</b>







**Itelazpi, S.A.**

**EGOERA BALANTZEA**  
**BALANCE DE SITUACION**

Euro / Euros

<b>AKTIBOA ACTIVO</b>	<b>31/03/2018</b>	<b>ONDARE GARBIA ETA PASIBOA PATRIMONIO NETO Y PASIVO</b>	<b>31/03/2018</b>
<b>A) AKTIBO EZ-KORRIENTEA ACTIVO NO CORRIENTE</b>	<b>15.537.384</b>	<b>A) ONDARE GARBIA PATRIMONIO NETO</b>	<b>44.747.805</b>
I. Ibilgetu ukiezina <i>Inmovilizado intangible</i>	114.058	<b>A-1) Fondo propioak Fondos propios</b>	<b>40.063.875</b>
5. Aplikazio informatikoak <i>Aplicaciones informáticas</i>	114.058	I. Kapitala <i>Capital</i>	37.473.000
II. Ibilgetu materiala <i>Inmovilizado material</i>	15.399.926	1. Kapital eskrituratu <i>Capital escriturado</i>	37.473.000
1. Lurak eta eraikuntzak <i>Terrenos y construcciones</i>	3.350.239	III. Erreserbak <i>Reservas</i>	802.609
2. Instalazio teknikoak eta bestelako ibilgetu materiala <i>Instalaciones técnicas y otro inmovilizado material</i>	12.049.687	1. Lege- eta estatutu-erreserbak <i>Legal y estatutarias</i>	80.261
IV. Taldeko enpresetan eta elkartuetan epe luzeko inbertsioak <i>Inversiones empresas del grupo y asociadas a largo plazo</i>	6.000	2. Bestelako erreserbak <i>Otras reservas</i>	722.348
1. Ondare-tresnak <i>Instrumentos de patrimonio</i>	6.000	VI. Bazkideen bestelako ekarpenak <i>Otras aportaciones de socios</i>	2.478.400
V. Epe luzeko finantza inbertsioak <i>Inversiones financieras a largo plazo</i>	17.400	VII. Ekitaldiko emaitza <i>Resultado del ejercicio</i>	(690.134)
2. Hirugarrenei emandako kredituak <i>Créditos a terceros</i>	14.500	<b>A-3) Jasotako diru-laguntzak, dohaintzak eta legatuak Subvenciones, donaciones y legados recibidos</b>	<b>4.683.930</b>
5. Bestelako aktibo finantzarioak <i>Otros activos financieros</i>	2.900	<b>B) PASIBO EZ-KORRIENTEA PASIVO NO CORRIENTE</b>	<b>2.716.053</b>
<b>B) AKTIBO KORRIENTEA ACTIVO CORRIENTE</b>	<b>32.501.279</b>	II. Epe luzeko zorrak <i>Deudas a largo plazo</i>	894.525
III. Merkataritza zordunak eta kobratzeko bestelako kontuak <i>Deudores comerciales y otras cuentas a cobrar</i>	4.127.744	5. Bestelako pasibo finantzarioak <i>Otros pasivos financieros</i>	894.525
1. Bezeroak, salmentengatik eta zerbitzu-emeategatik <i>Clientes por ventas y prestaciones de servicios</i>	2.139.057	IV. Zerga geroratuaren pasiboak <i>Pasivos por impuesto diferido</i>	1.821.528
3. Hainbat zordun <i>Deudores varios</i>	1.980.687	<b>C) PASIBO KORRIENTEA PASIVO CORRIENTE</b>	<b>574.805</b>
4. Pertsonala <i>Personal</i>	8.000	V. Merkataritza hartzekodunak eta ordaintzeko bestelako kontuak <i>Acreedores comerciales y otras cuentas a pagar</i>	574.805
VII. Diruzaintza eta bestelako aktibo likido baliokideak <i>Efectivo y otros activos líquidos equivalentes</i>	28.373.535	3. Hainbat hartzekodun <i>Acreedores varios</i>	475.881
1. Diruzaintza <i>Tesorería</i>	28.373.535	5. Zerga korrientearen pasiboak <i>Pasivos por impuesto corriente</i>	4.468
		6. Administrazio Publikoekin bestelako zorrak <i>Otras deudas con las Administraciones Públicas</i>	94.456
<b>AKTIBOA GUZTIRA (A+B) TOTAL ACTIVO (A+B)</b>	<b>48.038.663</b>	<b>ONDARE GARBIA ETA PASIBOA GUZTIRA (A+B+C) TOTAL PATRIMONIO NETO Y PASIVO (A+B+C)</b>	<b>48.038.663</b>

Itelazpi, S.A.

GALDU-IRABAZIEN KONTUA  
CUENTA DE PERDIDAS Y GANANCIAS

Euro / Euros

GALDU-IRABAZIEN KONTUA CUENTA DE PERDIDAS Y GANANCIAS		31/03/2018
<b>A) ERAGIKETA JARRAITUAK</b> <b>OPERACIONES CONTINUADAS</b>		
1. <b>Negoio-zifraren zenbateko garbia</b> <i>Importe neto de la cifra de negocios</i>		<b>2.808.680</b>
b) Zerbitzu-emateak <i>Prestaciones de servicios</i>		2.808.680
4. <b>Hornikuntzak</b> <b>Aprovisionamientos</b>		<b>(562.681)</b>
c) Beste enpresa batzuek egindako lanak <i>Trabajos realizados por otras empresas</i>		(562.681)
7. <b>Pertsonal-gastuak</b> <b>Gastos de personal</b>		<b>(261.409)</b>
a) Soldatak, lansariak eta antzekoak <i>Sueldos, salarios y asimilados</i>		(195.946)
b) Karga sozialak <i>Cargas sociales</i>		(65.463)
8. <b>Ustiapeneko bestelako gastuak</b> <b>Otros gastos de explotación</b>		<b>(1.652.393)</b>
a) Kanpoko zerbitzuak <i>Servicios exteriores</i>		(1.186.995)
b) Tributuak <i>Tributos</i>		(465.398)
9. <b>Ibilgetuaren amortizazioa</b> <b>Amortización del inmovilizado</b>		<b>(1.022.209)</b>
<b>A.1) USTIAPENKO EMAITZA (1+2+3+4+5+6+7+8+9+10+11+12+13+14+15)</b> <b>RESULTADO DE EXPLOTACIÓN (1+2+3+4+5+6+7+8+9+10+11+12+13+14+15)</b>		<b>(690.012)</b>
17. <b>Gastu finantzarioak</b> <b>Gastos financieros</b>		<b>(122)</b>
b) Hirugarrenetikozorrenak <i>Por deudas con terceros</i>		(122)
<b>A.2) EMAITZA FINANTZARIOA (16+17+18+19+20+21)</b> <b>RESULTADO FINANCIERO (16+17+18+19+20+21)</b>		<b>(122)</b>
<b>A.3) ZERGA AURREKO EMAITZA (A.1+A.2)</b> <b>RESULTADO ANTES DE IMPUESTOS (A.1+A.2)</b>		<b>(690.134)</b>
<b>A.4) EKITALDIKO EMAITZA (A.3+22)</b> <b>RESULTADO DEL EJERCICIO (A.3+22)</b>		<b>(690.134)</b>

Itelazpi, S.A.

EFECTIVO FLUXUEN EGOERA-ORRIA  
ESTADO DE FLUJOS DE EFECTIVO

Euro / Euros

<b>DIRU-FLUXUEN EGOERA-ORRIA ESTADO DE FLUJOS DE EFECTIVO</b>	<b>31/03/2018</b>
<b>A) USTIAPEN-JARDUERETAKO DIRU-FLUXUAK FLUJOS DE EFECTIVO DE LAS ACTIVIDADES DE EXPLOTACIÓN</b>	
1. Ekitaldiko zerga aurreko emaitza <i>Resultado del ejercicio antes de impuestos</i>	(690.134)
2. Emaitzaren doikuntzak <i>Ajustes del resultado</i>	1.022.331
a) Ibilgetuaren amortizazioa (+) <i>Amortización del inmovilizado (+)</i>	1.022.209
h) Gastu finantzarioak (+) <i>Gastos financieros (+)</i>	122
3. Kapital korrientearen aldaketak <i>Cambios en el capital corriente</i>	508.683
b) Zordunak eta kobratzeko bestelako kontuak (+/-) <i>Deudores y otras cuentas a cobrar(+/-)</i>	1.989.756
d) Hartzekodunak eta ordaintzeko bestelako kontuak (+/-) <i>Acreedores y otras cuentas a pagar (+/-)</i>	(1.481.073)
4. Ustiapen-jardueretako bestelako diru-fluxuak (+/-) <i>Otros flujos de efectivo de las actividades de explotación (+/-)</i>	(122)
a) Interesen ordainketa (-) <i>Pagos de intereses (-)</i>	(122)
5. Ustiapen-jardueretako diru-fluxuak (+/--1+/-2+/-3+/-4) <i>Flujos de efectivo de las actividades de explotación (+/--1+/-2+/-3+/-4)</i>	840.758
<b>B) INBERTSIO-JARDUERETAKO DIRU-FLUXUAK (+/-) FLUJOS DE EFECTIVO DE LAS ACTIVIDADES DE INVERSIÓN (+/-)</b>	
6. Inbertsioen ordainketak (-) <i>Pagos por inversión (-)</i>	(200.191)
c) Ibilgetu materiala <i>Inmovilizado material</i>	(200.191)
8. Inbertsio-jardueretako diru-fluxuak (7-6) <i>Flujos de efectivo de las actividades de inversión (7-6)</i>	(200.191)
<b>C) FINANTZAKETA-JARDUERETAKO DIRU-FLUXUAK FLUJOS DE EFECTIVO DE LAS ACTIVIDADES DE FINANCIACIÓN</b>	
10. Pasibo finantzarioko tresnen kobrantzak eta ordainketak <i>Cobros y pagos por instrumentos de pasivo financiero</i>	(241.109)
b) Itzulketak eta amortizazioak <i>Devolución y amortización de</i>	(241.109)
3. Taldeko enpresekin eta elkartuekin zorrak (-) <i>Deudas con empresas del grupo y asociadas (-)</i>	(241.109)
12. Finantzaketa-jardueretako diru-fluxuak (+/--9+/-10-11) <i>Flujos de efectivo de las actividades de financiación (+/--9+/-10-11)</i>	(241.109)
<b>D) KANBIO-TASEN ALDAKETEN ERAGINA EFECTO DE LAS VARIACIONES DE LOS TIPOS DE CAMBIO</b>	----
<b>E) ESKUDIRUAREN EDO BALIOKIDEEN GEHIKUNTZA/GUTXITZE GARBIA (+/--5+/-8+/-12+/-D) AUMENTO/DISMINUCIÓN NETA DEL EFECTIVO O EQUIVALENTES (+/--5+/-8+/-12+/-D)</b>	399.458

Itelazpi, S.A.

EGINDAKOAREN KAPITAL AURREKONTUA  
PRESUPUESTO DE CAPITAL REALIZADO

Euro / Euros

INBERTSIOAK INVERSIONES	AURREKONTUA PRESUPUESTO	EGINDAKOA REALIZADO	ALDEA DIFERENCIA	%
II. INBERTSIO UKIEZIN, MATERIAL, ONDASUN HIGIEZIN ETA BESTE BATZUEN GEHIKUNTZA AUMENTO DE INVERSIONES INTANGIBLES, MATERIALES, INMOBILIARIAS Y OTRAS	5.219.136	138.317	5.080.819	3
2. IBILGETU MATERIALA INMOVILIZADO MATERIAL	5.219.136	138.317	5.080.819	3
IV. PASIBO FINANTZARIOKO TRESNEN GUTXITZEA (ITZULKETA ETA AMORTIZAZIOA) DISMINUCIÓN DE INSTRUMENTOS PASIVO FINANCIERO (DEVOLUCIÓN Y AMORTIZACIÓN)	-----	302.983	(302.983)	***
3. TALDEKO ENPRESEKIKO ETA ELKARTUEKIKO ZORRAK DEUDAS CON EMPRESAS DEL GRUPO Y ASOCIADAS	-----	241.109	(241.109)	***
4. BESTELAKO ZORRAK OTRAS DEUDAS	-----	61.874	(61.874)	***
VI. ESKUDIRUAREN EDO BALIOKIDEEN GEHIKUNTZA GARBIA AUMENTO NETO DEL EFECTIVO O EQUIVALENTES	-----	399.458	-----	0
INBERTSIOAK GUZTIRA TOTAL INVERSIONES	5.219.136	840.758	4.378.378	16

Euro / Euros

FINANTZAKETA FINANCIACION	AURREKONTUA PRESUPUESTO	EGINDAKOA REALIZADO	ALDEA DIFERENCIA	%
I. USTIAPEN-JARDUERETAKO DIRU-FLUXU POSITIBOAK FLUJOS POSITIVOS DE EFECTIVO DE LAS ACTIVIDADES DE EXPLOTACIÓN	2.206.428	840.758	1.365.670	(38)
VII. ESKUDIRUAREN EDO BALIOKIDEEN GUTXITZE GARBIA DISMINUCIÓN NETA DEL EFECTIVO O EQUIVALENTES	3.012.708	-----	3.412.166	13
FINANTZAKETA GUZTIRA TOTAL FINANCIACIÓN	5.219.136	840.758	4.378.378	16

**Itelazpi, S.A.**

**EGINDAKOAREN USTIAPEN AURREKONTUA**  
**PRESUPUESTO DE EXPLOTACION REALIZADO**

Euro / Euros

<b>GASTUAK GASTOS</b>	<b>AURREKONTUA PRESUPUESTO</b>	<b>EGINDAKOA REALIZADO</b>	<b>ALDEA DIFERENCIA</b>	<b>%</b>
<b>I. PERTSONAL-GASTUAK GASTOS DE PERSONAL</b>	<b>1.306.924</b>	<b>261.409</b>	<b>1.045.515</b>	<b>20</b>
1. SOLDATAK, LANSARIAK ETA ANTZEKOAK SUELDOS, SALARIOS Y ASIMILADOS	1.008.853	195.946	812.907	19
2. KARGA SOZIALAK ETA BESTE BATZUK CARGAS SOCIALES Y OTROS	298.071	65.463	232.608	22
<b>II. FUNTZIONAMENDU-GASTUAK GASTOS DE FUNCIONAMIENTO</b>	<b>9.335.456</b>	<b>2.215.074</b>	<b>7.120.382</b>	<b>24</b>
1. HORNIKUNTZAK APROVISIONAMIENTOS	2.542.601	562.681	1.979.920	22
2. KANPOKO ZERBITZUAK SERVICIOS EXTERIORES	6.287.755	1.186.995	5.100.760	19
3. TRIBUTUAK TRIBUTOS	505.100	465.398	39.702	92
<b>III. GASTU FINANTZARIOAK GASTOS FINANCIEROS</b>	<b>1.860</b>	<b>122</b>	<b>1.738</b>	<b>7</b>
2. HIRUGARRENEKIKO ZORRENAK POR DEUDAS CON TERCEROS	1.860	122	1.738	7
<b>VI. USTIAPEN-JARDUERETAKO DIRU-FLUXU POSITIBOAK FLUJOS POSITIVOS DE EFECTIVO DE LAS ACTIVIDADES DE EXPLOTACIÓN</b>	<b>2.206.428</b>	<b>840.758</b>	<b>1.365.670</b>	<b>38</b>
<b>GASTUAK GUZTIRA TOTAL GASTOS</b>	<b>12.850.668</b>	<b>3.317.363</b>	<b>9.533.305</b>	<b>26</b>

Euro / Euros



<b>DIRU-SARRERAK INGRESOS</b>	<b>AURREKONTUA PRESUPUESTO</b>	<b>EGINDAKOA REALIZADO</b>	<b>ALDEA DIFERENCIA</b>	<b>%</b>
<b>I. NEGOZIO-ZIFRAREN ZENBATEKO GARBIA IMPORTE NETO DE LA CIFRA DE NEGOCIOS</b>	<b>12.850.668</b>	<b>2.808.680</b>	<b>10.041.988</b>	<b>22</b>
2. ZERBITZU-EMATEAK PRESTACIONES DE SERVICIOS	12.850.668	2.808.680	10.041.988	22
<b>VI. ORDAINTEZKO KONTUEN GEHIKETA ETA KOBRATZEKO KONTUEN GUTXITZE GARBIAK AUMENTO CUENTAS A PAGAR Y DISMINUCIÓN CUENTAS A COBRAR NETOS</b>	<b>-----</b>	<b>508.683</b>	<b>(508.683)</b>	<b>***</b>
<b>DIRU-SARRERAK GUZTIRA TOTAL INGRESOS</b>	<b>12.850.668</b>	<b>3.317.363</b>	<b>9.533.305</b>	<b>26</b>







**III. EKONOMIAREN GARAPENA ETA AZPIEGITURAK**  
***DESARROLLO ECONÓMICO E INFRAESTRUCTURAS***











**SPRI, S.A.**

**EGOERA BALANTZEA**  
**BALANCE DE SITUACION**

Euro / Euros

<b>AKTIBOA ACTIVO</b>	<b>31/03/2018</b>	<b>ONDARE GARBIA ETA PASIBOA PATRIMONIO NETO Y PASIVO</b>	<b>31/03/2018</b>
<b>A) AKTIBO EZ-KORRIENTEA ACTIVO NO CORRIENTE</b>	<b>403.776.914</b>	<b>A) ONDARE GARBIA PATRIMONIO NETO</b>	<b>388.744.411</b>
II. Ibilgetu materiala <i>Inmovilizado material</i>	1.451.704	<b>A-1) Fondo propioak Fondos propios</b>	<b>386.226.430</b>
1. Lurrak eta eraikuntzak <i>Terrenos y construcciones</i>	1.208.115	I. Kapitala <i>Capital</i>	480.042.600
2. Instalazio teknikoak eta bestelako ibilgetu materiala <i>Instalaciones técnicas y otro inmovilizado material</i>	243.589	1. Kapital eskrituratu <i>Capital escriturado</i>	480.042.600
IV. Taldeko enpresetan eta elkartuetan epe luzeko inbertsioak <i>Inversiones empresas del grupo y asociadas a largo plazo</i>	400.636.892	III. Erreserbak <i>Reservas</i>	32.676.044
1. Ondare-tresnak <i>Instrumentos de patrimonio</i>	400.636.892	2. Bestelako erreserbak <i>Otras reservas</i>	32.676.044
V. Epe luzeko finantza inbertsioak <i>Inversiones financieras a largo plazo</i>	709.105	V. Aurreko ekitaldietako emaitzak <i>Resultados de ejercicios anteriores</i>	(126.476.180)
2. Hirugarrenei emandako kredituak <i>Créditos a terceros</i>	700.090	2. (Aurreko ekitaldietako emaitza negatiboak) <i>(Resultados negativos de ejercicios anteriores)</i>	(126.476.180)
5. Bestelako aktibo finantzarioak <i>Otros activos financieros</i>	9.015	VII. Ekitaldiko emaitza <i>Resultado del ejercicio</i>	(16.034)
VI. Zerga geroratuaren aktiboak <i>Activos por impuesto diferido</i>	979.213	<b>A-3) Jasotako diru-laguntzak, dohaintzak eta legatuak Subvenciones, donaciones y legados recibidos</b>	<b>2.517.981</b>
<b>B) AKTIBO KORRIENTEA ACTIVO CORRIENTE</b>	<b>13.458.153</b>	<b>B) PASIBO EZ-KORRIENTEA PASIVO NO CORRIENTE</b>	<b>23.530.171</b>
III. Merkataritza zordunak eta kobratzeko bestelako kontuak <i>Deudores comerciales y otras cuentas a cobrar</i>	8.562.635	III. Taldeko enprekin eta elkartuekin epe luzeko zorrak <i>Deudas con empresas del grupo y asociadas a largo plazo</i>	22.550.958
2. Bezeroak, taldeko enpresak eta elkartuak <i>Clientes, empresas del grupo y asociadas</i>	300.639	IV. Zerga geroratuaren pasiboak <i>Pasivos por impuesto diferido</i>	979.213
3. Hainbat zordun <i>Deudores varios</i>	67.305	<b>C) PASIBO KORRIENTEA PASIVO CORRIENTE</b>	<b>4.960.485</b>
4. Pertsonala <i>Personal</i>	8.879	V. Merkataritza hartzekodunak eta ordaintzeko bestelako kontuak <i>Acreedores comerciales y otras cuentas a pagar</i>	4.960.485
6. Administrazio Publikoekin bestelako hartzeak <i>Otros créditos con las Administraciones Públicas</i>	8.185.812	2. Hornitzaileak, taldeko enpresak eta elkartuak <i>Proveedores, empresas del grupo y asociadas</i>	458.000
VII. Diruzaintza eta bestelako aktibo likido baliokideak <i>Efectivo y otros activos líquidos equivalentes</i>	4.895.518	3. Hainbat hartzekodun <i>Acreedores varios</i>	932.167
1. Diruzaintza <i>Tesorería</i>	4.895.518	4. Pertsonala (ordaintzeko dauden ordainsariak) <i>Personal (remuneraciones pendientes de pago)</i>	197.139
		6. Administrazio Publikoekin bestelako zorrak <i>Otras deudas con las Administraciones Públicas</i>	3.373.179
<b>AKTIBOA GUZTIRA (A+B) TOTAL ACTIVO (A+B)</b>	<b>417.235.067</b>	<b>ONDARE GARBIA ETA PASIBOA GUZTIRA (A+B+C) TOTAL PATRIMONIO NETO Y PASIVO (A+B+C)</b>	<b>417.235.067</b>

SPRI, S.A.

GALDU-IRABAZIEN KONTUA  
CUENTA DE PERDIDAS Y GANANCIAS

Euro / Euros

GALDU-IRABAZIEN KONTUA CUENTA DE PERDIDAS Y GANANCIAS		31/03/2018
<b>A) ERAGIKETA JARRAITUAK</b> <b>OPERACIONES CONTINUADAS</b>		
1. <b>Negoio-zifraren zenbateko garbia</b> <i>Importe neto de la cifra de negocios</i>		<b>260.684</b>
b) Zerbitzu-emateak <i>Prestaciones de servicios</i>		260.684
6. <b>Ustiapeneko bestelako sarrerak</b> <i>Otros ingresos de explotación</i>		<b>8.054.466</b>
b) Ekitaldiko emaitzara egotzitako ustiapeneko diru-laguntzak <i>Subvenciones de explotación incorporadas al resultado del ejercicio</i>		8.054.466
7. <b>Pertsonal-gastuak</b> <i>Gastos de personal</i>		<b>(1.252.898)</b>
a) Soldatak, lansariak eta antzekoak <i>Sueldos, salarios y asimilados</i>		(1.029.356)
b) Karga sozialak <i>Cargas sociales</i>		(223.542)
8. <b>Ustiapeneko bestelako gastuak</b> <i>Otros gastos de explotación</i>		<b>(1.340.683)</b>
a) Kanpoko zerbitzuak <i>Servicios exteriores</i>		(1.340.683)
9. <b>Ibilgetuaren amortizazioa</b> <i>Amortización del inmovilizado</i>		<b>(16.034)</b>
13. <b>Entitateak emandako diru-laguntzak eta egindako transferentziak</b> <i>Subvenciones concedidas y transferencias realizadas por la entidad</i>		<b>(5.722.226)</b>
<b>A.1) USTIAPENEO EMAITZA (1+2+3+4+5+6+7+8+9+10+11+12+13+14+15)</b> <b>RESULTADO DE EXPLOTACIÓN (1+2+3+4+5+6+7+8+9+10+11+12+13+14+15)</b>		<b>(16.691)</b>
16. <b>Sarrera finantzarioak</b> <i>Ingresos financieros</i>		<b>657</b>
b) Balore negoziagarrien eta bestelako finantza-tresnen sarrerak <i>De valores negociables y otros instrumentos financieros</i>		657
b2) Hirugarren enpresetakoak <i>De terceros</i>		657
<b>A.2) EMAITZA FINANTZARIOA (16+17+18+19+20+21)</b> <b>RESULTADO FINANCIERO (16+17+18+19+20+21)</b>		<b>657</b>
<b>A.3) ZERGA AURREKO EMAITZA (A.1+A.2)</b> <b>RESULTADO ANTES DE IMPUESTOS (A.1+A.2)</b>		<b>(16.034)</b>
<b>A.4) EKITALDIKO EMAITZA (A.3+22)</b> <b>RESULTADO DEL EJERCICIO (A.3+22)</b>		<b>(16.034)</b>

SPRI, S.A.

EFEKTIBO FLUXUEN EGOERA-ORRIA  
ESTADO DE FLUJOS DE EFECTIVO

Euro / Euros

<b>DIRU-FLUXUEN EGOERA-ORRIA ESTADO DE FLUJOS DE EFECTIVO</b>	<b>31/03/2018</b>
<b>A) USTIAPEN-JARDUERETAKO DIRU-FLUXUAK FLUJOS DE EFECTIVO DE LAS ACTIVIDADES DE EXPLOTACIÓN</b>	
1. Ekitaldiko zerga aurreko emaitza <i>Resultado del ejercicio antes de impuestos</i>	(16.034)
2. Emaitzaren doikuntzak <i>Ajustes del resultado</i>	15.377
a) Ibilgetuaren amortizazioa (+) <i>Amortización del inmovilizado (+)</i>	16.034
g) Sarrera finantzarioak (-) <i>Ingresos financieros (-)</i>	(657)
3. Kapital korrientearen aldaketak <i>Cambios en el capital corriente</i>	(1.761.881)
b) Zordunak eta kobratzeko bestelako kontuak (+/-) <i>Deudores y otras cuentas a cobrar (+/-)</i>	(245.925)
d) Hartzekodunak eta ordaintzeko bestelako kontuak (+/-) <i>Acreedores y otras cuentas a pagar (+/-)</i>	(1.515.956)
4. Ustiapen-jardueretako bestelako diru-fluxuak (+/-) <i>Otros flujos de efectivo de las actividades de explotación (+/-)</i>	657
c) Interes-kobrantzak (+) <i>Cobros de intereses (+)</i>	657
5. Ustiapen-jardueretako diru-fluxuak (+/-1+/-2+/-3+/-4) <i>Flujos de efectivo de las actividades de explotación (+/-1+/-2+/-3+/-4)</i>	(1.761.881)
<b>B) INBERTSIO-JARDUERETAKO DIRU-FLUXUAK (+/-) FLUJOS DE EFECTIVO DE LAS ACTIVIDADES DE INVERSIÓN (+/-)</b>	
6. Inbertsioen ordainketak (-) <i>Pagos por inversión (-)</i>	(5.627)
c) Ibilgetu materiala <i>Inmovilizado material</i>	(5.627)
7. Desinbertsioen kobrantzak (+) <i>Cobros por desinversiones (+)</i>	2.644
e) Bestelako aktibo finantzarioak <i>Otros activos financieros</i>	2.644
8. Inbertsio-jardueretako diru-fluxuak (7-6) <i>Flujos de efectivo de las actividades de inversión (7-6)</i>	(2.983)
<b>C) FINANTZAKETA-JARDUERETAKO DIRU-FLUXUAK FLUJOS DE EFECTIVO DE LAS ACTIVIDADES DE FINANCIACIÓN</b>	
12. Finantzaketa-jardueretako diru-fluxuak (+/-9+/-10-11) <i>Flujos de efectivo de las actividades de financiación (+/-9+/-10-11)</i>	----
<b>D) KANBIO-TASEN ALDAKETEN ERAGINA EFECTO DE LAS VARIACIONES DE LOS TIPOS DE CAMBIO</b>	----
<b>E) ESKUDIRUAREN EDO BALIOKIDEEN GEHIKUNTZA/GUTXITZE GARBIA (+/-5+/-8+/-12+/-D) AUMENTO/DISMINUCIÓN NETA DEL EFECTIVO O EQUIVALENTES (+/-5+/-8+/-12+/-D)</b>	(1.764.864)

SPRI, S.A.

EGINDAKOAREN KAPITAL AURREKONTUA  
PRESUPUESTO DE CAPITAL REALIZADO

Euro / Euros

INBERTSIOAK INVERSIONES	AURREKONTUA PRESUPUESTO	EGINDAKOA REALIZADO	ALDEA DIFERENCIA	%
I. USTIAPEN-JARDUERETAKO DIRU-FLUXU NEGATIBOAK FLUJOS NEGATIVOS DE EFECTIVO DE LAS ACTIVIDADES DE EXPLOTACIÓN	-----	1.761.881	(1.761.881)	***
II. INBERTSIO UKIEZIN, MATERIAL, ONDASUN HIGIEZIN ETA BESTE BATZUEN GEHIKUNTZA AUMENTO DE INVERSIONES INTANGIBLES, MATERIALES, INMOBILIARIAS Y OTRAS	213.500	5.627	207.873	3
2. IBILGETU MATERIALA INMOVILIZADO MATERIAL	213.500	5.627	207.873	3
III. FINANTZA-INBERTSIOEN GEHIKUNTZA ETA ONDARE-TRESNEN GUTXITZEA AUMENTO DE INVERSIONES FINANCIERAS Y DISMINUCIÓN DE INSTRUMENTOS PATRIMONIO	15.051.000	-----	15.051.000	0
1. FINANTZA-INBERTSIOAK TALDEKO ENPRESETAN ETA ELKARTUETAN INVERSIONES FINANCIERAS EN EMPRESAS DEL GRUPO Y ASOCIADAS	15.035.000	-----	15.035.000	0
2. BESTELAKO FINANTZA-INBERTSIOAK OTRAS INVERSIONES FINANCIERAS	16.000	-----	16.000	0
<b>INBERTSIOAK GUZTIRA TOTAL INVERSIONES</b>	<b>15.264.500</b>	<b>1.767.508</b>	<b>13.496.992</b>	<b>12</b>

Euro / Euros

FINANTZAKETA FINANCIACION	AURREKONTUA PRESUPUESTO	EGINDAKOA REALIZADO	ALDEA DIFERENCIA	%
IV. ONDARE-TRESNEN GEHIKUNTZA ETA FINANTZA-INBERTSIOEN GUTXITZEA AUMENTO DE INSTRUMENTOS PATRIMONIO Y DISMINUCIÓN DE INVERSIONES FINANCIERAS	15.264.500	2.644	15.261.856	0
1. ONDARE-TRESNEN JAULKIPENA EMISIÓN DE INSTRUMENTOS DE PATRIMONIO	15.264.500	-----	15.264.500	0
4. BESTELAKO FINANTZA-INBERTSIOAK OTRAS INVERSIONES FINANCIERAS	-----	2.644	(2.644)	***
VII. ESKUDIRUAREN EDO BALIOKIDEEN GUTXITZE GARBIA DISMINUCIÓN NETA DEL EFECTIVO O EQUIVALENTES	-----	1.764.864	(1.764.864)	***
<b>FINANTZAKETA GUZTIRA TOTAL FINANCIACIÓN</b>	<b>15.264.500</b>	<b>1.767.508</b>	<b>13.496.992</b>	<b>12</b>

**SPRI, S.A.**

EGINDAKOAREN USTIAPEN AURREKONTUA  
PRESUPUESTO DE EXPLOTACION REALIZADO



Euro / Euros

GASTUAK GASTOS	AURREKONTUA PRESUPUESTO	EGINDAKOA REALIZADO	ALDEA DIFERENCIA	%
<b>I. PERTSONAL-GASTUAK GASTOS DE PERSONAL</b>	<b>5.243.018</b>	<b>1.252.898</b>	<b>3.990.120</b>	<b>24</b>
1. SOLDATAK, LANSARIAK ETA ANTZEKOAK SUELDOS, SALARIOS Y ASIMILADOS	4.185.938	1.029.356	3.156.582	25
2. KARGA SOZIALAK ETA BESTE BATZUK CARGAS SOCIALES Y OTROS	1.057.080	223.542	833.538	21
<b>II. FUNTZIONAMENDU-GASTUAK GASTOS DE FUNCIONAMIENTO</b>	<b>7.542.985</b>	<b>1.340.683</b>	<b>6.202.302</b>	<b>18</b>
2. KANPOKO ZERBITZUAK SERVICIOS EXTERIORES	7.517.985	1.340.683	6.177.302	18
3. TRIBUTUAK TRIBUTOS	25.000	----	25.000	0
<b>IV. ENTITATEAK EMANGO DITUEN DIRU-LAGUNTZAK ETA EGINGO DITUEN TRANSFERENTZIAK SUBVENCIONES A CONCEDER Y TRANSFERENCIAS A REALIZAR POR LA ENTIDAD</b>	<b>32.985.633</b>	<b>5.722.226</b>	<b>27.263.407</b>	<b>17</b>
<b>V. KOBRATZEKO KONTUEN GEHIKETA ETA ORDAINTZEKO KONTUEN GUTXITZE GARBIAK AUMENTO CUENTAS A COBRAR Y DISMINUCIÓN CUENTAS A PAGAR NETOS</b>	<b>----</b>	<b>1.761.881</b>	<b>(1.761.881)</b>	<b>***</b>
<b>GASTUAK GUZTIRA TOTAL GASTOS</b>	<b>45.771.636</b>	<b>10.077.688</b>	<b>35.693.948</b>	<b>22</b>

Euro / Euros

DIRU-SARRERAK INGRESOS	AURREKONTUA PRESUPUESTO	EGINDAKOA REALIZADO	ALDEA DIFERENCIA	%
<b>I. NEGOZIO-ZIFRAREN ZENBATEKO GARBIA IMPORTE NETO DE LA CIFRA DE NEGOCIOS</b>	<b>75.000</b>	<b>260.684</b>	<b>(185.684)</b>	<b>348</b>
2. ZERBITZU-EMATEAK PRESTACIONES DE SERVICIOS	75.000	260.684	(185.684)	348
<b>IV. USTIAPENENKO TRANSFERENTZIAK ETA DIRU-LAGUNTZAK TRANSFERENCIAS Y SUBVENCIONES DE EXPLOTACIÓN</b>	<b>45.091.636</b>	<b>8.054.466</b>	<b>37.037.170</b>	<b>18</b>
<b>V. SARRERA FINANTZARIOAK INGRESOS FINANCIEROS</b>	<b>605.000</b>	<b>657</b>	<b>604.343</b>	<b>0</b>
1. ONDARE-TRESNETAKO PARTAIDETZENAK DE PARTICIPACIONES EN INSTRUMENTOS DE PATRIMONIO	605.000	----	605.000	0
2. BALORE NEGOZIAGARRI ETA BESTELAKO FINANTZA-TRESNENAK DE VALORES NEGOCIABLES Y OTROS INSTRUMENTOS FINANCIEROS	----	657	(657)	***
<b>VII. USTIAPEN-JARDUERETAKO DIRU-FLUXU NEGATIBOAK FLUJOS NEGATIVOS DE EFECTIVO DE LAS ACTIVIDADES DE EXPLOTACIÓN</b>	<b>----</b>	<b>1.761.881</b>	<b>(1.761.881)</b>	<b>***</b>
<b>DIRU-SARRERAK GUZTIRA TOTAL INGRESOS</b>	<b>45.771.636</b>	<b>10.077.688</b>	<b>35.693.948</b>	<b>22</b>







**Parque Tecnológico -Tecnologi Elkartegia, S.A.**

**EGOERA BALANTZEA**  
**BALANCE DE SITUACION**

Euro / Euros

<b>AKTIBOA ACTIVO</b>	<b>31/03/2018</b>	<b>ONDARE GARBIA ETA PASIBOA PATRIMONIO NETO Y PASIVO</b>	<b>31/03/2018</b>
<b>A) AKTIBO EZ-KORRIENTEA ACTIVO NO CORRIENTE</b>	<b>100.570.332</b>	<b>A) ONDARE GARBIA PATRIMONIO NETO</b>	<b>112.038.373</b>
I. Ibilgetu ukiezina <i>Inmovilizado intangible</i>	4.154.242	<b>A-1) Fondo propioak Fondos propios</b>	<b>110.971.213</b>
2. Kontzesioak <i>Concesiones</i>	4.154.242	I. Kapitala <i>Capital</i>	100.659.700
II. Ibilgetu materiala <i>Inmovilizado material</i>	15.822.864	1. Kapital eskrituratua <i>Capital escriturado</i>	100.659.700
1. Lurrak eta eraikuntzak <i>Terrenos y construcciones</i>	5.254.238	II. Jaulkipen-prima <i>Prima de emisión</i>	2.243.910
2. Instalazio teknikoak eta bestelako ibilgetu materiala <i>Instalaciones técnicas y otro inmovilizado material</i>	602.348	III. Erreserbak <i>Reservas</i>	20.222.694
3. Ekoizpen-bidean den ibilgetua eta aurrerakinak <i>Inmovilizado en curso y anticipos</i>	9.966.278	1. Lege- eta estatutu-erreserbak <i>Legal y estatutarias</i>	2.106.580
III. Ondasun higiezinak inbertsioak <i>Inversiones inmobiliarias</i>	80.313.189	2. Bestelako erreserbak <i>Otras reservas</i>	18.116.114
1. Lurrak <i>Terrenos</i>	7.582.453	V. Aurreko ekitaldietako emaitzak <i>Resultados de ejercicios anteriores</i>	(11.827.946)
2. Eraikuntzak <i>Construcciones</i>	72.730.736	2. (Aurreko ekitaldietako emaitza negatiboak) <i>(Resultados negativos de ejercicios anteriores)</i>	(11.827.946)
V. Epe luzeko finantza inbertsioak <i>Inversiones financieras a largo plazo</i>	7.124	VII. Ekitaldiko emaitza <i>Resultado del ejercicio</i>	(327.145)
1. Ondare-tresnak <i>Instrumentos de patrimonio</i>	100	<b>A-3) Jasotako diru-laguntzak, dohaintzak eta legatuak Subvenciones, donaciones y legados recibidos</b>	<b>1.067.160</b>
5. Bestelako aktibo finantzarioak <i>Otros activos financieros</i>	7.024	<b>B) PASIBO EZ-KORRIENTEA PASIVO NO CORRIENTE</b>	<b>29.383.393</b>
VI. Zerga geroratuak aktiboak <i>Activos por impuesto diferido</i>	272.913	I. Epe luzeko hornidurak <i>Provisiones a largo plazo</i>	3.942.678
<b>B) AKTIBO KORRIENTEA ACTIVO CORRIENTE</b>	<b>45.783.026</b>	4. Bestelako hornidurak <i>Otras provisiones</i>	3.942.678
II. Izakinak <i>Existencias</i>	36.377.662	II. Epe luzeko zorrak <i>Deudas a largo plazo</i>	20.022.123
1. Merkataritzakoak <i>Comerciales</i>	36.373.097	2. Kreditu-erakundeekiko zorrak <i>Deudas con entidades de crédito</i>	3.000.000
6. Hornitzaileei emandako aurrerakinak <i>Anticipos a proveedores</i>	4.565	5. Bestelako pasibo finantzarioak <i>Otros pasivos financieros</i>	17.022.123
III. Merkataritza zordunak eta kobratzeko bestelako kontuak <i>Deudores comerciales y otras cuentas a cobrar</i>	7.532.687	III. Taldeko enprekin eta elkartuekin epe luzeko zorrak <i>Deudas con empresas del grupo y asociadas a largo plazo</i>	4.962.147
1. Bezeroak, salmentengatik eta zerbitzu-emateengatik <i>Clientes por ventas y prestaciones de servicios</i>	7.356.980	IV. Zerga geroratuak pasiboak <i>Pasivos por impuesto diferido</i>	415.007
2. Bezeroak, taldeko enpresak eta elkartuak <i>Clientes, empresas del grupo y asociadas</i>	12.594	V. Epe luzeko aldirikapeak <i>Periodificaciones a largo plazo</i>	41.438
3. Hainbat zordun <i>Deudores varios</i>	8.400	<b>C) PASIBO KORRIENTEA PASIVO CORRIENTE</b>	<b>4.931.592</b>
6. Administrazio Publikoekin bestelako hartzekoak <i>Otros créditos con las Administraciones Públicas</i>	154.713	III. Epe laburreko zorrak <i>Deudas a corto plazo</i>	4.287.019
VI. Epe laburreko aldirikapeak <i>Periodificaciones a corto plazo</i>	138.182	5. Bestelako pasibo finantzarioak <i>Otros pasivos financieros</i>	4.287.019
VII. Diruzaintza eta bestelako aktibo likido baliokideak <i>Efectivo y otros activos líquidos equivalentes</i>	1.734.495	V. Merkataritza hartzekodunak eta ordaintzeko bestelako kontuak <i>Acreedores comerciales y otras cuentas a pagar</i>	644.573
1. Diruzaintza <i>Tesorería</i>	1.734.495	2. Hornitzaileak, taldeko enpresak eta elkartuak <i>Proveedores, empresas del grupo y asociadas</i>	10.694
		3. Hainbat hartzekodun <i>Acreedores varios</i>	281.333
		4. Pertsonala (ordaintzeko dauden ordainsariak) <i>Personal (remuneraciones pendientes de pago)</i>	40.835
		6. Administrazio Publikoekin bestelako zorrak <i>Otras deudas con las Administraciones Públicas</i>	311.711
<b>AKTIBOA GUZTIRA (A+B) TOTAL ACTIVO (A+B)</b>	<b>146.353.358</b>	<b>ONDARE GARBIA ETA PASIBOA GUZTIRA (A+B+C) TOTAL PATRIMONIO NETO Y PASIVO (A+B+C)</b>	<b>146.353.358</b>

## Parque Tecnológico -Teknologi Elkartegia, S.A.

GALDU-IRABAZIEN KONTUA  
CUENTA DE PERDIDAS Y GANANCIAS

Euro / Euros

GALDU-IRABAZIEN KONTUA CUENTA DE PERDIDAS Y GANANCIAS		31/03/2018
<b>A) ERAGIKETA JARRAITUAK</b> <b>OPERACIONES CONTINUADAS</b>		
1. <b>Negoio-zifraren zenbateko garbia</b> <i>Importe neto de la cifra de negocios</i>		<b>2.003.680</b>
b) Zerbitzu-emateak <i>Prestaciones de servicios</i>		2.003.680
6. <b>Ustiapeneko bestelako sarrerak</b> <b>Otros ingresos de explotación</b>		<b>180.771</b>
a) Sarrera osagarriak eta kudeaketa arrunteko beste batzuk <i>Ingresos accesorios y otros de gestión corriente</i>		16.675
b) Ekitaldiko emaitzara egotzitako ustiapeneko diru-laguntzak <i>Subvenciones de explotación incorporadas al resultado del ejercicio</i>		164.096
7. <b>Pertsonal-gastuak</b> <b>Gastos de personal</b>		<b>(298.676)</b>
a) Soldatak, lansariak eta antzekoak <i>Sueldos, salarios y asimilados</i>		(239.396)
b) Karga sozialak <i>Cargas sociales</i>		(59.280)
8. <b>Ustiapeneko bestelako gastuak</b> <b>Otros gastos de explotación</b>		<b>(814.964)</b>
a) Kanpoko zerbitzuak <i>Servicios exteriores</i>		(820.475)
c) Merkataritza eragiketarako galerak, narriadurak eta hornidura-aldaketak <i>Pérdidas, deterioro y variación provisiones por oper. comerciales</i>		5.511
9. <b>Ibilgetuaren amortizazioa</b> <b>Amortización del inmovilizado</b>		<b>(1.371.795)</b>
<b>A.1) USTIAPENKO EMAITZA (1+2+3+4+5+6+7+8+9+10+11+12+13+14+15)</b> <b>RESULTADO DE EXPLOTACIÓN (1+2+3+4+5+6+7+8+9+10+11+12+13+14+15)</b>		<b>(300.984)</b>
17. <b>Gastu finantzarioak</b> <b>Gastos financieros</b>		<b>(26.161)</b>
b) Hirugarrenetikozorrenak <i>Por deudas con terceros</i>		(26.161)
<b>A.2) EMAITZA FINANTZARIOA (16+17+18+19+20+21)</b> <b>RESULTADO FINANCIERO (16+17+18+19+20+21)</b>		<b>(26.161)</b>
<b>A.3) ZERGA AURREKO EMAITZA (A.1+A.2)</b> <b>RESULTADO ANTES DE IMPUESTOS (A.1+A.2)</b>		<b>(327.145)</b>
<b>A.4) EKITALDIKO EMAITZA (A.3+22)</b> <b>RESULTADO DEL EJERCICIO (A.3+22)</b>		<b>(327.145)</b>

**Parque Tecnológico -Teknologi Elkartegia, S.A.**

**EFEKTIBO FLUXUEN EGOERA-ORRIA**  
**ESTADO DE FLUJOS DE EFECTIVO**

Euro / Euros

<b>DIRU-FLUXUEN EGOERA-ORRIA</b> <b>ESTADO DE FLUJOS DE EFECTIVO</b>	<b>31/03/2018</b>
<b>A) USTIAPEN-JARDUERETAKO DIRU-FLUXUAK</b> <b>FLUJOS DE EFECTIVO DE LAS ACTIVIDADES DE EXPLOTACIÓN</b>	
1. Ekitaldiko zerga aurreko emaitza <i>Resultado del ejercicio antes de impuestos</i>	<b>(327.145)</b>
2. Emaitzaren doikuntzak <i>Ajustes del resultado</i>	<b>1.392.445</b>
a) Ibilgetuaren amortizazioa (+) <i>Amortización del inmovilizado (+)</i>	1.371.795
b) Narriaduragatik egindako balio-zuzenketak (+/-) <i>Correcciones valorativas por deterioro (+/-)</i>	(5.511)
h) Gastu finantzarioak (+) <i>Gastos financieros (+)</i>	26.161
3. Kapital korrientearen aldaketak <i>Cambios en el capital corriente</i>	<b>(3.228.928)</b>
b) Zordunak eta kobratzeko bestelako kontuak (+/-) <i>Deudores y otras cuentas a cobrar(+/-)</i>	(2.876.853)
c) Bestelako aktibo korrientek (+/-) <i>Otros activos corrientes (+/-)</i>	(138.182)
d) Hartzekodunak eta ordaintzeko bestelako kontuak (+/-) <i>Acreedores y otras cuentas a pagar (+/-)</i>	(213.893)
4. Ustiapen-jardueretako bestelako diru-fluxuak (+/-) <i>Otros flujos de efectivo de las actividades de explotación (+/-)</i>	<b>(26.161)</b>
a) Interesen ordainketa (-) <i>Pagos de intereses (-)</i>	(26.161)
5. Ustiapen-jardueretako diru-fluxuak (+/--1+/-2+/-3+/-4) <i>Flujos de efectivo de las actividades de explotación (+/--1+/-2+/-3+/-4)</i>	<b>(2.189.789)</b>
<b>B) INBERTSIO-JARDUERETAKO DIRU-FLUXUAK (+/-)</b> <b>FLUJOS DE EFECTIVO DE LAS ACTIVIDADES DE INVERSIÓN (+/-)</b>	
6. Inbertsioen ordainketak (-) <i>Pagos por inversión (-)</i>	<b>(303.751)</b>
c) Ibilgetu materiala <i>Inmovilizado material</i>	(199.200)
d) Ondasun higiezinak inbertsioak <i>Inversiones inmobiliarias</i>	(104.551)
8. Inbertsio-jardueretako diru-fluxuak (7-6) <i>Flujos de efectivo de las actividades de inversión (7-6)</i>	<b>(303.751)</b>
<b>C) FINANTZAKETA-JARDUERETAKO DIRU-FLUXUAK</b> <b>FLUJOS DE EFECTIVO DE LAS ACTIVIDADES DE FINANCIACIÓN</b>	
12. Finantzaketa-jardueretako diru-fluxuak (+/--9+/-10-11) <i>Flujos de efectivo de las actividades de financiación (+/--9+/-10-11)</i>	----
<b>D) KANBIO-TASEN ALDAKETEN ERAGINA</b> <b>EFEECTO DE LAS VARIACIONES DE LOS TIPOS DE CAMBIO</b>	----
<b>E) ESKUDIRUAREN EDO BALIOKIDEEN GEHIKUNTZA/GUTXITZE GARBIA (+/--5+/-8+/-12+/-D)</b> <b>AUMENTO/DISMINUCIÓN NETA DEL EFECTIVO O EQUIVALENTES (+/--5+/-8+/-12+/-D)</b>	<b>(2.493.540)</b>

## Parque Tecnológico -Tecnologi Elkartegia, S.A.

EGINDAKOAREN KAPITAL AURREKONTUA  
PRESUPUESTO DE CAPITAL REALIZADO

Euro / Euros

INBERTSIOAK INVERSIONES		AURREKONTUA PRESUPUESTO	EGINDAKOA REALIZADO	ALDEA DIFERENCIA	%
I.	USTIAPEN-JARDUERETAKO DIRU-FLUXU NEGATIBOAK FLUJOS NEGATIVOS DE EFECTIVO DE LAS ACTIVIDADES DE EXPLOTACIÓN	-----	2.189.789	-----	0
II.	INBERTSIO UKIEZIN, MATERIAL, ONDASUN HIGIEZIN ETA BESTE BATZUEN GEHIKUNTZA AUMENTO DE INVERSIONES INTANGIBLES, MATERIALES, INMOBILIARIAS Y OTRAS	11.228.100	289.972	10.938.128	3
2.	IBILGETU MATERIALA INMOVILIZADO MATERIAL	-----	185.421	(185.421)	***
3.	ONDASUN HIGIEZINETAKO INBERTSIOAK INVERSIONES INMOBILIARIAS	11.228.100	104.551	11.123.549	1
III.	FINANTZA-INBERTSIOEN GEHIKUNTZA ETA ONDARE-TRESNEN GUTXITZEA AUMENTO DE INVERSIONES FINANCIERAS Y DISMINUCIÓN DE INSTRUMENTOS PATRIMONIO	623.596	-----	623.596	0
1.	FINANTZA-INBERTSIOAK TALDEKO ENPRESETAN ETA ELKARTUETAN INVERSIONES FINANCIERAS EN EMPRESAS DEL GRUPO Y ASOCIADAS	611.596	-----	611.596	0
2.	BESTELAKO FINANTZA-INBERTSIOAK OTRAS INVERSIONES FINANCIERAS	12.000	-----	12.000	0
IV.	PASIBO FINANTZARIOKO TRESNEN GUTXITZEA (ITZULKETA ETA AMORTIZAZIOA) DISMINUCIÓN DE INSTRUMENTOS PASIVO FINANCIERO (DEVOLUCIÓN Y AMORTIZACIÓN)	3.213.201	13.779	3.199.422	0
4.	BESTELAKO ZORRAK OTRAS DEUDAS	3.213.201	13.779	3.199.422	0
VI.	ESKUDIRUAREN EDO BALIOKIDEEN GEHIKUNTZA GARBIA AUMENTO NETO DEL EFECTIVO O EQUIVALENTES	904.449	-----	3.397.989	(276)
INBERTSIOAK GUZTIRA TOTAL INVERSIONES		15.969.346	2.493.540	13.475.806	16

Euro / Euros

FINANTZAKETA FINANCIACION		AURREKONTUA PRESUPUESTO	EGINDAKOA REALIZADO	ALDEA DIFERENCIA	%
I.	USTIAPEN-JARDUERETAKO DIRU-FLUXU POSITIBOAK FLUJOS POSITIVOS DE EFECTIVO DE LAS ACTIVIDADES DE EXPLOTACIÓN	6.198.517	-----	8.388.306	35
III.	JASOKO DIREN TRANSFERENTZIAK, DIRU-LAGUNTZAK, DOHAINTZAK ETA LEGATUAK TRANSFERENCIAS, SUBVENCIONES, DONACIONES Y LEGADOS A RECIBIR	552.729	-----	552.729	0
IV.	ONDARE-TRESNEN GEHIKUNTZA ETA FINANTZA-INBERTSIOEN GUTXITZEA AUMENTO DE INSTRUMENTOS PATRIMONIO Y DISMINUCIÓN DE INVERSIONES FINANCIERAS	7.218.100	-----	7.218.100	0
1.	ONDARE-TRESNEN JAULKIPENA EMISIÓN DE INSTRUMENTOS DE PATRIMONIO	7.218.100	-----	7.218.100	0
V.	PASIBO FINANTZARIOKO TRESNEN GEHIKUNTZA AUMENTO DE INSTRUMENTOS DE PASIVO FINANCIERO	2.000.000	-----	2.000.000	0
2.	KREDITU-ERAKUNDEEKIKO ZORRAK DEUDAS CON ENTIDADES DE CRÉDITO	2.000.000	-----	2.000.000	0
VII.	ESKUDIRUAREN EDO BALIOKIDEEN GUTXITZE GARBIA DISMINUCIÓN NETA DEL EFECTIVO O EQUIVALENTES	-----	2.493.540	-----	0
FINANTZAKETA GUZTIRA TOTAL FINANCIACIÓN		15.969.346	2.493.540	13.475.806	16

**Parque Tecnológico -Tecnologi Elkartegia, S.A.**

**EGINDAKOAREN USTIAPEN AURREKONTUA  
PRESUPUESTO DE EXPLOTACION REALIZADO**



Euro / Euros

GASTUAK GASTOS	AURREKONTUA PRESUPUESTO	EGINDAKOA REALIZADO	ALDEA DIFERENCIA	%
<b>I. PERTSONAL-GASTUAK GASTOS DE PERSONAL</b>	<b>1.359.297</b>	<b>298.676</b>	<b>1.060.621</b>	<b>22</b>
1. SOLDATAK, LANSARIAK ETA ANTZEKOAK SUELDOS, SALARIOS Y ASIMILADOS	1.092.942	239.396	853.546	22
2. KARGA SOZIALAK ETA BESTE BATZUK CARGAS SOCIALES Y OTROS	266.355	59.280	207.075	22
<b>II. FUNTZIONAMENDU-GASTUAK GASTOS DE FUNCIONAMIENTO</b>	<b>4.682.186</b>	<b>820.475</b>	<b>3.861.711</b>	<b>18</b>
2. KANPOKO ZERBITZUAK SERVICIOS EXTERIORES	4.402.186	820.475	3.581.711	19
3. TRIBUTUAK TRIBUTOS	280.000	----	280.000	0
<b>III. GASTU FINANTZARIOAK GASTOS FINANCIEROS</b>	<b>720.000</b>	<b>26.161</b>	<b>693.839</b>	<b>4</b>
2. HIRUGARRENEKIKO ZORRENAK POR DEUDAS CON TERCEROS	720.000	26.161	693.839	4
<b>V. KOBRATZEKO KONTUEN GEHIKETA ETA ORDAINTZEKO KONTUEN GUTXITZE GARBIAK AUMENTO CUENTAS A COBRAR Y DISMINUCIÓN CUENTAS A PAGAR NETOS</b>	<b>----</b>	<b>3.228.928</b>	<b>----</b>	<b>0</b>
<b>VI. USTIAPEN-JARDUERETAKO DIRU-FLUXU POSITIBOAK FLUJOS POSITIVOS DE EFECTIVO DE LAS ACTIVIDADES DE EXPLOTACIÓN</b>	<b>6.198.517</b>	<b>----</b>	<b>8.388.306</b>	<b>(35)</b>
<b>GASTUAK GUZTIRA TOTAL GASTOS</b>	<b>12.960.000</b>	<b>4.374.240</b>	<b>8.585.760</b>	<b>34</b>

Euro / Euros

DIRU-SARRERAK INGRESOS	AURREKONTUA PRESUPUESTO	EGINDAKOA REALIZADO	ALDEA DIFERENCIA	%
<b>I. NEGOZIO-ZIFRAREN ZENBATEKO GARBIA IMPORTE NETO DE LA CIFRA DE NEGOCIOS</b>	<b>11.645.000</b>	<b>2.003.680</b>	<b>9.641.320</b>	<b>17</b>
1. SALMENTAK VENTAS	3.625.000	----	3.625.000	0
2. ZERBITZU-EMATEAK PRESTACIONES DE SERVICIOS	8.020.000	2.003.680	6.016.320	25
<b>II. USTIAPENENKO BESTELAKO DIRU-SARRERAK OTROS INGRESOS DE EXPLOTACIÓN</b>	<b>----</b>	<b>16.675</b>	<b>(16.675)</b>	<b>***</b>
<b>IV. USTIAPENENKO TRANSFERENTZIAK ETA DIRU-LAGUNTZAK TRANSFERENCIAS Y SUBVENCIONES DE EXPLOTACIÓN</b>	<b>740.000</b>	<b>164.096</b>	<b>575.904</b>	<b>22</b>
<b>V. SARRERA FINANTZARIOAK INGRESOS FINANCIEROS</b>	<b>75.000</b>	<b>----</b>	<b>75.000</b>	<b>0</b>
2. BALORE NEGOZIAGARRI ETA BESTELAKO FINANTZA-TRESNENAK DE VALORES NEGOCIABLES Y OTROS INSTRUMENTOS FINANCIEROS	75.000	----	75.000	0
<b>VI. ORDAINTZEKO KONTUEN GEHIKETA ETA KOBRATZEKO KONTUEN GUTXITZE GARBIAK AUMENTO CUENTAS A PAGAR Y DISMINUCIÓN CUENTAS A COBRAR NETOS</b>	<b>500.000</b>	<b>----</b>	<b>3.728.928</b>	<b>646</b>
<b>VII. USTIAPEN-JARDUERETAKO DIRU-FLUXU NEGATIBOAK FLUJOS NEGATIVOS DE EFECTIVO DE LAS ACTIVIDADES DE EXPLOTACIÓN</b>	<b>----</b>	<b>2.189.789</b>	<b>----</b>	<b>0</b>
<b>DIRU-SARRERAK GUZTIRA TOTAL INGRESOS</b>	<b>12.960.000</b>	<b>4.374.240</b>	<b>8.585.760</b>	<b>34</b>







**Parque T. de Alava - Arabako T. Elkartegia, S.A**

**EGOERA BALANTZEA**  
**BALANCE DE SITUACION**

Euro / Euros

<b>AKTIBOA ACTIVO</b>	<b>31/03/2018</b>	<b>ONDARE GARBIA ETA PASIBOA PATRIMONIO NETO Y PASIVO</b>	<b>31/03/2018</b>
<b>A) AKTIBO EZ-KORRIENTEA ACTIVO NO CORRIENTE</b>	<b>33.816.267</b>	<b>A) ONDARE GARBIA PATRIMONIO NETO</b>	<b>41.150.896</b>
II. Ibilgetu materiala <i>Inmovilizado material</i>	220.898	<b>A-1) Fondo propioak Fondos propios</b>	<b>41.014.701</b>
2. Instalazio teknikoak eta bestelako ibilgetu materiala <i>Instalaciones técnicas y otro inmovilizado material</i>	47.728	I. Kapitala <i>Capital</i>	68.632.500
3. Ekoizpen-bidean den ibilgetua eta aurrerakinak <i>Inmovilizado en curso y anticipos</i>	173.170	1. Kapitala eskrituratua <i>Capital escriturado</i>	68.632.500
III. Ondasun higiezinak inbertsioak <i>Inversiones inmobiliarias</i>	33.595.298	III. Erreserbak <i>Reservas</i>	(350.860)
1. Lurrak <i>Terrenos</i>	1.010.524	1. Lege- eta estatutu-erreserbak <i>Legal y estatutarias</i>	144.268
2. Eraikuntzak <i>Construcciones</i>	32.584.774	2. Bestelako erreserbak <i>Otras reservas</i>	(495.128)
V. Epe luzeko finantza inbertsioak <i>Inversiones financieras a largo plazo</i>	71	V. Aurreko ekitaldietako emaitzak <i>Resultados de ejercicios anteriores</i>	(26.461.580)
5. Bestelako aktibo finantzarioak <i>Otros activos financieros</i>	71	2. (Aurreko ekitaldietako emaitza negatiboak) <i>(Resultados negativos de ejercicios anteriores)</i>	(26.461.580)
<b>B) AKTIBO KORRIENTEA ACTIVO CORRIENTE</b>	<b>21.666.613</b>	VII. Ekitaldiko emaitza <i>Resultado del ejercicio</i>	(805.359)
II. Izakinak <i>Existencias</i>	18.771.901	<b>A-3) Jasotako diru-laguntzak, dohaintzak eta legatuak Subvenciones, donaciones y legados recibidos</b>	<b>136.195</b>
2. Lehengaiak eta bestelako hornikuntzak <i>Materias primas y otros aprovisionamientos</i>	18.771.901	<b>B) PASIBO EZ-KORRIENTEA PASIVO NO CORRIENTE</b>	<b>13.373.012</b>
III. Merkataritza zordunak eta kobratzeko bestelako kontuak <i>Deudores comerciales y otras cuentas a cobrar</i>	624.510	II. Epe luzeko zorrak <i>Deudas a largo plazo</i>	12.358.660
1. Bezeroak, salmentengatik eta zerbitzu-emateengatik <i>Clientes por ventas y prestaciones de servicios</i>	356.991	2. Kreditu-erakundeekin zorrak <i>Deudas con entidades de crédito</i>	12.225.000
6. Administrazio Publikoekin bestelako hartzekoak <i>Otros créditos con las Administraciones Públicas</i>	267.519	5. Bestelako pasibo finantzarioak <i>Otros pasivos financieros</i>	133.660
V. Epe laburreko finantza-inbertsioak <i>Inversiones financieras a corto plazo</i>	4.864	III. Taldeko enprekin eta elkartuekin epe luzeko zorrak <i>Deudas con empresas del grupo y asociadas a largo plazo</i>	961.386
5. Bestelako aktibo finantzarioak <i>Otros activos financieros</i>	4.864	IV. Zerga geroratu pasiboak <i>Pasivos por impuesto diferido</i>	52.966
VII. Diruzaintza eta bestelako aktibo likido baliokideak <i>Efectivo y otros activos líquidos equivalentes</i>	2.265.338	<b>C) PASIBO KORRIENTEA PASIVO CORRIENTE</b>	<b>958.972</b>
1. Diruzaintza <i>Tesorería</i>	2.265.338	III. Epe laburreko zorrak <i>Deudas a corto plazo</i>	679.166
		2. Kreditu-erakundeekin zorrak <i>Deudas con entidades de crédito</i>	679.166
		V. Merkataritza hartzekodunak eta ordaintzeko bestelako kontuak <i>Acreedores comerciales y otras cuentas a pagar</i>	227.206
		1. Hornitzaileak <i>Proveedores</i>	132.157
		2. Hornitzaileak, taldeko enpresak eta elkartuak <i>Proveedores, empresas del grupo y asociadas</i>	14.755
		4. Pertsonala (ordaintzeko dauden ordainsariak) <i>Personal (remuneraciones pendientes de pago)</i>	17.148
		6. Administrazio Publikoekin bestelako zorrak <i>Otras deudas con las Administraciones Públicas</i>	63.146
		VII. Ezaugarri bereziko epe laburreko zorrak <i>Deudas con características especiales a corto plazo</i>	52.600
<b>AKTIBOA GUZTIRA (A+B) TOTAL ACTIVO (A+B)</b>	<b>55.482.880</b>	<b>ONDARE GARBIA ETA PASIBOA GUZTIRA (A+B+C) TOTAL PATRIMONIO NETO Y PASIVO (A+B+C)</b>	<b>55.482.880</b>

## Parque T. de Alava - Arabako T. Elkartegia, S.A

GALDU-IRABAZIEN KONTUA  
CUENTA DE PERDIDAS Y GANANCIAS

Euro / Euros

GALDU-IRABAZIEN KONTUA CUENTA DE PERDIDAS Y GANANCIAS		31/03/2018
<b>A) ERAGIKETA JARRAITUAK</b> <b>OPERACIONES CONTINUADAS</b>		
1. <b>Negoio-zifraren zenbateko garbia</b> <i>Importe neto de la cifra de negocios</i>		<b>119.359</b>
b) Zerbitzu-emateak <i>Prestaciones de servicios</i>		119.359
6. <b>Ustiapeneko bestelako sarrerak</b> <i>Otros ingresos de explotación</i>		<b>20.649</b>
a) Sarrera osagarriak eta kudeaketa arrunteko beste batzuk <i>Ingresos accesorios y otros de gestión corriente</i>		20.649
7. <b>Pertsonal-gastuak</b> <i>Gastos de personal</i>		<b>(142.155)</b>
a) Soldatak, lansariak eta antzekoak <i>Sueldos, salarios y asimilados</i>		(113.347)
b) Karga sozialak <i>Cargas sociales</i>		(28.808)
8. <b>Ustiapeneko bestelako gastuak</b> <i>Otros gastos de explotación</i>		<b>(340.991)</b>
a) Kanpoko zerbitzuak <i>Servicios exteriores</i>		(340.991)
9. <b>Ibilgetuaren amortizazioa</b> <i>Amortización del inmovilizado</i>		<b>(441.974)</b>
<b>A.1) USTIAPENENKO EMAITZA (1+2+3+4+5+6+7+8+9+10+11+12+13+14+15)</b> <b>RESULTADO DE EXPLOTACIÓN (1+2+3+4+5+6+7+8+9+10+11+12+13+14+15)</b>		<b>(785.112)</b>
16. <b>Sarrera finantzarioak</b> <i>Ingresos financieros</i>		<b>6.047</b>
b) Balore negoziagarrien eta bestelako finantza-tresnen sarrerak <i>De valores negociables y otros instrumentos financieros</i>		6.047
b2) Hirugarren enpresetakoak <i>De terceros</i>		6.047
17. <b>Gastu finantzarioak</b> <i>Gastos financieros</i>		<b>(26.294)</b>
b) Hirugarreneneko zorrenak <i>Por deudas con terceros</i>		(26.294)
<b>A.2) EMAITZA FINANTZARIOA (16+17+18+19+20+21)</b> <b>RESULTADO FINANCIERO (16+17+18+19+20+21)</b>		<b>(20.247)</b>
<b>A.3) ZERGA AURREKO EMAITZA (A.1+A.2)</b> <b>RESULTADO ANTES DE IMPUESTOS (A.1+A.2)</b>		<b>(805.359)</b>
<b>A.4) EKITALDIKO EMAITZA (A.3+22)</b> <b>RESULTADO DEL EJERCICIO (A.3+22)</b>		<b>(805.359)</b>

**Parque T. de Alava - Arabako T. Elkartegia, S.A**

**EFEKTIBO FLUXUEN EGOERA-ORRIA**  
**ESTADO DE FLUJOS DE EFECTIVO**

Euro / Euros

<b>DIRU-FLUXUEN EGOERA-ORRIA</b> <b>ESTADO DE FLUJOS DE EFECTIVO</b>	<b>31/03/2018</b>
<b>A) USTIAPEN-JARDUERETAKO DIRU-FLUXUAK</b> <b>FLUJOS DE EFECTIVO DE LAS ACTIVIDADES DE EXPLOTACIÓN</b>	
1. Ekitaldiko zerga aurreko emaitza <i>Resultado del ejercicio antes de impuestos</i>	<b>(805.359)</b>
2. Emaitzaren doikuntzak <i>Ajustes del resultado</i>	<b>462.221</b>
a) Ibilgetuaren amortizazioa (+) <i>Amortización del inmovilizado (+)</i>	441.974
g) Sarrera finantzarioak (-) <i>Ingresos financieros (-)</i>	(6.047)
h) Gastu finantzarioak (+) <i>Gastos financieros (+)</i>	26.294
3. Kapital korrientearen aldaketak <i>Cambios en el capital corriente</i>	<b>150.978</b>
b) Zordunak eta kobratzeko bestelako kontuak (+/-) <i>Deudores y otras cuentas a cobrar(+/-)</i>	220.374
d) Hartzekodunak eta ordaintzeko bestelako kontuak (+/-) <i>Acreedores y otras cuentas a pagar (+/-)</i>	(69.396)
4. Ustiapen-jardueretako bestelako diru-fluxuak (+/-) <i>Otros flujos de efectivo de las actividades de explotación (+/-)</i>	<b>(20.247)</b>
a) Interesen ordainketa (-) <i>Pagos de intereses (-)</i>	(26.294)
c) Interes-kobrantzak (+) <i>Cobros de intereses (+)</i>	6.047
5. Ustiapen-jardueretako diru-fluxuak (+/--1+/-2+/-3+/-4) <i>Flujos de efectivo de las actividades de explotación (+/--1+/-2+/-3+/-4)</i>	<b>(212.407)</b>
<b>B) INBERTSIO-JARDUERETAKO DIRU-FLUXUAK (+/-)</b> <b>FLUJOS DE EFECTIVO DE LAS ACTIVIDADES DE INVERSIÓN (+/-)</b>	
6. Inbertsioen ordainketak (-) <i>Pagos por inversión (-)</i>	<b>(47.728)</b>
c) Ibilgetu materiala <i>Inmovilizado material</i>	(47.728)
8. Inbertsio-jardueretako diru-fluxuak (7-6) <i>Flujos de efectivo de las actividades de inversión (7-6)</i>	<b>(47.728)</b>
<b>C) FINANTZAKETA-JARDUERETAKO DIRU-FLUXUAK</b> <b>FLUJOS DE EFECTIVO DE LAS ACTIVIDADES DE FINANCIACIÓN</b>	
10. Pasibo finantzarioko tresnen kobrantzak eta ordainketak <i>Cobros y pagos por instrumentos de pasivo financiero</i>	<b>(327.638)</b>
a) Jaulkipena <i>Emisión</i>	52.958
4. Ezaugarri bereziko zorrak (+) <i>Deudas con características especiales (+)</i>	52.600
5. Bestelako zorrak (+) <i>Otras deudas (+)</i>	358
b) Itzulketak eta amortizazioak <i>Devolución y amortización de</i>	(380.596)
2. Kreditu-erakundeekiko zorrak (-) <i>Deudas con entidades de crédito (-)</i>	(226.389)
5. Bestelako zorrak (-) <i>Otras deudas (-)</i>	(154.207)

Euro / Euros

<b>DIRU-FLUXUEN EGOERA-ORRIA</b> <b>ESTADO DE FLUJOS DE EFECTIVO</b>	<b>31/03/2018</b>
<b>12. Finantzaketa-jardueretako diru-fluxuak (+/-9+/-10-11)</b> <i>Flujos de efectivo de las actividades de financiación (+/-9+/-10-11)</i>	<b>(327.638)</b>
<b>D) KANBIO-TASEN ALDAKETEN ERAGINA</b> <b>EFFECTO DE LAS VARIACIONES DE LOS TIPOS DE CAMBIO</b>	-----
<b>E) ESKUDIRUAREN EDO BALIOKIDEEN GEHIKUNTZA/GUTXITZE GARBIA (+/-5+/-8+/-12+/-D)</b> <b>AUMENTO/DISMINUCIÓN NETA DEL EFECTIVO O EQUIVALENTES (+/-5+/-8+/-12+/-D)</b>	<b>(587.773)</b>

**Parque T. de Alava - Arabako T. Elkartegia, S.A**

**EGINDAKOAREN KAPITAL AURREKONTUA  
PRESUPUESTO DE CAPITAL REALIZADO**

Euro / Euros

INBERTSIOAK INVERSIONES	AURREKONTUA PRESUPUESTO	EGINDAKOA REALIZADO	ALDEA DIFERENCIA	%
<b>I. USTIAPEN-JARDUERETAKO DIRU-FLUXU NEGATIBOAK FLUJOS NEGATIVOS DE EFECTIVO DE LAS ACTIVIDADES DE EXPLOTACIÓN</b>	<b>1.194.104</b>	<b>212.407</b>	<b>981.697</b>	<b>18</b>
<b>II. INBERTSIO UKIEZIN, MATERIAL, ONDASUN HIGIEZIN ETA BESTE BATZUEN GEHIKUNTZA AUMENTO DE INVERSIONES INTANGIBLES, MATERIALES, INMOBILIARIAS Y OTRAS</b>	<b>3.279.028</b>	<b>47.728</b>	<b>3.231.300</b>	<b>1</b>
2. IBILGETU MATERIALA INMOVILIZADO MATERIAL	3.279.028	47.728	3.231.300	1
<b>IV. PASIBO FINANTZARIOKO TRESNEN GUTXITZEA (ITZULKETA ETA AMORTIZAZIOA) DISMINUCIÓN DE INSTRUMENTOS PASIVO FINANCIERO (DEVOLUCIÓN Y AMORTIZACIÓN)</b>	<b>1.059.758</b>	<b>380.596</b>	<b>679.162</b>	<b>36</b>
2. KREDITU-ERAKUNDEEKIKO ZORRAK DEUDAS CON ENTIDADES DE CRÉDITO	905.556	226.389	679.167	25
4. BESTELAKO ZORRAK OTRAS DEUDAS	154.202	154.207	(5)	100
<b>INBERTSIOAK GUZTIRA TOTAL INVERSIONES</b>	<b>5.532.890</b>	<b>640.731</b>	<b>4.892.159</b>	<b>12</b>

Euro / Euros

FINANTZAKETA FINANCIACION	AURREKONTUA PRESUPUESTO	EGINDAKOA REALIZADO	ALDEA DIFERENCIA	%
<b>IV. ONDARE-TRESNEN GEHIKUNTZA ETA FINANTZA-INBERTSIOEN GUTXITZEA AUMENTO DE INSTRUMENTOS PATRIMONIO Y DISMINUCIÓN DE INVERSIONES FINANCIERAS</b>	<b>2.962.600</b>	<b>-----</b>	<b>2.962.600</b>	<b>0</b>
1. ONDARE-TRESNEN JAULKIPENA EMISIÓN DE INSTRUMENTOS DE PATRIMONIO	2.962.600	-----	2.962.600	0
<b>V. PASIBO FINANTZARIOKO TRESNEN GEHIKUNTZA AUMENTO DE INSTRUMENTOS DE PASIVO FINANCIERO</b>	<b>-----</b>	<b>52.958</b>	<b>(52.958)</b>	<b>***</b>
4. BESTELAKO ZORRAK OTRAS DEUDAS	-----	52.958	(52.958)	***
<b>VII. ESKUDIRUAREN EDO BALIOKIDEEN GUTXITZE GARBIA DISMINUCIÓN NETA DEL EFECTIVO O EQUIVALENTES</b>	<b>2.570.290</b>	<b>587.773</b>	<b>1.982.517</b>	<b>(23)</b>
<b>FINANTZAKETA GUZTIRA TOTAL FINANCIACIÓN</b>	<b>5.532.890</b>	<b>640.731</b>	<b>4.892.159</b>	<b>12</b>

## Parque T. de Alava - Arabako T. Elkartegia, S.A

EGINDAKOAREN USTIAPEN AURREKONTUA  
PRESUPUESTO DE EXPLOTACION REALIZADO

Euro / Euros


GASTUAK GASTOS		AURREKONTUA PRESUPUESTO	EGINDAKOA REALIZADO	ALDEA DIFERENCIA	%
I.	<b>PERTSONAL-GASTUAK GASTOS DE PERSONAL</b>	729.916	142.155	587.761	19
1.	SOLDATAK, LANSARIAK ETA ANTZEKOAK SUELDOS, SALARIOS Y ASIMILADOS	572.396	113.347	459.049	20
2.	KARGA SOZIALAK ETA BESTE BATZUK CARGAS SOCIALES Y OTROS	157.520	28.808	128.712	18
II.	<b>FUNTZIONAMENDU-GASTUAK GASTOS DE FUNCIONAMIENTO</b>	1.575.654	340.991	1.234.663	22
2.	KANPOKO ZERBITZUAK SERVICIOS EXTERIORES	1.433.170	340.991	1.092.179	24
3.	TRIBUTUAK TRIBUTOS	142.484	----	142.484	0
III.	<b>GASTU FINANTZARIOAK GASTOS FINANCIEROS</b>	181.047	26.294	154.753	15
2.	HIRUGARRENEKIKO ZORRENAK POR DEUDAS CON TERCEROS	181.047	26.294	154.753	15
<b>GASTUAK GUZTIRA TOTAL GASTOS</b>		<b>2.486.617</b>	<b>509.440</b>	<b>1.977.177</b>	<b>20</b>

Euro / Euros

DIRU-SARRERAK INGRESOS		AURREKONTUA PRESUPUESTO	EGINDAKOA REALIZADO	ALDEA DIFERENCIA	%
I.	<b>NEGOZIO-ZIFRAREN ZENBATEKO GARBIA IMPORTE NETO DE LA CIFRA DE NEGOCIOS</b>	829.893	119.359	710.534	14
2.	ZERBITZU-EMATEAK PRESTACIONES DE SERVICIOS	829.893	119.359	710.534	14
II.	<b>USTIAPENENKO BESTELAKO DIRU-SARRERAK OTROS INGRESOS DE EXPLOTACIÓN</b>	85.110	20.649	64.461	24
V.	<b>SARRERA FINANTZARIOAK INGRESOS FINANCIEROS</b>	17.755	6.047	11.708	34
2.	BALORE NEGOZIAGARRI ETA BESTELAKO FINANTZA-TRESNENAK DE VALORES NEGOCIABLES Y OTROS INSTRUMENTOS FINANCIEROS	17.755	6.047	11.708	34
VI.	<b>ORDAINTZEKO KONTUEN GEHIKETA ETA KOBRATZEKO KONTUEN GUTXITZE GARBIAK AUMENTO CUENTAS A PAGAR Y DISMINUCIÓN CUENTAS A COBRAR NETOS</b>	359.755	150.978	208.777	(42)
VII.	<b>USTIAPEN-JARDUERETAKO DIRU-FLUXU NEGATIBOAK FLUJOS NEGATIVOS DE EFECTIVO DE LAS ACTIVIDADES DE EXPLOTACIÓN</b>	1.194.104	212.407	981.697	(18)
<b>DIRU-SARRERAK GUZTIRA TOTAL INGRESOS</b>		<b>2.486.617</b>	<b>509.440</b>	<b>1.977.177</b>	<b>20</b>



**Gipuzkoako Zientzia eta Teknologia Parkea, S.A.**  
***Parque Científico y Tecnológico de Gipuzkoa, S.A.***





**P. Científico y Tecnológico de Gipuzkoa, S.A.**

**EGOERA BALANTZEA**  
**BALANCE DE SITUACION**

Euro / Euros

<b>AKTIBOA ACTIVO</b>	<b>31/03/2018</b>	<b>ONDARE GARBIA ETA PASIBOA PATRIMONIO NETO Y PASIVO</b>	<b>31/03/2018</b>
<b>A) AKTIBO EZ-KORRIENTEA ACTIVO NO CORRIENTE</b>	<b>44.831.052</b>	<b>A) ONDARE GARBIA PATRIMONIO NETO</b>	<b>80.554.676</b>
II. Ibilgetu materiala <i>Inmovilizado material</i>	3.432.703	<b>A-1) Fondo propioak Fondos propios</b>	<b>80.303.759</b>
1. Lurrak eta eraikuntzak <i>Terrenos y construcciones</i>	279.894	I. Kapitala <i>Capital</i>	83.735.000
2. Instalazio teknikoak eta bestelako ibilgetu materiala <i>Instalaciones técnicas y otro inmovilizado material</i>	27.985	1. Kapital eskrituratu <i>Capital escriturado</i>	83.735.000
3. Ekoizpen-bidean den ibilgetu eta aurrerakinak <i>Inmovilizado en curso y anticipos</i>	3.124.824	III. Erreserbak <i>Reservas</i>	1.587.198
III. Ondasun higiezinak inbertsioak <i>Inversiones inmobiliarias</i>	41.383.638	1. Lege- eta estatutu-erreserbak <i>Legal y estatutarias</i>	311.349
1. Lurrak <i>Terrenos</i>	10.978.865	2. Bestelako erreserbak <i>Otras reservas</i>	1.275.849
2. Eraikuntzak <i>Construcciones</i>	30.404.773	V. Aurreko ekitaldietako emaitzak <i>Resultados de ejercicios anteriores</i>	(4.921.584)
V. Epe luzeko finantza inbertsioak <i>Inversiones financieras a largo plazo</i>	14.711	2. (Aurreko ekitaldietako emaitza negatiboak) <i>(Resultados negativos de ejercicios anteriores)</i>	(4.921.584)
5. Bestelako aktibo finantzarioak <i>Otros activos financieros</i>	14.711	VII. Ekitaldiko emaitza <i>Resultado del ejercicio</i>	(96.855)
<b>B) AKTIBO KORRIENTEA ACTIVO CORRIENTE</b>	<b>42.404.137</b>	<b>A-3) Jasotako diru-laguntzak, dohaintzak eta legatuak Subvenciones, donaciones y legados recibidos</b>	<b>250.917</b>
II. Izakinak <i>Existencias</i>	35.573.070	<b>B) PASIBO EZ-KORRIENTEA PASIVO NO CORRIENTE</b>	<b>5.940.177</b>
1. Merkataritzakoak <i>Comerciales</i>	35.573.070	II. Epe luzeko zorrak <i>Deudas a largo plazo</i>	2.905.251
III. Merkataritza zordunak eta kobratzeko bestelako kontuak <i>Deudores comerciales y otras cuentas a cobrar</i>	388.052	5. Bestelako pasibo finantzarioak <i>Otros pasivos financieros</i>	2.905.251
1. Bezeroak, salmentengatik eta zerbitzu-emateengatik <i>Clientes por ventas y prestaciones de servicios</i>	301.837	III. Taldeko enprekin eta elkartuekin epe luzeko zorrak <i>Deudas con empresas del grupo y asociadas a largo plazo</i>	2.937.347
2. Bezeroak, taldeko enpresak eta elkartuak <i>Clientes, empresas del grupo y asociadas</i>	28.970	IV. Zerga geroratu pasiboak <i>Pasivos por impuesto diferido</i>	97.579
3. Hainbat zordun <i>Deudores varios</i>	37.685	<b>C) PASIBO KORRIENTEA PASIVO CORRIENTE</b>	<b>740.336</b>
4. Pertsonala <i>Personal</i>	211	II. Epe laburreko hornidurak <i>Provisiones a corto plazo</i>	601
6. Administrazio Publikoekin bestelako hartzeak <i>Otros créditos con las Administraciones Públicas</i>	19.349	III. Epe laburreko zorrak <i>Deudas a corto plazo</i>	443.714
V. Epe laburreko finantza-inbertsioak <i>Inversiones financieras a corto plazo</i>	6.605	5. Bestelako pasibo finantzarioak <i>Otros pasivos financieros</i>	443.714
5. Bestelako aktibo finantzarioak <i>Otros activos financieros</i>	6.605	V. Merkataritza hartzekodunak eta ordaintzeko bestelako kontuak <i>Acreedores comerciales y otras cuentas a pagar</i>	296.021
VI. Epe laburreko aldizkapenak <i>Periodificaciones a corto plazo</i>	1	2. Hornitzaileak, taldeko enpresak eta elkartuak <i>Proveedores, empresas del grupo y asociadas</i>	8.470
VII. Diruzaintza eta bestelako aktibo likido baliokideak <i>Efectivo y otros activos líquidos equivalentes</i>	6.436.409	3. Hainbat hartzekodun <i>Acreedores varios</i>	167.479
1. Diruzaintza <i>Tesorería</i>	6.436.409	4. Pertsonala (ordaintzeko dauden ordainsariak) <i>Personal (remuneraciones pendientes de pago)</i>	23.378
		6. Administrazio Publikoekin bestelako zorrak <i>Otras deudas con las Administraciones Públicas</i>	41.150
		7. Bezeroek emandako aurrerakinak <i>Anticipos de clientes</i>	55.544
<b>AKTIBOA GUZTIRA (A+B) TOTAL ACTIVO (A+B)</b>	<b>87.235.189</b>	<b>ONDARE GARBIA ETA PASIBOA GUZTIRA (A+B+C) TOTAL PATRIMONIO NETO Y PASIVO (A+B+C)</b>	<b>87.235.189</b>

## P. Científico y Tecnológico de Gipuzkoa, S.A.

GALDU-IRABAZIEN KONTUA  
CUENTA DE PERDIDAS Y GANANCIAS

Euro / Euros

GALDU-IRABAZIEN KONTUA CUENTA DE PERDIDAS Y GANANCIAS		31/03/2018
<b>A) ERAGIKETA JARRAITUAK</b> <b>OPERACIONES CONTINUADAS</b>		
1. <b>Negoio-zifraren zenbateko garbia</b> <i>Importe neto de la cifra de negocios</i>		906.528
b) Zerbitzu-emateak <i>Prestaciones de servicios</i>		906.528
2. <b>Produktu bukatuen eta ekoizpen-bidean diren produktuen izakinen aldaketa</b> <i>Variación de existencias de productos terminados y en curso de fabricación</i>		1.500
4. <b>Hornikuntzak</b> <i>Aprovisionamientos</i>		(1.500)
c) Beste enpresa batzuek egindako lanak <i>Trabajos realizados por otras empresas</i>		(1.500)
6. <b>Ustiapeneko bestelako sarrerak</b> <i>Otros ingresos de explotación</i>		8.410
b) Ekitaldiko emaitzara egotzitako ustiapeneko diru-laguntzak <i>Subvenciones de explotación incorporadas al resultado del ejercicio</i>		8.410
7. <b>Pertsonal-gastuak</b> <i>Gastos de personal</i>		(212.318)
a) Soldatak, lansariak eta antzekoak <i>Sueldos, salarios y asimilados</i>		(171.234)
b) Karga sozialak <i>Cargas sociales</i>		(41.084)
8. <b>Ustiapeneko bestelako gastuak</b> <i>Otros gastos de explotación</i>		(357.712)
a) Kanpoko zerbitzuak <i>Servicios exteriores</i>		(356.819)
b) Tributuak <i>Tributos</i>		(893)
9. <b>Ibilgetuaren amortizazioa</b> <i>Amortización del inmovilizado</i>		(440.675)
15. <b>Bestelako emaitzak</b> <i>Otros resultados</i>		(1.639)
<b>A.1) USTIAPENKO EMAITZA (1+2+3+4+5+6+7+8+9+10+11+12+13+14+15)</b> <b>RESULTADO DE EXPLOTACIÓN (1+2+3+4+5+6+7+8+9+10+11+12+13+14+15)</b>		(97.406)
16. <b>Sarrera finantzarioak</b> <i>Ingresos financieros</i>		801
b) Balore negoziagarrien eta bestelako finantza-tresnen sarrerak <i>De valores negociables y otros instrumentos financieros</i>		801
b2) Hirugarren enpresetakoak <i>De terceros</i>		801
17. <b>Gastu finantzarioak</b> <i>Gastos financieros</i>		(250)
b) Hirugarrenetikiko zorrenak <i>Por deudas con terceros</i>		(250)
<b>A.2) EMAITZA FINANTZARIOA (16+17+18+19+20+21)</b> <b>RESULTADO FINANCIERO (16+17+18+19+20+21)</b>		551
<b>A.3) ZERGA AURREKO EMAITZA (A.1+A.2)</b> <b>RESULTADO ANTES DE IMPUESTOS (A.1+A.2)</b>		(96.855)
<b>A.4) EKITALDIKO EMAITZA (A.3+22)</b> <b>RESULTADO DEL EJERCICIO (A.3+22)</b>		(96.855)

**P. Científico y Tecnológico de Gipuzkoa, S.A.**

**EFEKTIBO FLUXUEN EGOERA-ORRIA**  
**ESTADO DE FLUJOS DE EFECTIVO**

Euro / Euros

<b>DIRU-FLUXUEN EGOERA-ORRIA</b> <b>ESTADO DE FLUJOS DE EFECTIVO</b>	<b>31/03/2018</b>
<b>A) USTIAPEN-JARDUERETAKO DIRU-FLUXUAK</b> <b>FLUJOS DE EFECTIVO DE LAS ACTIVIDADES DE EXPLOTACIÓN</b>	
1. Ekitaldiko zerga aurreko emaitza <i>Resultado del ejercicio antes de impuestos</i>	<b>(96.855)</b>
2. Emaitzaren doikuntzak <i>Ajustes del resultado</i>	<b>440.206</b>
a) Ibilgetuaren amortizazioa (+) <i>Amortización del inmovilizado (+)</i>	440.675
c) Hornidura-aldaketak (+/-) <i>Variación de provisiones (+/-)</i>	82
g) Sarrera finantzarioak (-) <i>Ingresos financieros (-)</i>	(801)
h) Gastu finantzarioak (+) <i>Gastos financieros (+)</i>	250
3. Kapital korrientearen aldaketak <i>Cambios en el capital corriente</i>	<b>4.625</b>
a) Izakinak (+/-) <i>Existencias (+/-)</i>	(1.500)
b) Zordunak eta kobratzeko bestelako kontuak (+/-) <i>Deudores y otras cuentas a cobrar(+/-)</i>	84.511
c) Bestelako aktibo korrienteak (+/-) <i>Otros activos corrientes (+/-)</i>	4.346
d) Hartzekodunak eta ordaintzeko bestelako kontuak (+/-) <i>Acreedores y otras cuentas a pagar (+/-)</i>	(82.732)
4. Ustiapen-jardueretako bestelako diru-fluxuak (+/-) <i>Otros flujos de efectivo de las actividades de explotación (+/-)</i>	<b>2.601</b>
a) Interesen ordainketa (-) <i>Pagos de intereses (-)</i>	(250)
c) Interes-kobrantzak (+) <i>Cobros de intereses (+)</i>	2.851
5. Ustiapen-jardueretako diru-fluxuak (+/-1+/-2+/-3+/-4) <i>Flujos de efectivo de las actividades de explotación (+/-1+/-2+/-3+/-4)</i>	<b>350.577</b>
<b>B) INBERTSIO-JARDUERETAKO DIRU-FLUXUAK (+/-)</b> <b>FLUJOS DE EFECTIVO DE LAS ACTIVIDADES DE INVERSIÓN (+/-)</b>	
6. Inbertsioen ordainketak (-) <i>Pagos por inversión (-)</i>	<b>(630.998)</b>
c) Ibilgetu materiala <i>Inmovilizado material</i>	(630.993)
e) Bestelako aktibo finantzarioak <i>Otros activos financieros</i>	(5)
7. Desinbertsioen kobrantzak (+) <i>Cobros por desinversiones (+)</i>	<b>4.164</b>
e) Bestelako aktibo finantzarioak <i>Otros activos financieros</i>	4.164
8. Inbertsio-jardueretako diru-fluxuak (7-6) <i>Flujos de efectivo de las actividades de inversión (7-6)</i>	<b>(626.834)</b>
<b>C) FINANTZAKETA-JARDUERETAKO DIRU-FLUXUAK</b> <b>FLUJOS DE EFECTIVO DE LAS ACTIVIDADES DE FINANCIACIÓN</b>	
10. Pasibo finantzarioko tresnen kobrantzak eta ordainketak <i>Cobros y pagos por instrumentos de pasivo financiero</i>	<b>(63.918)</b>

Euro / Euros

<b>DIRU-FLUXUEN EGOERA-ORRIA</b> <b>ESTADO DE FLUJOS DE EFECTIVO</b>		<b>31/03/2018</b>
a) Jaulkipena <i>Emisión</i>		11.559
5 Bestelako zorrak (+) <i>Otras deudas (+)</i>		11.559
b) Itzulketak eta amortizazioak <i>Devolución y amortización de</i>		(75.477)
5. Bestelako zorrak (-) <i>Otras deudas (-)</i>		(75.477)
<b>12. Finantzaketa-jardueretako diru-fluxuak (+/-9+/-10-11)</b> <b><i>Flujos de efectivo de las actividades de financiación (+/-9+/-10-11)</i></b>		<b>(63.918)</b>
<b>D) KANBIO-TASEN ALDAKETEN ERAGINA</b> <b><i>EFECTO DE LAS VARIACIONES DE LOS TIPOS DE CAMBIO</i></b>		----
<b>E) ESKUDIRUAREN EDO BALIOKIDEEN GEHIKUNTZA/GUTXITZE GARBIA (+/-5+/-8+/-12+/-D)</b> <b><i>AUMENTO/DISMINUCIÓN NETA DEL EFECTIVO O EQUIVALENTES (+/-5+/-8+/-12+/-D)</i></b>		<b>(340.175)</b>

**P. Científico y Tecnológico de Gipuzkoa, S.A.**

**EGINDAKOAREN KAPITAL AURREKONTUA  
PRESUPUESTO DE CAPITAL REALIZADO**

Euro / Euros

INBERTSIOAK INVERSIONES	AURREKONTUA PRESUPUESTO	EGINDAKOA REALIZADO	ALDEA DIFERENCIA	%
<b>II. INBERTSIO UKIEZIN, MATERIAL, ONDASUN HIGIEZIN ETA BESTE BATZUEN GEHIKUNTZA AUMENTO DE INVERSIONES INTANGIBLES, MATERIALES, INMOBILIARIAS Y OTRAS</b>	<b>5.595.000</b>	<b>313.414</b>	<b>5.281.586</b>	<b>6</b>
2. IBILGETU MATERIALA INMOVILIZADO MATERIAL	5.000	313.414	(308.414)	***
3. ONDASUN HIGIEZINETAKO INBERTSIOAK INVERSIONES INMOBILIARIAS	5.590.000	-----	5.590.000	0
<b>III. FINANTZA-INBERTSIOEN GEHIKUNTZA ETA ONDARE-TRESNEN GUTXITZEA AUMENTO DE INVERSIONES FINANCIERAS Y DISMINUCIÓN DE INSTRUMENTOS PATRIMONIO</b>	<b>-----</b>	<b>5</b>	<b>(5)</b>	<b>***</b>
2. BESTELAKO FINANTZA-INBERTSIOAK OTRAS INVERSIONES FINANCIERAS	-----	5	(5)	***
<b>IV. PASIBO FINANTZARIOKO TRESNEN GUTXITZEA (ITZULKETA ETA AMORTIZAZIOA) DISMINUCIÓN DE INSTRUMENTOS PASIVO FINANCIERO (DEVOLUCIÓN Y AMORTIZACIÓN)</b>	<b>287.822</b>	<b>393.056</b>	<b>(105.234)</b>	<b>137</b>
4. BESTELAKO ZORRAK OTRAS DEUDAS	287.822	393.056	(105.234)	137
<b>VI. ESKUDIRUAREN EDO BALIOKIDEEN GEHIKUNTZA GARBIA AUMENTO NETO DEL EFECTIVO O EQUIVALENTES</b>	<b>753.553</b>	<b>-----</b>	<b>1.093.728</b>	<b>(45)</b>
<b>INBERTSIOAK GUZTIRA TOTAL INVERSIONES</b>	<b>6.636.375</b>	<b>706.475</b>	<b>5.929.900</b>	<b>11</b>

Euro / Euros

FINANTZAKETA FINANCIACION	AURREKONTUA PRESUPUESTO	EGINDAKOA REALIZADO	ALDEA DIFERENCIA	%
<b>I. USTIAPEN-JARDUERETAKO DIRU-FLUXU POSITIBOAK FLUJOS POSITIVOS DE EFECTIVO DE LAS ACTIVIDADES DE EXPLOTACIÓN</b>	<b>6.636.375</b>	<b>350.577</b>	<b>6.285.798</b>	<b>(5)</b>
<b>II. INBERTSIO UKIEZIN, MATERIAL, HIGIEZIN ETA BESTE BATZUEN GUTXITZEA DISMINUCIÓN DE INVERSIONES INTANGIBLES, MATERIALES, INMOBILIARIAS Y OTRAS</b>	<b>-----</b>	<b>-----</b>	<b>-----</b>	<b>***</b>
<b>IV. ONDARE-TRESNEN GEHIKUNTZA ETA FINANTZA-INBERTSIOEN GUTXITZEA AUMENTO DE INSTRUMENTOS PATRIMONIO Y DISMINUCIÓN DE INVERSIONES FINANCIERAS</b>	<b>-----</b>	<b>4.164</b>	<b>(4.164)</b>	<b>***</b>
4. BESTELAKO FINANTZA-INBERTSIOAK OTRAS INVERSIONES FINANCIERAS	-----	4.164	(4.164)	***
<b>V. PASIBO FINANTZARIOKO TRESNEN GEHIKUNTZA AUMENTO DE INSTRUMENTOS DE PASIVO FINANCIERO</b>	<b>-----</b>	<b>11.559</b>	<b>(11.559)</b>	<b>***</b>
4. BESTELAKO ZORRAK OTRAS DEUDAS	-----	11.559	(11.559)	***
<b>VII. ESKUDIRUAREN EDO BALIOKIDEEN GUTXITZE GARBIA DISMINUCIÓN NETA DEL EFECTIVO O EQUIVALENTES</b>	<b>-----</b>	<b>340.175</b>	<b>-----</b>	<b>0</b>
<b>FINANTZAKETA GUZTIRA TOTAL FINANCIACIÓN</b>	<b>6.636.375</b>	<b>706.475</b>	<b>5.929.900</b>	<b>11</b>

## P. Científico y Tecnológico de Gipuzkoa, S.A.



EGINDAKOAREN USTIAPEN AURREKONTUA  
PRESUPUESTO DE EXPLOTACION REALIZADO

Euro / Euros

GASTUAK GASTOS	AURREKONTUA PRESUPUESTO	EGINDAKOA REALIZADO	ALDEA DIFERENCIA	%
<b>I. PERTSONAL-GASTUAK GASTOS DE PERSONAL</b>	<b>910.185</b>	<b>212.236</b>	<b>697.949</b>	<b>23</b>
1. SOLDATAK, LANSARIAK ETA ANTZEKOAK SUELDOS, SALARIOS Y ASIMILADOS	716.589	171.234	545.355	24
2. KARGA SOZIALAK ETA BESTE BATZUK CARGAS SOCIALES Y OTROS	193.596	41.002	152.594	21
<b>II. FUNTZIONAMENDU-GASTUAK GASTOS DE FUNCIONAMIENTO</b>	<b>2.379.512</b>	<b>362.297</b>	<b>2.017.215</b>	<b>15</b>
1. HORNIKUNTZAK APROVISIONAMIENTOS	-----	1.500	(1.500)	***
2. KANPOKO ZERBITZUAK SERVICIOS EXTERIORES	1.970.536	356.819	1.613.717	18
3. TRIBUTUAK TRIBUTOS	408.976	893	408.083	0
4. KUDEAKETA ARRUNTEKO BESTELAKO GASTUAK OTROS GASTOS DE GESTIÓN CORRIENTE	-----	3.085	(3.085)	***
<b>III. GASTU FINANTZARIOAK GASTOS FINANCIEROS</b>	<b>97.246</b>	<b>250</b>	<b>96.996</b>	<b>0</b>
2. HIRUGARRENEKIKO ZORRENAK POR DEUDAS CON TERCEROS	97.246	250	96.996	0
<b>VI. USTIAPEN-JARDUERETAKO DIRU-FLUXU POSITIBOAK FLUJOS POSITIVOS DE EFECTIVO DE LAS ACTIVIDADES DE EXPLOTACIÓN</b>	<b>6.636.375</b>	<b>350.577</b>	<b>6.285.798</b>	<b>5</b>
<b>GASTUAK GUZTIRA TOTAL GASTOS</b>	<b>10.023.318</b>	<b>925.360</b>	<b>9.097.958</b>	<b>9</b>

Euro / Euros

DIRU-SARRERAK INGRESOS	AURREKONTUA PRESUPUESTO	EGINDAKOA REALIZADO	ALDEA DIFERENCIA	%
<b>I. NEGOZIO-ZIFRAREN ZENBATEKO GARBIA IMPORTE NETO DE LA CIFRA DE NEGOCIOS</b>	<b>10.021.000</b>	<b>906.528</b>	<b>9.114.472</b>	<b>9</b>
1. SALMENTAK VENTAS	6.273.478	-----	6.273.478	0
2. ZERBITZU-EMATEAK PRESTACIONES DE SERVICIOS	3.747.522	906.528	2.840.994	24
<b>II. USTIAPENENKO BESTELAKO DIRU-SARRERAK OTROS INGRESOS DE EXPLOTACIÓN</b>	<b>-----</b>	<b>1.446</b>	<b>(1.446)</b>	<b>***</b>
<b>IV. USTIAPENENKO TRANSFERENTZIAK ETA DIRU-LAGUNTZAK TRANSFERENCIAS Y SUBVENCIONES DE EXPLOTACIÓN</b>	<b>-----</b>	<b>8.410</b>	<b>(8.410)</b>	<b>***</b>
<b>V. SARRERA FINANTZARIOAK INGRESOS FINANCIEROS</b>	<b>2.318</b>	<b>801</b>	<b>1.517</b>	<b>35</b>
2. BALORE NEGOZIAGARRI ETA BESTELAKO FINANTZA-TRESNENAK DE VALORES NEGOCIABLES Y OTROS INSTRUMENTOS FINANCIEROS	2.318	801	1.517	35
<b>VI. ORDAINTEZKO KONTUEN GEHIKETA ETA KOBRATZEKO KONTUEN GUTXITZE GARBIAK AUMENTO CUENTAS A PAGAR Y DISMINUCIÓN CUENTAS A COBRAR NETOS</b>	<b>-----</b>	<b>8.175</b>	<b>(8.175)</b>	<b>***</b>
<b>DIRU-SARRERAK GUZTIRA TOTAL INGRESOS</b>	<b>10.023.318</b>	<b>925.360</b>	<b>9.097.958</b>	<b>9</b>





**Gestión Capital Riesgo del País Vasco, S.A.**

**EGOERA BALANTZEA**  
**BALANCE DE SITUACION**

Euro / Euros

<b>AKTIBOA</b> <b>ACTIVO</b>	<b>31/03/2018</b>	<b>ONDARE GARBIA ETA PASIBOA</b> <b>PATRIMONIO NETO Y PASIVO</b>	<b>31/03/2018</b>
<b>A) AKTIBO EZ-KORRIENTEA</b> <b>ACTIVO NO CORRIENTE</b>	<b>5.125</b>	<b>A) ONDARE GARBIA</b> <b>PATRIMONIO NETO</b>	<b>2.956.749</b>
II. Ibilgetu materiala <i>Inmovilizado material</i>	4.426	<b>A-1) Fondo propioak</b> <b>Fondos propios</b>	<b>2.956.749</b>
2. Instalazio teknikoak eta bestelako ibilgetu materiala <i>Instalaciones técnicas y otro inmovilizado material</i>	4.426	I. Kapitala <i>Capital</i>	690.000
V. Epe luzeko finantza inbertsioak <i>Inversiones financieras a largo plazo</i>	699	1. Kapitala eskrituratua <i>Capital escriturado</i>	690.000
5. Bestelako aktibo finantzarioak <i>Otros activos financieros</i>	699	III. Erreserbak <i>Reservas</i>	1.929.258
<b>B) AKTIBO KORRIENTEA</b> <b>ACTIVO CORRIENTE</b>	<b>4.306.421</b>	1. Lege- eta estatutu-erreserbak <i>Legal y estatutarias</i>	138.233
III. Merkataritza zordunak eta kobratzeko bestelako kontuak <i>Deudores comerciales y otras cuentas a cobrar</i>	591.432	2. Bestelako erreserbak <i>Otras reservas</i>	1.791.025
3. Hainbat zordun <i>Deudores varios</i>	587.569	VII. Ekitaldiko emaitza <i>Resultado del ejercicio</i>	337.491
4. Pertsonala <i>Personal</i>	1.488	<b>B) PASIBO EZ-KORRIENTEA</b> <b>PASIVO NO CORRIENTE</b>	<b>----</b>
6. Administrazio Publikoekin bestelako hartzeoak <i>Otros créditos con las Administraciones Públicas</i>	2.375	<b>C) PASIBO KORRIENTEA</b> <b>PASIVO CORRIENTE</b>	<b>1.354.797</b>
VII. Diruzaintza eta bestelako aktibo likido baliokideak <i>Efectivo y otros activos líquidos equivalentes</i>	3.714.989	III. Epe laburreko zorrak <i>Deudas a corto plazo</i>	915.294
1. Diruzaintza <i>Tesorería</i>	3.714.989	5. Bestelako pasibo finantzarioak <i>Otros pasivos financieros</i>	915.294
		V. Merkataritza hartzekodunak eta ordaintzeko bestelako kontuak <i>Acreedores comerciales y otras cuentas a pagar</i>	439.503
		3. Hainbat hartzekodun <i>Acreedores varios</i>	14.320
		5. Zerga korrientearen pasiboak <i>Pasivos por impuesto corriente</i>	348.832
		6. Administrazio Publikoekin bestelako zorrak <i>Otras deudas con las Administraciones Públicas</i>	76.351
<b>AKTIBOA GUZTIRA (A+B)</b> <b>TOTAL ACTIVO (A+B)</b>	<b>4.311.546</b>	<b>ONDARE GARBIA ETA PASIBOA GUZTIRA (A+B+C)</b> <b>TOTAL PATRIMONIO NETO Y PASIVO (A+B+C)</b>	<b>4.311.546</b>

## Gestión Capital Riesgo del País Vasco, S.A.

GALDU-IRABAZIEN KONTUA  
CUENTA DE PERDIDAS Y GANANCIAS

Euro / Euros

GALDU-IRABAZIEN KONTUA CUENTA DE PERDIDAS Y GANANCIAS		31/03/2018
<b>A) ERAGIKETA JARRAITUAK</b> <b>OPERACIONES CONTINUADAS</b>		
1. <b>Negoio-zifraren zenbateko garbia</b> <i>Importe neto de la cifra de negocios</i>		582.513
b) Zerbitzu-emateak <i>Prestaciones de servicios</i>		582.513
7. <b>Pertsonal-gastuak</b> <b>Gastos de personal</b>		(203.051)
a) Soldatak, lansariak eta antzekoak <i>Sueldos, salarios y asimilados</i>		(160.733)
b) Karga sozialak <i>Cargas sociales</i>		(42.318)
8. <b>Ustiapeneko bestelako gastuak</b> <b>Otros gastos de explotación</b>		(41.970)
a) Kanpoko zerbitzuak <i>Servicios exteriores</i>		(41.970)
9. <b>Ibilgetuaren amortizazioa</b> <b>Amortización del inmovilizado</b>		(1)
<b>A.1) USTIAPENKO EMAITZA (1+2+3+4+5+6+7+8+9+10+11+12+13+14+15)</b> <b>RESULTADO DE EXPLOTACIÓN (1+2+3+4+5+6+7+8+9+10+11+12+13+14+15)</b>		337.491
<b>A.2) EMAITZA FINANTZARIOA (16+17+18+19+20+21)</b> <b>RESULTADO FINANCIERO (16+17+18+19+20+21)</b>		----
<b>A.3) ZERGA AURREKO EMAITZA (A.1+A.2)</b> <b>RESULTADO ANTES DE IMPUESTOS (A.1+A.2)</b>		337.491
<b>A.4) EKITALDIKO EMAITZA (A.3+22)</b> <b>RESULTADO DEL EJERCICIO (A.3+22)</b>		337.491

**Gestión Capital Riesgo del País Vasco, S.A.**

**EFEKTIBO FLUXUEN EGOERA-ORRIA**  
**ESTADO DE FLUJOS DE EFECTIVO**

Euro / Euros

<b>DIRU-FLUXUEN EGOERA-ORRIA</b> <b>ESTADO DE FLUJOS DE EFECTIVO</b>	<b>31/03/2018</b>
<b>A) USTIAPEN-JARDUERETAKO DIRU-FLUXUAK</b> <b>FLUJOS DE EFECTIVO DE LAS ACTIVIDADES DE EXPLOTACIÓN</b>	
1. Ekitaldiko zerga aurreko emaitza <i>Resultado del ejercicio antes de impuestos</i>	337.491
2. Emaitzaren doikuntzak <i>Ajustes del resultado</i>	1
a) Ibilgetuaren amortizazioa (+) <i>Amortización del inmovilizado (+)</i>	1
3. Kapital korrientearen aldaketak <i>Cambios en el capital corriente</i>	31.937
b) Zordunak eta kobratzeko bestelako kontuak (+/-) <i>Deudores y otras cuentas a cobrar(+/-)</i>	45.694
d) Hartzekodunak eta ordaintzeko bestelako kontuak (+/-) <i>Acreedores y otras cuentas a pagar (+/-)</i>	(13.757)
4. Ustiapen-jardueretako bestelako diru-fluxuak (+/-) <i>Otros flujos de efectivo de las actividades de explotación (+/-)</i>	(2.375)
d) Mozkinen gaineko zergen kobrantzak (ordainketak) (+/-) <i>Cobros (pagos) por impuestos sobre beneficios (+/-)</i>	(2.375)
5. Ustiapen-jardueretako diru-fluxuak (+/--1+/-2+/-3+/-4) <i>Flujos de efectivo de las actividades de explotación (+/--1+/-2+/-3+/-4)</i>	367.054
<b>B) INBERTSIO-JARDUERETAKO DIRU-FLUXUAK (+/-)</b> <b>FLUJOS DE EFECTIVO DE LAS ACTIVIDADES DE INVERSIÓN (+/-)</b>	
6. Inbertsioen ordainketak (-) <i>Pagos por inversión (-)</i>	(4.427)
c) Ibilgetu materiala <i>Inmovilizado material</i>	(4.427)
7. Desinbertsioen kobrantzak (+) <i>Cobros por desinversiones (+)</i>	47
e) Bestelako aktibo finantzarioak <i>Otros activos financieros</i>	47
8. Inbertsio-jardueretako diru-fluxuak (7-6) <i>Flujos de efectivo de las actividades de inversión (7-6)</i>	(4.380)
<b>C) FINANTZAKETA-JARDUERETAKO DIRU-FLUXUAK</b> <b>FLUJOS DE EFECTIVO DE LAS ACTIVIDADES DE FINANCIACIÓN</b>	
12. Finantzaketa-jardueretako diru-fluxuak (+/-9+/-10-11) <i>Flujos de efectivo de las actividades de financiación (+/-9+/-10-11)</i>	----
<b>D) KANBIO-TASEN ALDAKETEN ERAGINA</b> <b>EFECTO DE LAS VARIACIONES DE LOS TIPOS DE CAMBIO</b>	----
<b>E) ESKUDIRUAREN EDO BALIOKIDEEN GEHIKUNTZA/GUTXITZE GARBIA (+/-5+/-8+/-12+/-D)</b> <b>AUMENTO/DISMINUCIÓN NETA DEL EFECTIVO O EQUIVALENTES (+/-5+/-8+/-12+/-D)</b>	362.674

## Gestión Capital Riesgo del País Vasco, S.A.

EGINDAKOAREN KAPITAL AURREKONTUA  
PRESUPUESTO DE CAPITAL REALIZADO

Euro / Euros

INBERTSIOAK INVERSIONES	AURREKONTUA PRESUPUESTO	EGINDAKOA REALIZADO	ALDEA DIFERENCIA	%
II. INBERTSIO UKIEZIN, MATERIAL, ONDASUN HIGIEZIN ETA BESTE BATZUEN GEHIKUNTZA AUMENTO DE INVERSIONES INTANGIBLES, MATERIALES, INMOBILIARIAS Y OTRAS	26.000	4.427	21.573	17
2. IBILGETU MATERIALA INMOVILIZADO MATERIAL	26.000	4.427	21.573	17
VI. ESKUDIRUAREN EDO BALIOKIDEEN GEHIKUNTZA GARBIA AUMENTO NETO DEL EFECTIVO O EQUIVALENTES	501.186	362.674	138.512	72
INBERTSIOAK GUZTIRA TOTAL INVERSIONES	527.186	367.101	160.085	70

Euro / Euros

FINANTZAKETA FINANCIACION	AURREKONTUA PRESUPUESTO	EGINDAKOA REALIZADO	ALDEA DIFERENCIA	%
I. USTIAPEN-JARDUERETAKO DIRU-FLUXU POSITIBOAK FLUJOS POSITIVOS DE EFECTIVO DE LAS ACTIVIDADES DE EXPLOTACIÓN	527.186	367.054	160.132	(70)
II. INBERTSIO UKIEZIN, MATERIAL, HIGIEZIN ETA BESTE BATZUEN GUTXITZEA DISMINUCIÓN DE INVERSIONES INTANGIBLES, MATERIALES, INMOBILIARIAS Y OTRAS	-----	-----	-----	***
IV. ONDARE-TRESNEN GEHIKUNTZA ETA FINANTZA-INBERTSIOEN GUTXITZEA AUMENTO DE INSTRUMENTOS PATRIMONIO Y DISMINUCIÓN DE INVERSIONES FINANCIERAS	-----	47	(47)	***
4. BESTELAKO FINANTZA-INBERTSIOAK OTRAS INVERSIONES FINANCIERAS	-----	47	(47)	***
FINANTZAKETA GUZTIRA TOTAL FINANCIACION	527.186	367.101	160.085	70

**Gestión Capital Riesgo del País Vasco, S.A.**

EGINDAKOAREN USTIAPEN AURREKONTUA  
PRESUPUESTO DE EXPLOTACION REALIZADO



Euro / Euros

GASTUAK GASTOS	AURREKONTUA PRESUPUESTO	EGINDAKOA REALIZADO	ALDEA DIFERENCIA	%
<b>I. PERTSONAL-GASTUAK GASTOS DE PERSONAL</b>	<b>1.150.926</b>	<b>203.051</b>	<b>947.875</b>	<b>18</b>
1. SOLDATAK, LANSARIAK ETA ANTZEKOAK SUELDOS, SALARIOS Y ASIMILADOS	943.962	160.733	783.229	17
2. KARGA SOZIALAK ETA BESTE BATZUK CARGAS SOCIALES Y OTROS	206.964	42.318	164.646	20
<b>II. FUNTZIONAMENDU-GASTUAK GASTOS DE FUNCIONAMIENTO</b>	<b>581.888</b>	<b>41.970</b>	<b>539.918</b>	<b>7</b>
2. KANPOKO ZERBITZUAK SERVICIOS EXTERIORES	358.888	41.970	316.918	12
3. TRIBUTUAK TRIBUTOS	223.000	----	223.000	0
<b>V. KOBRATZEKO KONTUEN GEHIKETA ETA ORDAINTZEKO KONTUEN GUTXITZE GARBIAK AUMENTO CUENTAS A COBRAR Y DISMINUCIÓN CUENTAS A PAGAR NETOS</b>	<b>40.000</b>	<b>----</b>	<b>69.562</b>	<b>(74)</b>
<b>VI. USTIAPEN-JARDUERETAKO DIRU-FLUXU POSITIBOAK FLUJOS POSITIVOS DE EFECTIVO DE LAS ACTIVIDADES DE EXPLOTACIÓN</b>	<b>527.186</b>	<b>367.054</b>	<b>160.132</b>	<b>70</b>
<b>GASTUAK GUZTIRA TOTAL GASTOS</b>	<b>2.300.000</b>	<b>612.075</b>	<b>1.687.925</b>	<b>27</b>

Euro / Euros

DIRU-SARRERAK INGRESOS	AURREKONTUA PRESUPUESTO	EGINDAKOA REALIZADO	ALDEA DIFERENCIA	%
<b>I. NEGOZIO-ZIFRAREN ZENBATEKO GARBIA IMPORTE NETO DE LA CIFRA DE NEGOCIOS</b>	<b>2.300.000</b>	<b>582.513</b>	<b>1.717.487</b>	<b>25</b>
2. ZERBITZU-EMATEAK PRESTACIONES DE SERVICIOS	2.300.000	582.513	1.717.487	25
<b>VI. ORDAINTZEKO KONTUEN GEHIKETA ETA KOBRATZEKO KONTUEN GUTXITZE GARBIAK AUMENTO CUENTAS A PAGAR Y DISMINUCIÓN CUENTAS A COBRAR NETOS</b>	<b>----</b>	<b>29.562</b>	<b>----</b>	<b>0</b>
<b>DIRU-SARRERAK GUZTIRA TOTAL INGRESOS</b>	<b>2.300.000</b>	<b>612.075</b>	<b>1.687.925</b>	<b>27</b>







**Arabako Eraberrikuntza Industrialdea, S.A.**

**EGOERA BALANTZEA**  
**BALANCE DE SITUACION**

Euro / Euros

<b>AKTIBOA ACTIVO</b>	<b>31/03/2018</b>	<b>ONDARE GARBIA ETA PASIBOA PATRIMONIO NETO Y PASIVO</b>	<b>31/03/2018</b>
<b>A) AKTIBO EZ-KORRIENTEA ACTIVO NO CORRIENTE</b>	<b>2.206.419</b>	<b>A) ONDARE GARBIA PATRIMONIO NETO</b>	<b>2.971.634</b>
II. Ibilgetu materiala <i>Inmovilizado material</i>	158.629	<b>A-1) Fondo propioak Fondos propios</b>	<b>2.970.492</b>
1. Lurrak eta eraikuntzak <i>Terrenos y construcciones</i>	158.629	I. Kapitala <i>Capital</i>	3.796.096
III. Ondasun higiezinak inbertsioak <i>Inversiones inmobiliarias</i>	2.047.790	1. Kapital eskrituratu <i>Capital escriturado</i>	4.050.754
1. Lurrak <i>Terrenos</i>	831.060	2. (Kapital galdu gabea) <i>(Capital no exigido)</i>	(254.658)
2. Eraikuntzak <i>Construcciones</i>	1.216.730	V. Aurreko ekitaldietako emaitzak <i>Resultados de ejercicios anteriores</i>	(777.190)
<b>B) AKTIBO KORRIENTEA ACTIVO CORRIENTE</b>	<b>999.492</b>	1. Gaineratitako <i>Remanente</i>	11.851
III. Merkataritza zordunak eta kobratzeko bestelako kontuak <i>Deudores comerciales y otras cuentas a cobrar</i>	407.113	2. (Aurreko ekitaldietako emaitza negatiboak) <i>(Resultados negativos de ejercicios anteriores)</i>	(789.041)
1. Bezeroak, salmentengatik eta zerbitzu-emateengatik <i>Cientes por ventas y prestaciones de servicios</i>	31.926	VII. Ekitaldiko emaitza <i>Resultado del ejercicio</i>	(48.414)
2. Bezeroak, taldeko enpresak eta elkartuak <i>Cientes, empresas del grupo y asociadas</i>	12.015	<b>A-3) Jasotako diru-laguntzak, dohaintzak eta legatuak Subvenciones, donaciones y legados recibidos</b>	<b>1.142</b>
3. Hainbat zordun <i>Deudores varios</i>	245.785	<b>B) PASIBO EZ-KORRIENTEA PASIVO NO CORRIENTE</b>	<b>35.415</b>
6. Administrazio Publikoekin bestelako hartzeak <i>Otros créditos con las Administraciones Públicas</i>	117.387	II. Epe luzeko zorrak <i>Deudas a largo plazo</i>	34.972
IV. Taldeko enpresetan eta elkartuetan epe laburreko inbertsioak <i>Inversiones empresas del grupo y asociadas a corto plazo</i>	68.923	5. Bestelako pasibo finantzarioak <i>Otros pasivos financieros</i>	34.972
5. Bestelako aktibo finantzarioak <i>Otros activos financieros</i>	68.923	IV. Zerga geroratu pasiboak <i>Pasivos por impuesto diferido</i>	443
V. Epe laburreko finantza-inbertsioak <i>Inversiones financieras a corto plazo</i>	27.818	<b>C) PASIBO KORRIENTEA PASIVO CORRIENTE</b>	<b>198.862</b>
5. Bestelako aktibo finantzarioak <i>Otros activos financieros</i>	27.818	III. Epe laburreko zorrak <i>Deudas a corto plazo</i>	20
VII. Diruzaintza eta bestelako aktibo likido baliokideak <i>Efectivo y otros activos líquidos equivalentes</i>	495.638	5. Bestelako pasibo finantzarioak <i>Otros pasivos financieros</i>	20
1. Diruzaintza <i>Tesorería</i>	495.638	IV. Taldeko enprekin eta elkartuekin epe laburreko zorrak <i>Deudas con empresas del grupo y asociadas a corto plazo</i>	96.571
		V. Merkataritza hartzekodunak eta ordaintzeko bestelako kontuak <i>Acreedores comerciales y otras cuentas a pagar</i>	102.271
		2. Hornitzaileak, taldeko enpresak eta elkartuak <i>Proveedores, empresas del grupo y asociadas</i>	3.163
		3. Hainbat hartzekodun <i>Acreedores varios</i>	74.286
		4. Pertsonala (ordaintzeko dauden ordainsariak) <i>Personal (remuneraciones pendientes de pago)</i>	5.594
		6. Administrazio Publikoekin bestelako zorrak <i>Otras deudas con las Administraciones Públicas</i>	19.228
<b>AKTIBOA GUZTIRA (A+B) TOTAL ACTIVO (A+B)</b>	<b>3.205.911</b>	<b>ONDARE GARBIA ETA PASIBOA GUZTIRA (A+B+C) TOTAL PATRIMONIO NETO Y PASIVO (A+B+C)</b>	<b>3.205.911</b>

## Arabako Eraberrikuntza Industrialdea, S.A.

GALDU-IRABAZIEN KONTUA  
CUENTA DE PERDIDAS Y GANANCIAS

Euro / Euros

GALDU-IRABAZIEN KONTUA CUENTA DE PERDIDAS Y GANANCIAS		31/03/2018
<b>A) ERAGIKETA JARRAITUAK</b> <b>OPERACIONES CONTINUADAS</b>		
1. <b>Negoio-zifraren zenbateko garbia</b> <i>Importe neto de la cifra de negocios</i>		<b>45.109</b>
b) Zerbitzu-emateak <i>Prestaciones de servicios</i>		45.109
6. <b>Ustiapeneko bestelako sarrerak</b> <b>Otros ingresos de explotación</b>		<b>143.216</b>
a) Sarrera osagarriak eta kudeaketa arrunteko beste batzuk <i>Ingresos accesorios y otros de gestión corriente</i>		11.146
b) Ekitaldiko emaitzara egotzitako ustiapeneko diru-laguntzak <i>Subvenciones de explotación incorporadas al resultado del ejercicio</i>		132.070
7. <b>Pertsonal-gastuak</b> <b>Gastos de personal</b>		<b>(59.750)</b>
a) Soldadak, lansariak eta antzekoak <i>Sueldos, salarios y asimilados</i>		(43.973)
b) Karga sozialak <i>Cargas sociales</i>		(15.777)
8. <b>Ustiapeneko bestelako gastuak</b> <b>Otros gastos de explotación</b>		<b>(128.575)</b>
a) Kanpoko zerbitzuak <i>Servicios exteriores</i>		(128.575)
9. <b>Ibilgetuaren amortizazioa</b> <b>Amortización del inmovilizado</b>		<b>(48.414)</b>
<b>A.1) USTIAPENeko EMAITZA (1+2+3+4+5+6+7+8+9+10+11+12+13+14+15)</b> <b>RESULTADO DE EXPLOTACIÓN (1+2+3+4+5+6+7+8+9+10+11+12+13+14+15)</b>		<b>(48.414)</b>
<b>A.2) EMAITZA FINANTZARIOA (16+17+18+19+20+21)</b> <b>RESULTADO FINANCIERO (16+17+18+19+20+21)</b>		----
<b>A.3) ZERGA AURREKO EMAITZA (A.1+A.2)</b> <b>RESULTADO ANTES DE IMPUESTOS (A.1+A.2)</b>		<b>(48.414)</b>
<b>A.4) EKITALDIKO EMAITZA (A.3+22)</b> <b>RESULTADO DEL EJERCICIO (A.3+22)</b>		<b>(48.414)</b>

**Arabako Eraberrikuntza Industrialdea, S.A.**

**EFEKTIBO FLUXUEN EGOERA-ORRIA**  
**ESTADO DE FLUJOS DE EFECTIVO**

Euro / Euros

<b>DIRU-FLUXUEN EGOERA-ORRIA</b> <b>ESTADO DE FLUJOS DE EFECTIVO</b>	<b>31/03/2018</b>
<b>A) USTIAPEN-JARDUERETAKO DIRU-FLUXUAK</b> <b>FLUJOS DE EFECTIVO DE LAS ACTIVIDADES DE EXPLOTACIÓN</b>	
1. Ekitaldiko zerga aurreko emaitza <i>Resultado del ejercicio antes de impuestos</i>	(48.414)
2. Emaitzaren doikuntzak <i>Ajustes del resultado</i>	48.414
a) Ibilgetuaren amortizazioa (+) <i>Amortización del inmovilizado (+)</i>	48.414
3. Kapital korrientearen aldaketak <i>Cambios en el capital corriente</i>	(93.456)
b) Zordunak eta kobratzeko bestelako kontuak (+/-) <i>Deudores y otras cuentas a cobrar(+/-)</i>	(112.342)
d) Hartzekodunak eta ordaintzeko bestelako kontuak (+/-) <i>Acreedores y otras cuentas a pagar (+/-)</i>	18.886
4. Ustiapen-jardueretako bestelako diru-fluxuak (+/-) <i>Otros flujos de efectivo de las actividades de explotación (+/-)</i>	(9.886)
d) Mozkinen gaineko zergen kobrantzak (ordainketak) (+/-) <i>Cobros (pagos) por impuestos sobre beneficios (+/-)</i>	(9.886)
5. Ustiapen-jardueretako diru-fluxuak (+/--1+/-2+/-3+/-4) <i>Flujos de efectivo de las actividades de explotación (+/--1+/-2+/-3+/-4)</i>	(103.342)
<b>B) INBERTSIO-JARDUERETAKO DIRU-FLUXUAK (+/-)</b> <b>FLUJOS DE EFECTIVO DE LAS ACTIVIDADES DE INVERSIÓN (+/-)</b>	
6. Inbertsioen ordainketak (-) <i>Pagos por inversión (-)</i>	(31.599)
d) Ondasun higiezinetak inbertsioak <i>Inversiones inmobiliarias</i>	(31.599)
8. Inbertsio-jardueretako diru-fluxuak (7-6) <i>Flujos de efectivo de las actividades de inversión (7-6)</i>	(31.599)
<b>C) FINANTZAKETA-JARDUERETAKO DIRU-FLUXUAK</b> <b>FLUJOS DE EFECTIVO DE LAS ACTIVIDADES DE FINANCIACIÓN</b>	
10. Pasibo finantzarioko tresnen kobrantzak eta ordainketak <i>Cobros y pagos por instrumentos de pasivo financiero</i>	(705)
b) Itzulketak eta amortizazioak <i>Devolución y amortización de</i>	(705)
5. Bestelako zorrak (-) <i>Otras deudas (-)</i>	(705)
12. Finantzaketa-jardueretako diru-fluxuak (+/--9+/-10-11) <i>Flujos de efectivo de las actividades de financiación (+/--9+/-10-11)</i>	(705)
<b>D) KANBIO-TASEN ALDAKETEN ERAGINA</b> <b>EFECTO DE LAS VARIACIONES DE LOS TIPOS DE CAMBIO</b>	----
<b>E) ESKUDIRUAREN EDO BALIOKIDEEN GEHIKUNTZA/GUTXITZE GARBIA (+/--5+/-8+/-12+/-D)</b> <b>AUMENTO/DISMINUCIÓN NETA DEL EFECTIVO O EQUIVALENTES (+/--5+/-8+/-12+/-D)</b>	(135.646)

## Arabako Eraberrikuntza Industrialdea, S.A.

EGINDAKOAREN KAPITAL AURREKONTUA  
PRESUPUESTO DE CAPITAL REALIZADO

Euro / Euros

INBERTSIOAK INVERSIONES		AURREKONTUA PRESUPUESTO	EGINDAKOA REALIZADO	ALDEA DIFERENCIA	%
I.	USTIAPEN-JARDUERETAKO DIRU-FLUXU NEGATIBOAK FLUJOS NEGATIVOS DE EFECTIVO DE LAS ACTIVIDADES DE EXPLOTACIÓN	-----	103.342	(103.342)	***
II.	INBERTSIO UKIEZIN, MATERIAL, ONDASUN HIGIEZIN ETA BESTE BATZUEN GEHIKUNTZA AUMENTO DE INVERSIONES INTANGIBLES, MATERIALES, INMOBILIARIAS Y OTRAS	110.000	31.599	78.401	29
3.	ONDASUN HIGIEZINETAKO INBERTSIOAK INVERSIONES INMOBILIARIAS	110.000	31.599	78.401	29
IV.	PASIBO FINANTZARIOKO TRESNEN GUTXITZEA (ITZULKETA ETA AMORTIZAZIOA) DISMINUCIÓN DE INSTRUMENTOS PASIVO FINANCIERO (DEVOLUCIÓN Y AMORTIZACIÓN)	-----	705	(705)	***
4.	BESTELAKO ZORRAK OTRAS DEUDAS	-----	705	(705)	***
INBERTSIOAK GUZTIRA TOTAL INVERSIONES		110.000	135.646	(25.646)	123

Euro / Euros

FINANTZAKETA FINANCIACION		AURREKONTUA PRESUPUESTO	EGINDAKOA REALIZADO	ALDEA DIFERENCIA	%
VII.	ESKUDIRUAREN EDO BALIOKIDEEN GUTXITZE GARBIA DISMINUCIÓN NETA DEL EFECTIVO O EQUIVALENTES	110.000	135.646	(25.646)	(123)
FINANTZAKETA GUZTIRA TOTAL FINANCIACIÓN		110.000	135.646	(25.646)	123

**Arabako Eraberrikuntza Industrialdea, S.A.**

**EGINDAKOAREN USTIAPEN AURREKONTUA**  
**PRESUPUESTO DE EXPLOTACION REALIZADO**



Euro / Euros

<b>GASTUAK GASTOS</b>	<b>AURREKONTUA PRESUPUESTO</b>	<b>EGINDAKOA REALIZADO</b>	<b>ALDEA DIFERENCIA</b>	<b>%</b>
<b>I. PERTSONAL-GASTUAK GASTOS DE PERSONAL</b>	<b>325.356</b>	<b>59.750</b>	<b>265.606</b>	<b>18</b>
1. SOLDATAK, LANSARIAK ETA ANTZEKOAK SUELDOS, SALARIOS Y ASIMILADOS	249.226	43.973	205.253	18
2. KARGA SOZIALAK ETA BESTE BATZUK CARGAS SOCIALES Y OTROS	76.130	15.777	60.353	21
<b>II. FUNTZIONAMENDU-GASTUAK GASTOS DE FUNCIONAMIENTO</b>	<b>985.471</b>	<b>128.575</b>	<b>856.896</b>	<b>13</b>
2. KANPOKO ZERBITZUAK SERVICIOS EXTERIORES	972.471	128.575	843.896	13
3. TRIBUTUAK TRIBUTOS	13.000	----	13.000	0
<b>V. KOBRATZEKO KONTUEN GEHIKETA ETA ORDAINTZEKO KONTUEN GUTXITZE GARBIAK AUMENTO CUENTAS A COBRAR Y DISMINUCIÓN CUENTAS A PAGAR NETOS</b>	<b>----</b>	<b>103.342</b>	<b>(103.342)</b>	<b>***</b>
<b>GASTUAK GUZTIRA TOTAL GASTOS</b>	<b>1.310.827</b>	<b>291.667</b>	<b>1.019.160</b>	<b>22</b>

Euro / Euros

<b>DIRU-SARRERAK INGRESOS</b>	<b>AURREKONTUA PRESUPUESTO</b>	<b>EGINDAKOA REALIZADO</b>	<b>ALDEA DIFERENCIA</b>	<b>%</b>
<b>I. NEGOZIO-ZIFRAREN ZENBATEKO GARBIA IMPORTE NETO DE LA CIFRA DE NEGOCIOS</b>	<b>205.047</b>	<b>45.109</b>	<b>159.938</b>	<b>22</b>
2. ZERBITZU-EMATEAK PRESTACIONES DE SERVICIOS	205.047	45.109	159.938	22
<b>II. USTIAPENENKO BESTELAKO DIRU-SARRERAK OTROS INGRESOS DE EXPLOTACIÓN</b>	<b>15.000</b>	<b>11.146</b>	<b>3.854</b>	<b>74</b>
<b>IV. USTIAPENENKO TRANSFERENTZIAK ETA DIRU-LAGUNTZAK TRANSFERENCIAS Y SUBVENCIONES DE EXPLOTACIÓN</b>	<b>1.090.780</b>	<b>132.070</b>	<b>958.710</b>	<b>12</b>
<b>VII. USTIAPEN-JARDUERETAKO DIRU-FLUXU NEGATIBOAK FLUJOS NEGATIVOS DE EFECTIVO DE LAS ACTIVIDADES DE EXPLOTACIÓN</b>	<b>----</b>	<b>103.342</b>	<b>(103.342)</b>	<b>***</b>
<b>DIRU-SARRERAK GUZTIRA TOTAL INGRESOS</b>	<b>1.310.827</b>	<b>291.667</b>	<b>1.019.160</b>	<b>22</b>







**Agencia Vasca de Internacionalización, S.A.**

**EGOERA BALANTZEA**  
**BALANCE DE SITUACION**

Euro / Euros

AKTIBOA ACTIVO	31/03/2018	ONDARE GARBIA ETA PASIBOA PATRIMONIO NETO Y PASIVO	31/03/2018
<b>A) AKTIBO EZ-KORRIENTEA</b> <b>ACTIVO NO CORRIENTE</b>	59.227	<b>A) ONDARE GARBIA</b> <b>PATRIMONIO NETO</b>	(521.401)
II. Ibilgetu materiala <i>Inmovilizado material</i>	59.227	<b>A-1) Fondo propioak</b> <b>Fondos propios</b>	(521.401)
2. Instalazio teknikoak eta bestelako ibilgetu materiala <i>Instalaciones técnicas y otro inmovilizado material</i>	59.227	I. Kapitala <i>Capital</i>	60.000
<b>B) AKTIBO KORRIENTEA</b> <b>ACTIVO CORRIENTE</b>	1.037.201	1. Kapital eskrituratua <i>Capital escriturado</i>	60.000
III. Merkataritza zordunak eta kobratzeko bestelako kontuak <i>Deudores comerciales y otras cuentas a cobrar</i>	104.333	VII. Ekitaldiko emaitza <i>Resultado del ejercicio</i>	(581.401)
1. Bezeroak, salmentengatik eta zerbitzu-emateengatik <i>Clientes por ventas y prestaciones de servicios</i>	20.308	<b>B) PASIBO EZ-KORRIENTEA</b> <b>PASIVO NO CORRIENTE</b>	----
6. Administrazio Publikoekin bestelako hartzeak <i>Otros créditos con las Administraciones Públicas</i>	84.025	<b>C) PASIBO KORRIENTEA</b> <b>PASIVO CORRIENTE</b>	1.617.829
VII. Diruzaintza eta bestelako aktibo likido baliokideak <i>Efectivo y otros activos líquidos equivalentes</i>	932.868	III. Epe laburreko zorrak <i>Deudas a corto plazo</i>	1.000.000
1. Diruzaintza <i>Tesorería</i>	932.868	5. Bestelako pasibo finantzarioak <i>Otros pasivos financieros</i>	1.000.000
		V. Merkataritza hartzekodunak eta ordaintzeko bestelako kontuak <i>Acreedores comerciales y otras cuentas a pagar</i>	617.829
		3. Hainbat hartzekodun <i>Acreedores varios</i>	566.828
		4. Pertsonala (ordaintzeko dauden ordainsariak) <i>Personal (remuneraciones pendientes de pago)</i>	13.817
		6. Administrazio Publikoekin bestelako zorrak <i>Otras deudas con las Administraciones Públicas</i>	37.184
<b>AKTIBOA GUZTIRA (A+B)</b> <b>TOTAL ACTIVO (A+B)</b>	<b>1.096.428</b>	<b>ONDARE GARBIA ETA PASIBOA GUZTIRA (A+B+C)</b> <b>TOTAL PATRIMONIO NETO Y PASIVO (A+B+C)</b>	<b>1.096.428</b>

## Agencia Vasca de Internacionalización, S.A.

GALDU-IRABAZIEN KONTUA  
CUENTA DE PERDIDAS Y GANANCIAS

Euro / Euros

GALDU-IRABAZIEN KONTUA CUENTA DE PERDIDAS Y GANANCIAS		31/03/2018
<b>A) ERAGIKETA JARRAITUAK</b> <b>OPERACIONES CONTINUADAS</b>		
1. <b>Negoio-zifraren zenbateko garbia</b> <i>Importe neto de la cifra de negocios</i>		43.557
b) Zerbitzu-emateak <i>Prestaciones de servicios</i>		43.557
6. <b>Ustiapeneko bestelako sarrerak</b> <i>Otros ingresos de explotación</i>		242
a) Sarrera osagarriak eta kudeaketa arrunteko beste batzuk <i>Ingresos accesorios y otros de gestión corriente</i>		242
7. <b>Pertsonal-gastuak</b> <i>Gastos de personal</i>		(141.522)
a) Soldatak, lansariak eta antzekoak <i>Sueldos, salarios y asimilados</i>		(113.491)
b) Karga sozialak <i>Cargas sociales</i>		(28.031)
8. <b>Ustiapeneko bestelako gastuak</b> <i>Otros gastos de explotación</i>		(482.678)
a) Kanpoko zerbitzuak <i>Servicios exteriores</i>		(482.674)
b) Tributuak <i>Tributos</i>		(4)
9. <b>Ibilgetuaren amortizazioa</b> <i>Amortización del inmovilizado</i>		(1.000)
<b>A.1) USTIAPENKO EMAITZA (1+2+3+4+5+6+7+8+9+10+11+12+13+14+15)</b> <b>RESULTADO DE EXPLOTACIÓN (1+2+3+4+5+6+7+8+9+10+11+12+13+14+15)</b>		(581.401)
<b>A.2) EMAITZA FINANTZARIOA (16+17+18+19+20+21)</b> <b>RESULTADO FINANCIERO (16+17+18+19+20+21)</b>		----
<b>A.3) ZERGA AURREKO EMAITZA (A.1+A.2)</b> <b>RESULTADO ANTES DE IMPUESTOS (A.1+A.2)</b>		(581.401)
<b>A.4) EKITALDIKO EMAITZA (A.3+22)</b> <b>RESULTADO DEL EJERCICIO (A.3+22)</b>		(581.401)

**Agencia Vasca de Internacionalización, S.A.**

**EFEKTIBO FLUXUEN EGOERA-ORRIA**  
**ESTADO DE FLUJOS DE EFECTIVO**

Euro / Euros

<b>DIRU-FLUXUEN EGOERA-ORRIA</b> <b>ESTADO DE FLUJOS DE EFECTIVO</b>	<b>31/03/2018</b>
<b>A) USTIAPEN-JARDUERETAKO DIRU-FLUXUAK</b> <b>FLUJOS DE EFECTIVO DE LAS ACTIVIDADES DE EXPLOTACIÓN</b>	
1. Ekitaldiko zerga aurreko emaitza <i>Resultado del ejercicio antes de impuestos</i>	(581.401)
2. Emaitzaren doikuntzak <i>Ajustes del resultado</i>	1.000
a) Ibilgetuaren amortizazioa (+) <i>Amortización del inmovilizado (+)</i>	1.000
3. Kapital korrientearen aldaketak <i>Cambios en el capital corriente</i>	513.496
b) Zordunak eta kobratzeko bestelako kontuak (+/-) <i>Deudores y otras cuentas a cobrar(+/-)</i>	(104.333)
d) Hartzekodunak eta ordaintzeko bestelako kontuak (+/-) <i>Acreedores y otras cuentas a pagar (+/-)</i>	617.829
5. Ustiapen-jardueretako diru-fluxuak (+/-1+/-2+/-3+/-4) <i>Flujos de efectivo de las actividades de explotación (+/-1+/-2+/-3+/-4)</i>	(66.905)
<b>B) INBERTSIO-JARDUERETAKO DIRU-FLUXUAK (+/-)</b> <b>FLUJOS DE EFECTIVO DE LAS ACTIVIDADES DE INVERSIÓN (+/-)</b>	
6. Inbertsioen ordainketak (-) <i>Pagos por inversión (-)</i>	(60.227)
c) Ibilgetu materiala <i>Inmovilizado material</i>	(60.227)
8. Inbertsio-jardueretako diru-fluxuak (7-6) <i>Flujos de efectivo de las actividades de inversión (7-6)</i>	(60.227)
<b>C) FINANTZAKETA-JARDUERETAKO DIRU-FLUXUAK</b> <b>FLUJOS DE EFECTIVO DE LAS ACTIVIDADES DE FINANCIACIÓN</b>	
10. Pasibo finantzarioko tresnen kobrantzak eta ordainketak <i>Cobros y pagos por instrumentos de pasivo financiero</i>	1.000.000
a) Jaulkipena <i>Emisión</i>	1.000.000
5 Bestelako zorrak (+) <i>Otras deudas (+)</i>	1.000.000
12. Finantzaketa-jardueretako diru-fluxuak (+/-9+/-10-11) <i>Flujos de efectivo de las actividades de financiación (+/-9+/-10-11)</i>	1.000.000
<b>D) KANBIO-TASEN ALDAKETEN ERAGINA</b> <b>EFECTO DE LAS VARIACIONES DE LOS TIPOS DE CAMBIO</b>	----
<b>E) ESKUDIRUAREN EDO BALIOKIDEEN GEHIKUNTZA/GUTXITZE GARBIA (+/-5+/-8+/-12+/-D)</b> <b>AUMENTO/DISMINUCIÓN NETA DEL EFECTIVO O EQUIVALENTES (+/-5+/-8+/-12+/-D)</b>	872.868

## Agencia Vasca de Internacionalización, S.A.

EGINDAKOAREN KAPITAL AURREKONTUA  
PRESUPUESTO DE CAPITAL REALIZADO

Euro / Euros

INBERTSIOAK INVERSIONES		AURREKONTUA PRESUPUESTO	EGINDAKOA REALIZADO	ALDEA DIFERENCIA	%
I.	USTIAPEN-JARDUERETAKO DIRU-FLUXU NEGATIBOAK FLUJOS NEGATIVOS DE EFECTIVO DE LAS ACTIVIDADES DE EXPLOTACIÓN	-----	66.905	(66.905)	***
II.	INBERTSIO UKIEZIN, MATERIAL, ONDASUN HIGIEZIN ETA BESTE BATZUEN GEHIKUNTZA AUMENTO DE INVERSIONES INTANGIBLES, MATERIALES, INMOBILIARIAS Y OTRAS	20.000	60.227	(40.227)	301
2.	IBILGETU MATERIALA INMOVILIZADO MATERIAL	20.000	60.227	(40.227)	301
III.	FINANTZA-INBERTSIOEN GEHIKUNTZA ETA ONDARE-TRESNEN GUTXITZEA AUMENTO DE INVERSIONES FINANCIERAS Y DISMINUCIÓN DE INSTRUMENTOS PATRIMONIO	7.000	-----	7.000	0
1.	FINANTZA-INBERTSIOAK TALDEKO ENPRESETAN ETA ELKARTUETAN INVERSIONES FINANCIERAS EN EMPRESAS DEL GRUPO Y ASOCIADAS	7.000	-----	7.000	0
VI.	ESKUDIRUAREN EDO BALIOKIDEEN GEHIKUNTZA GARBIA AUMENTO NETO DEL EFECTIVO O EQUIVALENTES	-----	872.868	-----	0
INBERTSIOAK GUZTIRA TOTAL INVERSIONES		27.000	1.000.000	(973.000)	***

Euro / Euros

FINANTZAKETA FINANCIACION		AURREKONTUA PRESUPUESTO	EGINDAKOA REALIZADO	ALDEA DIFERENCIA	%
V.	PASIBO FINANTZARIOKO TRESNEN GEHIKUNTZA AUMENTO DE INSTRUMENTOS DE PASIVO FINANCIERO	-----	1.000.000	(1.000.000)	***
4.	BESTELAKO ZORRAK OTRAS DEUDAS	-----	1.000.000	(1.000.000)	***
VII.	ESKUDIRUAREN EDO BALIOKIDEEN GUTXITZE GARBIA DISMINUCIÓN NETA DEL EFECTIVO O EQUIVALENTES	27.000	-----	899.868	***
FINANTZAKETA GUZTIRA TOTAL FINANCIACIÓN		27.000	1.000.000	(973.000)	***

**Agencia Vasca de Internacionalización, S.A.**

**EGINDAKOAREN USTIAPEN AURREKONTUA**  
**PRESUPUESTO DE EXPLOTACION REALIZADO**



Euro / Euros

GASTUAK GASTOS	AURREKONTUA PRESUPUESTO	EGINDAKOA REALIZADO	ALDEA DIFERENCIA	%
<b>I. PERTSONAL-GASTUAK GASTOS DE PERSONAL</b>	<b>1.717.460</b>	<b>141.522</b>	<b>1.575.938</b>	<b>8</b>
1. SOLDATAK, LANSARIAK ETA ANTZEKOAK SUELDOS, SALARIOS Y ASIMILADOS	1.392.875	113.491	1.279.384	8
2. KARGA SOZIALAK ETA BESTE BATZUK CARGAS SOCIALES Y OTROS	324.585	28.031	296.554	9
<b>II. FUNTZIONAMENDU-GASTUAK GASTOS DE FUNCIONAMIENTO</b>	<b>3.404.829</b>	<b>482.678</b>	<b>2.922.151</b>	<b>14</b>
2. KANPOKO ZERBITZUAK SERVICIOS EXTERIORES	3.404.829	482.674	2.922.155	14
3. TRIBUTUAK TRIBUTOS	----	4	(4)	***
<b>IV. ENTITATEAK EMANGO DITUEN DIRU-LAGUNTZAK ETA EGINGO DITUEN TRANSFERENTZIAK SUBVENCIONES A CONCEDER Y TRANSFERENCIAS A REALIZAR POR LA ENTIDAD</b>	<b>138.604</b>	<b>----</b>	<b>138.604</b>	<b>0</b>
<b>GASTUAK GUZTIRA TOTAL GASTOS</b>	<b>5.260.893</b>	<b>624.200</b>	<b>4.636.693</b>	<b>12</b>

Euro / Euros

DIRU-SARRERAK INGRESOS	AURREKONTUA PRESUPUESTO	EGINDAKOA REALIZADO	ALDEA DIFERENCIA	%
<b>I. NEGOZIO-ZIFRAREN ZENBATEKO GARBIA IMPORTE NETO DE LA CIFRA DE NEGOCIOS</b>	<b>172.000</b>	<b>43.557</b>	<b>128.443</b>	<b>25</b>
2. ZERBITZU-EMATEAK PRESTACIONES DE SERVICIOS	172.000	43.557	128.443	25
<b>II. USTIAPENENKO BESTELAKO DIRU-SARRERAK OTROS INGRESOS DE EXPLOTACIÓN</b>	<b>----</b>	<b>242</b>	<b>(242)</b>	<b>***</b>
<b>IV. USTIAPENENKO TRANSFERENTZIAK ETA DIRU-LAGUNTZAK TRANSFERENCIAS Y SUBVENCIONES DE EXPLOTACIÓN</b>	<b>5.088.893</b>	<b>----</b>	<b>5.088.893</b>	<b>0</b>
<b>VI. ORDAINZEKO KONTUEN GEHIKETA ETA KOBRATZEKO KONTUEN GUTXITZE GARBIAK AUMENTO CUENTAS A PAGAR Y DISMINUCIÓN CUENTAS A COBRAR NETOS</b>	<b>----</b>	<b>513.496</b>	<b>(513.496)</b>	<b>***</b>
<b>VII. USTIAPEN-JARDUERETAKO DIRU-FLUXU NEGATIBOAK FLUJOS NEGATIVOS DE EFECTIVO DE LAS ACTIVIDADES DE EXPLOTACIÓN</b>	<b>----</b>	<b>66.905</b>	<b>(66.905)</b>	<b>***</b>
<b>DIRU-SARRERAK GUZTIRA TOTAL INGRESOS</b>	<b>5.260.893</b>	<b>624.200</b>	<b>4.636.693</b>	<b>12</b>







**SPRILUR, S.A.**

**EGOERA BALANTZEA**  
**BALANCE DE SITUACION**

Euro / Euros

<b>AKTIBOA ACTIVO</b>	<b>31/03/2018</b>	<b>ONDARE GARBIA ETA PASIBOA PATRIMONIO NETO Y PASIVO</b>	<b>31/03/2018</b>
<b>A) AKTIBO EZ-KORRIENTEA ACTIVO NO CORRIENTE</b>	<b>127.432.665</b>	<b>A) ONDARE GARBIA PATRIMONIO NETO</b>	<b>202.825.058</b>
I. Ibilgetu ukiezina <i>Inmovilizado intangible</i>	4.489	<b>A-1) Fondo propioak Fondos propios</b>	<b>198.981.180</b>
5. Aplikazio informatikoak <i>Aplicaciones informáticas</i>	4.489	I. Kapitala <i>Capital</i>	244.598.700
II. Ibilgetu materiala <i>Inmovilizado material</i>	108.442	1. Kapital eskrituratua <i>Capital escriturado</i>	244.598.700
1. Lurrak eta eraikuntzak <i>Terrenos y construcciones</i>	102.049	II. Jaulkipen-prima <i>Prima de emisión</i>	2.313.897
2. Instalazio teknikoak eta bestelako ibilgetu materiala <i>Instalaciones técnicas y otro inmovilizado material</i>	6.393	III. Erreserbak <i>Reservas</i>	10.549.802
III. Ondasun higiezinak <i>Inversiones inmobiliarias</i>	11.010.634	1. Lege- eta estatutu-erreserbak <i>Legal y estatutarias</i>	332.875
1. Lurrak <i>Terrenos</i>	3.782.565	2. Bestelako erreserbak <i>Otras reservas</i>	10.216.927
2. Eraikuntzak <i>Construcciones</i>	7.228.069	V. Aurreko ekitaldietako emaitzak <i>Resultados de ejercicios anteriores</i>	(58.395.205)
IV. Taldeko enpresetan eta elkartuetan epe luzeko inbertsioak <i>Inversiones empresas del grupo y asociadas a largo plazo</i>	114.813.597	2. (Aurreko ekitaldietako emaitza negatiboak) <i>(Resultados negativos de ejercicios anteriores)</i>	(58.395.205)
1. Ondare-tresnak <i>Instrumentos de patrimonio</i>	89.822.700	VII. Ekitaldiko emaitza <i>Resultado del ejercicio</i>	(86.014)
2. Enpresei emandako kredituak <i>Créditos a empresas</i>	24.990.897	<b>A-3) Jasotako diru-laguntzak, dohaintzak eta legatuak Subvenciones, donaciones y legados recibidos</b>	<b>3.843.878</b>
V. Epe luzeko finantza inbertsioak <i>Inversiones financieras a largo plazo</i>	662	<b>B) PASIBO EZ-KORRIENTEA PASIVO NO CORRIENTE</b>	<b>4.212.649</b>
5. Bestelako aktibo finantzarioak <i>Otros activos financieros</i>	662	II. Epe luzeko zorrak <i>Deudas a largo plazo</i>	115.053
VI. Zerga geroratuak <i>Activos por impuesto diferido</i>	1.494.841	5. Bestelako pasibo finantzarioak <i>Otros pasivos financieros</i>	115.053
<b>B) AKTIBO KORRIENTEA ACTIVO CORRIENTE</b>	<b>121.560.999</b>	III. Taldeko enpresek eta elkartuekin epe luzeko zorrak <i>Deudas con empresas del grupo y asociadas a largo plazo</i>	2.602.755
II. Izakinak <i>Existencias</i>	105.943.017	IV. Zerga geroratuak <i>Pasivos por impuesto diferido</i>	1.494.841
2. Lehengaiak eta bestelako hornikuntzak <i>Materias primas y otros aprovisionamientos</i>	43.627.030	<b>C) PASIBO KORRIENTEA PASIVO CORRIENTE</b>	<b>41.955.957</b>
4. Produktu bukatuak <i>Productos terminados</i>	62.315.987	II. Epe laburreko hornidurak <i>Provisiones a corto plazo</i>	1.036.080
III. Merkataritza zordunak eta kobratzeko bestelako kontuak <i>Deudores comerciales y otras cuentas a cobrar</i>	11.922.711	III. Epe laburreko zorrak <i>Deudas a corto plazo</i>	10.742.691
1. Bezeroak, salmentengatik eta zerbitzu-emeategatik <i>Cientes por ventas y prestaciones de servicios</i>	11.484.301	2. Kreditu-erakundeekin zorrak <i>Deudas con entidades de crédito</i>	10.679.024
2. Bezeroak, taldeko enpresak eta elkartuak <i>Cientes, empresas del grupo y asociadas</i>	5.022	5. Bestelako pasibo finantzarioak <i>Otros pasivos financieros</i>	63.667
3. Hainbat zordun <i>Deudores varios</i>	28.127	IV. Taldeko enpresek eta elkartuekin epe laburreko zorrak <i>Deudas con empresas del grupo y asociadas a corto plazo</i>	28.194.158
4. Pertsonala <i>Personal</i>	1.425	V. Merkataritza hartzekodunak eta ordaintzeko bestelako kontuak <i>Acreedores comerciales y otras cuentas a pagar</i>	1.983.028
5. Zerga korrientearen aktiboak <i>Activos por impuesto corriente</i>	255.807	1. Hornitzaileak <i>Proveedores</i>	1.495.120
6. Administrazio Publikoekin bestelako hartzeak <i>Otros créditos con las Administraciones Públicas</i>	148.029	3. Hainbat hartzekodun <i>Acreedores varios</i>	44.572
V. Epe laburreko finantza-inbertsioak <i>Inversiones financieras a corto plazo</i>	387	4. Pertsonala (ordaintzeko dauden ordainsariak) <i>Personal (remuneraciones pendientes de pago)</i>	58.416
5. Bestelako aktibo finantzarioak <i>Otros activos financieros</i>	387	6. Administrazio Publikoekin bestelako zorrak <i>Otras deudas con las Administraciones Públicas</i>	164.701
VII. Diruzaintza eta bestelako aktibo likido baliokideak <i>Efectivo y otros activos líquidos equivalentes</i>	3.694.884	7. Bezeroek emandako aurrerakinak <i>Anticipos de clientes</i>	220.219
1. Diruzaintza <i>Tesorería</i>	3.694.884		
<b>AKTIBOA GUZTIRA (A+B) TOTAL ACTIVO (A+B)</b>	<b>248.993.664</b>	<b>ONDARE GARBIA ETA PASIBOA GUZTIRA (A+B+C) TOTAL PATRIMONIO NETO Y PASIVO (A+B+C)</b>	<b>248.993.664</b>

SPRILUR, S.A.

GALDU-IRABAZIEN KONTUA  
CUENTA DE PERDIDAS Y GANANCIAS

Euro / Euros

GALDU-IRABAZIEN KONTUA CUENTA DE PERDIDAS Y GANANCIAS		31/03/2018
<b>A) ERAGIKETA JARRAITUAK OPERACIONES CONTINUADAS</b>		
1. <b>Negoio-zifraren zenbateko garbia Importe neto de la cifra de negocios</b>		<b>625.163</b>
a) Salmentak Ventas		408.282
b) Zerbitzu-emateak Prestaciones de servicios		216.881
2. <b>Produktu bukatuen eta ekoizpen-bidean diren produktuen izakinen aldaketa Variación de existencias de productos terminados y en curso de fabricación</b>		<b>705.037</b>
4. <b>Hornikuntzak Aprovisionamientos</b>		<b>(1.076.318)</b>
b) Lehengaien eta bestelako material kontsumigarrien kontsumoa Consumo de materias primas y otras materias consumibles		(1.076.318)
6. <b>Ustiapeneko bestelako sarrerak Otros ingresos de explotación</b>		<b>7.257</b>
a) Sarrera osagarriak eta kudeaketa arrunteko beste batzuk Ingresos accesorios y otros de gestión corriente		7.257
7. <b>Personal-gastuak Gastos de personal</b>		<b>(465.931)</b>
a) Soldatak, lansariak eta antzekoak Sueldos, salarios y asimilados		(383.929)
b) Karga sozialak Cargas sociales		(82.002)
8. <b>Ustiapeneko bestelako gastuak Otros gastos de explotación</b>		<b>(244.821)</b>
a) Kanpoko zerbitzuak Servicios exteriores		(241.304)
b) Tributuak Tributos		(3.517)
9. <b>Ibilgetuaren amortizazioa Amortización del inmovilizado</b>		<b>(121.379)</b>
12. <b>Ibilgetuaren nariadura eta inorenganatzearen emaitza Deterioro y resultado por enajenación del inmovilizado</b>		<b>435.923</b>
b) Inorenganatzeen eta bestelakoen emaitzak Resultados por enajenaciones y otras		435.923
<b>A.1) USTIAPENEO EMAITZA (1+2+3+4+5+6+7+8+9+10+11+12+13+14+15) RESULTADO DE EXPLOTACIÓN (1+2+3+4+5+6+7+8+9+10+11+12+13+14+15)</b>		<b>(135.069)</b>
16. <b>Sarrera finantzarioak Ingresos financieros</b>		<b>104.798</b>
b) Balore negoziagarrien eta bestelako finantza-tresnen sarrerak De valores negociables y otros instrumentos financieros		104.798
b1) Taldeko enpresa eta elkartuetakoak De empresas del grupo y asociadas		42.880
b2) Hirugarren enpresetakoak De terceros		61.918
17. <b>Gastu finantzarioak Gastos financieros</b>		<b>(55.743)</b>
a) Taldeko enpresekiko eta elkartuekiko epe laburreko zorrenak Por deudas con empresas del grupo y asociadas		(24.072)
b) Hirugarrenekiko zorrenak Por deudas con terceros		(31.671)
<b>A.2) EMAITZA FINANTZARIOA (16+17+18+19+20+21) RESULTADO FINANCIERO (16+17+18+19+20+21)</b>		<b>49.055</b>
<b>A.3) ZERGA AURREKO EMAITZA (A.1+A.2) RESULTADO ANTES DE IMPUESTOS (A.1+A.2)</b>		<b>(86.014)</b>

Euro / Euros

<b>GALDU-IRABAZIEN KONTUA</b> <b>CUENTA DE PERDIDAS Y GANANCIAS</b>	<b>31/03/2018</b>
A.4) EKITALDIKO EMAITZA (A.3+22) RESULTADO DEL EJERCICIO (A.3+22)	<b>(86.014)</b>

SPRILUR, S.A.

EFEKTIBO FLUXUEN EGOERA-ORRIA  
ESTADO DE FLUJOS DE EFECTIVO

Euro / Euros

DIRU-FLUXUEN EGOERA-ORRIA ESTADO DE FLUJOS DE EFECTIVO	31/03/2018
<b>A) USTIAPEN-JARDUERETAKO DIRU-FLUXUAK FLUJOS DE EFECTIVO DE LAS ACTIVIDADES DE EXPLOTACIÓN</b>	
1. <b>Ekitaldiko zerga aurreko emaitza Resultado del ejercicio antes de impuestos</b>	<b>(86.014)</b>
2. <b>Emaitzaren doikuntzak Ajustes del resultado</b>	<b>(370.666)</b>
a) Ibilgetuaren amortizazioa (+) Amortización del inmovilizado (+)	121.379
b) Narriaduragatik egindako balio-zuzenketak (+/-) Correcciones valorativas por deterioro (+/-)	(7.067)
e) Ibilgetuaren baje eta inorenganatzeeen emaitzak (+/-) Resultados por bajas y enajenaciones del inmovilizado (+/-)	(435.923)
g) Sarrera finantzarioak (-) Ingresos financieros (-)	(104.798)
h) Gastu finantzarioak (+) Gastos financieros (+)	55.743
3. <b>Kapital korrientearen aldaketak Cambios en el capital corriente</b>	<b>(805.905)</b>
a) Izakinak (+/-) Existencias (+/-)	(690.903)
b) Zordunak eta kobratzeko bestelako kontuak (+/-) Deudores y otras cuentas a cobrar (+/-)	181.534
c) Bestelako aktibo korrienteak (+/-) Otros activos corrientes (+/-)	20.226
d) Hartzekodunak eta ordaintzeko bestelako kontuak (+/-) Acreedores y otras cuentas a pagar (+/-)	(316.762)
4. <b>Ustiapen-jardueretako bestelako diru-fluxuak (+/-) Otros flujos de efectivo de las actividades de explotación (+/-)</b>	<b>(5.231)</b>
a) Interesen ordainketa (-) Pagos de intereses (-)	(44.223)
c) Interes-kobrantzak (+) Cobros de intereses (+)	104.798
d) Mozkinen gaineko zergen kobrantzak (ordainketak) (+/-) Cobros (pagos) por impuestos sobre beneficios (+/-)	(55.218)
e) Bestelako ordainketak (kobrantzak) (-/+) Otros pagos (cobros) (-/+)	(10.588)
5. <b>Ustiapen-jardueretako diru-fluxuak (+/--1+/-2+/-3+/-4) Flujos de efectivo de las actividades de explotación (+/--1+/-2+/-3+/-4)</b>	<b>(1.267.816)</b>
<b>B) INBERTSIO-JARDUERETAKO DIRU-FLUXUAK (+/-) FLUJOS DE EFECTIVO DE LAS ACTIVIDADES DE INVERSIÓN (+/-)</b>	
7. <b>Desinbertsioen kobrantzak (+) Cobros por desinversiones (+)</b>	<b>1.965.959</b>
a) Taldeko enpresak eta elkartuak Empresas del grupo y asociadas	674.575
d) Ondasun higiezinak inbertsioak Inversiones inmobiliarias	1.290.859
e) Bestelako aktibo finantzarioak Otros activos financieros	525
8. <b>Inbertsio-jardueretako diru-fluxuak (7-6) Flujos de efectivo de las actividades de inversión (7-6)</b>	<b>1.965.959</b>

Euro / Euros

<b>DIRU-FLUXUEN EGOERA-ORRIA</b> <b>ESTADO DE FLUJOS DE EFECTIVO</b>	<b>31/03/2018</b>
<b>C) FINANTZAKETA-JARDUERETAKO DIRU-FLUXUAK</b> <b>FLUJOS DE EFECTIVO DE LAS ACTIVIDADES DE FINANCIACIÓN</b>	
9. Ondare-tresnen kobrantzak eta ordainketak <i>Cobros y pagos por instrumentos de patrimonio</i>	<b>(1.143)</b>
b) Ondare-tresnen amortizazioa (-) <i>Amortización de instrumentos de patrimonio (-)</i>	(1.143)
10. Pasibo finantzarioko tresnen kobrantzak eta ordainketak <i>Cobros y pagos por instrumentos de pasivo financiero</i>	<b>(5.772.903)</b>
a) Jaulkipena <i>Emisión</i>	99.059
3. Taldeko-enpresekin eta elkartuekin zorrak (+) <i>Deudas con empresas del grupo y asociadas (+)</i>	88.836
5. Bestelako zorrak (+) <i>Otras deudas (+)</i>	10.223
b) Itzulketak eta amortizazioak <i>Devolución y amortización de</i>	(5.871.962)
2. Kreditu-erakundeekiko zorrak (-) <i>Deudas con entidades de crédito (-)</i>	(3.092.170)
3. Taldeko enpresekin eta elkartuekin zorrak (-) <i>Deudas con empresas del grupo y asociadas (-)</i>	(2.763.274)
5. Bestelako zorrak (-) <i>Otras deudas (-)</i>	(16.518)
12. Finantzaketa-jardueretako diru-fluxuak (+/-9+/-10-11) <i>Flujos de efectivo de las actividades de financiación (+/-9+/-10-11)</i>	<b>(5.774.046)</b>
<b>D) KANBIO-TASEN ALDAKETEN ERAGINA</b> <b>EFEECTO DE LAS VARIACIONES DE LOS TIPOS DE CAMBIO</b>	----
<b>E) ESKUDIRUAREN EDO BALIOKIDEEN GEHIKUNTZA/GUTXITZE GARBIA (+/-5+/-8+/-12+/-D)</b> <b>AUMENTO/DISMINUCIÓN NETA DEL EFECTIVO O EQUIVALENTES (+/-5+/-8+/-12+/-D)</b>	<b>(5.075.903)</b>

SPRILUR, S.A.

EGINDAKOAREN KAPITAL AURREKONTUA  
PRESUPUESTO DE CAPITAL REALIZADO

Euro / Euros

INBERTSIOAK INVERSIONES	AURREKONTUA PRESUPUESTO	EGINDAKOA REALIZADO	ALDEA DIFERENCIA	%
<b>I. USTIAPEN-JARDUERETAKO DIRU-FLUXU NEGATIBOAK FLUJOS NEGATIVOS DE EFECTIVO DE LAS ACTIVIDADES DE EXPLOTACIÓN</b>	<b>5.048.695</b>	<b>1.267.816</b>	<b>3.780.879</b>	<b>25</b>
<b>II. INBERTSIO UKIEZIN, MATERIAL, ONDASUN HIGIEZIN ETA BESTE BATZUEN GEHIKUNTZA AUMENTO DE INVERSIONES INTANGIBLES, MATERIALES, INMOBILIARIAS Y OTRAS</b>	<b>20.000</b>	<b>-----</b>	<b>20.000</b>	<b>0</b>
1. IBILGETU UKIEZINA INMOVILIZADO INTANGIBLE	5.000	-----	5.000	0
2. IBILGETU MATERIALA INMOVILIZADO MATERIAL	15.000	-----	15.000	0
<b>III. FINANTZA-INBERTSIOEN GEHIKUNTZA ETA ONDARE-TRESNEN GUTXITZEA AUMENTO DE INVERSIONES FINANCIERAS Y DISMINUCIÓN DE INSTRUMENTOS PATRIMONIO</b>	<b>6.954.923</b>	<b>1.143</b>	<b>6.953.780</b>	<b>0</b>
1. FINANTZA-INBERTSIOAK TALDEKO ENPRESETAN ETA ELKARTUETAN INVERSIONES FINANCIERAS EN EMPRESAS DEL GRUPO Y ASOCIADAS	6.954.923	-----	6.954.923	0
3. ONDARE-TRESNEN AMORTIZAZIOA AMORTIZACIÓN DE INSTRUMENTOS DE PATRIMONIO	-----	1.143	(1.143)	***
<b>IV. PASIBO FINANTZARIOKO TRESNEN GUTXITZEA (ITZULKETA ETA AMORTIZAZIOA) DISMINUCIÓN DE INSTRUMENTOS PASIVO FINANCIERO (DEVOLUCIÓN Y AMORTIZACIÓN)</b>	<b>8.796.149</b>	<b>5.871.962</b>	<b>2.924.187</b>	<b>67</b>
2. KREDITU-ERAKUNDEEKIKO ZORRAK DEUDAS CON ENTIDADES DE CREDITO	3.019.007	3.092.170	(73.163)	102
3. TALDEKO ENPRESEKIKO ETA ELKARTUEKIKO ZORRAK DEUDAS CON EMPRESAS DEL GRUPO Y ASOCIADAS	5.684.921	2.763.274	2.921.647	49
4. BESTELAKO ZORRAK OTRAS DEUDAS	92.221	16.518	75.703	18
<b>INBERTSIOAK GUZTIRA TOTAL INVERSIONES</b>	<b>20.819.767</b>	<b>7.140.921</b>	<b>13.678.846</b>	<b>34</b>

Euro / Euros

FINANTZAKETA FINANCIACION	AURREKONTUA PRESUPUESTO	EGINDAKOA REALIZADO	ALDEA DIFERENCIA	%
<b>II. INBERTSIO UKIEZIN, MATERIAL, HIGIEZIN ETA BESTE BATZUEN GUTXITZEA DISMINUCIÓN DE INVERSIONES INTANGIBLES, MATERIALES, INMOBILIARIAS Y OTRAS</b>	<b>1.290.822</b>	<b>1.290.859</b>	<b>(37)</b>	<b>100</b>
3. ONDASUN HIGIEZINETAKO INBERTSIOAK INVERSIONES INMOBILIARIAS	1.290.822	1.290.859	(37)	100
<b>IV. ONDARE-TRESNEN GEHIKUNTZA ETA FINANTZA-INBERTSIOEN GUTXITZEA AUMENTO DE INSTRUMENTOS PATRIMONIO Y DISMINUCIÓN DE INVERSIONES FINANCIERAS</b>	<b>9.869.301</b>	<b>675.100</b>	<b>9.194.201</b>	<b>7</b>
1. ONDARE-TRESNEN JAULKIPENA EMISIÓN DE INSTRUMENTOS DE PATRIMONIO	7.600.000	-----	7.600.000	0
3. FINANTZA-INBERTSIOAK TALDEKO ENPRESETAN ETA ELKARTUETAN INVERSIONES FINANCIERAS EN EMPRESAS DEL GRUPO Y ASOCIADAS	2.267.701	674.575	1.593.126	30
4. BESTELAKO FINANTZA-INBERTSIOAK OTRAS INVERSIONES FINANCIERAS	1.600	525	1.075	33
<b>V. PASIBO FINANTZARIOKO TRESNEN GEHIKUNTZA AUMENTO DE INSTRUMENTOS DE PASIVO FINANCIERO</b>	<b>9.014.544</b>	<b>99.059</b>	<b>8.915.485</b>	<b>1</b>
2. KREDITU-ERAKUNDEEKIKO ZORRAK DEUDAS CON ENTIDADES DE CRÉDITO	3.482.195	-----	3.482.195	0
3. TALDEKO ENPRESEKIKO ETA ELKARTUEKIKO ZORRAK DEUDAS CON EMPRESAS DEL GRUPO Y ASOCIADAS	629.136	88.836	540.300	14
4. BESTELAKO ZORRAK OTRAS DEUDAS	4.903.213	10.223	4.892.990	0
<b>VII. ESKUDIRUAREN EDO BALIOKIDEEN GUTXITZE GARBIA DISMINUCIÓN NETA DEL EFECTIVO O EQUIVALENTES</b>	<b>645.100</b>	<b>5.075.903</b>	<b>(4.430.803)</b>	<b>(787)</b>
<b>FINANTZAKETA GUZTIRA TOTAL FINANCIACIÓN</b>	<b>20.819.767</b>	<b>7.140.921</b>	<b>13.678.846</b>	<b>34</b>

**SPRILUR, S.A.**

**EGINDAKOAREN USTIAPEN AURREKONTUA**  
**PRESUPUESTO DE EXPLOTACION REALIZADO**

Euro / Euros

<b>GASTUAK GASTOS</b>	<b>AURREKONTUA PRESUPUESTO</b>	<b>EGINDAKOA REALIZADO</b>	<b>ALDEA DIFERENCIA</b>	<b>%</b>
<b>I. PERTSONAL-GASTUAK GASTOS DE PERSONAL</b>	<b>1.876.061</b>	<b>465.931</b>	<b>1.410.130</b>	<b>25</b>
1. SOLDATAK, LANSARIAK ETA ANTZEKOAK SUELDOS, SALARIOS Y ASIMILADOS	1.534.646	383.929	1.150.717	25
2. KARGA SOZIALAK ETA BESTE BATZUK CARGAS SOCIALES Y OTROS	341.415	82.002	259.413	24
<b>II. FUNTZIONAMENDU-GASTUAK GASTOS DE FUNCIONAMIENTO</b>	<b>9.069.314</b>	<b>1.331.727</b>	<b>7.737.587</b>	<b>15</b>
1. HORNIKUNTZAK APROVISIONAMIENTOS	8.153.470	1.076.318	7.077.152	13
2. KANPOKO ZERBITZUAK SERVICIOS EXTERIORES	684.516	241.304	443.212	35
3. TRIBUTUAK TRIBUTOS	231.328	3.517	227.811	2
4. KUDEAKETA ARRUNTEKO BESTELAKO GASTUAK OTROS GASTOS DE GESTIÓN CORRIENTE	----	10.588	(10.588)	***
<b>III. GASTU FINANTZARIOAK GASTOS FINANCIEROS</b>	<b>282.077</b>	<b>55.743</b>	<b>226.334</b>	<b>20</b>
1. TALDEKO ENPRESEKIKO ETA ELKARTUEKIKO ZORRENAK POR DEUDAS CON EMPRESAS DEL GRUPO Y ASOCIADAS	----	24.072	(24.072)	***
2. HIRUGARRENEKIKO ZORRENAK POR DEUDAS CON TERCEROS	282.077	31.671	250.406	11
<b>V. KOBRATZEKO KONTUEN GEHIKETA ETA ORDAINTZEKO KONTUEN GUTXITZE GARBIAK AUMENTO CUENTAS A COBRAR Y DISMINUCIÓN CUENTAS A PAGAR NETOS</b>	<b>----</b>	<b>151.633</b>	<b>----</b>	<b>0</b>
<b>GASTUAK GUZTIRA TOTAL GASTOS</b>	<b>11.227.452</b>	<b>2.005.034</b>	<b>9.222.418</b>	<b>18</b>


Euro / Euros

<b>DIRU-SARRERAK INGRESOS</b>	<b>AURREKONTUA PRESUPUESTO</b>	<b>EGINDAKOA REALIZADO</b>	<b>ALDEA DIFERENCIA</b>	<b>%</b>
<b>I. NEGOZIO-ZIFRAREN ZENBATEKO GARBIA IMPORTE NETO DE LA CIFRA DE NEGOCIOS</b>	<b>4.348.231</b>	<b>625.163</b>	<b>3.723.068</b>	<b>14</b>
1. SALMENTAK VENTAS	3.271.849	408.282	2.863.567	12
2. ZERBITZU-EMATEAK PRESTACIONES DE SERVICIOS	1.076.382	216.881	859.501	20
<b>II. USTIAPENENKO BESTELAKO DIRU-SARRERAK OTROS INGRESOS DE EXPLOTACIÓN</b>	<b>29.382</b>	<b>7.257</b>	<b>22.125</b>	<b>25</b>
<b>V. SARRERA FINANTZARIOAK INGRESOS FINANCIEROS</b>	<b>481.053</b>	<b>104.798</b>	<b>376.255</b>	<b>22</b>
2. BALORE NEGOZIAGARRI ETA BESTELAKO FINANTZA-TRESNENAK DE VALORES NEGOCIABLES Y OTROS INSTRUMENTOS FINANCIEROS	481.053	104.798	376.255	22
<b>VI. ORDAINTZEKO KONTUEN GEHIKETA ETA KOBRATZEKO KONTUEN GUTXITZE GARBIAK AUMENTO CUENTAS A PAGAR Y DISMINUCIÓN CUENTAS A COBRAR NETOS</b>	<b>1.320.091</b>	<b>----</b>	<b>1.471.724</b>	<b>11</b>
<b>VII. USTIAPEN-JARDUERETAKO DIRU-FLUXU NEGATIBOAK FLUJOS NEGATIVOS DE EFECTIVO DE LAS ACTIVIDADES DE EXPLOTACIÓN</b>	<b>5.048.695</b>	<b>1.267.816</b>	<b>3.780.879</b>	<b>(25)</b>
<b>DIRU-SARRERAK GUZTIRA TOTAL INGRESOS</b>	<b>11.227.452</b>	<b>2.005.034</b>	<b>9.222.418</b>	<b>18</b>





**Abanto eta Zierbenako Industrialdea, S.A.**





**Abanto eta Zierbenako Industrialdea, S.A.**

**EGOERA BALANTZEA**  
**BALANCE DE SITUACION**

Euro / Euros

<b>AKTIBOA ACTIVO</b>	<b>31/03/2018</b>	<b>ONDARE GARBIA ETA PASIBOA PATRIMONIO NETO Y PASIVO</b>	<b>31/03/2018</b>
<b>A) AKTIBO EZ-KORRIENTEA ACTIVO NO CORRIENTE</b>	<b>3.314.406</b>	<b>A) ONDARE GARBIA PATRIMONIO NETO</b>	<b>5.764.313</b>
II. Ibilgetu materiala <i>Inmovilizado material</i>	175.923	<b>A-1) Fondo propioak Fondos propios</b>	<b>5.764.313</b>
1. Lurrak eta eraikuntzak <i>Terrenos y construcciones</i>	174.375	I. Kapitala <i>Capital</i>	4.436.200
2. Instalazio teknikoak eta bestelako ibilgetu materiala <i>Instalaciones técnicas y otro inmovilizado material</i>	1.548	1. Kapital eskrituratua <i>Capital escriturado</i>	4.436.200
III. Ondasun higiezinak inbertsioak <i>Inversiones inmobiliarias</i>	3.138.483	III. Erreserbak <i>Reservas</i>	3.860.511
1. Lurrak <i>Terrenos</i>	703.409	1. Lege- eta estatutu-erreserbak <i>Legal y estatutarias</i>	713.195
2. Eraikuntzak <i>Construcciones</i>	2.435.074	2. Bestelako erreserbak <i>Otras reservas</i>	3.147.316
<b>B) AKTIBO KORRIENTEA ACTIVO CORRIENTE</b>	<b>2.536.808</b>	V. Aurreko ekitaldietako emaitzak <i>Resultados de ejercicios anteriores</i>	(2.487.324)
II. Izakinak <i>Existencias</i>	1.664.176	2. (Aurreko ekitaldietako emaitza negatiboak) <i>(Resultados negativos de ejercicios anteriores)</i>	(2.487.324)
1. Merkataritzakoak <i>Comerciales</i>	290.336	VII. Ekitaldiko emaitza <i>Resultado del ejercicio</i>	(45.074)
2. Lehengaiak eta bestelako hornikuntzak <i>Materias primas y otros aprovisionamientos</i>	837.630	<b>B) PASIBO EZ-KORRIENTEA PASIVO NO CORRIENTE</b>	<b>23.859</b>
4. Produktu bukatuak <i>Productos terminados</i>	536.210	II. Epe luzeko zorrak <i>Deudas a largo plazo</i>	23.859
III. Merkataritza zordunak eta kobratzeko bestelako kontuak <i>Deudores comerciales y otras cuentas a cobrar</i>	81.164	5. Bestelako pasibo finantzarioak <i>Otros pasivos financieros</i>	23.859
1. Bezeroak, salmentengatik eta zerbitzu-emeategatik <i>Cilientes por ventas y prestaciones de servicios</i>	44.592	<b>C) PASIBO KORRIENTEA PASIVO CORRIENTE</b>	<b>63.042</b>
5. Zerga korrientearen aktiboak <i>Activos por impuesto corriente</i>	28.676	V. Merkataritza hartzekodunak eta ordaintzeko bestelako kontuak <i>Acreedores comerciales y otras cuentas a pagar</i>	63.042
6. Administrazio Publikoekin bestelako hartzeak <i>Otros créditos con las Administraciones Públicas</i>	7.896	1. Hornitzaileak <i>Proveedores</i>	44.353
IV. Taldeko enpresetan eta elkartuetan epe laburreko inbertsioak <i>Inversiones empresas del grupo y asociadas a corto plazo</i>	716.631	3. Hainbat hartzekodun <i>Acreedores varios</i>	2.965
2. Enpresei emandako kredituak <i>Créditos a empresas</i>	716.631	6. Administrazio Publikoekin bestelako zorrak <i>Otras deudas con las Administraciones Públicas</i>	15.724
V. Epe laburreko finantza-inbertsioak <i>Inversiones financieras a corto plazo</i>	115		
5. Bestelako aktibo finantzarioak <i>Otros activos financieros</i>	115		
VII. Diruzaintza eta bestelako aktibo likido baliokideak <i>Efectivo y otros activos líquidos equivalentes</i>	74.722		
1. Diruzaintza <i>Tesorería</i>	74.722		
<b>AKTIBOA GUZTIRA (A+B) TOTAL ACTIVO (A+B)</b>	<b>5.851.214</b>	<b>ONDARE GARBIA ETA PASIBOA GUZTIRA (A+B+C) TOTAL PATRIMONIO NETO Y PASIVO (A+B+C)</b>	<b>5.851.214</b>

## Abanto eta Zierbenako Industrialdea, S.A.

GALDU-IRABAZIEN KONTUA  
CUENTA DE PERDIDAS Y GANANCIAS

Euro / Euros

GALDU-IRABAZIEN KONTUA CUENTA DE PERDIDAS Y GANANCIAS		31/03/2018
<b>A) ERAGIKETA JARRAITUAK OPERACIONES CONTINUADAS</b>		
1. <b>Negoio-zifraren zenbateko garbia Importe neto de la cifra de negocios</b>		<b>37.175</b>
b) Zerbitzu-emateak Prestaciones de servicios		37.175
6. <b>Ustiapeneko bestelako sarrerak Otros ingresos de explotación</b>		<b>21.034</b>
a) Sarrera osagarriak eta kudeaketa arrunteko beste batzuk Ingresos accesorios y otros de gestión corriente		21.034
7. <b>Pertsonal-gastuak Gastos de personal</b>		<b>(28.394)</b>
a) Soldatak, lansariak eta antzekoak Sueldos, salarios y asimilados		(21.712)
b) Karga sozialak Cargas sociales		(6.682)
8. <b>Ustiapeneko bestelako gastuak Otros gastos de explotación</b>		<b>(50.214)</b>
a) Kanpoko zerbitzuak Servicios exteriores		(50.173)
b) Tributuak Tributos		(41)
9. <b>Ibilgetuaren amortizazioa Amortización del inmovilizado</b>		<b>(25.891)</b>
15. <b>Bestelako emaitzak Otros resultados</b>		<b>1.003</b>
<b>A.1) USTIAPENeko EMAITZA (1+2+3+4+5+6+7+8+9+10+11+12+13+14+15) RESULTADO DE EXPLOTACIÓN (1+2+3+4+5+6+7+8+9+10+11+12+13+14+15)</b>		<b>(45.287)</b>
16. <b>Sarrera finantzarioak Ingresos financieros</b>		<b>213</b>
b) Balore negoziagarrien eta bestelako finantza-tresnen sarrerak De valores negociables y otros instrumentos financieros		213
b2) Hirugarren enpresetakoak De terceros		213
<b>A.2) EMAITZA FINANTZARIOA (16+17+18+19+20+21) RESULTADO FINANCIERO (16+17+18+19+20+21)</b>		<b>213</b>
<b>A.3) ZERGA AURREKO EMAITZA (A.1+A.2) RESULTADO ANTES DE IMPUESTOS (A.1+A.2)</b>		<b>(45.074)</b>
<b>A.4) EKITALDIKO EMAITZA (A.3+22) RESULTADO DEL EJERCICIO (A.3+22)</b>		<b>(45.074)</b>

**Abanto eta Zierbenako Industrialdea, S.A.**

**EFEKTIBO FLUXUEN EGOERA-ORRIA**  
**ESTADO DE FLUJOS DE EFECTIVO**

Euro / Euros

<b>DIRU-FLUXUEN EGOERA-ORRIA</b> <b>ESTADO DE FLUJOS DE EFECTIVO</b>	<b>31/03/2018</b>
<b>A) USTIAPEN-JARDUERETAKO DIRU-FLUXUAK</b> <b>FLUJOS DE EFECTIVO DE LAS ACTIVIDADES DE EXPLOTACIÓN</b>	
1. Ekitaldiko zerga aurreko emaitza <i>Resultado del ejercicio antes de impuestos</i>	(45.074)
2. Emaitzaren doikuntzak <i>Ajustes del resultado</i>	25.678
a) Ibilgetuaren amortizazioa (+) <i>Amortización del inmovilizado (+)</i>	25.891
g) Sarrera finantzarioak (-) <i>Ingresos financieros (-)</i>	(213)
3. Kapital korrientearen aldaketak <i>Cambios en el capital corriente</i>	12.799
b) Zordunak eta kobratzeko bestelako kontuak (+/-) <i>Deudores y otras cuentas a cobrar(+/-)</i>	1.854
d) Hartzekodunak eta ordaintzeko bestelako kontuak (+/-) <i>Acreedores y otras cuentas a pagar (+/-)</i>	10.945
4. Ustiapen-jardueretako bestelako diru-fluxuak (+/-) <i>Otros flujos de efectivo de las actividades de explotación (+/-)</i>	(98.843)
c) Interes-kobrantzak (+) <i>Cobros de intereses (+)</i>	213
d) Mozkinen gaineko zergen kobrantzak (ordainketak) (+/-) <i>Cobros (pagos) por impuestos sobre beneficios (+/-)</i>	(7.896)
e) Bestelako ordainketak (kobrantzak) (-/+) <i>Otros pagos (cobros) (-/+)</i>	(91.160)
5. Ustiapen-jardueretako diru-fluxuak (+/--1+/-2+/-3+/-4) <i>Flujos de efectivo de las actividades de explotación (+/--1+/-2+/-3+/-4)</i>	(105.440)
<b>B) INBERTSIO-JARDUERETAKO DIRU-FLUXUAK (+/-)</b> <b>FLUJOS DE EFECTIVO DE LAS ACTIVIDADES DE INVERSIÓN (+/-)</b>	
7. Desinbertsioen kobrantzak (+) <i>Cobros por desinversiones (+)</i>	100.000
a) Taldeko enpresak eta elkartuak <i>Empresas del grupo y asociadas</i>	100.000
8. Inbertsio-jardueretako diru-fluxuak (7-6) <i>Flujos de efectivo de las actividades de inversión (7-6)</i>	100.000
<b>C) FINANTZAKETA-JARDUERETAKO DIRU-FLUXUAK</b> <b>FLUJOS DE EFECTIVO DE LAS ACTIVIDADES DE FINANCIACIÓN</b>	
10. Pasibo finantzarioko tresnen kobrantzak eta ordainketak <i>Cobros y pagos por instrumentos de pasivo financiero</i>	(287)
b) Itzulketak eta amortizazioak <i>Devolución y amortización de</i>	(287)
5. Bestelako zorrak (-) <i>Otras deudas (-)</i>	(287)
12. Finantzaketa-jardueretako diru-fluxuak (+/-9+/-10-11) <i>Flujos de efectivo de las actividades de financiación (+/-9+/-10-11)</i>	(287)
<b>D) KANBIO-TASEN ALDAKETEN ERAGINA</b> <b>EFECTO DE LAS VARIACIONES DE LOS TIPOS DE CAMBIO</b>	----
<b>E) ESKUDIRUAREN EDO BALIOKIDEEN GEHIKUNTZA/GUTXITZE GARBIA (+/-5+/-8+/-12+/-D)</b> <b>AUMENTO/DISMINUCIÓN NETA DEL EFECTIVO O EQUIVALENTES (+/-5+/-8+/-12+/-D)</b>	(5.727)

## Abanto eta Zierbenako Industrialdea, S.A.

EGINDAKOAREN KAPITAL AURREKONTUA  
PRESUPUESTO DE CAPITAL REALIZADO

Euro / Euros

INBERTSIOAK INVERSIONES		AURREKONTUA PRESUPUESTO	EGINDAKOA REALIZADO	ALDEA DIFERENCIA	%
I.	USTIAPEN-JARDUERETAKO DIRU-FLUXU NEGATIBOAK FLUJOS NEGATIVOS DE EFECTIVO DE LAS ACTIVIDADES DE EXPLOTACIÓN	97.473	105.440	(7.967)	108
IV.	PASIBO FINANTZARIKO TRESNEN GUTXITZA (ITZULKETA ETA AMORTIZAZIOA) DISMINUCIÓN DE INSTRUMENTOS PASIVO FINANCIERO (DEVOLUCIÓN Y AMORTIZACIÓN)	-----	287	(287)	***
4.	BESTELAKO ZORRAK OTRAS DEUDAS	-----	287	(287)	***
VI.	ESKUDIRUAREN EDO BALIOKIDEEN GEHIKUNTZA GARBIA AUMENTO NETO DEL EFECTIVO O EQUIVALENTES	2.527	-----	8.254	(227)
INBERTSIOAK GUZTIRA TOTAL INVERSIONES		100.000	105.727	(5.727)	106

Euro / Euros

FINANTZAKETA FINANCIACION		AURREKONTUA PRESUPUESTO	EGINDAKOA REALIZADO	ALDEA DIFERENCIA	%
IV.	ONDARE-TRESNEN GEHIKUNTZA ETA FINANTZA-INBERTSIOEN GUTXITZA AUMENTO DE INSTRUMENTOS PATRIMONIO Y DISMINUCIÓN DE INVERSIONES FINANCIERAS	100.000	100.000	-----	100
3.	FINANTZA-INBERTSIOAK TALDEKO ENPRESETAN ETA ELKARTUETAN INVERSIONES FINANCIERAS EN EMPRESAS DEL GRUPO Y ASOCIADAS	100.000	100.000	-----	100
VII.	ESKUDIRUAREN EDO BALIOKIDEEN GUTXITZE GARBIA DISMINUCIÓN NETA DEL EFECTIVO O EQUIVALENTES	-----	5.727	-----	0
FINANTZAKETA GUZTIRA TOTAL FINANCIACION		100.000	105.727	(5.727)	106

**Abanto eta Zierbenako Industrialdea, S.A.**

**EGINDAKOAREN USTIAPEN AURREKONTUA**  
**PRESUPUESTO DE EXPLOTACION REALIZADO**



Euro / Euros

<b>GASTUAK GASTOS</b>	<b>AURREKONTUA PRESUPUESTO</b>	<b>EGINDAKOA REALIZADO</b>	<b>ALDEA DIFERENCIA</b>	<b>%</b>
<b>I. PERTSONAL-GASTUAK GASTOS DE PERSONAL</b>	<b>54.696</b>	<b>28.394</b>	<b>26.302</b>	<b>52</b>
1. SOLDATAK, LANSARIAK ETA ANTZEKOAK SUELDOS, SALARIOS Y ASIMILADOS	42.000	21.712	20.288	52
2. KARGA SOZIALAK ETA BESTE BATZUK CARGAS SOCIALES Y OTROS	12.696	6.682	6.014	53
<b>II. FUNTZIONAMENDU-GASTUAK GASTOS DE FUNCIONAMIENTO</b>	<b>196.324</b>	<b>141.374</b>	<b>54.950</b>	<b>72</b>
2. KANPOKO ZERBITZUAK SERVICIOS EXTERIORES	186.724	141.333	45.391	76
3. TRIBUTUAK TRIBUTOS	9.600	41	9.559	0
<b>V. KOBRATZEKO KONTUEN GEHIKETA ETA ORDAINTZEKO KONTUEN GUTXITZE GARBIAK AUMENTO CUENTAS A COBRAR Y DISMINUCIÓN CUENTAS A PAGAR NETOS</b>	<b>1.688</b>	<b>-----</b>	<b>6.591</b>	<b>(290)</b>
<b>GASTUAK GUZTIRA TOTAL GASTOS</b>	<b>252.708</b>	<b>169.768</b>	<b>82.940</b>	<b>67</b>

Euro / Euros

<b>DIRU-SARRERAK INGRESOS</b>	<b>AURREKONTUA PRESUPUESTO</b>	<b>EGINDAKOA REALIZADO</b>	<b>ALDEA DIFERENCIA</b>	<b>%</b>
<b>I. NEGOZIO-ZIFRAREN ZENBATEKO GARBIA IMPORTE NETO DE LA CIFRA DE NEGOCIOS</b>	<b>147.235</b>	<b>37.175</b>	<b>110.060</b>	<b>25</b>
2. ZERBITZU-EMATEAK PRESTACIONES DE SERVICIOS	147.235	37.175	110.060	25
<b>II. USTIAPENENKO BESTELAKO DIRU-SARRERAK OTROS INGRESOS DE EXPLOTACIÓN</b>	<b>7.400</b>	<b>22.037</b>	<b>(14.637)</b>	<b>298</b>
<b>V. SARRERA FINANTZARIOAK INGRESOS FINANCIEROS</b>	<b>600</b>	<b>213</b>	<b>387</b>	<b>36</b>
2. BALORE NEGOZIAGARRI ETA BESTELAKO FINANTZA-TRESNENAK DE VALORES NEGOCIABLES Y OTROS INSTRUMENTOS FINANCIEROS	600	213	387	36
<b>VI. ORDAINTZEKO KONTUEN GEHIKETA ETA KOBRATZEKO KONTUEN GUTXITZE GARBIAK AUMENTO CUENTAS A PAGAR Y DISMINUCIÓN CUENTAS A COBRAR NETOS</b>	<b>-----</b>	<b>4.903</b>	<b>-----</b>	<b>0</b>
<b>VII. USTIAPEN-JARDUERETAKO DIRU-FLUXU NEGATIBOAK FLUJOS NEGATIVOS DE EFECTIVO DE LAS ACTIVIDADES DE EXPLOTACIÓN</b>	<b>97.473</b>	<b>105.440</b>	<b>(7.967)</b>	<b>(108)</b>
<b>DIRU-SARRERAK GUZTIRA TOTAL INGRESOS</b>	<b>252.708</b>	<b>169.768</b>	<b>82.940</b>	<b>67</b>







**Busturialdeko Industrialdea, S.A.**

**EGOERA BALANTZEA**  
**BALANCE DE SITUACION**

Euro / Euros

<b>AKTIBOA ACTIVO</b>	<b>31/03/2018</b>	<b>ONDARE GARBIA ETA PASIBOA PATRIMONIO NETO Y PASIVO</b>	<b>31/03/2018</b>
<b>A) AKTIBO EZ-KORRIENTEA ACTIVO NO CORRIENTE</b>	<b>287</b>	<b>A) ONDARE GARBIA PATRIMONIO NETO</b>	<b>12.114.535</b>
II. Ibilgetu materiala <i>Inmovilizado material</i>	287	<b>A-1) Fondo propioak Fondos propios</b>	<b>12.114.535</b>
2. Instalazio teknikoak eta bestelako ibilgetu materiala <i>Instalaciones técnicas y otro inmovilizado material</i>	287	I. Kapitala <i>Capital</i>	16.376.373
<b>B) AKTIBO KORRIENTEA ACTIVO CORRIENTE</b>	<b>12.179.849</b>	1. Kapital eskrituratua <i>Capital escriturado</i>	16.376.373
II. Izakinak <i>Existencias</i>	9.278.842	III. Erreserbak <i>Reservas</i>	141.251
2. Lehengaiak eta bestelako hornikuntzak <i>Materias primas y otros aprovisionamientos</i>	8.589.508	1. Lege- eta estatutu-erreserbak <i>Legal y estatutarias</i>	60.637
3. Ekoizpen-bidean diren produktuak <i>Productos en curso</i>	623.894	2. Bestelako erreserbak <i>Otras reservas</i>	80.614
6. Hornitzaileei emandako aurrerakinak <i>Anticipos a proveedores</i>	65.440	V. Aurreko ekitaldietako emaitzak <i>Resultados de ejercicios anteriores</i>	(4.370.549)
III. Merkataritza zordunak eta kobratzeko bestelako kontuak <i>Deudores comerciales y otras cuentas a cobrar</i>	13.313	2. (Aurreko ekitaldietako emaitza negatiboak) <i>(Resultados negativos de ejercicios anteriores)</i>	(4.370.549)
1. Bezeroak, salmentengatik eta zerbitzu-emeategatik <i>Clientes por ventas y prestaciones de servicios</i>	475	VII. Ekitaldiko emaitza <i>Resultado del ejercicio</i>	(32.540)
6. Administrazio Publikoekin bestelako hartzeak <i>Otros créditos con las Administraciones Públicas</i>	12.838	<b>B) PASIBO EZ-KORRIENTEA PASIVO NO CORRIENTE</b>	<b>---</b>
IV. Taldeko enpresetan eta elkartuetan epe laburreko inbertsioak <i>Inversiones empresas del grupo y asociadas a corto plazo</i>	2.864.607	<b>C) PASIBO KORRIENTEA PASIVO CORRIENTE</b>	<b>65.601</b>
2. Enpresei emandako kredituak <i>Créditos a empresas</i>	2.864.607	V. Merkataritza hartzekodunak eta ordaintzeko bestelako kontuak <i>Acreedores comerciales y otras cuentas a pagar</i>	65.601
VI. Epe laburreko aldizkapenak <i>Periodificaciones a corto plazo</i>	1.170	3. Hainbat hartzekodun <i>Acreedores varios</i>	60.833
VII. Diruzaintza eta bestelako aktibo likido baliokideak <i>Efectivo y otros activos líquidos equivalentes</i>	21.917	6. Administrazio Publikoekin bestelako zorrak <i>Otras deudas con las Administraciones Públicas</i>	4.768
1. Diruzaintza <i>Tesorería</i>	21.917		
<b>AKTIBOA GUZTIRA (A+B) TOTAL ACTIVO (A+B)</b>	<b>12.180.136</b>	<b>ONDARE GARBIA ETA PASIBOA GUZTIRA (A+B+C) TOTAL PATRIMONIO NETO Y PASIVO (A+B+C)</b>	<b>12.180.136</b>

## Busturialdeko Industrialdea, S.A.

GALDU-IRABAZIEN KONTUA  
CUENTA DE PERDIDAS Y GANANCIAS

Euro / Euros

GALDU-IRABAZIEN KONTUA CUENTA DE PERDIDAS Y GANANCIAS		31/03/2018
<b>A) ERAGIKETA JARRAITUAK</b> <b>OPERACIONES CONTINUADAS</b>		
<b>7. Pertsonal-gastuak</b> <b>Gastos de personal</b>		<b>(15.980)</b>
a) Soldatak, lansariak eta antzekoak <i>Sueldos, salarios y asimilados</i>		(12.367)
b) Karga sozialak <i>Cargas sociales</i>		(3.613)
<b>8. Ustiapeneko bestelako gastuak</b> <b>Otros gastos de explotación</b>		<b>(16.497)</b>
a) Kanpoko zerbitzuak <i>Servicios exteriores</i>		(16.472)
b) Tributuak <i>Tributos</i>		(25)
<b>9. Ibilgetuaren amortizazioa</b> <b>Amortización del inmovilizado</b>		<b>(63)</b>
<b>A.1) USTIAPENeko EMAITZA (1+2+3+4+5+6+7+8+9+10+11+12+13+14+15)</b> <b>RESULTADO DE EXPLOTACIÓN (1+2+3+4+5+6+7+8+9+10+11+12+13+14+15)</b>		<b>(32.540)</b>
<b>A.2) EMAITZA FINANTZARIOA (16+17+18+19+20+21)</b> <b>RESULTADO FINANCIERO (16+17+18+19+20+21)</b>		----
<b>A.3) ZERGA AURREKO EMAITZA (A.1+A.2)</b> <b>RESULTADO ANTES DE IMPUESTOS (A.1+A.2)</b>		<b>(32.540)</b>
<b>A.4) EKITALDIKO EMAITZA (A.3+22)</b> <b>RESULTADO DEL EJERCICIO (A.3+22)</b>		<b>(32.540)</b>

**Busturialdeko Industrialdea, S.A.**

**EFEKTIBO FLUXUEN EGOERA-ORRIA**  
**ESTADO DE FLUJOS DE EFECTIVO**

Euro / Euros

<b>DIRU-FLUXUEN EGOERA-ORRIA</b> <b>ESTADO DE FLUJOS DE EFECTIVO</b>	<b>31/03/2018</b>
<b>A) USTIAPEN-JARDUERETAKO DIRU-FLUXUAK</b> <b>FLUJOS DE EFECTIVO DE LAS ACTIVIDADES DE EXPLOTACIÓN</b>	
1. Ekitaldiko zerga aurreko emaitza <i>Resultado del ejercicio antes de impuestos</i>	(32.540)
2. Emaitzaren doikuntzak <i>Ajustes del resultado</i>	63
a) Ibilgetuaren amortizazioa (+) <i>Amortización del inmovilizado (+)</i>	63
3. Kapital korrientearen aldaketak <i>Cambios en el capital corriente</i>	(4.597)
b) Zordunak eta kobratzeko bestelako kontuak (+/-) <i>Deudores y otras cuentas a cobrar(+/-)</i>	(2.669)
d) Hartzekodunak eta ordaintzeko bestelako kontuak (+/-) <i>Acreedores y otras cuentas a pagar (+/-)</i>	(1.928)
5. Ustiapen-jardueretako diru-fluxuak (+/-1+/-2+/-3+/-4) <i>Flujos de efectivo de las actividades de explotación (+/-1+/-2+/-3+/-4)</i>	(37.074)
<b>B) INBERTSIO-JARDUERETAKO DIRU-FLUXUAK (+/-)</b> <b>FLUJOS DE EFECTIVO DE LAS ACTIVIDADES DE INVERSIÓN (+/-)</b>	
7. Desinbertsioen kobrantzak (+) <i>Cobros por desinversiones (+)</i>	30.000
a) Taldeko enpresak eta elkartuak <i>Empresas del grupo y asociadas</i>	30.000
8. Inbertsio-jardueretako diru-fluxuak (7-6) <i>Flujos de efectivo de las actividades de inversión (7-6)</i>	30.000
<b>C) FINANTZAKETA-JARDUERETAKO DIRU-FLUXUAK</b> <b>FLUJOS DE EFECTIVO DE LAS ACTIVIDADES DE FINANCIACIÓN</b>	
12. Finantzaketa-jardueretako diru-fluxuak (+/-9+/-10-11) <i>Flujos de efectivo de las actividades de financiación (+/-9+/-10-11)</i>	----
<b>D) KANBIO-TASEN ALDAKETEN ERAGINA</b> <b>EFECTO DE LAS VARIACIONES DE LOS TIPOS DE CAMBIO</b>	----
<b>E) ESKUDIRUAREN EDO BALIOKIDEEN GEHIKUNTZA/GUTXITZE GARBIA (+/-5+/-8+/-12+/-D)</b> <b>AUMENTO/DISMINUCIÓN NETA DEL EFECTIVO O EQUIVALENTES (+/-5+/-8+/-12+/-D)</b>	(7.074)

## Busturialdeko Industrialdea, S.A.

EGINDAKOAREN KAPITAL AURREKONTUA  
PRESUPUESTO DE CAPITAL REALIZADO

Euro / Euros

INBERTSIOAK INVERSIONES	AURREKONTUA PRESUPUESTO	EGINDAKOA REALIZADO	ALDEA DIFERENCIA	%
I. USTIAPEN-JARDUERETAKO DIRU-FLUXU NEGATIBOAK FLUJOS NEGATIVOS DE EFECTIVO DE LAS ACTIVIDADES DE EXPLOTACIÓN	717.053	37.074	679.979	5
VI. ESKUDIRUAREN EDO BALIOKIDEEN GEHIKUNTZA GARBIA AUMENTO NETO DEL EFECTIVO O EQUIVALENTES	8.947	-----	16.021	(79)
INBERTSIOAK GUZTIRA TOTAL INVERSIONES	726.000	37.074	688.926	5

Euro / Euros

FINANTZAKETA FINANCIACION	AURREKONTUA PRESUPUESTO	EGINDAKOA REALIZADO	ALDEA DIFERENCIA	%
IV. ONDARE-TRESNEN GEHIKUNTZA ETA FINANTZA-INBERTSIOEN GUTXITZEA AUMENTO DE INSTRUMENTOS PATRIMONIO Y DISMINUCIÓN DE INVERSIONES FINANCIERAS	726.000	30.000	696.000	4
3. FINANTZA-INBERTSIOAK TALDEKO ENPRESETAN ETA ELKARTUETAN INVERSIONES FINANCIERAS EN EMPRESAS DEL GRUPO Y ASOCIADAS	726.000	30.000	696.000	4
VII. ESKUDIRUAREN EDO BALIOKIDEEN GUTXITZE GARBIA DISMINUCIÓN NETA DEL EFECTIVO O EQUIVALENTES	-----	7.074	-----	0
FINANTZAKETA GUZTIRA TOTAL FINANCIACIÓN	726.000	37.074	688.926	5

**Busturialdeko Industrialdea, S.A.**

**EGINDAKOAREN USTIAPEN AURREKONTUA**  
**PRESUPUESTO DE EXPLOTACION REALIZADO**

Euro / Euros

<b>GASTUAK GASTOS</b>	<b>AURREKONTUA PRESUPUESTO</b>	<b>EGINDAKOA REALIZADO</b>	<b>ALDEA DIFERENCIA</b>	<b>%</b>
<b>I. PERTSONAL-GASTUAK GASTOS DE PERSONAL</b>	<b>74.424</b>	<b>15.980</b>	<b>58.444</b>	<b>21</b>
1. SOLDATAK, LANSARIAK ETA ANTZEKOAK SUELDOS, SALARIOS Y ASIMILADOS	59.300	12.367	46.933	21
2. KARGA SOZIALAK ETA BESTE BATZUK CARGAS SOCIALES Y OTROS	15.124	3.613	11.511	24
<b>II. FUNTZIONAMENDU-GASTUAK GASTOS DE FUNCIONAMIENTO</b>	<b>643.279</b>	<b>16.497</b>	<b>626.782</b>	<b>3</b>
1. HORNIKUNTZAK APROVISIONAMIENTOS	582.929	-----	582.929	0
2. KANPOKO ZERBITZUAK SERVICIOS EXTERIORES	54.350	16.472	37.878	30
3. TRIBUTUAK TRIBUTOS	6.000	25	5.975	0
<b>V. KOBRATZEKO KONTUEN GEHIKETA ETA ORDAINZEKO KONTUEN GUTXITZE GARBIAK AUMENTO CUENTAS A COBRAR Y DISMINUCIÓN CUENTAS A PAGAR NETOS</b>	<b>-----</b>	<b>4.597</b>	<b>-----</b>	<b>0</b>
<b>GASTUAK GUZTIRA TOTAL GASTOS</b>	<b>717.703</b>	<b>37.074</b>	<b>680.629</b>	<b>5</b>


Euro / Euros

<b>DIRU-SARRERAK INGRESOS</b>	<b>AURREKONTUA PRESUPUESTO</b>	<b>EGINDAKOA REALIZADO</b>	<b>ALDEA DIFERENCIA</b>	<b>%</b>
<b>VI. ORDAINZEKO KONTUEN GEHIKETA ETA KOBRATZEKO KONTUEN GUTXITZE GARBIAK AUMENTO CUENTAS A PAGAR Y DISMINUCIÓN CUENTAS A COBRAR NETOS</b>	<b>650</b>	<b>-----</b>	<b>5.247</b>	<b>707</b>
<b>VII. USTIAPEN-JARDUERETAKO DIRU-FLUXU NEGATIBOAK FLUJOS NEGATIVOS DE EFECTIVO DE LAS ACTIVIDADES DE EXPLOTACIÓN</b>	<b>717.053</b>	<b>37.074</b>	<b>679.979</b>	<b>(5)</b>
<b>DIRU-SARRERAK GUZTIRA TOTAL INGRESOS</b>	<b>717.703</b>	<b>37.074</b>	<b>680.629</b>	<b>5</b>





**Beterri Kostako Industrialdea, S.A.**





**Beterri-Kostako Industrialdea, S.A.**

**EGOERA BALANTZEA**  
**BALANCE DE SITUACION**

Euro / Euros

<b>AKTIBOA ACTIVO</b>	<b>31/03/2018</b>	<b>ONDARE GARBIA ETA PASIBOA PATRIMONIO NETO Y PASIVO</b>	<b>31/03/2018</b>
<b>A) AKTIBO EZ-KORRIENTEA ACTIVO NO CORRIENTE</b>	<b>6.133.622</b>	<b>A) ONDARE GARBIA PATRIMONIO NETO</b>	<b>20.861.287</b>
I. Ibilgetu ukiezina <i>Inmovilizado intangible</i>	314.835	<b>A-1) Fondo propioak Fondos propios</b>	<b>20.773.049</b>
2. Kontzesioak <i>Concesiones</i>	314.835	I. Kapitala <i>Capital</i>	21.379.794
II. Ibilgetu materiala <i>Inmovilizado material</i>	309.246	1. Kapital eskrituratua <i>Capital escriturado</i>	21.379.794
1. Lurrak eta eraikuntzak <i>Terrenos y construcciones</i>	247.579	II. Jaulkipen-prima <i>Prima de emisión</i>	2.126.983
2. Instalazio teknikoak eta bestelako ibilgetu materiala <i>Instalaciones técnicas y otro inmovilizado material</i>	61.667	III. Erreserbak <i>Reservas</i>	2.375.348
III. Ondasun higiezinak <i>Inversiones inmobiliarias</i>	5.509.541	1. Lege- eta estatutu-erreserbak <i>Legal y estatutarias</i>	411.226
1. Lurrak <i>Terrenos</i>	576.161	2. Bestelako erreserbak <i>Otras reservas</i>	1.964.122
2. Eraikuntzak <i>Construcciones</i>	4.933.380	V. Aurreko ekitaldietako emaitzak <i>Resultados de ejercicios anteriores</i>	(5.045.504)
<b>B) AKTIBO KORRIENTEA ACTIVO CORRIENTE</b>	<b>17.874.092</b>	2. (Aurreko ekitaldietako emaitza negatiboak) <i>(Resultados negativos de ejercicios anteriores)</i>	(5.045.504)
II. Izakinak <i>Existencias</i>	13.589.903	VII. Ekitaldiko emaitza <i>Resultado del ejercicio</i>	(63.572)
1. Merkataritzakoak <i>Comerciales</i>	290.320	<b>A-3) Jasotako diru-laguntzak, dohaintzak eta legatuak Subvenciones, donaciones y legados recibidos</b>	<b>88.238</b>
2. Lehengaiak eta bestelako hornikuntzak <i>Materias primas y otros aprovisionamientos</i>	7.669.294	<b>B) PASIBO EZ-KORRIENTEA PASIVO NO CORRIENTE</b>	<b>3.045.606</b>
4. Produktu bukatuak <i>Productos terminados</i>	5.628.389	II. Epe luzeko zorrak <i>Deudas a largo plazo</i>	133.843
6. Hornitzaileei emandako aurrerakinak <i>Anticipos a proveedores</i>	1.900	5. Bestelako pasibo finantzarioak <i>Otros pasivos financieros</i>	133.843
III. Merkataritza zordunak eta kobratzeko bestelako kontuak <i>Deudores comerciales y otras cuentas a cobrar</i>	3.827.793	III. Taldeko enprekin eta elkartuekin epe luzeko zorrak <i>Deudas con empresas del grupo y asociadas a largo plazo</i>	2.877.448
1. Bezeroak, salmentengatik eta zerbitzu-emateengatik <i>Clientes por ventas y prestaciones de servicios</i>	3.615.128	IV. Zerga geroratu pasiboak <i>Pasivos por impuesto diferido</i>	34.315
2. Bezeroak, taldeko enpresak eta elkartuak <i>Clientes, empresas del grupo y asociadas</i>	8.141	<b>C) PASIBO KORRIENTEA PASIVO CORRIENTE</b>	<b>100.821</b>
3. Hainbat zordun <i>Deudores varios</i>	7.817	V. Merkataritza hartzekodunak eta ordaintzeko bestelako kontuak <i>Acreedores comerciales y otras cuentas a pagar</i>	100.821
4. Pertsonala <i>Personal</i>	2.066	3. Hainbat hartzekodun <i>Acreedores varios</i>	12.554
6. Administrazio Publikoekin bestelako hartzeak <i>Otros créditos con las Administraciones Públicas</i>	194.641	6. Administrazio Publikoekin bestelako zorrak <i>Otras deudas con las Administraciones Públicas</i>	88.267
IV. Taldeko enpresetan eta elkartuetan epe laburreko inbertsioak <i>Inversiones empresas del grupo y asociadas a corto plazo</i>	267.985		
2. Enpresei emandako kredituak <i>Créditos a empresas</i>	267.985		
VII. Diruzaintza eta bestelako aktibo likido baliokideak <i>Efectivo y otros activos líquidos equivalentes</i>	188.411		
1. Diruzaintza <i>Tesorería</i>	188.411		
<b>AKTIBOA GUZTIRA (A+B) TOTAL ACTIVO (A+B)</b>	<b>24.007.714</b>	<b>ONDARE GARBIA ETA PASIBOA GUZTIRA (A+B+C) TOTAL PATRIMONIO NETO Y PASIVO (A+B+C)</b>	<b>24.007.714</b>

## Beterri-Kostako Industrialdea, S.A.

GALDU-IRABAZIEN KONTUA  
CUENTA DE PERDIDAS Y GANANCIAS

Euro / Euros

GALDU-IRABAZIEN KONTUA CUENTA DE PERDIDAS Y GANANCIAS		31/03/2018
<b>A) ERAGIKETA JARRAITUAK</b> <b>OPERACIONES CONTINUADAS</b>		
1. <b>Negoio-zifraren zenbateko garbia</b> <i>Importe neto de la cifra de negocios</i>		101.455
b) Zerbitzu-emateak <i>Prestaciones de servicios</i>		101.455
6. <b>Ustiapeneko bestelako sarrerak</b> <i>Otros ingresos de explotación</i>		14.220
a) Sarrera osagarriak eta kudeaketa arrunteko beste batzuk <i>Ingresos accesorios y otros de gestión corriente</i>		14.220
7. <b>Pertsonal-gastuak</b> <i>Gastos de personal</i>		(82.281)
a) Soldatak, lansariak eta antzekoak <i>Sueldos, salarios y asimilados</i>		(63.381)
b) Karga sozialak <i>Cargas sociales</i>		(18.900)
8. <b>Ustiapeneko bestelako gastuak</b> <i>Otros gastos de explotación</i>		(72.389)
a) Kanpoko zerbitzuak <i>Servicios exteriores</i>		(72.389)
9. <b>Ibilgetuaren amortizazioa</b> <i>Amortización del inmovilizado</i>		(51.633)
<b>A.1) USTIAPENENKO EMAITZA (1+2+3+4+5+6+7+8+9+10+11+12+13+14+15)</b> <b>RESULTADO DE EXPLOTACIÓN (1+2+3+4+5+6+7+8+9+10+11+12+13+14+15)</b>		(90.628)
16. <b>Sarrera finantzarioak</b> <i>Ingresos financieros</i>		27.126
b) Balore negoziagarrien eta bestelako finantza-tresnen sarrerak <i>De valores negociables y otros instrumentos financieros</i>		27.126
b2) Hirugarren enpresetakoak <i>De terceros</i>		27.126
17. <b>Gastu finantzarioak</b> <i>Gastos financieros</i>		(70)
b) Hirugarreneneko zorrenak <i>Por deudas con terceros</i>		(70)
<b>A.2) EMAITZA FINANTZARIOA (16+17+18+19+20+21)</b> <b>RESULTADO FINANCIERO (16+17+18+19+20+21)</b>		27.056
<b>A.3) ZERGA AURREKO EMAITZA (A.1+A.2)</b> <b>RESULTADO ANTES DE IMPUESTOS (A.1+A.2)</b>		(63.572)
<b>A.4) EKITALDIKO EMAITZA (A.3+22)</b> <b>RESULTADO DEL EJERCICIO (A.3+22)</b>		(63.572)

Beterri-Kostako Industrialdea, S.A.

EFEKTIBO FLUXUEN EGOERA-ORRIA  
ESTADO DE FLUJOS DE EFECTIVO

Euro / Euros

<b>DIRU-FLUXUEN EGOERA-ORRIA ESTADO DE FLUJOS DE EFECTIVO</b>	<b>31/03/2018</b>
<b>A) USTIAPEN-JARDUERETAKO DIRU-FLUXUAK FLUJOS DE EFECTIVO DE LAS ACTIVIDADES DE EXPLOTACIÓN</b>	
1. Ekitaldiko zerga aurreko emaitza <i>Resultado del ejercicio antes de impuestos</i>	(63.572)
2. Emaitzaren doikuntzak <i>Ajustes del resultado</i>	24.577
a) Ibilgetuaren amortizazioa (+) <i>Amortización del inmovilizado (+)</i>	51.633
g) Sarrera finantzarioak (-) <i>Ingresos financieros (-)</i>	(27.126)
h) Gastu finantzarioak (+) <i>Gastos financieros (+)</i>	70
3. Kapital korrientearen aldaketak <i>Cambios en el capital corriente</i>	161.924
b) Zordunak eta kobratzeko bestelako kontuak (+/-) <i>Deudores y otras cuentas a cobrar(+/-)</i>	149.264
c) Bestelako aktibo korrienteak (+/-) <i>Otros activos corrientes (+/-)</i>	2.738
d) Hartzekodunak eta ordaintzeko bestelako kontuak (+/-) <i>Acreedores y otras cuentas a pagar (+/-)</i>	9.922
4. Ustiapen-jardueretako bestelako diru-fluxuak (+/-) <i>Otros flujos de efectivo de las actividades de explotación (+/-)</i>	(15.990)
a) Interesen ordainketa (-) <i>Pagos de intereses (-)</i>	(70)
c) Interes-kobrantzak (+) <i>Cobros de intereses (+)</i>	27.126
d) Mozkinen gaineko zergen kobrantzak (ordainketak) (+/-) <i>Cobros (pagos) por impuestos sobre beneficios (+/-)</i>	(43.046)
5. Ustiapen-jardueretako diru-fluxuak (+/--1+/-2+/-3+/-4) <i>Flujos de efectivo de las actividades de explotación (+/--1+/-2+/-3+/-4)</i>	106.939
<b>B) INBERTSIO-JARDUERETAKO DIRU-FLUXUAK (+/-) FLUJOS DE EFECTIVO DE LAS ACTIVIDADES DE INVERSIÓN (+/-)</b>	
6. Inbertsioen ordainketak (-) <i>Pagos por inversión (-)</i>	(48.836)
a) Taldeko enpresak eta elkartuak <i>Empresas del grupo y asociadas</i>	(48.836)
7. Desinbertsioen kobrantzak (+) <i>Cobros por desinversiones (+)</i>	517
e) Bestelako aktibo finantzarioak <i>Otros activos financieros</i>	517
8. Inbertsio-jardueretako diru-fluxuak (7-6) <i>Flujos de efectivo de las actividades de inversión (7-6)</i>	(48.319)
<b>C) FINANTZAKETA-JARDUERETAKO DIRU-FLUXUAK FLUJOS DE EFECTIVO DE LAS ACTIVIDADES DE FINANCIACIÓN</b>	
10. Pasibo finantzarioko tresnen kobrantzak eta ordainketak <i>Cobros y pagos por instrumentos de pasivo financiero</i>	4.642
a) Jaulkipena <i>Emisión</i>	4.642
5 Bestelako zorrak (+) <i>Otras deudas (+)</i>	4.642

Euro / Euros

<b>DIRU-FLUXUEN EGOERA-ORRIA</b> <b>ESTADO DE FLUJOS DE EFECTIVO</b>		<b>31/03/2018</b>
<b>12. Finantzaketa-jardueretako diru-fluxuak (+/-9+/-10-11)</b> <i>Flujos de efectivo de las actividades de financiación (+/-9+/-10-11)</i>		<b>4.642</b>
<b>D) KANBIO-TASEN ALDAKETEN ERAGINA</b> <b>EFFECTO DE LAS VARIACIONES DE LOS TIPOS DE CAMBIO</b>		-----
<b>E) ESKUDIRUAREN EDO BALIOKIDEEN GEHIKUNTZA/GUTXITZE GARBIA (+/-5+/-8+/-12+/-D)</b> <b>AUMENTO/DISMINUCIÓN NETA DEL EFECTIVO O EQUIVALENTES (+/-5+/-8+/-12+/-D)</b>		<b>63.262</b>

**Beterri-Kostako Industrialdea, S.A.**

**EGINDAKOAREN KAPITAL AURREKONTUA**  
**PRESUPUESTO DE CAPITAL REALIZADO**

Euro / Euros

INBERTSIOAK INVERSIONES	AURREKONTUA PRESUPUESTO	EGINDAKOA REALIZADO	ALDEA DIFERENCIA	%
<b>II. INBERTSIO UKIEZIN, MATERIAL, ONDASUN HIGIEZIN ETA BESTE BATZUEN GEHIKUNTZA</b> <b>AUMENTO DE INVERSIONES INTANGIBLES, MATERIALES, INMOBILIARIAS Y OTRAS</b>	6.000	----	6.000	0
2. IBILGETU MATERIALA INMOVILIZADO MATERIAL	6.000	----	6.000	0
<b>III. FINANTZA-INBERTSIOEN GEHIKUNTZA ETA ONDARE-TRESNEN GUTXITZEA</b> <b>AUMENTO DE INVERSIONES FINANCIERAS Y DISMINUCIÓN DE INSTRUMENTOS PATRIMONIO</b>	200.000	48.836	151.164	24
1. FINANTZA-INBERTSIOAK TALDEKO ENPRESETAN ETA ELKARTUETAN INVERSIONES FINANCIERAS EN EMPRESAS DEL GRUPO Y ASOCIADAS	200.000	48.836	151.164	24
<b>IV. PASIBO FINANTZARIOKO TRESNEN GUTXITZEA (ITZULKETA ETA AMORTIZAZIOA)</b> <b>DISMINUCIÓN DE INSTRUMENTOS PASIVO FINANCIERO (DEVOLUCIÓN Y AMORTIZACIÓN)</b>	17.537	----	17.537	0
4. BESTELAKO ZORRAK OTRAS DEUDAS	17.537	----	17.537	0
<b>VI. ESKUDIRUAREN EDO BALIOKIDEEN GEHIKUNTZA GARBIA</b> <b>AUMENTO NETO DEL EFECTIVO O EQUIVALENTES</b>	24.429	63.262	(38.833)	259
<b>INBERTSIOAK GUZTIRA</b> <b>TOTAL INVERSIONES</b>	<b>247.966</b>	<b>112.098</b>	<b>135.868</b>	<b>45</b>

Euro / Euros

FINANTZAKETA FINANCIACION	AURREKONTUA PRESUPUESTO	EGINDAKOA REALIZADO	ALDEA DIFERENCIA	%
<b>I. USTIAPEN-JARDUERETAKO DIRU-FLUXU POSITIBOAK</b> <b>FLUJOS POSITIVOS DE EFECTIVO DE LAS ACTIVIDADES DE EXPLOTACIÓN</b>	232.641	106.939	125.702	(46)
<b>IV. ONDARE-TRESNEN GEHIKUNTZA ETA FINANTZA-INBERTSIOEN GUTXITZEA</b> <b>AUMENTO DE INSTRUMENTOS PATRIMONIO Y DISMINUCIÓN DE INVERSIONES FINANCIERAS</b>	1.549	517	1.032	33
4. BESTELAKO FINANTZA-INBERTSIOAK OTRAS INVERSIONES FINANCIERAS	1.549	517	1.032	33
<b>V. PASIBO FINANTZARIOKO TRESNEN GEHIKUNTZA</b> <b>AUMENTO DE INSTRUMENTOS DE PASIVO FINANCIERO</b>	13.776	4.642	9.134	34
4. BESTELAKO ZORRAK OTRAS DEUDAS	13.776	4.642	9.134	34
<b>FINANTZAKETA GUZTIRA</b> <b>TOTAL FINANCIACIÓN</b>	<b>247.966</b>	<b>112.098</b>	<b>135.868</b>	<b>45</b>

## Beterri-Kostako Industrialdea, S.A.

EGINDAKOAREN USTIAPEN AURREKONTUA  
PRESUPUESTO DE EXPLOTACION REALIZADO

Euro / Euros


GASTUAK GASTOS	AURREKONTUA PRESUPUESTO	EGINDAKOA REALIZADO	ALDEA DIFERENCIA	%
<b>I. PERTSONAL-GASTUAK GASTOS DE PERSONAL</b>	<b>386.150</b>	<b>82.281</b>	<b>303.869</b>	<b>21</b>
1. SOLDATAK, LANSARIAK ETA ANTZEKOAK SUELDOS, SALARIOS Y ASIMILADOS	304.405	63.381	241.024	21
2. KARGA SOZIALAK ETA BESTE BATZUK CARGAS SOCIALES Y OTROS	81.745	18.900	62.845	23
<b>II. FUNTZIONAMENDU-GASTUAK GASTOS DE FUNCIONAMIENTO</b>	<b>457.160</b>	<b>72.389</b>	<b>384.771</b>	<b>16</b>
2. KANPOKO ZERBITZUAK SERVICIOS EXTERIORES	389.160	72.389	316.771	19
3. TRIBUTUAK TRIBUTOS	68.000	----	68.000	0
<b>III. GASTU FINANTZARIOAK GASTOS FINANCIEROS</b>	<b>350</b>	<b>70</b>	<b>280</b>	<b>20</b>
2. HIRUGARRENEKIKO ZORRENAK POR DEUDAS CON TERCEROS	350	70	280	20
<b>VI. USTIAPEN-JARDUERETAKO DIRU-FLUXU POSITIBOAK FLUJOS POSITIVOS DE EFECTIVO DE LAS ACTIVIDADES DE EXPLOTACIÓN</b>	<b>232.641</b>	<b>106.939</b>	<b>125.702</b>	<b>46</b>
<b>GASTUAK GUZTIRA TOTAL GASTOS</b>	<b>1.076.301</b>	<b>261.679</b>	<b>814.622</b>	<b>24</b>

Euro / Euros

DIRU-SARRERAK INGRESOS	AURREKONTUA PRESUPUESTO	EGINDAKOA REALIZADO	ALDEA DIFERENCIA	%
<b>I. NEGOZIO-ZIFRAREN ZENBATEKO GARBIA IMPORTE NETO DE LA CIFRA DE NEGOCIOS</b>	<b>462.007</b>	<b>101.455</b>	<b>360.552</b>	<b>22</b>
2. ZERBITZU-EMATEAK PRESTACIONES DE SERVICIOS	462.007	101.455	360.552	22
<b>II. USTIAPENENKO BESTELAKO DIRU-SARRERAK OTROS INGRESOS DE EXPLOTACIÓN</b>	<b>72.424</b>	<b>14.220</b>	<b>58.204</b>	<b>20</b>
<b>V. SARRERA FINANTZARIOAK INGRESOS FINANCIEROS</b>	<b>90.071</b>	<b>27.126</b>	<b>62.945</b>	<b>30</b>
2. BALORE NEGOZIAGARRI ETA BESTELAKO FINANTZA-TRESNENAK DE VALORES NEGOCIABLES Y OTROS INSTRUMENTOS FINANCIEROS	90.071	27.126	62.945	30
<b>VI. ORDAINTEZKO KONTUEN GEHIKETA ETA KOBRATZEKO KONTUEN GUTXITZE GARBIAK AUMENTO CUENTAS A PAGAR Y DISMINUCIÓN CUENTAS A COBRAR NETOS</b>	<b>451.799</b>	<b>118.878</b>	<b>332.921</b>	<b>(26)</b>
<b>DIRU-SARRERAK GUZTIRA TOTAL INGRESOS</b>	<b>1.076.301</b>	<b>261.679</b>	<b>814.622</b>	<b>24</b>



**Deba Bailarako Industrialdea, S.A.**





**Deba Bailarako Industrialdea, S.A.**

**EGOERA BALANTZEA**  
**BALANCE DE SITUACION**

Euro / Euros

<b>AKTIBOA ACTIVO</b>	<b>31/03/2018</b>	<b>ONDARE GARBIA ETA PASIBOA PATRIMONIO NETO Y PASIVO</b>	<b>31/03/2018</b>
<b>A) AKTIBO EZ-KORRIENTEA ACTIVO NO CORRIENTE</b>	<b>2.845.258</b>	<b>A) ONDARE GARBIA PATRIMONIO NETO</b>	<b>20.383.787</b>
II. Ibilgetu materiala <i>Inmovilizado material</i>	32.041	<b>A-1) Fondo propioak Fondos propios</b>	<b>20.375.153</b>
1. Lurrak eta eraikuntzak <i>Terrenos y construcciones</i>	32.041	I. Kapitala <i>Capital</i>	14.873.115
III. Ondasun higiezinetak inbertsioak <i>Inversiones inmobiliarias</i>	2.810.799	1. Kapital eskrituratua <i>Capital escriturado</i>	14.873.115
1. Lurrak <i>Terrenos</i>	791.296	II. Jaulkipen-prima <i>Prima de emisión</i>	9.202.999
2. Eraikuntzak <i>Construcciones</i>	2.019.503	III. Erreserbak <i>Reservas</i>	1.152.072
VI. Zerga geroratuaren aktiboak <i>Activos por impuesto diferido</i>	2.418	1. Lege- eta estatutu-erreserbak <i>Legal y estatutarias</i>	182.831
<b>B) AKTIBO KORRIENTEA ACTIVO CORRIENTE</b>	<b>18.090.965</b>	2. Bestelako erreserbak <i>Otras reservas</i>	969.241
II. Izakinak <i>Existencias</i>	12.341.299	V. Aurreko ekitaldietako emaitzak <i>Resultados de ejercicios anteriores</i>	(4.801.738)
1. Merkataritzakoak <i>Comerciales</i>	2.573.901	2. (Aurreko ekitaldietako emaitza negatiboak) <i>(Resultados negativos de ejercicios anteriores)</i>	(4.801.738)
2. Lehengaiak eta bestelako hornikuntzak <i>Materias primas y otros aprovisionamientos</i>	1.881.549	VII. Ekitaldiko emaitza <i>Resultado del ejercicio</i>	(51.295)
4. Produktu bukatuak <i>Productos terminados</i>	7.885.849	<b>A-3) Jasotako diru-laguntzak, dohaintzak eta legatuak Subvenciones, donaciones y legados recibidos</b>	<b>8.634</b>
III. Merkataritza zordunak eta kobratzeko bestelako kontuak <i>Deudores comerciales y otras cuentas a cobrar</i>	5.043.495	<b>B) PASIBO EZ-KORRIENTEA PASIVO NO CORRIENTE</b>	<b>188.643</b>
1. Bezeroak, salmentengatik eta zerbitzu-emeategatik <i>Cilientes por ventas y prestaciones de servicios</i>	4.844.841	I. Epe luzeko hornidurak <i>Provisiones a largo plazo</i>	114.651
3. Hainbat zordun <i>Deudores varios</i>	46.898	4. Bestelako hornidurak <i>Otras provisiones</i>	114.651
5. Zerga korrientearen aktiboak <i>Activos por impuesto corriente</i>	110.705	II. Epe luzeko zorrak <i>Deudas a largo plazo</i>	73.992
6. Administrazio Publikoekin bestelako hartzeak <i>Otros créditos con las Administraciones Públicas</i>	41.051	5. Bestelako pasibo finantzarioak <i>Otros pasivos financieros</i>	73.992
IV. Taldeko enpresetan eta elkartuetan epe laburreko inbertsioak <i>Inversiones empresas del grupo y asociadas a corto plazo</i>	649.608	<b>C) PASIBO KORRIENTEA PASIVO CORRIENTE</b>	<b>363.793</b>
2. Enpresei emandako kredituak <i>Créditos a empresas</i>	649.608	II. Epe laburreko hornidurak <i>Provisiones a corto plazo</i>	171.810
VI. Epe laburreko aldizkapenak <i>Periodificaciones a corto plazo</i>	1.853	III. Epe laburreko zorrak <i>Deudas a corto plazo</i>	24.995
VII. Diruzaintza eta bestelako aktibo likido baliokideak <i>Efectivo y otros activos líquidos equivalentes</i>	54.710	5. Bestelako pasibo finantzarioak <i>Otros pasivos financieros</i>	24.995
1. Diruzaintza <i>Tesorería</i>	54.710	V. Merkataritza hartzekodunak eta ordaintzeko bestelako kontuak <i>Acreedores comerciales y otras cuentas a pagar</i>	166.988
		1. Hornitzaileak <i>Proveedores</i>	32.060
		3. Hainbat hartzekodun <i>Acreedores varios</i>	83.638
		6. Administrazio Publikoekin bestelako zorrak <i>Otras deudas con las Administraciones Públicas</i>	40.831
		7. Bezeroek emandako aurrerakinak <i>Anticipos de clientes</i>	10.459
<b>AKTIBOA GUZTIRA (A+B) TOTAL ACTIVO (A+B)</b>	<b>20.936.223</b>	<b>ONDARE GARBIA ETA PASIBOA GUZTIRA (A+B+C) TOTAL PATRIMONIO NETO Y PASIVO (A+B+C)</b>	<b>20.936.223</b>

## Deba Bailarako Industrialdea, S.A.

GALDU-IRABAZIEN KONTUA  
CUENTA DE PERDIDAS Y GANANCIAS

Euro / Euros

GALDU-IRABAZIEN KONTUA CUENTA DE PERDIDAS Y GANANCIAS		31/03/2018
<b>A) ERAGIKETA JARRAITUAK</b> <b>OPERACIONES CONTINUADAS</b>		
1. <b>Negoio-zifraren zenbateko garbia</b> <i>Importe neto de la cifra de negocios</i>		<b>84.599</b>
a) Salmentak <i>Ventas</i>		9.000
b) Zerbitzu-emateak <i>Prestaciones de servicios</i>		75.599
2. <b>Produktu bukatuen eta ekoizpen-bidean diren produktuen izakinen aldaketa</b> <i>Variación de existencias de productos terminados y en curso de fabricación</i>		<b>17.990</b>
3. <b>Enpresak bere aktiborako egindako lanak</b> <i>Trabajos realizados por la empresa para su activo</i>		<b>4.661</b>
4. <b>Hornikuntzak</b> <i>Aprovisionamientos</i>		<b>(28.286)</b>
b) Lehengaien eta bestelako material kontsumigarrien kontsumoa <i>Consumo de materias primas y otras materias consumibles</i>		(28.286)
7. <b>Pertsonal-gastuak</b> <i>Gastos de personal</i>		<b>(56.278)</b>
a) Soldatak, lansariak eta antzekoak <i>Sueldos, salarios y asimilados</i>		(39.603)
b) Karga sozialak <i>Cargas sociales</i>		(16.675)
8. <b>Ustiapeneko bestelako gastuak</b> <i>Otros gastos de explotación</i>		<b>(85.106)</b>
a) Kanpoko zerbitzuak <i>Servicios exteriores</i>		(84.759)
b) Tributuak <i>Tributos</i>		(347)
9. <b>Ibilgetuaren amortizazioa</b> <i>Amortización del inmovilizado</i>		<b>(21.421)</b>
15. <b>Bestelako emaitzak</b> <i>Otros resultados</i>		<b>7</b>
<b>A.1) USTIAPENENKO EMAITZA (1+2+3+4+5+6+7+8+9+10+11+12+13+14+15)</b> <b>RESULTADO DE EXPLOTACIÓN (1+2+3+4+5+6+7+8+9+10+11+12+13+14+15)</b>		<b>(83.834)</b>
16. <b>Sarrera finantzarioak</b> <i>Ingresos financieros</i>		<b>32.555</b>
b) Balore negoziagarrien eta bestelako finantza-tresnen sarrerak <i>De valores negociables y otros instrumentos financieros</i>		32.555
b2) Hirugarren enpresetakoak <i>De terceros</i>		32.555
17. <b>Gastu finantzarioak</b> <i>Gastos financieros</i>		<b>(16)</b>
b) Hirugarreneneko zorrenak <i>Por deudas con terceros</i>		(16)
<b>A.2) EMAITZA FINANTZARIOA (16+17+18+19+20+21)</b> <b>RESULTADO FINANCIERO (16+17+18+19+20+21)</b>		<b>32.539</b>
<b>A.3) ZERGA AURREKO EMAITZA (A.1+A.2)</b> <b>RESULTADO ANTES DE IMPUESTOS (A.1+A.2)</b>		<b>(51.295)</b>
<b>A.4) EKITALDIKO EMAITZA (A.3+22)</b> <b>RESULTADO DEL EJERCICIO (A.3+22)</b>		<b>(51.295)</b>

**Deba Bailarako Industrialdea, S.A.**

**EFEKTIBO FLUXUEN EGOERA-ORRIA**  
**ESTADO DE FLUJOS DE EFECTIVO**

Euro / Euros

<b>DIRU-FLUXUEN EGOERA-ORRIA</b> <b>ESTADO DE FLUJOS DE EFECTIVO</b>	<b>31/03/2018</b>
<b>A) USTIAPEN-JARDUERETAKO DIRU-FLUXUAK</b> <b>FLUJOS DE EFECTIVO DE LAS ACTIVIDADES DE EXPLOTACIÓN</b>	
1. Ekitaldiko zerga aurreko emaitza <i>Resultado del ejercicio antes de impuestos</i>	<b>(51.295)</b>
2. Emaitzaren doikuntzak <i>Ajustes del resultado</i>	<b>(15.779)</b>
a) Ibilgetuaren amortizazioa (+) <i>Amortización del inmovilizado (+)</i>	21.421
g) Sarrera finantzarioak (-) <i>Ingresos financieros (-)</i>	(32.555)
h) Gastu finantzarioak (+) <i>Gastos financieros (+)</i>	16
k) Bestelako sarrerak eta gastuak (+/-) <i>Otros ingresos y gastos (+/-)</i>	(4.661)
3. Kapital korrientearen aldaketak <i>Cambios en el capital corriente</i>	<b>100.519</b>
a) Izakinak (+/-) <i>Existencias (+/-)</i>	(17.990)
b) Zordunak eta kobratzeko bestelako kontuak (+/-) <i>Deudores y otras cuentas a cobrar (+/-)</i>	151.106
d) Hartzekodunak eta ordaintzeko bestelako kontuak (+/-) <i>Acreedores y otras cuentas a pagar (+/-)</i>	(32.597)
4. Ustiapen-jardueretako bestelako diru-fluxuak (+/-) <i>Otros flujos de efectivo de las actividades de explotación (+/-)</i>	<b>(34.203)</b>
a) Interesen ordainketa (-) <i>Pagos de intereses (-)</i>	(16)
c) Interes-kobrantzak (+) <i>Cobros de intereses (+)</i>	32.555
d) Mozkinen gaineko zergen kobrantzak (ordainketak) (+/-) <i>Cobros (pagos) por impuestos sobre beneficios (+/-)</i>	(40.301)
e) Bestelako ordainketak (kobrantzak) (-/+) <i>Otros pagos (cobros) (-/+)</i>	(26.441)
5. Ustiapen-jardueretako diru-fluxuak (+/-1+/-2+/-3+/-4) <i>Flujos de efectivo de las actividades de explotación (+/-1+/-2+/-3+/-4)</i>	<b>(758)</b>
<b>B) INBERTSIO-JARDUERETAKO DIRU-FLUXUAK (+/-)</b> <b>FLUJOS DE EFECTIVO DE LAS ACTIVIDADES DE INVERSIÓN (+/-)</b>	
7. Desinbertsioen kobrantzak (+) <i>Cobros por desinversiones (+)</i>	<b>9.096</b>
a) Taldeko enpresak eta elkartuak <i>Empresas del grupo y asociadas</i>	6.875
e) Bestelako aktibo finantzarioak <i>Otros activos financieros</i>	2.221
8. Inbertsio-jardueretako diru-fluxuak (7-6) <i>Flujos de efectivo de las actividades de inversión (7-6)</i>	<b>9.096</b>
<b>C) FINANTZAKETA-JARDUERETAKO DIRU-FLUXUAK</b> <b>FLUJOS DE EFECTIVO DE LAS ACTIVIDADES DE FINANCIACIÓN</b>	
10. Pasibo finantzarioko tresnen kobrantzak eta ordainketak <i>Cobros y pagos por instrumentos de pasivo financiero</i>	<b>(200)</b>
b) lizulketak eta amortizazioak <i>Devolución y amortización de</i>	(200)

Euro / Euros

<b>DIRU-FLUXUEN EGOERA-ORRIA</b> <b>ESTADO DE FLUJOS DE EFECTIVO</b>		<b>31/03/2018</b>
5.	Bestelako zorrak (-) <i>Otras deudas (-)</i>	(200)
12.	Finantzaketa-jardueretako diru-fluxuak (+/-9+/-10-11) <i>Flujos de efectivo de las actividades de financiación (+/-9+/-10-11)</i>	(200)
D)	KANBIO-TASEN ALDAKETEN ERAGINA <i>EFFECTO DE LAS VARIACIONES DE LOS TIPOS DE CAMBIO</i>	-----
E)	ESKUDIRUAREN EDO BALIOKIDEEN GEHIKUNTZA/GUTXITZE GARBIA (+/-5+/-8+/-12+/-D) <i>AUMENTO/DISMINUCIÓN NETA DEL EFECTIVO O EQUIVALENTES (+/-5+/-8+/-12+/-D)</i>	8.138

**Deba Bailarako Industrialdea, S.A.**

**EGINDAKOAREN KAPITAL AURREKONTUA**  
**PRESUPUESTO DE CAPITAL REALIZADO**

Euro / Euros

INBERTSIOAK INVERSIONES	AURREKONTUA PRESUPUESTO	EGINDAKOA REALIZADO	ALDEA DIFERENCIA	%
I. USTIAPEN-JARDUERETAKO DIRU-FLUXU NEGATIBOAK FLUJOS NEGATIVOS DE EFECTIVO DE LAS ACTIVIDADES DE EXPLOTACIÓN	-----	758	-----	0
II. INBERTSIO UKIEZIN, MATERIAL, ONDASUN HIGIEZIN ETA BESTE BATZUEN GEHIKUNTZA AUMENTO DE INVERSIONES INTANGIBLES, MATERIALES, INMOBILIARIAS Y OTRAS	-----	-----	-----	***
III. FINANTZA-INBERTSIOEN GEHIKUNTZA ETA ONDARE-TRESNEN GUTXITZEA AUMENTO DE INVERSIONES FINANCIERAS Y DISMINUCIÓN DE INSTRUMENTOS PATRIMONIO	429.136	-----	429.136	0
1. FINANTZA-INBERTSIOAK TALDEKO ENPRESETAN ETA ELKARTUETAN INVERSIONES FINANCIERAS EN EMPRESAS DEL GRUPO Y ASOCIADAS	429.136	-----	429.136	0
IV. PASIBO FINANTZARIOKO TRESNEN GUTXITZEA (ITZULKETA ETA AMORTIZAZIOA) DISMINUCIÓN DE INSTRUMENTOS PASIVO FINANCIERO (DEVOLUCIÓN Y AMORTIZACIÓN)	-----	200	(200)	***
4. BESTELAKO ZORRAK OTRAS DEUDAS	-----	200	(200)	***
VI. ESKUDIRUAREN EDO BALIOKIDEEN GEHIKUNTZA GARBIA AUMENTO NETO DEL EFECTIVO O EQUIVALENTES	47.883	8.138	39.745	17
<b>INBERTSIOAK GUZTIRA TOTAL INVERSIONES</b>	<b>477.019</b>	<b>9.096</b>	<b>467.923</b>	<b>2</b>

Euro / Euros

FINANTZAKETA FINANCIACION	AURREKONTUA PRESUPUESTO	EGINDAKOA REALIZADO	ALDEA DIFERENCIA	%
I. USTIAPEN-JARDUERETAKO DIRU-FLUXU POSITIBOAK FLUJOS POSITIVOS DE EFECTIVO DE LAS ACTIVIDADES DE EXPLOTACIÓN	434.144	-----	434.902	0
IV. ONDARE-TRESNEN GEHIKUNTZA ETA FINANTZA-INBERTSIOEN GUTXITZEA AUMENTO DE INSTRUMENTOS PATRIMONIO Y DISMINUCIÓN DE INVERSIONES FINANCIERAS	429	9.096	(8.667)	***
3. FINANTZA-INBERTSIOAK TALDEKO ENPRESETAN ETA ELKARTUETAN INVERSIONES FINANCIERAS EN EMPRESAS DEL GRUPO Y ASOCIADAS	-----	6.875	(6.875)	***
4. BESTELAKO FINANTZA-INBERTSIOAK OTRAS INVERSIONES FINANCIERAS	429	2.221	(1.792)	518
V. PASIBO FINANTZARIOKO TRESNEN GEHIKUNTZA AUMENTO DE INSTRUMENTOS DE PASIVO FINANCIERO	42.446	-----	42.446	0
4. BESTELAKO ZORRAK OTRAS DEUDAS	42.446	-----	42.446	0
<b>FINANTZAKETA GUZTIRA TOTAL FINANCIACIÓN</b>	<b>477.019</b>	<b>9.096</b>	<b>467.923</b>	<b>2</b>

## Deba Bailarako Industrialdea, S.A.



EGINDAKOAREN USTIAPEN AURREKONTUA  
PRESUPUESTO DE EXPLOTACION REALIZADO

Euro / Euros

GASTUAK GASTOS		AURREKONTUA PRESUPUESTO	EGINDAKOA REALIZADO	ALDEA DIFERENCIA	%
<b>I.</b>	<b>PERTSONAL-GASTUAK GASTOS DE PERSONAL</b>	<b>304.734</b>	<b>56.278</b>	<b>248.456</b>	<b>18</b>
1.	SOLDATAK, LANSARIAK ETA ANTZEKOAK SUELDOS, SALARIOS Y ASIMILADOS	235.417	39.603	195.814	17
2.	KARGA SOZIALAK ETA BESTE BATZUK CARGAS SOCIALES Y OTROS	69.317	16.675	52.642	24
<b>II.</b>	<b>FUNTZIONAMENDU-GASTUAK GASTOS DE FUNCIONAMIENTO</b>	<b>448.265</b>	<b>140.333</b>	<b>307.932</b>	<b>31</b>
1.	HORNIKUNTZAK APROVISIONAMIENTOS	150.000	54.727	95.273	36
2.	KANPOKO ZERBITZUAK SERVICIOS EXTERIORES	228.065	84.759	143.306	37
3.	TRIBUTUAK TRIBUTOS	70.200	347	69.853	0
4.	KUDEAKETA ARRUNTEKO BESTELAKO GASTUAK OTROS GASTOS DE GESTIÓN CORRIENTE	----	500	(500)	***
<b>III.</b>	<b>GASTU FINANTZARIOAK GASTOS FINANCIEROS</b>	<b>----</b>	<b>16</b>	<b>(16)</b>	<b>***</b>
2.	HIRUGARRENEKIKO ZORRENAK POR DEUDAS CON TERCEROS	----	16	(16)	***
<b>VI.</b>	<b>USTIAPEN-JARDUERETAKO DIRU-FLUXU POSITIBOAK FLUJOS POSITIVOS DE EFECTIVO DE LAS ACTIVIDADES DE EXPLOTACIÓN</b>	<b>434.144</b>	<b>----</b>	<b>434.902</b>	<b>0</b>
<b>GASTUAK GUZTIRA TOTAL GASTOS</b>		<b>1.187.143</b>	<b>196.627</b>	<b>990.516</b>	<b>17</b>

Euro / Euros

DIRU-SARRERAK INGRESOS		AURREKONTUA PRESUPUESTO	EGINDAKOA REALIZADO	ALDEA DIFERENCIA	%
<b>I.</b>	<b>NEGOZIO-ZIFRAREN ZENBATEKO GARBIA IMPORTE NETO DE LA CIFRA DE NEGOCIOS</b>	<b>703.083</b>	<b>84.599</b>	<b>618.484</b>	<b>12</b>
1.	SALMENTAK VENTAS	150.000	9.000	141.000	6
2.	ZERBITZU-EMATEAK PRESTACIONES DE SERVICIOS	553.083	75.599	477.484	14
<b>II.</b>	<b>USTIAPENENKO BESTELAKO DIRU-SARRERAK OTROS INGRESOS DE EXPLOTACIÓN</b>	<b>----</b>	<b>507</b>	<b>(507)</b>	<b>***</b>
<b>V.</b>	<b>SARRERA FINANTZARIOAK INGRESOS FINANCIEROS</b>	<b>130.638</b>	<b>32.555</b>	<b>98.083</b>	<b>25</b>
2.	BALORE NEGOZIAGARRI ETA BESTELAKO FINANTZA-TRESNENAK DE VALORES NEGOCIABLES Y OTROS INSTRUMENTOS FINANCIEROS	130.638	32.555	98.083	25
<b>VI.</b>	<b>ORDAINTZEKO KONTUEN GEHIKETA ETA KOBRATZEKO KONTUEN GUTXITZE GARBIAK AUMENTO CUENTAS A PAGAR Y DISMINUCIÓN CUENTAS A COBRAR NETOS</b>	<b>353.422</b>	<b>78.208</b>	<b>275.214</b>	<b>(22)</b>
<b>VII.</b>	<b>USTIAPEN-JARDUERETAKO DIRU-FLUXU NEGATIBOAK FLUJOS NEGATIVOS DE EFECTIVO DE LAS ACTIVIDADES DE EXPLOTACIÓN</b>	<b>----</b>	<b>758</b>	<b>----</b>	<b>0</b>
<b>DIRU-SARRERAK GUZTIRA TOTAL INGRESOS</b>		<b>1.187.143</b>	<b>196.627</b>	<b>990.516</b>	<b>17</b>





**Arabako Industrialdea, S.A.**

**EGOERA BALANTZEA**  
**BALANCE DE SITUACION**

Euro / Euros

<b>AKTIBOA ACTIVO</b>	<b>31/03/2018</b>	<b>ONDARE GARBIA ETA PASIBOA PATRIMONIO NETO Y PASIVO</b>	<b>31/03/2018</b>
<b>A) AKTIBO EZ-KORRIENTEA ACTIVO NO CORRIENTE</b>	<b>3.090.977</b>	<b>A) ONDARE GARBIA PATRIMONIO NETO</b>	<b>9.300.352</b>
II. Ibilgetu materiala <i>Inmovilizado material</i>	183.501	<b>A-1) Fondo propioak Fondos propios</b>	<b>9.300.352</b>
1. Lurrak eta eraikuntzak <i>Terrenos y construcciones</i>	178.729	I. Kapitala <i>Capital</i>	12.855.624
2. Instalazio teknikoak eta bestelako ibilgetu materiala <i>Instalaciones técnicas y otro inmovilizado material</i>	4.772	1. Kapital eskrituratu <i>Capital escriturado</i>	12.855.624
III. Ondasun higiezinak inbertsioak <i>Inversiones inmobiliarias</i>	2.907.476	II. Jaulkipen-primak <i>Prima de emisión</i>	149.117
1. Lurrak <i>Terrenos</i>	659.725	III. Erreserbak <i>Reservas</i>	137.272
2. Eraikuntzak <i>Construcciones</i>	2.247.751	1. Lege- eta estatutu-erreserbak <i>Legal y estatutarias</i>	137.272
<b>B) AKTIBO KORRIENTEA ACTIVO CORRIENTE</b>	<b>10.521.227</b>	V. Aurreko ekitaldietako emaitzak <i>Resultados de ejercicios anteriores</i>	(3.795.797)
II. Izakinak <i>Existencias</i>	8.236.166	2. (Aurreko ekitaldietako emaitza negatiboak) <i>(Resultados negativos de ejercicios anteriores)</i>	(3.795.797)
1. Merkataritzakoak <i>Comerciales</i>	1.449.283	VII. Ekitaldiko emaitza <i>Resultado del ejercicio</i>	(45.864)
4. Produktu bukatuak <i>Productos terminados</i>	6.786.883	<b>B) PASIBO EZ-KORRIENTEA PASIVO NO CORRIENTE</b>	<b>4.172.966</b>
III. Merkataritza zordunak eta kobratzeko bestelako kontuak <i>Deudores comerciales y otras cuentas a cobrar</i>	2.225.580	II. Epe luzeko zorrak <i>Deudas a largo plazo</i>	59.826
1. Bezeroak, salmentengatik eta zerbitzu-emeategatik <i>Clientes por ventas y prestaciones de servicios</i>	2.137.821	5. Bestelako pasibo finantzarioak <i>Otros pasivos financieros</i>	59.826
5. Zerga korrientearen aktiboak <i>Activos por impuesto corriente</i>	71.331	III. Taldeko enprekin eta elkartuekin epe luzeko zorrak <i>Deudas con empresas del grupo y asociadas a largo plazo</i>	4.113.140
6. Administrazio Publikoekin bestelako hartzeak <i>Otros créditos con las Administraciones Públicas</i>	16.428	<b>C) PASIBO KORRIENTEA PASIVO CORRIENTE</b>	<b>138.886</b>
VII. Diruzaintza eta bestelako aktibo likido balioakideak <i>Efectivo y otros activos líquidos equivalentes</i>	59.481	IV. Taldeko enprekin eta elkartuekin epe laburreko zorrak <i>Deudas con empresas del grupo y asociadas a corto plazo</i>	100.197
1. Diruzaintza <i>Tesorería</i>	59.481	V. Merkataritza hartzekodunak eta ordaintzeko bestelako kontuak <i>Acreedores comerciales y otras cuentas a pagar</i>	38.689
		1. Hornitzaileak <i>Proveedores</i>	968
		3. Hainbat hartzekodun <i>Acreedores varios</i>	3.802
		6. Administrazio Publikoekin bestelako zorrak <i>Otras deudas con las Administraciones Públicas</i>	28.794
		7. Bezeroek emandako aurrerakinak <i>Anticipos de clientes</i>	5.125
<b>AKTIBOA GUZTIRA (A+B) TOTAL ACTIVO (A+B)</b>	<b>13.612.204</b>	<b>ONDARE GARBIA ETA PASIBOA GUZTIRA (A+B+C) TOTAL PATRIMONIO NETO Y PASIVO (A+B+C)</b>	<b>13.612.204</b>

## Arabako Industrialdea, S.A.

GALDU-IRABAZIEN KONTUA  
CUENTA DE PERDIDAS Y GANANCIAS

Euro / Euros

GALDU-IRABAZIEN KONTUA CUENTA DE PERDIDAS Y GANANCIAS		31/03/2018
<b>A) ERAGIKETA JARRAITUAK</b> <b>OPERACIONES CONTINUADAS</b>		
1. <b>Negoio-zifraren zenbateko garbia</b> <i>Importe neto de la cifra de negocios</i>		31.470
b) Zerbitzu-emateak <i>Prestaciones de servicios</i>		31.470
6. <b>Ustiapeneko bestelako sarrerak</b> <i>Otros ingresos de explotación</i>		11.131
a) Sarrera osagarriak eta kudeaketa arrunteko beste batzuk <i>Ingresos accesorios y otros de gestión corriente</i>		11.131
7. <b>Pertsonal-gastuak</b> <i>Gastos de personal</i>		(29.572)
a) Soldatak, lansariak eta antzekoak <i>Sueldos, salarios y asimilados</i>		(23.047)
b) Karga sozialak <i>Cargas sociales</i>		(6.525)
8. <b>Ustiapeneko bestelako gastuak</b> <i>Otros gastos de explotación</i>		(45.005)
a) Kanpoko zerbitzuak <i>Servicios exteriores</i>		(44.618)
b) Tributuak <i>Tributos</i>		(387)
9. <b>Ibilgetuaren amortizazioa</b> <i>Amortización del inmovilizado</i>		(21.054)
<b>A.1) USTIAPENENKO EMAITZA (1+2+3+4+5+6+7+8+9+10+11+12+13+14+15)</b> <b>RESULTADO DE EXPLOTACIÓN (1+2+3+4+5+6+7+8+9+10+11+12+13+14+15)</b>		(53.030)
16. <b>Sarrera finantzarioak</b> <i>Ingresos financieros</i>		17.560
b) Balore negoziagarrien eta bestelako finantza-tresnen sarrerak <i>De valores negociables y otros instrumentos financieros</i>		17.560
b2) Hirugarren enpresetakoak <i>De terceros</i>		17.560
17. <b>Gastu finantzarioak</b> <i>Gastos financieros</i>		(10.394)
a) Taldeko enpresekiko eta elkartuekiko epe laburreko zorrenak <i>Por deudas con empresas del grupo y asociadas</i>		(10.394)
<b>A.2) EMAITZA FINANTZARIOA (16+17+18+19+20+21)</b> <b>RESULTADO FINANCIERO (16+17+18+19+20+21)</b>		7.166
<b>A.3) ZERGA AURREKO EMAITZA (A.1+A.2)</b> <b>RESULTADO ANTES DE IMPUESTOS (A.1+A.2)</b>		(45.864)
<b>A.4) EKITALDIKO EMAITZA (A.3+22)</b> <b>RESULTADO DEL EJERCICIO (A.3+22)</b>		(45.864)

Arabako Industrialdea, S.A.

EFEKTIBO FLUXUEN EGOERA-ORRIA  
ESTADO DE FLUJOS DE EFECTIVO

Euro / Euros

DIRU-FLUXUEN EGOERA-ORRIA ESTADO DE FLUJOS DE EFECTIVO	31/03/2018
<b>A) USTIAPEN-JARDUERETAKO DIRU-FLUXUAK FLUJOS DE EFECTIVO DE LAS ACTIVIDADES DE EXPLOTACIÓN</b>	
1. Ekitaldiko zerga aurreko emaitza <i>Resultado del ejercicio antes de impuestos</i>	(45.864)
2. Emaitzaren doikuntzak <i>Ajustes del resultado</i>	13.888
a) Ibilgetuaren amortizazioa (+) <i>Amortización del inmovilizado (+)</i>	21.054
g) Sarrera finantzarioak (-) <i>Ingresos financieros (-)</i>	(17.560)
h) Gastu finantzarioak (+) <i>Gastos financieros (+)</i>	10.394
3. Kapital korrientearen aldaketak <i>Cambios en el capital corriente</i>	34.906
b) Zordunak eta kobratzeko bestelako kontuak (+/-) <i>Deudores y otras cuentas a cobrar(+/-)</i>	38.871
d) Hartzekodunak eta ordaintzeko bestelako kontuak (+/-) <i>Acreedores y otras cuentas a pagar (+/-)</i>	(3.965)
4. Ustiapen-jardueretako bestelako diru-fluxuak (+/-) <i>Otros flujos de efectivo de las actividades de explotación (+/-)</i>	55.813
a) Interesen ordainketa (-) <i>Pagos de intereses (-)</i>	(10.394)
c) Interes-kobrantzak (+) <i>Cobros de intereses (+)</i>	17.560
d) Mozkinen gaineko zergen kobrantzak (ordainketak) (+/-) <i>Cobros (pagos) por impuestos sobre beneficios (+/-)</i>	48.647
5. Ustiapen-jardueretako diru-fluxuak (+/-1+/-2+/-3+/-4) <i>Flujos de efectivo de las actividades de explotación (+/-1+/-2+/-3+/-4)</i>	58.743
<b>B) INBERTSIO-JARDUERETAKO DIRU-FLUXUAK (+/-) FLUJOS DE EFECTIVO DE LAS ACTIVIDADES DE INVERSIÓN (+/-)</b>	
6. Inbertsioen ordainketak (-) <i>Pagos por inversión (-)</i>	(985)
c) Ibilgetu materiala <i>Inmovilizado material</i>	(985)
8. Inbertsio-jardueretako diru-fluxuak (7-6) <i>Flujos de efectivo de las actividades de inversión (7-6)</i>	(985)
<b>C) FINANTZAKETA-JARDUERETAKO DIRU-FLUXUAK FLUJOS DE EFECTIVO DE LAS ACTIVIDADES DE FINANCIACIÓN</b>	
10. Pasibo finantzarioko tresnen kobrantzak eta ordainketak <i>Cobros y pagos por instrumentos de pasivo financiero</i>	(17.679)
b) Itzulketak eta amortizazioak <i>Devolución y amortización de</i>	(17.679)
3. Taldeko enpresekin eta elkartuekin zorrak (-) <i>Deudas con empresas del grupo y asociadas (-)</i>	(16.071)
5. Bestelako zorrak (-) <i>Otras deudas (-)</i>	(1.608)
12. Finantzaketa-jardueretako diru-fluxuak (+/-9+/-10-11) <i>Flujos de efectivo de las actividades de financiación (+/-9+/-10-11)</i>	(17.679)
<b>D) KANBIO-TASEN ALDAKETEN ERAGINA EFECTO DE LAS VARIACIONES DE LOS TIPOS DE CAMBIO</b>	----

Euro / Euros

DIRU-FLUXUEN EGOERA-ORRIA ESTADO DE FLUJOS DE EFECTIVO		31/03/2018
E)	ESKUDIRUAREN EDO BALIOKIDEEN GEHIKUNTZA/GUTXITZE GARBIA (+/-5+/-8+/-12+/-D) AUMENTO/DISMINUCIÓN NETA DEL EFECTIVO O EQUIVALENTES (+/-5+/-8+/-12+/-D)	40.079

**Arabako Industrialdea, S.A.**

**EGINDAKOAREN KAPITAL AURREKONTUA**  
**PRESUPUESTO DE CAPITAL REALIZADO**

Euro / Euros

INBERTSIOAK INVERSIONES	AURREKONTUA PRESUPUESTO	EGINDAKOA REALIZADO	ALDEA DIFERENCIA	%
<b>I. USTIAPEN-JARDUERETAKO DIRU-FLUXU NEGATIBOAK</b> <b>FLUJOS NEGATIVOS DE EFECTIVO DE LAS ACTIVIDADES DE EXPLOTACIÓN</b>	87.212	----	145.955	(67)
<b>II. INBERTSIO UKIEZIN, MATERIAL, ONDASUN HIGIEZIN ETA BESTE BATZUEN GEHIKUNTZA</b> <b>AUMENTO DE INVERSIONES INTANGIBLES, MATERIALES, INMOBILIARIAS Y OTRAS</b>	5.000	985	4.015	20
2. IBILGETU MATERIALA INMOVILIZADO MATERIAL	5.000	985	4.015	20
<b>IV. PASIBO FINANTZARIOKO TRESNEN GUTXITZEA (ITZULKETA ETA AMORTIZAZIOA)</b> <b>DISMINUCIÓN DE INSTRUMENTOS PASIVO FINANCIERO (DEVOLUCIÓN Y AMORTIZACIÓN)</b>	----	17.679	(17.679)	***
3. TALDEKO ENPRESEKIKO ETA ELKARTUEKIKO ZORRAK DEUDAS CON EMPRESAS DEL GRUPO Y ASOCIADAS	----	16.071	(16.071)	***
4. BESTELAKO ZORRAK OTRAS DEUDAS	----	1.608	(1.608)	***
<b>VI. ESKUDIRUAREN EDO BALIOKIDEEN GEHIKUNTZA GARBIA</b> <b>AUMENTO NETO DEL EFECTIVO O EQUIVALENTES</b>	2.628	40.079	(37.451)	***
<b>INBERTSIOAK GUZTIRA</b> <b>TOTAL INVERSIONES</b>	<b>94.840</b>	<b>58.743</b>	<b>36.097</b>	<b>62</b>

Euro / Euros

FINANTZAKETA FINANCIACION	AURREKONTUA PRESUPUESTO	EGINDAKOA REALIZADO	ALDEA DIFERENCIA	%
<b>I. USTIAPEN-JARDUERETAKO DIRU-FLUXU POSITIBOAK</b> <b>FLUJOS POSITIVOS DE EFECTIVO DE LAS ACTIVIDADES DE EXPLOTACIÓN</b>	----	58.743	----	0
<b>V. PASIBO FINANTZARIOKO TRESNEN GEHIKUNTZA</b> <b>AUMENTO DE INSTRUMENTOS DE PASIVO FINANCIERO</b>	94.840	----	94.840	0
3. TALDEKO ENPRESEKIKO ETA ELKARTUEKIKO ZORRAK DEUDAS CON EMPRESAS DEL GRUPO Y ASOCIADAS	80.000	----	80.000	0
4. BESTELAKO ZORRAK OTRAS DEUDAS	14.840	----	14.840	0
<b>FINANTZAKETA GUZTIRA</b> <b>TOTAL FINANCIACIÓN</b>	<b>94.840</b>	<b>58.743</b>	<b>36.097</b>	<b>62</b>

## Arabako Industrialdea, S.A.

EGINDAKOAREN USTIAPEN AURREKONTUA  
PRESUPUESTO DE EXPLOTACION REALIZADO

Euro / Euros


GASTUAK GASTOS	AURREKONTUA PRESUPUESTO	EGINDAKOA REALIZADO	ALDEA DIFERENCIA	%
<b>I. PERTSONAL-GASTUAK GASTOS DE PERSONAL</b>	<b>150.012</b>	<b>29.572</b>	<b>120.440</b>	<b>20</b>
1. SOLDATAK, LANSARIAK ETA ANTZEKOAK SUELDOS, SALARIOS Y ASIMILADOS	120.401	23.047	97.354	19
2. KARGA SOZIALAK ETA BESTE BATZUK CARGAS SOCIALES Y OTROS	29.611	6.525	23.086	22
<b>II. FUNTZIONAMENDU-GASTUAK GASTOS DE FUNCIONAMIENTO</b>	<b>300.294</b>	<b>45.005</b>	<b>255.289</b>	<b>15</b>
1. HORNIKUNTZAK APROVISIONAMIENTOS	90.000	-----	90.000	0
2. KANPOKO ZERBITZUAK SERVICIOS EXTERIORES	182.294	44.618	137.676	24
3. TRIBUTUAK TRIBUTOS	28.000	387	27.613	1
<b>III. GASTU FINANTZARIOAK GASTOS FINANCIEROS</b>	<b>43.000</b>	<b>10.394</b>	<b>32.606</b>	<b>24</b>
1. TALDEKO ENPRESEKIKO ETA ELKARTUEKIKO ZORRENAK POR DEUDAS CON EMPRESAS DEL GRUPO Y ASOCIADAS	43.000	10.394	32.606	24
<b>VI. USTIAPEN-JARDUERETAKO DIRU-FLUXU POSITIBOAK FLUJOS POSITIVOS DE EFECTIVO DE LAS ACTIVIDADES DE EXPLOTACIÓN</b>	<b>-----</b>	<b>58.743</b>	<b>-----</b>	<b>0</b>
<b>GASTUAK GUZTIRA TOTAL GASTOS</b>	<b>493.306</b>	<b>143.714</b>	<b>349.592</b>	<b>29</b>

Euro / Euros

DIRU-SARRERAK INGRESOS	AURREKONTUA PRESUPUESTO	EGINDAKOA REALIZADO	ALDEA DIFERENCIA	%
<b>I. NEGOZIO-ZIFRAREN ZENBATEKO GARBIA IMPORTE NETO DE LA CIFRA DE NEGOCIOS</b>	<b>171.264</b>	<b>31.470</b>	<b>139.794</b>	<b>18</b>
2. ZERBITZU-EMATEAK PRESTACIONES DE SERVICIOS	171.264	31.470	139.794	18
<b>II. USTIAPENENKO BESTELAKO DIRU-SARRERAK OTROS INGRESOS DE EXPLOTACIÓN</b>	<b>14.000</b>	<b>11.131</b>	<b>2.869</b>	<b>80</b>
<b>V. SARRERA FINANTZARIOAK INGRESOS FINANCIEROS</b>	<b>64.873</b>	<b>17.560</b>	<b>47.313</b>	<b>27</b>
2. BALORE NEGOZIAGARRI ETA BESTELAKO FINANTZA-TRESNENAK DE VALORES NEGOCIABLES Y OTROS INSTRUMENTOS FINANCIEROS	64.873	17.560	47.313	27
<b>VI. ORDAINTZEKO KONTUEN GEHIKETA ETA KOBRATZEKO KONTUEN GUTXITZE GARBIAK AUMENTO CUENTAS A PAGAR Y DISMINUCIÓN CUENTAS A COBRAR NETOS</b>	<b>155.957</b>	<b>83.553</b>	<b>72.404</b>	<b>(54)</b>
<b>VII. USTIAPEN-JARDUERETAKO DIRU-FLUXU NEGATIBOAK FLUJOS NEGATIVOS DE EFECTIVO DE LAS ACTIVIDADES DE EXPLOTACIÓN</b>	<b>87.212</b>	<b>-----</b>	<b>145.955</b>	<b>67</b>
<b>DIRU-SARRERAK GUZTIRA TOTAL INGRESOS</b>	<b>493.306</b>	<b>143.714</b>	<b>349.592</b>	<b>29</b>



**Arratiako Industrialdea, S.A.**





**Arratiako Industrialdea, S.A.**

**EGOERA BALANTZEA**  
**BALANCE DE SITUACION**

Euro / Euros

<b>AKTIBOA ACTIVO</b>	<b>31/03/2018</b>	<b>ONDARE GARBIA ETA PASIBOA PATRIMONIO NETO Y PASIVO</b>	<b>31/03/2018</b>
<b>A) AKTIBO EZ-KORRIENTEA ACTIVO NO CORRIENTE</b>	<b>932.171</b>	<b>A) ONDARE GARBIA PATRIMONIO NETO</b>	<b>5.293.470</b>
I. Ibilgetu ukiezina <i>Inmovilizado intangible</i>	1.682	<b>A-1) Fondo propioak Fondos propios</b>	<b>5.293.470</b>
3. Patenteak, lizentziak, markak eta antzekoak <i>Patentes, licencias, marcas y similares</i>	337	I. Kapitala <i>Capital</i>	3.440.800
5. Aplikazio informatikoak <i>Aplicaciones informáticas</i>	1.345	1. Kapital eskrituratua <i>Capital escriturado</i>	3.440.800
II. Ibilgetu materiala <i>Inmovilizado material</i>	155.496	III. Erreserbak <i>Reservas</i>	1.910.561
1. Lurrak eta eraikuntzak <i>Terrenos y construcciones</i>	47.081	1. Lege- eta estatutu-erreserbak <i>Legal y estatutarias</i>	298.167
2. Instalazio teknikoak eta bestelako ibilgetu materiala <i>Instalaciones técnicas y otro inmovilizado material</i>	108.415	2. Bestelako erreserbak <i>Otras reservas</i>	1.612.394
III. Ondasun higiezinetoak inbertsioak <i>Inversiones inmobiliarias</i>	717.222	V. Aurreko ekitaldietako emaitzak <i>Resultados de ejercicios anteriores</i>	(40.760)
1. Lurrak <i>Terrenos</i>	336.717	2. (Aurreko ekitaldietako emaitza negatiboak) <i>(Resultados negativos de ejercicios anteriores)</i>	(40.760)
2. Eraikuntzak <i>Construcciones</i>	380.505	VII. Ekitaldiko emaitza <i>Resultado del ejercicio</i>	(17.131)
VI. Zerga geroratuaren aktiboak <i>Activos por impuesto diferido</i>	57.771	<b>B) PASIBO EZ-KORRIENTEA PASIVO NO CORRIENTE</b>	<b>196.718</b>
<b>B) AKTIBO KORRIENTEA ACTIVO CORRIENTE</b>	<b>4.595.500</b>	II. Epe luzeko zorrak <i>Deudas a largo plazo</i>	76.608
II. Izakinak <i>Existencias</i>	65.857	5. Bestelako pasibo finantzarioak <i>Otros pasivos financieros</i>	76.608
1. Merkataritzakoak <i>Comerciales</i>	51.946	IV. Zerga geroratuaren pasiboak <i>Pasivos por impuesto diferido</i>	120.110
4. Produktu bukatuak <i>Productos terminados</i>	13.911	<b>C) PASIBO KORRIENTEA PASIVO CORRIENTE</b>	<b>37.483</b>
III. Merkataritza zordunak eta kobratzeko bestelako kontuak <i>Deudores comerciales y otras cuentas a cobrar</i>	4.135.609	V. Merkataritza hartzekodunak eta ordaintzeko bestelako kontuak <i>Acreedores comerciales y otras cuentas a pagar</i>	37.483
1. Bezeroak, salmentengatik eta zerbitzu-emateengatik <i>Clientes por ventas y prestaciones de servicios</i>	4.045.906	1. Hornitzaileak <i>Proveedores</i>	570
3. Hainbat zordun <i>Deudores varios</i>	2.386	3. Hainbat hartzekodun <i>Acreedores varios</i>	1.583
4. Pertsonala <i>Personal</i>	1.853	6. Administrazio Publikoekin bestelako zorrak <i>Otras deudas con las Administraciones Públicas</i>	35.330
5. Zerga korrientearen aktiboak <i>Activos por impuesto corriente</i>	71.986		
6. Administrazio Publikoekin bestelako hartzekoak <i>Otros créditos con las Administraciones Públicas</i>	13.478		
IV. Taldeko enpresetan eta elkartuetan epe laburreko inbertsioak <i>Inversiones empresas del grupo y asociadas a corto plazo</i>	360.856		
2. Enpresei emandako kredituak <i>Créditos a empresas</i>	360.856		
VI. Epe laburreko aldizkapenak <i>Periodificaciones a corto plazo</i>	3.683		
VII. Diruzaintza eta bestelako aktibo likido baliokideak <i>Efectivo y otros activos líquidos equivalentes</i>	29.495		
1. Diruzaintza <i>Tesorería</i>	29.495		
<b>AKTIBOA GUZTIRA (A+B) TOTAL ACTIVO (A+B)</b>	<b>5.527.671</b>	<b>ONDARE GARBIA ETA PASIBOA GUZTIRA (A+B+C) TOTAL PATRIMONIO NETO Y PASIVO (A+B+C)</b>	<b>5.527.671</b>

## Arratiako Industrialdea, S.A.

GALDU-IRABAZIEN KONTUA  
CUENTA DE PERDIDAS Y GANANCIAS

Euro / Euros

GALDU-IRABAZIEN KONTUA CUENTA DE PERDIDAS Y GANANCIAS		31/03/2018
<b>A) ERAGIKETA JARRAITUAK OPERACIONES CONTINUADAS</b>		
1. <b>Negoio-zifraren zenbateko garbia Importe neto de la cifra de negocios</b>		<b>8.324</b>
b) Zerbitzu-emateak Prestaciones de servicios		8.324
6. <b>Ustiapeneko bestelako sarrerak Otros ingresos de explotación</b>		<b>5.961</b>
a) Sarrera osagarriak eta kudeaketa arrunteko beste batzuk Ingresos accesorios y otros de gestión corriente		5.961
7. <b>Pertsonal-gastuak Gastos de personal</b>		<b>(5.030)</b>
a) Soldatak, lansariak eta antzekoak Sueldos, salarios y asimilados		(2.894)
b) Karga sozialak Cargas sociales		(2.136)
8. <b>Ustiapeneko bestelako gastuak Otros gastos de explotación</b>		<b>(33.670)</b>
a) Kanpoko zerbitzuak Servicios exteriores		(30.240)
b) Tributuak Tributos		(3.430)
9. <b>Ibilgetuaren amortizazioa Amortización del inmovilizado</b>		<b>(16.248)</b>
<b>A.1) USTIAPENEO EMAITZA (1+2+3+4+5+6+7+8+9+10+11+12+13+14+15) RESULTADO DE EXPLOTACIÓN (1+2+3+4+5+6+7+8+9+10+11+12+13+14+15)</b>		<b>(40.663)</b>
16. <b>Sarrera finantzarioak Ingresos financieros</b>		<b>23.532</b>
b) Balore negoziagarrien eta bestelako finantza-tresnen sarrerak De valores negociables y otros instrumentos financieros		23.532
b2) Hirugarren enpresetakoak De terceros		23.532
<b>A.2) EMAITZA FINANTZARIOA (16+17+18+19+20+21) RESULTADO FINANCIERO (16+17+18+19+20+21)</b>		<b>23.532</b>
<b>A.3) ZERGA AURREKO EMAITZA (A.1+A.2) RESULTADO ANTES DE IMPUESTOS (A.1+A.2)</b>		<b>(17.131)</b>
<b>A.4) EKITALDIKO EMAITZA (A.3+22) RESULTADO DEL EJERCICIO (A.3+22)</b>		<b>(17.131)</b>

**Arratiako Industrialdea, S.A.**

**EFECTIVO FLUXUEN EGOERA-ORRIA**  
**ESTADO DE FLUJOS DE EFECTIVO**

Euro / Euros

<b>DIRU-FLUXUEN EGOERA-ORRIA</b> <b>ESTADO DE FLUJOS DE EFECTIVO</b>	<b>31/03/2018</b>
<b>A) USTIAPEN-JARDUERETAKO DIRU-FLUXUAK</b> <b>FLUJOS DE EFECTIVO DE LAS ACTIVIDADES DE EXPLOTACIÓN</b>	
1. Ekitaldiko zerga aurreko emaitza <i>Resultado del ejercicio antes de impuestos</i>	(17.131)
2. Emaitzaren doikuntzak <i>Ajustes del resultado</i>	(7.284)
a) Ibilgetuaren amortizazioa (+) <i>Amortización del inmovilizado (+)</i>	16.248
g) Sarrera finantzarioak (-) <i>Ingresos financieros (-)</i>	(23.532)
3. Kapital korrientearen aldaketak <i>Cambios en el capital corriente</i>	40.970
b) Zordunak eta kobratzeko bestelako kontuak (+/-) <i>Deudores y otras cuentas a cobrar(+/-)</i>	49.039
c) Bestelako aktibo korrienteak (+/-) <i>Otros activos corrientes (+/-)</i>	972
d) Hartzekodunak eta ordaintzeko bestelako kontuak (+/-) <i>Acreedores y otras cuentas a pagar (+/-)</i>	(9.041)
4. Ustiapen-jardueretako bestelako diru-fluxuak (+/-) <i>Otros flujos de efectivo de las actividades de explotación (+/-)</i>	10.054
c) Interes-kobrantzak (+) <i>Cobros de intereses (+)</i>	23.532
d) Mozkinen gaineko zergen kobrantzak (ordainketak) (+/-) <i>Cobros (pagos) por impuestos sobre beneficios (+/-)</i>	(13.478)
5. Ustiapen-jardueretako diru-fluxuak (+/--1+/-2+/-3+/-4) <i>Flujos de efectivo de las actividades de explotación (+/--1+/-2+/-3+/-4)</i>	26.609
<b>B) INBERTSIO-JARDUERETAKO DIRU-FLUXUAK (+/-)</b> <b>FLUJOS DE EFECTIVO DE LAS ACTIVIDADES DE INVERSIÓN (+/-)</b>	
6. Inbertsioen ordainketak (-) <i>Pagos por inversión (-)</i>	(40.000)
a) Taldeko enpresak eta elkartuak <i>Empresas del grupo y asociadas</i>	(40.000)
7. Desinbertsioen kobrantzak (+) <i>Cobros por desinversiones (+)</i>	265
e) Bestelako aktibo finantzarioak <i>Otros activos financieros</i>	265
8. Inbertsio-jardueretako diru-fluxuak (7-6) <i>Flujos de efectivo de las actividades de inversión (7-6)</i>	(39.735)
<b>C) FINANTZAKETA-JARDUERETAKO DIRU-FLUXUAK</b> <b>FLUJOS DE EFECTIVO DE LAS ACTIVIDADES DE FINANCIACIÓN</b>	
12. Finantzaketa-jardueretako diru-fluxuak (+/--9+/-10-11) <i>Flujos de efectivo de las actividades de financiación (+/--9+/-10-11)</i>	----
<b>D) KANBIO-TASEN ALDAKETEN ERAGINA</b> <b>EFECTO DE LAS VARIACIONES DE LOS TIPOS DE CAMBIO</b>	----
<b>E) ESKUDIRUAREN EDO BALIOKIDEEN GEHIKUNTZA/GUTXITZE GARBIA (+/--5+/--8+/--12+/--D)</b> <b>AUMENTO/DISMINUCIÓN NETA DEL EFECTIVO O EQUIVALENTES (+/--5+/--8+/--12+/--D)</b>	(13.126)

## Arratiako Industrialdea, S.A.

EGINDAKOAREN KAPITAL AURREKONTUA  
PRESUPUESTO DE CAPITAL REALIZADO

Euro / Euros

INBERTSIOAK INVERSIONES	AURREKONTUA PRESUPUESTO	EGINDAKOA REALIZADO	ALDEA DIFERENCIA	%
I. USTIAPEN-JARDUERETAKO DIRU-FLUXU NEGATIBOAK FLUJOS NEGATIVOS DE EFECTIVO DE LAS ACTIVIDADES DE EXPLOTACIÓN	145.386	-----	171.995	(18)
III. FINANTZA-INBERTSIOEN GEHIKUNTZA ETA ONDARE-TRESNEN GUTXITZEA AUMENTO DE INVERSIONES FINANCIERAS Y DISMINUCIÓN DE INSTRUMENTOS PATRIMONIO	-----	40.000	(40.000)	***
1. FINANTZA-INBERTSIOAK TALDEKO ENPRESETAN ETA ELKARTUETAN INVERSIONES FINANCIERAS EN EMPRESAS DEL GRUPO Y ASOCIADAS	-----	40.000	(40.000)	***
VI. ESKUDIRUAREN EDO BALIOKIDEEN GEHIKUNTZA GARBIA AUMENTO NETO DEL EFECTIVO O EQUIVALENTES	6.814	-----	19.940	(193)
<b>INBERTSIOAK GUZTIRA TOTAL INVERSIONES</b>	<b>152.200</b>	<b>40.000</b>	<b>112.200</b>	<b>26</b>

Euro / Euros

FINANTZAKETA FINANCIACION	AURREKONTUA PRESUPUESTO	EGINDAKOA REALIZADO	ALDEA DIFERENCIA	%
I. USTIAPEN-JARDUERETAKO DIRU-FLUXU POSITIBOAK FLUJOS POSITIVOS DE EFECTIVO DE LAS ACTIVIDADES DE EXPLOTACIÓN	-----	26.609	-----	0
IV. ONDARE-TRESNEN GEHIKUNTZA ETA FINANTZA-INBERTSIOEN GUTXITZEA AUMENTO DE INSTRUMENTOS PATRIMONIO Y DISMINUCIÓN DE INVERSIONES FINANCIERAS	150.000	265	149.735	0
3. FINANTZA-INBERTSIOAK TALDEKO ENPRESETAN ETA ELKARTUETAN INVERSIONES FINANCIERAS EN EMPRESAS DEL GRUPO Y ASOCIADAS	150.000	-----	150.000	0
4. BESTELAKO FINANTZA-INBERTSIOAK OTRAS INVERSIONES FINANCIERAS	-----	265	(265)	***
V. PASIBO FINANTZARIOKO TRESNEN GEHIKUNTZA AUMENTO DE INSTRUMENTOS DE PASIVO FINANCIERO	2.200	-----	2.200	0
4. BESTELAKO ZORRAK OTRAS DEUDAS	2.200	-----	2.200	0
VII. ESKUDIRUAREN EDO BALIOKIDEEN GUTXITZE GARBIA DISMINUCIÓN NETA DEL EFECTIVO O EQUIVALENTES	-----	13.126	-----	0
<b>FINANTZAKETA GUZTIRA TOTAL FINANCIACIÓN</b>	<b>152.200</b>	<b>40.000</b>	<b>112.200</b>	<b>26</b>

**Arratiako Industrialdea, S.A.**

**EGINDAKOAREN USTIAPEN AURREKONTUA**  
**PRESUPUESTO DE EXPLOTACION REALIZADO**

Euro / Euros

GASTUAK GASTOS	AURREKONTUA PRESUPUESTO	EGINDAKOA REALIZADO	ALDEA DIFERENCIA	%
<b>I. PERTSONAL-GASTUAK GASTOS DE PERSONAL</b>	<b>130.560</b>	<b>5.030</b>	<b>125.530</b>	<b>4</b>
1. SOLDATAK, LANSARIAK ETA ANTZEKOAK SUELDOS, SALARIOS Y ASIMILADOS	106.280	2.894	103.386	3
2. KARGA SOZIALAK ETA BESTE BATZUK CARGAS SOCIALES Y OTROS	24.280	2.136	22.144	9
<b>II. FUNTZIONAMENDU-GASTUAK GASTOS DE FUNCIONAMIENTO</b>	<b>483.487</b>	<b>33.670</b>	<b>449.817</b>	<b>7</b>
1. HORNIKUNTZAK APROVISIONAMIENTOS	400.000	-----	400.000	0
2. KANPOKO ZERBITZUAK SERVICIOS EXTERIORES	76.207	30.240	45.967	40
3. TRIBUTUAK TRIBUTOS	7.280	3.430	3.850	47
<b>VI. USTIAPEN-JARDUERETAKO DIRU-FLUXU POSITIBOAK FLUJOS POSITIVOS DE EFECTIVO DE LAS ACTIVIDADES DE EXPLOTACIÓN</b>	<b>-----</b>	<b>26.609</b>	<b>-----</b>	<b>0</b>
<b>GASTUAK GUZTIRA TOTAL GASTOS</b>	<b>614.047</b>	<b>65.309</b>	<b>548.738</b>	<b>11</b>


Euro / Euros

DIRU-SARRERAK INGRESOS	AURREKONTUA PRESUPUESTO	EGINDAKOA REALIZADO	ALDEA DIFERENCIA	%
<b>I. NEGOZIO-ZIFRAREN ZENBATEKO GARBIA IMPORTE NETO DE LA CIFRA DE NEGOCIOS</b>	<b>46.464</b>	<b>8.324</b>	<b>38.140</b>	<b>18</b>
2. ZERBITZU-EMATEAK PRESTACIONES DE SERVICIOS	46.464	8.324	38.140	18
<b>II. USTIAPENENKO BESTELAKO DIRU-SARRERAK OTROS INGRESOS DE EXPLOTACIÓN</b>	<b>69.224</b>	<b>5.961</b>	<b>63.263</b>	<b>9</b>
<b>V. SARRERA FINANTZARIOAK INGRESOS FINANCIEROS</b>	<b>104.757</b>	<b>23.532</b>	<b>81.225</b>	<b>22</b>
2. BALORE NEGOZIAGARRI ETA BESTELAKO FINANTZA-TRESNENAK DE VALORES NEGOCIABLES Y OTROS INSTRUMENTOS FINANCIEROS	104.757	23.532	81.225	22
<b>VI. ORDAINTEZKO KONTUEN GEHIKETA ETA KOBRATZEKO KONTUEN GUTXITZE GARBIAK AUMENTO CUENTAS A PAGAR Y DISMINUCIÓN CUENTAS A COBRAR NETOS</b>	<b>248.216</b>	<b>27.492</b>	<b>220.724</b>	<b>(11)</b>
<b>VII. USTIAPEN-JARDUERETAKO DIRU-FLUXU NEGATIBOAK FLUJOS NEGATIVOS DE EFECTIVO DE LAS ACTIVIDADES DE EXPLOTACIÓN</b>	<b>145.386</b>	<b>-----</b>	<b>171.995</b>	<b>18</b>
<b>DIRU-SARRERAK GUZTIRA TOTAL INGRESOS</b>	<b>614.047</b>	<b>65.309</b>	<b>548.738</b>	<b>11</b>





**Bidasoa Oarsoko Industrialdea, S.A.**





**Bidasoa Oarsoko Industrialdea, S.A.**

**EGOERA BALANTZEA**  
**BALANCE DE SITUACION**

Euro / Euros

<b>AKTIBOA ACTIVO</b>	<b>31/03/2018</b>	<b>ONDARE GARBIA ETA PASIBOA PATRIMONIO NETO Y PASIVO</b>	<b>31/03/2018</b>
<b>A) AKTIBO EZ-KORRIENTEA ACTIVO NO CORRIENTE</b>	<b>18.128.736</b>	<b>A) ONDARE GARBIA PATRIMONIO NETO</b>	<b>30.719.833</b>
II. Ibilgetu materiala <i>Inmovilizado material</i>	49.585	<b>A-1) Fondo propioak Fondos propios</b>	<b>26.247.572</b>
1. Lurrak eta eraikuntzak <i>Terrenos y construcciones</i>	49.585	I. Kapitala <i>Capital</i>	15.529.840
III. Ondasun higiezinetak inbertsioak <i>Inversiones inmobiliarias</i>	17.919.536	1. Kapital eskrituratua <i>Capital escriturado</i>	15.529.840
1. Lurrak <i>Terrenos</i>	1.826.453	II. Jaulkipen-prima <i>Prima de emisión</i>	4.338.584
2. Eraikuntzak <i>Construcciones</i>	16.093.083	III. Erreserbak <i>Reservas</i>	9.300.005
VI. Zerga geroratuaren aktiboak <i>Activos por impuesto diferido</i>	159.615	1. Lege- eta estatutu-erreserbak <i>Legal y estatutarias</i>	876.164
<b>B) AKTIBO KORRIENTEA ACTIVO CORRIENTE</b>	<b>24.542.786</b>	2. Bestelako erreserbak <i>Otras reservas</i>	8.423.841
II. Izakinak <i>Existencias</i>	7.841.065	V. Aurreko ekitaldietako emaitzak <i>Resultados de ejercicios anteriores</i>	(2.821.750)
1. Merkataritzakoak <i>Comerciales</i>	589.640	2. (Aurreko ekitaldietako emaitza negatiboak) <i>(Resultados negativos de ejercicios anteriores)</i>	(2.821.750)
3. Ekoizpen-bidean diren produktuak <i>Productos en curso</i>	5.470.414	VII. Ekitaldiko emaitza <i>Resultado del ejercicio</i>	(99.107)
4. Produktu bukatuak <i>Productos terminados</i>	1.781.011	<b>A-3) Jasotako diru-laguntzak, dohaintzak eta legatuak Subvenciones, donaciones y legados recibidos</b>	<b>4.472.261</b>
III. Merkataritza zordunak eta kobratzeko bestelako kontuak <i>Deudores comerciales y otras cuentas a cobrar</i>	5.490.982	<b>B) PASIBO EZ-KORRIENTEA PASIVO NO CORRIENTE</b>	<b>11.738.544</b>
1. Bezeroak, salmentengatik eta zerbitzu-emateengatik <i>Cilientes por ventas y prestaciones de servicios</i>	4.914.365	II. Epe luzeko zorrak <i>Deudas a largo plazo</i>	180.936
3. Hainbat zordun <i>Deudores varios</i>	27.450	5. Bestelako pasibo finantzarioak <i>Otros pasivos financieros</i>	180.936
5. Zerga korrientearen aktiboak <i>Activos por impuesto corriente</i>	191.951	III. Taldeko enprekin eta elkartuekin epe luzeko zorrak <i>Deudas con empresas del grupo y asociadas a largo plazo</i>	9.636.482
6. Administrazio Publikoekin bestelako hartzeak <i>Otros créditos con las Administraciones Públicas</i>	357.216	IV. Zerga geroratuaren pasiboak <i>Pasivos por impuesto diferido</i>	1.921.126
IV. Taldeko enpresetan eta elkartuetan epe laburreko inbertsioak <i>Inversiones empresas del grupo y asociadas a corto plazo</i>	10.904.783	<b>C) PASIBO KORRIENTEA PASIVO CORRIENTE</b>	<b>213.145</b>
2. Enpresei emandako kredituak <i>Créditos a empresas</i>	10.904.783	III. Epe laburreko zorrak <i>Deudas a corto plazo</i>	87.349
V. Epe laburreko finantza-inbertsioak <i>Inversiones financieras a corto plazo</i>	500	5. Bestelako pasibo finantzarioak <i>Otros pasivos financieros</i>	87.349
5. Bestelako aktibo finantzarioak <i>Otros activos financieros</i>	500	V. Merkataritza hartzekodunak eta ordaintzeko bestelako kontuak <i>Acreedores comerciales y otras cuentas a pagar</i>	125.796
VII. Diruzaintza eta bestelako aktibo likido baliokideak <i>Efectivo y otros activos líquidos equivalentes</i>	305.456	1. Hornitzaileak <i>Proveedores</i>	69.182
1. Diruzaintza <i>Tesorería</i>	305.456	3. Hainbat hartzekodun <i>Acreedores varios</i>	11.478
		4. Pertsonala (ordaintzeko dauden ordainsariak) <i>Personal (remuneraciones pendientes de pago)</i>	49
		6. Administrazio Publikoekin bestelako zorrak <i>Otras deudas con las Administraciones Públicas</i>	30.944
		7. Bezeroek emandako aurrerakinak <i>Anticipos de clientes</i>	14.143
<b>AKTIBOA GUZTIRA (A+B) TOTAL ACTIVO (A+B)</b>	<b>42.671.522</b>	<b>ONDARE GARBIA ETA PASIBOA GUZTIRA (A+B+C) TOTAL PATRIMONIO NETO Y PASIVO (A+B+C)</b>	<b>42.671.522</b>

## Bidasoa Oarsoko Industrialdea, S.A.

GALDU-IRABAZIEN KONTUA  
CUENTA DE PERDIDAS Y GANANCIAS

Euro / Euros

GALDU-IRABAZIEN KONTUA CUENTA DE PERDIDAS Y GANANCIAS		31/03/2018
<b>A) ERAGIKETA JARRAITUAK OPERACIONES CONTINUADAS</b>		
1. <b>Negoio-zifraren zenbateko garbia Importe neto de la cifra de negocios</b>		<b>156.658</b>
b) Zerbitzu-emateak Prestaciones de servicios		156.658
2. <b>Produktu bukatuen eta ekoizpen-bidean diren produktuen izakinen aldaketa Variación de existencias de productos terminados y en curso de fabricación</b>		<b>1.870.348</b>
3. <b>Enpresak bere aktiborako egindako lanak Trabajos realizados por la empresa para su activo</b>		<b>361.042</b>
4. <b>Hornikuntzak Aprovisionamientos</b>		<b>(2.244.932)</b>
a) Salgaien kontsumoa Consumo de mercaderías		(13.542)
b) Lehengaien eta bestelako material kontsumigarrien kontsumoa Consumo de materias primas y otras materias consumibles		(2.231.390)
6. <b>Ustiapeneko bestelako sarrerak Otros ingresos de explotación</b>		<b>22.182</b>
a) Sarrera osagarriak eta kudeaketa arrunteko beste batzuk Ingresos accesorios y otros de gestión corriente		22.182
7. <b>Pertsonal-gastuak Gastos de personal</b>		<b>(61.828)</b>
a) Soldatak, lansariak eta antzekoak Sueldos, salarios y asimilados		(45.124)
b) Karga sozialak Cargas sociales		(16.704)
8. <b>Ustiapeneko bestelako gastuak Otros gastos de explotación</b>		<b>(63.596)</b>
a) Kanpoko zerbitzuak Servicios exteriores		(62.959)
b) Tributuak Tributos		(637)
9. <b>Ibilgetuaren amortizazioa Amortización del inmovilizado</b>		<b>(172.214)</b>
<b>A.1) USTIAPENEN KONTUA (1+2+3+4+5+6+7+8+9+10+11+12+13+14+15) RESULTADO DE EXPLOTACIÓN (1+2+3+4+5+6+7+8+9+10+11+12+13+14+15)</b>		<b>(132.340)</b>
16. <b>Sarrera finantzarioak Ingresos financieros</b>		<b>33.415</b>
b) Balore negoziagarrien eta bestelako finantza-tresnen sarrerak De valores negociables y otros instrumentos financieros		33.415
b2) Hirugarren enpresetakoak De terceros		33.415
17. <b>Gastu finantzarioak Gastos financieros</b>		<b>(182)</b>
b) Hirugarrenen zorrak Por deudas con terceros		(182)
<b>A.2) EMAITZA FINANTZARIOA (16+17+18+19+20+21) RESULTADO FINANCIERO (16+17+18+19+20+21)</b>		<b>33.233</b>
<b>A.3) ZERGA AURREKO EMAITZA (A.1+A.2) RESULTADO ANTES DE IMPUESTOS (A.1+A.2)</b>		<b>(99.107)</b>
<b>A.4) EKITALDIKO EMAITZA (A.3+22) RESULTADO DEL EJERCICIO (A.3+22)</b>		<b>(99.107)</b>

**Bidasoa Oarsoko Industrialdea, S.A.**

**EFEKTIBO FLUXUEN EGOERA-ORRIA**  
**ESTADO DE FLUJOS DE EFECTIVO**

Euro / Euros

<b>DIRU-FLUXUEN EGOERA-ORRIA</b> <b>ESTADO DE FLUJOS DE EFECTIVO</b>	<b>31/03/2018</b>
<b>A) USTIAPEN-JARDUERETAKO DIRU-FLUXUAK</b> <b>FLUJOS DE EFECTIVO DE LAS ACTIVIDADES DE EXPLOTACIÓN</b>	
1. Ekitaldiko zerga aurreko emaitza <i>Resultado del ejercicio antes de impuestos</i>	<b>(99.107)</b>
2. Emaitzaren doikuntzak <i>Ajustes del resultado</i>	<b>(222.061)</b>
a) Ibilgetuaren amortizazioa (+) <i>Amortización del inmovilizado (+)</i>	172.214
g) Sarrera finantzarioak (-) <i>Ingresos financieros (-)</i>	(33.415)
h) Gastu finantzarioak (+) <i>Gastos financieros (+)</i>	182
k) Bestelako sarrerak eta gastuak (+/-) <i>Otros ingresos y gastos (+/-)</i>	(361.042)
3. Kapital korrientearen aldaketak <i>Cambios en el capital corriente</i>	<b>(2.306.778)</b>
a) Izakinak (+/-) <i>Existencias (+/-)</i>	(2.145.031)
b) Zordunak eta kobratzeko bestelako kontuak (+/-) <i>Deudores y otras cuentas a cobrar(+/-)</i>	81.629
c) Bestelako aktibo korrienteak (+/-) <i>Otros activos corrientes (+/-)</i>	253
d) Hartzekodunak eta ordaintzeko bestelako kontuak (+/-) <i>Acreedores y otras cuentas a pagar (+/-)</i>	(243.629)
4. Ustiapen-jardueretako bestelako diru-fluxuak (+/-) <i>Otros flujos de efectivo de las actividades de explotación (+/-)</i>	<b>(6.955)</b>
a) Interesen ordainketa (-) <i>Pagos de intereses (-)</i>	(182)
c) Interes-kobrantzak (+) <i>Cobros de intereses (+)</i>	33.415
d) Mozkinen gaineko zergen kobrantzak (ordainketak) (+/-) <i>Cobros (pagos) por impuestos sobre beneficios (+/-)</i>	(40.188)
5. Ustiapen-jardueretako diru-fluxuak (+/-1+/-2+/-3+/-4) <i>Flujos de efectivo de las actividades de explotación (+/-1+/-2+/-3+/-4)</i>	<b>(2.634.901)</b>
<b>B) INBERTSIO-JARDUERETAKO DIRU-FLUXUAK (+/-)</b> <b>FLUJOS DE EFECTIVO DE LAS ACTIVIDADES DE INVERSIÓN (+/-)</b>	
7. Desinbertsioen kobrantzak (+) <i>Cobros por desinversiones (+)</i>	<b>2.578.512</b>
a) Taldeko enpresak eta elkartuak <i>Empresas del grupo y asociadas</i>	2.578.512
8. Inbertsio-jardueretako diru-fluxuak (7-6) <i>Flujos de efectivo de las actividades de inversión (7-6)</i>	<b>2.578.512</b>
<b>C) FINANTZAKETA-JARDUERETAKO DIRU-FLUXUAK</b> <b>FLUJOS DE EFECTIVO DE LAS ACTIVIDADES DE FINANCIACIÓN</b>	
10. Pasibo finantzarioko tresnen kobrantzak eta ordainketak <i>Cobros y pagos por instrumentos de pasivo financiero</i>	<b>45.743</b>
a) Jaulkipena <i>Emisión</i>	46.894
5 Bestelako zorrak (+) <i>Otras deudas (+)</i>	46.894

Euro / Euros

<b>DIRU-FLUXUEN EGOERA-ORRIA</b> <b>ESTADO DE FLUJOS DE EFECTIVO</b>		<b>31/03/2018</b>
b) Itzulketak eta amortizazioak <i>Devolución y amortización de</i>		(1.151)
5. Bestelako zorrak (-) <i>Otras deudas (-)</i>		(1.151)
<b>12. Finantzaketa-jardueretako diru-fluxuak (+/-9+/-10-11)</b> <b><i>Flujos de efectivo de las actividades de financiación (+/-9+/-10-11)</i></b>		<b>45.743</b>
<b>D) KANBIO-TASEN ALDAKETEN ERAGINA</b> <b><i>EFECTO DE LAS VARIACIONES DE LOS TIPOS DE CAMBIO</i></b>		----
<b>E) ESKUDIRUAREN EDO BALIOKIDEEN GEHIKUNTZA/GUTXITZE GARBIA (+/-5+/-8+/-12+/-D)</b> <b><i>AUMENTO/DISMINUCIÓN NETA DEL EFECTIVO O EQUIVALENTES (+/-5+/-8+/-12+/-D)</i></b>		<b>(10.646)</b>

**Bidasoa Oarsoko Industrialdea, S.A.**

**EGINDAKOAREN KAPITAL AURREKONTUA**  
**PRESUPUESTO DE CAPITAL REALIZADO**

Euro / Euros

<b>INBERTSIOAK</b> <b>INVERSIONES</b>	<b>AURREKONTUA</b> <b>PRESUPUESTO</b>	<b>EGINDAKOA</b> <b>REALIZADO</b>	<b>ALDEA</b> <b>DIFERENCIA</b>	<b>%</b>
<b>I. USTIAPEN-JARDUERETAKO DIRU-FLUXU NEGATIBOAK</b> <b>FLUJOS NEGATIVOS DE EFECTIVO DE LAS ACTIVIDADES DE EXPLOTACIÓN</b>	2.607.394	2.634.901	(27.507)	101
<b>II. INBERTSIO UKIEZIN, MATERIAL, ONDASUN HIGIEZIN ETA BESTE BATZUEN GEHIKUNTZA</b> <b>AUMENTO DE INVERSIONES INTANGIBLES, MATERIALES, INMOBILIARIAS Y OTRAS</b>	-----	-----	-----	***
<b>IV. PASIBO FINANTZARIOKO TRESNEN GUTXITZEA (ITZULKETA ETA AMORTIZAZIOA)</b> <b>DISMINUCIÓN DE INSTRUMENTOS PASIVO FINANCIERO (DEVOLUCIÓN Y AMORTIZACIÓN)</b>	348.403	1.151	347.252	0
3. TALDEKO ENPRESEKIKO ETA ELKARTUEKIKO ZORRAK DEUDAS CON EMPRESAS DEL GRUPO Y ASOCIADAS	339.613	-----	339.613	0
4. BESTELAKO ZORRAK OTRAS DEUDAS	8.790	1.151	7.639	13
<b>INBERTSIOAK GUZTIRA</b> <b>TOTAL INVERSIONES</b>	<b>2.955.797</b>	<b>2.636.052</b>	<b>319.745</b>	<b>89</b>

Euro / Euros

<b>FINANTZAKETA</b> <b>FINANCIACIÓN</b>	<b>AURREKONTUA</b> <b>PRESUPUESTO</b>	<b>EGINDAKOA</b> <b>REALIZADO</b>	<b>ALDEA</b> <b>DIFERENCIA</b>	<b>%</b>
<b>IV. ONDARE-TRESNEN GEHIKUNTZA ETA FINANTZA-INBERTSIOEN GUTXITZEA</b> <b>AUMENTO DE INSTRUMENTOS PATRIMONIO Y DISMINUCIÓN DE INVERSIONES FINANCIERAS</b>	2.887.369	2.578.512	308.857	89
3. FINANTZA-INBERTSIOAK TALDEKO ENPRESETAN ETA ELKARTUETAN INVERSIONES FINANCIERAS EN EMPRESAS DEL GRUPO Y ASOCIADAS	2.870.000	2.578.512	291.488	90
4. BESTELAKO FINANTZA-INBERTSIOAK OTRAS INVERSIONES FINANCIERAS	17.369	-----	17.369	0
<b>V. PASIBO FINANTZARIOKO TRESNEN GEHIKUNTZA</b> <b>AUMENTO DE INSTRUMENTOS DE PASIVO FINANCIERO</b>	<b>59.402</b>	<b>46.894</b>	<b>12.508</b>	<b>79</b>
4. BESTELAKO ZORRAK OTRAS DEUDAS	59.402	46.894	12.508	79
<b>VII. ESKUDIRUAREN EDO BALIOKIDEEN GUTXITZE GARBIA</b> <b>DISMINUCIÓN NETA DEL EFECTIVO O EQUIVALENTES</b>	<b>9.026</b>	<b>10.646</b>	<b>(1.620)</b>	<b>(118)</b>
<b>FINANTZAKETA GUZTIRA</b> <b>TOTAL FINANCIACIÓN</b>	<b>2.955.797</b>	<b>2.636.052</b>	<b>319.745</b>	<b>89</b>

## Bidasoa Oarsoko Industrialdea, S.A.

EGINDAKOAREN USTIAPEN AURREKONTUA  
PRESUPUESTO DE EXPLOTACION REALIZADO

Euro / Euros


GASTUAK GASTOS	AURREKONTUA PRESUPUESTO	EGINDAKOA REALIZADO	ALDEA DIFERENCIA	%
<b>I. PERTSONAL-GASTUAK GASTOS DE PERSONAL</b>	<b>269.088</b>	<b>61.828</b>	<b>207.260</b>	<b>23</b>
1. SOLDATAK, LANSARIAK ETA ANTZEKOAK SUELDOS, SALARIOS Y ASIMILADOS	206.012	45.124	160.888	22
2. KARGA SOZIALAK ETA BESTE BATZUK CARGAS SOCIALES Y OTROS	63.076	16.704	46.372	26
<b>II. FUNTZIONAMENDU-GASTUAK GASTOS DE FUNCIONAMIENTO</b>	<b>3.858.979</b>	<b>2.583.211</b>	<b>1.275.768</b>	<b>67</b>
1. HORNIKUNTZAK APROVISIONAMIENTOS	3.458.992	2.519.615	939.377	73
2. KANPOKO ZERBITZUAK SERVICIOS EXTERIORES	262.987	62.959	200.028	24
3. TRIBUTUAK TRIBUTOS	137.000	637	136.363	0
<b>III. GASTU FINANTZARIOAK GASTOS FINANCIEROS</b>	<b>700</b>	<b>182</b>	<b>518</b>	<b>26</b>
2. HIRUGARRENEKIKO ZORRENAK POR DEUDAS CON TERCEROS	700	182	518	26
<b>V. KOBRATZEKO KONTUEN GEHIKETA ETA ORDAINTZEKO KONTUEN GUTXITZE GARBIAK AUMENTO CUENTAS A COBRAR Y DISMINUCIÓN CUENTAS A PAGAR NETOS</b>	<b>-----</b>	<b>201.935</b>	<b>-----</b>	<b>0</b>
<b>GASTUAK GUZTIRA TOTAL GASTOS</b>	<b>4.128.767</b>	<b>2.847.156</b>	<b>1.281.611</b>	<b>69</b>

Euro / Euros

DIRU-SARRERAK INGRESOS	AURREKONTUA PRESUPUESTO	EGINDAKOA REALIZADO	ALDEA DIFERENCIA	%
<b>I. NEGOZIO-ZIFRAREN ZENBATEKO GARBIA IMPORTE NETO DE LA CIFRA DE NEGOCIOS</b>	<b>696.221</b>	<b>156.658</b>	<b>539.563</b>	<b>23</b>
2. ZERBITZU-EMATEAK PRESTACIONES DE SERVICIOS	696.221	156.658	539.563	23
<b>II. USTIAPENENKO BESTELAKO DIRU-SARRERAK OTROS INGRESOS DE EXPLOTACIÓN</b>	<b>206.184</b>	<b>22.182</b>	<b>184.002</b>	<b>11</b>
<b>V. SARRERA FINANTZARIOAK INGRESOS FINANCIEROS</b>	<b>256.564</b>	<b>33.415</b>	<b>223.149</b>	<b>13</b>
2. BALORE NEGOZIAGARRI ETA BESTELAKO FINANTZA-TRESNENAK DE VALORES NEGOCIABLES Y OTROS INSTRUMENTOS FINANCIEROS	256.564	33.415	223.149	13
<b>VI. ORDAINTZEKO KONTUEN GEHIKETA ETA KOBRATZEKO KONTUEN GUTXITZE GARBIAK AUMENTO CUENTAS A PAGAR Y DISMINUCIÓN CUENTAS A COBRAR NETOS</b>	<b>362.404</b>	<b>-----</b>	<b>564.339</b>	<b>56</b>
<b>VII. USTIAPEN-JARDUERETAKO DIRU-FLUXU NEGATIBOAK FLUJOS NEGATIVOS DE EFECTIVO DE LAS ACTIVIDADES DE EXPLOTACIÓN</b>	<b>2.607.394</b>	<b>2.634.901</b>	<b>(27.507)</b>	<b>(101)</b>
<b>DIRU-SARRERAK GUZTIRA TOTAL INGRESOS</b>	<b>4.128.767</b>	<b>2.847.156</b>	<b>1.281.611</b>	<b>69</b>



**Bizkaia Sortaldeko Industrialdea, S.A.**





**Bizkaia Sortaldeko Industrialdea, S.A.**

**EGOERA BALANTZEA**  
**BALANCE DE SITUACION**

Euro / Euros

<b>AKTIBOA ACTIVO</b>	<b>31/03/2018</b>	<b>ONDARE GARBIA ETA PASIBOA PATRIMONIO NETO Y PASIVO</b>	<b>31/03/2018</b>
<b>A) AKTIBO EZ-KORRIENTEA ACTIVO NO CORRIENTE</b>	<b>3.084.268</b>	<b>A) ONDARE GARBIA PATRIMONIO NETO</b>	<b>6.624.754</b>
II. Ibilgetu materiala <i>Inmovilizado material</i>	90.633	<b>A-1) Fondo propioak Fondos propios</b>	<b>6.562.523</b>
1. Lurrak eta eraikuntzak <i>Terrenos y construcciones</i>	83.522	I. Kapitala <i>Capital</i>	8.188.589
2. Instalazio teknikoak eta bestelako ibilgetu materiala <i>Instalaciones técnicas y otro inmovilizado material</i>	7.111	1. Kapitala eskrituratu <i>Capital escriturado</i>	8.188.589
III. Ondasun higiezinak inbertsioak <i>Inversiones inmobiliarias</i>	2.953.218	III. Erreserbak <i>Reservas</i>	(159.292)
1. Lurrak <i>Terrenos</i>	1.023.549	1. Lege- eta estatutu-erreserbak <i>Legal y estatutarias</i>	43.115
2. Eraikuntzak <i>Construcciones</i>	1.929.669	2. Bestelako erreserbak <i>Otras reservas</i>	(202.407)
VI. Zerga geroratuen aktiboak <i>Activos por impuesto diferido</i>	40.417	V. Aurreko ekitaldietako emaitzak <i>Resultados de ejercicios anteriores</i>	(1.443.940)
<b>B) AKTIBO KORRIENTEA ACTIVO CORRIENTE</b>	<b>8.449.180</b>	2. (Aurreko ekitaldietako emaitza negatiboak) <i>(Resultados negativos de ejercicios anteriores)</i>	(1.443.940)
II. Izakinak <i>Existencias</i>	1.953.197	VII. Ekitaldiko emaitza <i>Resultado del ejercicio</i>	(22.834)
2. Lehengaiak eta bestelako hornikuntzak <i>Materias primas y otros aprovisionamientos</i>	140.754	<b>A-3) Jasotako diru-laguntzak, dohaintzak eta legatuak Subvenciones, donaciones y legados recibidos</b>	<b>62.231</b>
3. Ekoizpen-bidean diren produktuak <i>Productos en curso</i>	441.545	<b>B) PASIBO EZ-KORRIENTEA PASIVO NO CORRIENTE</b>	<b>4.256.448</b>
4. Produktu bukatuak <i>Productos terminados</i>	1.370.727	II. Epe luzeko zorrak <i>Deudas a largo plazo</i>	182.733
6. Hornitzaileei emandako aurrerakinak <i>Anticipos a proveedores</i>	171	5. Bestelako pasibo finantzarioak <i>Otros pasivos financieros</i>	182.733
III. Merkataritza zordunak eta kobratzeko bestelako kontuak <i>Deudores comerciales y otras cuentas a cobrar</i>	6.268.142	III. Taldeko enpresekin eta elkartuekin epe luzeko zorrak <i>Deudas con empresas del grupo y asociadas a largo plazo</i>	4.073.715
1. Bezeroak, salmentengatik eta zerbitzu-emeategatik <i>Clientes por ventas y prestaciones de servicios</i>	6.027.583	<b>C) PASIBO KORRIENTEA PASIVO CORRIENTE</b>	<b>652.246</b>
5. Zerga korrientearen aktiboak <i>Activos por impuesto corriente</i>	189.274	III. Epe laburreko zorrak <i>Deudas a corto plazo</i>	12.264
6. Administrazio Publikoekin bestelako hartzeak <i>Otros créditos con las Administraciones Públicas</i>	51.285	5. Bestelako pasibo finantzarioak <i>Otros pasivos financieros</i>	12.264
VI. Epe laburreko aldirakapenak <i>Periodificaciones a corto plazo</i>	54.438	IV. Taldeko enpresekin eta elkartuekin epe laburreko zorrak <i>Deudas con empresas del grupo y asociadas a corto plazo</i>	473.820
VII. Diruzaintza eta bestelako aktibo likido balioak <i>Efectivo y otros activos líquidos equivalentes</i>	173.403	V. Merkataritza hartzekodunak eta ordaintzeko bestelako kontuak <i>Acreedores comerciales y otras cuentas a pagar</i>	166.162
1. Diruzaintza <i>Tesorería</i>	173.403	3. Hainbat hartzekodun <i>Acreedores varios</i>	66.203
		6. Administrazio Publikoekin bestelako zorrak <i>Otras deudas con las Administraciones Públicas</i>	74.126
		7. Bezeroek emandako aurrerakinak <i>Anticipos de clientes</i>	25.833
<b>AKTIBOA GUZTIRA (A+B) TOTAL ACTIVO (A+B)</b>	<b>11.533.448</b>	<b>ONDARE GARBIA ETA PASIBOA GUZTIRA (A+B+C) TOTAL PATRIMONIO NETO Y PASIVO (A+B+C)</b>	<b>11.533.448</b>

## Bizkaia Sortaldeko Industrialdea, S.A.

GALDU-IRABAZIEN KONTUA  
CUENTA DE PERDIDAS Y GANANCIAS

Euro / Euros

GALDU-IRABAZIEN KONTUA CUENTA DE PERDIDAS Y GANANCIAS		31/03/2018
<b>A) ERAGIKETA JARRAITUAK</b> <b>OPERACIONES CONTINUADAS</b>		
1. <b>Negoio-zifraren zenbateko garbia</b> <i>Importe neto de la cifra de negocios</i>		<b>15.815</b>
b) Zerbitzu-emateak <i>Prestaciones de servicios</i>		15.815
6. <b>Ustiapeneko bestelako sarrerak</b> <i>Otros ingresos de explotación</i>		<b>125.138</b>
a) Sarrera osagarriak eta kudeaketa arrunteko beste batzuk <i>Ingresos accesorios y otros de gestión corriente</i>		125.138
7. <b>Pertsonal-gastuak</b> <i>Gastos de personal</i>		<b>(43.578)</b>
a) Soldatak, lansariak eta antzekoak <i>Sueldos, salarios y asimilados</i>		(33.125)
b) Karga sozialak <i>Cargas sociales</i>		(10.453)
8. <b>Ustiapeneko bestelako gastuak</b> <i>Otros gastos de explotación</i>		<b>(144.317)</b>
a) Kanpoko zerbitzuak <i>Servicios exteriores</i>		(144.317)
9. <b>Ibilgetuaren amortizazioa</b> <i>Amortización del inmovilizado</i>		<b>(17.697)</b>
<b>A.1) USTIAPENENKO EMAITZA (1+2+3+4+5+6+7+8+9+10+11+12+13+14+15)</b> <b>RESULTADO DE EXPLOTACIÓN (1+2+3+4+5+6+7+8+9+10+11+12+13+14+15)</b>		<b>(64.639)</b>
16. <b>Sarrera finantzarioak</b> <i>Ingresos financieros</i>		<b>53.444</b>
b) Balore negoziagarrien eta bestelako finantza-tresnen sarrerak <i>De valores negociables y otros instrumentos financieros</i>		53.444
b2) Hirugarren enpresetakoak <i>De terceros</i>		53.444
17. <b>Gastu finantzarioak</b> <i>Gastos financieros</i>		<b>(11.639)</b>
a) Taldeko enpresekiko eta elkartuekiko epe laburreko zorrenak <i>Por deudas con empresas del grupo y asociadas</i>		(11.639)
<b>A.2) EMAITZA FINANTZARIOA (16+17+18+19+20+21)</b> <b>RESULTADO FINANCIERO (16+17+18+19+20+21)</b>		<b>41.805</b>
<b>A.3) ZERGA AURREKO EMAITZA (A.1+A.2)</b> <b>RESULTADO ANTES DE IMPUESTOS (A.1+A.2)</b>		<b>(22.834)</b>
<b>A.4) EKITALDIKO EMAITZA (A.3+22)</b> <b>RESULTADO DEL EJERCICIO (A.3+22)</b>		<b>(22.834)</b>

**Bizkaia Sortaldeko Industrialdea, S.A.**

**EFEKTIBO FLUXUEN EGOERA-ORRIA**  
**ESTADO DE FLUJOS DE EFECTIVO**

Euro / Euros

<b>DIRU-FLUXUEN EGOERA-ORRIA</b> <b>ESTADO DE FLUJOS DE EFECTIVO</b>	<b>31/03/2018</b>
<b>A) USTIAPEN-JARDUERETAKO DIRU-FLUXUAK</b> <b>FLUJOS DE EFECTIVO DE LAS ACTIVIDADES DE EXPLOTACIÓN</b>	
1. Ekitaldiko zerga aurreko emaitza <i>Resultado del ejercicio antes de impuestos</i>	<b>(22.834)</b>
2. Emaitzaren doikuntzak <i>Ajustes del resultado</i>	<b>(24.108)</b>
a) Ibilgetuaren amortizazioa (+) <i>Amortización del inmovilizado (+)</i>	17.697
g) Sarrera finantzarioak (-) <i>Ingresos financieros (-)</i>	(53.444)
h) Gastu finantzarioak (+) <i>Gastos financieros (+)</i>	11.639
3. Kapital korrientearen aldaketak <i>Cambios en el capital corriente</i>	<b>265.989</b>
b) Zordunak eta kobratzeko bestelako kontuak (+/-) <i>Deudores y otras cuentas a cobrar(+/-)</i>	239.291
c) Bestelako aktibo korrienteak (+/-) <i>Otros activos corrientes (+/-)</i>	5.992
d) Hartzekodunak eta ordaintzeko bestelako kontuak (+/-) <i>Acreedores y otras cuentas a pagar (+/-)</i>	20.706
4. Ustiapen-jardueretako bestelako diru-fluxuak (+/-) <i>Otros flujos de efectivo de las actividades de explotación (+/-)</i>	<b>(9.480)</b>
a) Interesen ordainketa (-) <i>Pagos de intereses (-)</i>	(11.639)
c) Interes-kobrantzak (+) <i>Cobros de intereses (+)</i>	53.444
d) Mozkinen gaineko zergen kobrantzak (ordainketak) (+/-) <i>Cobros (pagos) por impuestos sobre beneficios (+/-)</i>	(51.285)
5. Ustiapen-jardueretako diru-fluxuak (+/--1+/-2+/-3+/-4) <i>Flujos de efectivo de las actividades de explotación (+/--1+/-2+/-3+/-4)</i>	<b>209.567</b>
<b>B) INBERTSIO-JARDUERETAKO DIRU-FLUXUAK (+/-)</b> <b>FLUJOS DE EFECTIVO DE LAS ACTIVIDADES DE INVERSIÓN (+/-)</b>	
8. Inbertsio-jardueretako diru-fluxuak (7-6) <i>Flujos de efectivo de las actividades de inversión (7-6)</i>	----
<b>C) FINANTZAKETA-JARDUERETAKO DIRU-FLUXUAK</b> <b>FLUJOS DE EFECTIVO DE LAS ACTIVIDADES DE FINANCIACIÓN</b>	
9. Ondare-tresnen kobrantzak eta ordainketak <i>Cobros y pagos por instrumentos de patrimonio</i>	<b>62.231</b>
e) Jasotako diru-laguntzak, dohaintzak eta legatuak (+) <i>Subvenciones, donaciones y legados recibidos (+)</i>	62.231
10. Pasibo finantzarioko tresnen kobrantzak eta ordainketak <i>Cobros y pagos por instrumentos de pasivo financiero</i>	<b>(217.693)</b>
b) Itzulketak eta amortizazioak <i>Devolución y amortización de</i>	(217.693)
3. Taldeko enpresekin eta elkartuekin zorrak (-) <i>Deudas con empresas del grupo y asociadas (-)</i>	(215.572)
5. Bestelako zorrak (-) <i>Otras deudas (-)</i>	(2.121)
12. Finantzaketa-jardueretako diru-fluxuak (+/-9+/-10-11) <i>Flujos de efectivo de las actividades de financiación (+/-9+/-10-11)</i>	<b>(155.462)</b>

Euro / Euros

<b>DIRU-FLUXUEN EGOERA-ORRIA</b> <b>ESTADO DE FLUJOS DE EFECTIVO</b>		<b>31/03/2018</b>
D)	<b>KANBIO-TASEN ALDAKETEN ERAGINA</b> <b>EFFECTO DE LAS VARIACIONES DE LOS TIPOS DE CAMBIO</b>	-----
E)	<b>ESKUDIRUAREN EDO BALIOKIDEEN GEHIKUNTZA/GUTXITZE GARBIA (+/-5+/-8+/-12+/-D)</b> <b>AUMENTO/DISMINUCIÓN NETA DEL EFECTIVO O EQUIVALENTES (+/-5+/-8+/-12+/-D)</b>	54.105

**Bizkaia Sortaldeko Industrialdea, S.A.**

**EGINDAKOAREN KAPITAL AURREKONTUA**  
**PRESUPUESTO DE CAPITAL REALIZADO**

Euro / Euros

INBERTSIOAK INVERSIONES	AURREKONTUA PRESUPUESTO	EGINDAKOA REALIZADO	ALDEA DIFERENCIA	%
<b>II. INBERTSIO UKIEZIN, MATERIAL, ONDASUN HIGIEZIN ETA BESTE BATZUEN GEHIKUNTZA</b> <b>AUMENTO DE INVERSIONES INTANGIBLES, MATERIALES, INMOBILIARIAS Y OTRAS</b>	5.000	----	5.000	0
2. IBILGETU MATERIALA INMOVILIZADO MATERIAL	5.000	----	5.000	0
<b>IV. PASIBO FINANTZARIOKO TRESNEN GUTXITzea (ITZULKETA ETA AMORTIZAZIOA)</b> <b>DISMINUCIÓN DE INSTRUMENTOS PASIVO FINANCIERO (DEVOLUCIÓN Y AMORTIZACIÓN)</b>	1.650.000	217.693	1.432.307	13
3. TALDEKO ENPRESEKIKO ETA ELKARTUEKIKO ZORRAK DEUDAS CON EMPRESAS DEL GRUPO Y ASOCIADAS	1.650.000	215.572	1.434.428	13
4. BESTELAKO ZORRAK OTRAS DEUDAS	----	2.121	(2.121)	***
<b>VI. ESKUDIRUAREN EDO BALIOKIDEEN GEHIKUNTZA GARBIA</b> <b>AUMENTO NETO DEL EFECTIVO O EQUIVALENTES</b>	6.318	54.105	(47.787)	856
<b>INBERTSIOAK GUZTIRA</b> <b>TOTAL INVERSIONES</b>	<b>1.661.318</b>	<b>271.798</b>	<b>1.389.520</b>	<b>16</b>

Euro / Euros

FINANTZAKETA FINANCIACION	AURREKONTUA PRESUPUESTO	EGINDAKOA REALIZADO	ALDEA DIFERENCIA	%
<b>I. USTIAPEN-JARDUERETAKO DIRU-FLUXU POSITIBOAK</b> <b>FLUJOS POSITIVOS DE EFECTIVO DE LAS ACTIVIDADES DE EXPLOTACIÓN</b>	45.412	209.567	(164.155)	(461)
<b>II. INBERTSIO UKIEZIN, MATERIAL, HIGIEZIN ETA BESTE BATZUEN GUTXITzea</b> <b>DISMINUCIÓN DE INVERSIONES INTANGIBLES, MATERIALES, INMOBILIARIAS Y OTRAS</b>	1.605.906	----	1.605.906	0
3. ONDASUN HIGIEZINETAKO INBERTSIOAK INVERSIONES INMOBILIARIAS	1.605.906	----	1.605.906	0
<b>III. JASOKO DIREN TRANSFERENTZIAK, DIRU-LAGUNTZAK, DOHAINZAK ETA LEGATUAK</b> <b>TRANSFERENCIAS, SUBVENCIONES, DONACIONES Y LEGADOS A RECIBIR</b>	----	62.231	(62.231)	***
<b>V. PASIBO FINANTZARIOKO TRESNEN GEHIKUNTZA</b> <b>AUMENTO DE INSTRUMENTOS DE PASIVO FINANCIERO</b>	10.000	----	10.000	0
4. BESTELAKO ZORRAK OTRAS DEUDAS	10.000	----	10.000	0
<b>FINANTZAKETA GUZTIRA</b> <b>TOTAL FINANCIACIÓN</b>	<b>1.661.318</b>	<b>271.798</b>	<b>1.389.520</b>	<b>16</b>

## Bizkaia Sortaldeko Industrialdea, S.A.



EGINDAKOAREN USTIAPEN AURREKONTUA  
PRESUPUESTO DE EXPLOTACION REALIZADO

Euro / Euros

GASTUAK GASTOS	AURREKONTUA PRESUPUESTO	EGINDAKOA REALIZADO	ALDEA DIFERENCIA	%
<b>I. PERTSONAL-GASTUAK GASTOS DE PERSONAL</b>	<b>204.581</b>	<b>43.578</b>	<b>161.003</b>	<b>21</b>
1. SOLDATAK, LANSARIAK ETA ANTZEKOAK SUELDOS, SALARIOS Y ASIMILADOS	158.910	33.125	125.785	21
2. KARGA SOZIALAK ETA BESTE BATZUK CARGAS SOCIALES Y OTROS	45.671	10.453	35.218	23
<b>II. FUNTZIONAMENDU-GASTUAK GASTOS DE FUNCIONAMIENTO</b>	<b>1.305.649</b>	<b>144.317</b>	<b>1.161.332</b>	<b>11</b>
1. HORNIKUNTZAK APROVISIONAMIENTOS	750.000	-----	750.000	0
2. KANPOKO ZERBITZUAK SERVICIOS EXTERIORES	535.649	144.317	391.332	27
3. TRIBUTUAK TRIBUTOS	20.000	-----	20.000	0
<b>III. GASTU FINANTZARIOAK GASTOS FINANCIEROS</b>	<b>47.000</b>	<b>11.639</b>	<b>35.361</b>	<b>25</b>
1. TALDEKO ENPRESEKIKO ETA ELKARTUEKIKO ZORRENAK POR DEUDAS CON EMPRESAS DEL GRUPO Y ASOCIADAS	47.000	11.639	35.361	25
<b>VI. USTIAPEN-JARDUERETAKO DIRU-FLUXU POSITIBOAK FLUJOS POSITIVOS DE EFECTIVO DE LAS ACTIVIDADES DE EXPLOTACIÓN</b>	<b>45.412</b>	<b>209.567</b>	<b>(164.155)</b>	<b>461</b>
<b>GASTUAK GUZTIRA TOTAL GASTOS</b>	<b>1.602.642</b>	<b>409.101</b>	<b>1.193.541</b>	<b>26</b>

Euro / Euros

DIRU-SARRERAK INGRESOS	AURREKONTUA PRESUPUESTO	EGINDAKOA REALIZADO	ALDEA DIFERENCIA	%
<b>I. NEGOZIO-ZIFRAREN ZENBATEKO GARBIA IMPORTE NETO DE LA CIFRA DE NEGOCIOS</b>	<b>6.000</b>	<b>15.815</b>	<b>(9.815)</b>	<b>264</b>
2. ZERBITZU-EMATEAK PRESTACIONES DE SERVICIOS	6.000	15.815	(9.815)	264
<b>II. USTIAPENENKO BESTELAKO DIRU-SARRERAK OTROS INGRESOS DE EXPLOTACIÓN</b>	<b>546.500</b>	<b>125.138</b>	<b>421.362</b>	<b>23</b>
<b>V. SARRERA FINANTZARIOAK INGRESOS FINANCIEROS</b>	<b>250.000</b>	<b>53.444</b>	<b>196.556</b>	<b>21</b>
2. BALORE NEGOZIAGARRI ETA BESTELAKO FINANTZA-TRESNENAK DE VALORES NEGOCIABLES Y OTROS INSTRUMENTOS FINANCIEROS	250.000	53.444	196.556	21
<b>VI. ORDAINTZEKO KONTUEN GEHIKETA ETA KOBRATZEKO KONTUEN GUTXITZE GARBIAK AUMENTO CUENTAS A PAGAR Y DISMINUCIÓN CUENTAS A COBRAR NETOS</b>	<b>800.142</b>	<b>214.704</b>	<b>585.438</b>	<b>(27)</b>
<b>DIRU-SARRERAK GUZTIRA TOTAL INGRESOS</b>	<b>1.602.642</b>	<b>409.101</b>	<b>1.193.541</b>	<b>26</b>





**Lanbarren Parke Logistikoa, S.A.**

**EGOERA BALANTZEA**  
**BALANCE DE SITUACION**

Euro / Euros

AKTIBOA ACTIVO	31/03/2018	ONDARE GARBIA ETA PASIBOA PATRIMONIO NETO Y PASIVO	31/03/2018
<b>A) AKTIBO EZ-KORRIENTEA</b> <b>ACTIVO NO CORRIENTE</b>	----	<b>A) ONDARE GARBIA</b> <b>PATRIMONIO NETO</b>	2.297.838
<b>B) AKTIBO KORRIENTEA</b> <b>ACTIVO CORRIENTE</b>	2.536.800	<b>A-1) Fondo propioak</b> <b>Fondos propios</b>	2.297.838
III. Merkataritza zordunak eta kobratzeko bestelako kontuak <i>Deudores comerciales y otras cuentas a cobrar</i>	48.677	I. Kapitala <i>Capital</i>	2.944.900
3. Hainbat zordun <i>Deudores varios</i>	10.600	1. Kapital eskrituratua <i>Capital escriturado</i>	2.944.900
6. Administrazio Publikoekin bestelako hartzekoak <i>Otros créditos con las Administraciones Públicas</i>	38.077	III. Erreserbak <i>Reservas</i>	629.739
IV. Taldeko enpresetan eta elkartuetan epe laburreko inbertsioak <i>Inversiones empresas del grupo y asociadas a corto plazo</i>	2.391.626	1. Lege- eta estatutu-erreserbak <i>Legal y estatutarias</i>	151.905
2. Enpresei emandako kredituak <i>Créditos a empresas</i>	2.391.626	2. Bestelako erreserbak <i>Otras reservas</i>	477.834
V. Epe laburreko finantza-inbertsioak <i>Inversiones financieras a corto plazo</i>	1.527	V. Aurreko ekitaldietako emaitzak <i>Resultados de ejercicios anteriores</i>	(1.258.516)
5. Bestelako aktibo finantzarioak <i>Otros activos financieros</i>	1.527	2. (Aurreko ekitaldietako emaitza negatiboak) <i>(Resultados negativos de ejercicios anteriores)</i>	(1.258.516)
VI. Epe laburreko aldizkapenak <i>Periodificaciones a corto plazo</i>	467	VII. Ekitaldiko emaitza <i>Resultado del ejercicio</i>	(18.285)
VII. Diruzaintza eta bestelako aktibo likido baliokideak <i>Efectivo y otros activos líquidos equivalentes</i>	94.503	<b>B) PASIBO EZ-KORRIENTEA</b> <b>PASIVO NO CORRIENTE</b>	----
1. Diruzaintza <i>Tesorería</i>	94.503	<b>C) PASIBO KORRIENTEA</b> <b>PASIVO CORRIENTE</b>	238.962
		II. Epe laburreko hornidurak <i>Provisiones a corto plazo</i>	228.181
		V. Merkataritza hartzekodunak eta ordaintzeko bestelako kontuak <i>Acreedores comerciales y otras cuentas a pagar</i>	10.781
		3. Hainbat hartzekodun <i>Acreedores varios</i>	8.091
		4. Pertsonala (ordaintzeko dauden ordainsariak) <i>Personal (remuneraciones pendientes de pago)</i>	62
		6. Administrazio Publikoekin bestelako zorrak <i>Otras deudas con las Administraciones Públicas</i>	2.628
<b>AKTIBOA GUZTIRA (A+B)</b> <b>TOTAL ACTIVO (A+B)</b>	2.536.800	<b>ONDARE GARBIA ETA PASIBOA GUZTIRA (A+B+C)</b> <b>TOTAL PATRIMONIO NETO Y PASIVO (A+B+C)</b>	2.536.800

## Lanbarren Parke Logistikoa, S.A.

GALDU-IRABAZIEN KONTUA  
CUENTA DE PERDIDAS Y GANANCIAS

Euro / Euros

GALDU-IRABAZIEN KONTUA CUENTA DE PERDIDAS Y GANANCIAS		31/03/2018
<b>A) ERAGIKETA JARRAITUAK</b> <b>OPERACIONES CONTINUADAS</b>		
<b>7. Pertsonal-gastuak</b> <b>Gastos de personal</b>		<b>(10.256)</b>
a) Soldatak, lansariak eta antzekoak <i>Sueldos, salarios y asimilados</i>		(7.440)
b) Karga sozialak <i>Cargas sociales</i>		(2.816)
<b>8. Ustiapeneko bestelako gastuak</b> <b>Otros gastos de explotación</b>		<b>(8.029)</b>
a) Kanpoko zerbitzuak <i>Servicios exteriores</i>		(8.029)
<b>A.1) USTIAPENEO EMAITZA (1+2+3+4+5+6+7+8+9+10+11+12+13+14+15)</b> <b>RESULTADO DE EXPLOTACIÓN (1+2+3+4+5+6+7+8+9+10+11+12+13+14+15)</b>		<b>(18.285)</b>
<b>A.2) EMAITZA FINANTZARIOA (16+17+18+19+20+21)</b> <b>RESULTADO FINANCIERO (16+17+18+19+20+21)</b>		----
<b>A.3) ZERGA AURREKO EMAITZA (A.1+A.2)</b> <b>RESULTADO ANTES DE IMPUESTOS (A.1+A.2)</b>		<b>(18.285)</b>
<b>A.4) EKITALDIKO EMAITZA (A.3+22)</b> <b>RESULTADO DEL EJERCICIO (A.3+22)</b>		<b>(18.285)</b>

**Lanbarren Parke Logistikoa, S.A.**

**EFEKTIBO FLUXUEN EGOERA-ORRIA**  
**ESTADO DE FLUJOS DE EFECTIVO**

Euro / Euros

<b>DIRU-FLUXUEN EGOERA-ORRIA</b> <b>ESTADO DE FLUJOS DE EFECTIVO</b>		<b>31/03/2018</b>
<b>A) USTIAPEN-JARDUERETAKO DIRU-FLUXUAK</b> <b>FLUJOS DE EFECTIVO DE LAS ACTIVIDADES DE EXPLOTACIÓN</b>		
1.	<b>Ekitaldiko zerga aurreko emaitza</b> <i>Resultado del ejercicio antes de impuestos</i>	<b>(18.285)</b>
2.	<b>Emaitzaren doikuntzak</b> <i>Ajustes del resultado</i>	----
3.	<b>Kapital korrientearen aldaketak</b> <i>Cambios en el capital corriente</i>	<b>(3.485)</b>
b)	Zordunak eta kobratzeko bestelako kontuak (+/-) <i>Deudores y otras cuentas a cobrar(+/-)</i>	(1.730)
d)	Hartzekodunak eta ordaintzeko bestelako kontuak (+/-) <i>Acreedores y otras cuentas a pagar (+/-)</i>	(1.755)
5.	<b>Ustiapen-jardueretako diru-fluxuak (+/-1+/-2+/-3+/-4)</b> <i>Flujos de efectivo de las actividades de explotación (+/-1+/-2+/-3+/-4)</i>	<b>(21.770)</b>
<b>B) INBERTSIO-JARDUERETAKO DIRU-FLUXUAK (+/-)</b> <b>FLUJOS DE EFECTIVO DE LAS ACTIVIDADES DE INVERSIÓN (+/-)</b>		
7.	<b>Desinbertsioen kobrantzak (+)</b> <i>Cobros por desinversiones (+)</i>	<b>2.431</b>
a)	Taldeko enpresak eta elkartuak <i>Empresas del grupo y asociadas</i>	2.431
8.	<b>Inbertsio-jardueretako diru-fluxuak (7-6)</b> <i>Flujos de efectivo de las actividades de inversión (7-6)</i>	<b>2.431</b>
<b>C) FINANTZAKETA-JARDUERETAKO DIRU-FLUXUAK</b> <b>FLUJOS DE EFECTIVO DE LAS ACTIVIDADES DE FINANCIACIÓN</b>		
12.	<b>Finantzaketa-jardueretako diru-fluxuak (+/-9+/-10-11)</b> <i>Flujos de efectivo de las actividades de financiación (+/-9+/-10-11)</i>	----
<b>D) KANBIO-TASEN ALDAKETEN ERAGINA</b> <b>EFECTO DE LAS VARIACIONES DE LOS TIPOS DE CAMBIO</b>		----
<b>E) ESKUDIRUAREN EDO BALIOKIDEEN GEHIKUNTZA/GUTXITZE GARBIA (+/-5+/-8+/-12+/-D)</b> <b>AUMENTO/DISMINUCIÓN NETA DEL EFECTIVO O EQUIVALENTES (+/-5+/-8+/-12+/-D)</b>		<b>(19.339)</b>

## Lanbarren Parke Logistikoa, S.A.

EGINDAKOAREN KAPITAL AURREKONTUA  
PRESUPUESTO DE CAPITAL REALIZADO

Euro / Euros

INBERTSIOAK INVERSIONES	AURREKONTUA PRESUPUESTO	EGINDAKOA REALIZADO	ALDEA DIFERENCIA	%
I. USTIAPEN-JARDUERETAKO DIRU-FLUXU NEGATIBOAK FLUJOS NEGATIVOS DE EFECTIVO DE LAS ACTIVIDADES DE EXPLOTACIÓN	84.105	21.770	62.335	26
VI. ESKUDIRUAREN EDO BALIOKIDEEN GEHIKUNTZA GARBIA AUMENTO NETO DEL EFECTIVO O EQUIVALENTES	895	-----	20.234	***
INBERTSIOAK GUZTIRA TOTAL INVERSIONES	85.000	21.770	63.230	26

Euro / Euros

FINANTZAKETA FINANCIACION	AURREKONTUA PRESUPUESTO	EGINDAKOA REALIZADO	ALDEA DIFERENCIA	%
IV. ONDARE-TRESNEN GEHIKUNTZA ETA FINANTZA-INBERTSIOEN GUTXITZEA AUMENTO DE INSTRUMENTOS PATRIMONIO Y DISMINUCIÓN DE INVERSIONES FINANCIERAS	85.000	2.431	82.569	3
3. FINANTZA-INBERTSIOAK TALDEKO ENPRESETAN ETA ELKARTUETAN INVERSIONES FINANCIERAS EN EMPRESAS DEL GRUPO Y ASOCIADAS	85.000	2.431	82.569	3
VII. ESKUDIRUAREN EDO BALIOKIDEEN GUTXITZE GARBIA DISMINUCIÓN NETA DEL EFECTIVO O EQUIVALENTES	-----	19.339	-----	0
FINANTZAKETA GUZTIRA TOTAL FINANCIACIÓN	85.000	21.770	63.230	26

**Lanbarren Parke Logistikoa, S.A.**

**EGINDAKOAREN USTIAPEN AURREKONTUA**  
**PRESUPUESTO DE EXPLOTACION REALIZADO**

Euro / Euros

<b>GASTUAK GASTOS</b>	<b>AURREKONTUA PRESUPUESTO</b>	<b>EGINDAKOA REALIZADO</b>	<b>ALDEA DIFERENCIA</b>	<b>%</b>
<b>I. PERTSONAL-GASTUAK GASTOS DE PERSONAL</b>	<b>54.323</b>	<b>10.256</b>	<b>44.067</b>	<b>19</b>
1. SOLDATAK, LANSARIAK ETA ANTZEKOAK SUELDOS, SALARIOS Y ASIMILADOS	40.276	7.440	32.836	18
2. KARGA SOZIALAK ETA BESTE BATZUK CARGAS SOCIALES Y OTROS	14.047	2.816	11.231	20
<b>II. FUNTZIONAMENDU-GASTUAK GASTOS DE FUNCIONAMIENTO</b>	<b>53.452</b>	<b>8.029</b>	<b>45.423</b>	<b>15</b>
2. KANPOKO ZERBITZUAK SERVICIOS EXTERIORES	52.402	8.029	44.373	15
3. TRIBUTUAK TRIBUTOS	1.050	----	1.050	0
<b>V. KOBRATZEKO KONTUEN GEHIKETA ETA ORDAINTZEKO KONTUEN GUTXITZE GARBIAK AUMENTO CUENTAS A COBRAR Y DISMINUCIÓN CUENTAS A PAGAR NETOS</b>	<b>----</b>	<b>3.485</b>	<b>----</b>	<b>0</b>
<b>GASTUAK GUZTIRA TOTAL GASTOS</b>	<b>107.775</b>	<b>21.770</b>	<b>86.005</b>	<b>20</b>


Euro / Euros

<b>DIRU-SARRERAK INGRESOS</b>	<b>AURREKONTUA PRESUPUESTO</b>	<b>EGINDAKOA REALIZADO</b>	<b>ALDEA DIFERENCIA</b>	<b>%</b>
<b>II. USTIAPENEN BESTELAKO DIRU-SARRERAK OTROS INGRESOS DE EXPLOTACION</b>	<b>10.150</b>	<b>----</b>	<b>10.150</b>	<b>0</b>
<b>VI. ORDAINTZEKO KONTUEN GEHIKETA ETA KOBRATZEKO KONTUEN GUTXITZE GARBIAK AUMENTO CUENTAS A PAGAR Y DISMINUCIÓN CUENTAS A COBRAR NETOS</b>	<b>13.520</b>	<b>----</b>	<b>17.005</b>	<b>26</b>
<b>VII. USTIAPEN-JARDUERETAKO DIRU-FLUXU NEGATIBOAK FLUJOS NEGATIVOS DE EFECTIVO DE LAS ACTIVIDADES DE EXPLOTACIÓN</b>	<b>84.105</b>	<b>21.770</b>	<b>62.335</b>	<b>(26)</b>
<b>DIRU-SARRERAK GUZTIRA TOTAL INGRESOS</b>	<b>107.775</b>	<b>21.770</b>	<b>86.005</b>	<b>20</b>





**Goierri Beheko Industrialdea, S.A.**





**Goierri Beheko Industrialdea, S.A.**

**EGOERA BALANTZEA**  
**BALANCE DE SITUACION**

Euro / Euros

<b>AKTIBOA ACTIVO</b>	<b>31/03/2018</b>	<b>ONDARE GARBIA ETA PASIBOA PATRIMONIO NETO Y PASIVO</b>	<b>31/03/2018</b>
<b>A) AKTIBO EZ-KORRIENTEA ACTIVO NO CORRIENTE</b>	<b>22.808</b>	<b>A) ONDARE GARBIA PATRIMONIO NETO</b>	<b>6.327.887</b>
II. Ibilgetu materiala <i>Inmovilizado material</i>	12.789	<b>A-1) Fondo propioak Fondos propios</b>	<b>6.327.887</b>
1. Lurrak eta eraikuntzak <i>Terrenos y construcciones</i>	12.789	I. Kapitala <i>Capital</i>	5.001.131
III. Ondasun higiezinetak inbertsioak <i>Inversiones inmobiliarias</i>	7.489	1. Kapital eskrituratua <i>Capital escriturado</i>	5.001.131
1. Lurrak <i>Terrenos</i>	7.413	II. Jaulkipen-prima <i>Prima de emisión</i>	920.591
2. Eraikuntzak <i>Construcciones</i>	76	III. Erreserbak <i>Reservas</i>	2.197.328
VI. Zerga geroratuak aktiboak <i>Activos por impuesto diferido</i>	2.530	1. Lege- eta estatutu-erreserbak <i>Legal y estatutarias</i>	221.428
<b>B) AKTIBO KORRIENTEA ACTIVO CORRIENTE</b>	<b>6.329.113</b>	2. Bestelako erreserbak <i>Otras reservas</i>	1.975.900
II. Izakinak <i>Existencias</i>	4.501.741	V. Aurreko ekitaldietako emaitzak <i>Resultados de ejercicios anteriores</i>	(1.760.484)
2. Lehengaiak eta bestelako hornikuntzak <i>Materias primas y otros aprovisionamientos</i>	4.501.741	2. (Aurreko ekitaldietako emaitza negatiboak) <i>(Resultados negativos de ejercicios anteriores)</i>	(1.760.484)
III. Merkataritza zordunak eta kobratzeko bestelako kontuak <i>Deudores comerciales y otras cuentas a cobrar</i>	128.193	VII. Ekitaldiko emaitza <i>Resultado del ejercicio</i>	(30.679)
1. Bezeroak, salmentengatik eta zerbitzu-emeategatik <i>Clientes por ventas y prestaciones de servicios</i>	101.917	<b>B) PASIBO EZ-KORRIENTEA PASIVO NO CORRIENTE</b>	<b>18.853</b>
3. Hainbat zordun <i>Deudores varios</i>	1.589	II. Epe luzeko zorrak <i>Deudas a largo plazo</i>	18.853
5. Zerga korrientearen aktiboak <i>Activos por impuesto corriente</i>	13.301	5. Bestelako pasibo finantzarioak <i>Otros pasivos financieros</i>	18.853
6. Administrazio Publikoekin bestelako hartzeak <i>Otros créditos con las Administraciones Públicas</i>	11.386	<b>C) PASIBO KORRIENTEA PASIVO CORRIENTE</b>	<b>5.181</b>
IV. Taldeko enpresetan eta elkartuetan epe laburreko inbertsioak <i>Inversiones empresas del grupo y asociadas a corto plazo</i>	1.654.915	V. Merkataritza hartzekodunak eta ordaintzeko bestelako kontuak <i>Acreedores comerciales y otras cuentas a pagar</i>	5.181
2. Enpresei emandako kredituak <i>Créditos a empresas</i>	1.654.915	2. Hornitzaileak, taldeko enpresak eta elkartuak <i>Proveedores, empresas del grupo y asociadas</i>	1.210
VII. Diruzaintza eta bestelako aktibo likido baliokideak <i>Efectivo y otros activos líquidos equivalentes</i>	44.264	3. Hainbat hartzekodun <i>Acreedores varios</i>	1.440
1. Diruzaintza <i>Tesorería</i>	44.264	6. Administrazio Publikoekin bestelako zorrak <i>Otras deudas con las Administraciones Públicas</i>	2.531
<b>AKTIBOA GUZTIRA (A+B) TOTAL ACTIVO (A+B)</b>	<b>6.351.921</b>	<b>ONDARE GARBIA ETA PASIBOA GUZTIRA (A+B+C) TOTAL PATRIMONIO NETO Y PASIVO (A+B+C)</b>	<b>6.351.921</b>

## Goierri Beheko Industrialdea, S.A.

GALDU-IRABAZIEN KONTUA  
CUENTA DE PERDIDAS Y GANANCIAS

Euro / Euros

GALDU-IRABAZIEN KONTUA CUENTA DE PERDIDAS Y GANANCIAS		31/03/2018
<b>A) ERAGIKETA JARRAITUAK</b> <b>OPERACIONES CONTINUADAS</b>		
1. <b>Negoio-zifraren zenbateko garbia</b> <i>Importe neto de la cifra de negocios</i>		1.068
b) Zerbitzu-emateak <i>Prestaciones de servicios</i>		1.068
7. <b>Pertsonal-gastuak</b> <b>Gastos de personal</b>		(11.262)
a) Soldatak, lansariak eta antzekoak <i>Sueldos, salarios y asimilados</i>		(8.197)
b) Karga sozialak <i>Cargas sociales</i>		(3.065)
8. <b>Ustiapeneko bestelako gastuak</b> <b>Otros gastos de explotación</b>		(21.054)
a) Kanpoko zerbitzuak <i>Servicios exteriores</i>		(19.635)
b) Tributuak <i>Tributos</i>		(1.419)
9. <b>Ibilgetuaren amortizazioa</b> <b>Amortización del inmovilizado</b>		(135)
<b>A.1) USTIAPENKO EMAITZA (1+2+3+4+5+6+7+8+9+10+11+12+13+14+15)</b> <b>RESULTADO DE EXPLOTACIÓN (1+2+3+4+5+6+7+8+9+10+11+12+13+14+15)</b>		<b>(31.383)</b>
16. <b>Sarrera finantzarioak</b> <b>Ingresos financieros</b>		704
b) Balore negoziagarrien eta bestelako finantza-tresnen sarrerak <i>De valores negociables y otros instrumentos financieros</i>		704
b2) Hirugarren enpresetakoak <i>De terceros</i>		704
<b>A.2) EMAITZA FINANTZARIOA (16+17+18+19+20+21)</b> <b>RESULTADO FINANCIERO (16+17+18+19+20+21)</b>		<b>704</b>
<b>A.3) ZERGA AURREKO EMAITZA (A.1+A.2)</b> <b>RESULTADO ANTES DE IMPUESTOS (A.1+A.2)</b>		<b>(30.679)</b>
<b>A.4) EKITALDIKO EMAITZA (A.3+22)</b> <b>RESULTADO DEL EJERCICIO (A.3+22)</b>		<b>(30.679)</b>

**Goierri Beheko Industrialdea, S.A.**

**EFEKTIBO FLUXUEN EGOERA-ORRIA**  
**ESTADO DE FLUJOS DE EFECTIVO**

Euro / Euros

<b>DIRU-FLUXUEN EGOERA-ORRIA</b> <b>ESTADO DE FLUJOS DE EFECTIVO</b>	<b>31/03/2018</b>
<b>A) USTIAPEN-JARDUERETAKO DIRU-FLUXUAK</b> <b>FLUJOS DE EFECTIVO DE LAS ACTIVIDADES DE EXPLOTACIÓN</b>	
1. Ekitaldiko zerga aurreko emaitza <i>Resultado del ejercicio antes de impuestos</i>	<b>(30.679)</b>
2. Emaitzaren doikuntzak <i>Ajustes del resultado</i>	<b>(569)</b>
a) Ibilgetuaren amortizazioa (+) <i>Amortización del inmovilizado (+)</i>	135
g) Sarrera finantzarioak (-) <i>Ingresos financieros (-)</i>	(704)
3. Kapital korrientearen aldaketak <i>Cambios en el capital corriente</i>	<b>754</b>
b) Zordunak eta kobratzeko bestelako kontuak (+/-) <i>Deudores y otras cuentas a cobrar(+/-)</i>	1.144
d) Hartzekodunak eta ordaintzeko bestelako kontuak (+/-) <i>Acreedores y otras cuentas a pagar (+/-)</i>	(390)
4. Ustiapen-jardueretako bestelako diru-fluxuak (+/-) <i>Otros flujos de efectivo de las actividades de explotación (+/-)</i>	<b>(394)</b>
c) Interes-kobrantzak (+) <i>Cobros de intereses (+)</i>	704
d) Mozkinen gaineko zergen kobrantzak (ordainketak) (+/-) <i>Cobros (pagos) por impuestos sobre beneficios (+/-)</i>	(1.098)
5. Ustiapen-jardueretako diru-fluxuak (+/--1+/-2+/-3+/-4) <i>Flujos de efectivo de las actividades de explotación (+/--1+/-2+/-3+/-4)</i>	<b>(30.888)</b>
<b>B) INBERTSIO-JARDUERETAKO DIRU-FLUXUAK (+/-)</b> <b>FLUJOS DE EFECTIVO DE LAS ACTIVIDADES DE INVERSIÓN (+/-)</b>	
8. Inbertsio-jardueretako diru-fluxuak (7-6) <i>Flujos de efectivo de las actividades de inversión (7-6)</i>	----
<b>C) FINANTZAKETA-JARDUERETAKO DIRU-FLUXUAK</b> <b>FLUJOS DE EFECTIVO DE LAS ACTIVIDADES DE FINANCIACIÓN</b>	
10. Pasibo finantzarioko tresnen kobrantzak eta ordainketak <i>Cobros y pagos por instrumentos de pasivo financiero</i>	<b>(16.141)</b>
b) Itzulketak eta amortizazioak <i>Devolución y amortización de</i>	(16.141)
5. Bestelako zorrak (-) <i>Otras deudas (-)</i>	(16.141)
12. Finantzaketa-jardueretako diru-fluxuak (+/-9+/-10-11) <i>Flujos de efectivo de las actividades de financiación (+/-9+/-10-11)</i>	<b>(16.141)</b>
<b>D) KANBIO-TASEN ALDAKETEN ERAGINA</b> <b>EFECTO DE LAS VARIACIONES DE LOS TIPOS DE CAMBIO</b>	----
<b>E) ESKUDIRUAREN EDO BALIOKIDEEN GEHIKUNTZA/GUTXITZE GARBIA (+/-5+/-8+/-12+/-D)</b> <b>AUMENTO/DISMINUCIÓN NETA DEL EFECTIVO O EQUIVALENTES (+/-5+/-8+/-12+/-D)</b>	<b>(47.029)</b>

## Goierri Beheko Industrialdea, S.A.

EGINDAKOAREN KAPITAL AURREKONTUA  
PRESUPUESTO DE CAPITAL REALIZADO

Euro / Euros

INBERTSIOAK INVERSIONES		AURREKONTUA PRESUPUESTO	EGINDAKOA REALIZADO	ALDEA DIFERENCIA	%
I.	USTIAPEN-JARDUERETAKO DIRU-FLUXU NEGATIBOAK FLUJOS NEGATIVOS DE EFECTIVO DE LAS ACTIVIDADES DE EXPLOTACIÓN	1.738.805	30.888	1.707.917	2
IV.	PASIBO FINANTZARIKO TRESNEN GUTXITZEA (ITZULKETA ETA AMORTIZAZIOA) DISMINUCIÓN DE INSTRUMENTOS PASIVO FINANCIERO (DEVOLUCIÓN Y AMORTIZACIÓN)	-----	16.141	(16.141)	***
4.	BESTELAKO ZORRAK OTRAS DEUDAS	-----	16.141	(16.141)	***
INBERTSIOAK GUZTIRA TOTAL INVERSIONES		1.738.805	47.029	1.691.776	3

Euro / Euros

FINANTZAKETA FINANCIACION		AURREKONTUA PRESUPUESTO	EGINDAKOA REALIZADO	ALDEA DIFERENCIA	%
IV.	ONDARE-TRESNEN GEHIKUNTZA ETA FINANTZA-INBERTSIOEN GUTXITZEA AUMENTO DE INSTRUMENTOS PATRIMONIO Y DISMINUCIÓN DE INVERSIONES FINANCIERAS	1.408.850	-----	1.408.850	0
3.	FINANTZA-INBERTSIOAK TALDEKO ENPRESETAN ETA ELKARTUETAN INVERSIONES FINANCIERAS EN EMPRESAS DEL GRUPO Y ASOCIADAS	1.408.850	-----	1.408.850	0
VII.	ESKUDIRUAREN EDO BALIOKIDEEN GUTXITZE GARBIA DISMINUCIÓN NETA DEL EFECTIVO O EQUIVALENTES	329.955	47.029	282.926	(14)
FINANTZAKETA GUZTIRA TOTAL FINANCIACIÓN		1.738.805	47.029	1.691.776	3

**Goierri Beheko Industrialdea, S.A.**

**EGINDAKOAREN USTIAPEN AURREKONTUA**  
**PRESUPUESTO DE EXPLOTACION REALIZADO**



Euro / Euros

<b>GASTUAK GASTOS</b>	<b>AURREKONTUA PRESUPUESTO</b>	<b>EGINDAKOA REALIZADO</b>	<b>ALDEA DIFERENCIA</b>	<b>%</b>
<b>I. PERTSONAL-GASTUAK GASTOS DE PERSONAL</b>	<b>52.139</b>	<b>11.262</b>	<b>40.877</b>	<b>22</b>
1. SOLDATAK, LANSARIAK ETA ANTZEKOAK SUELDOS, SALARIOS Y ASIMILADOS	39.213	8.197	31.016	21
2. KARGA SOZIALAK ETA BESTE BATZUK CARGAS SOCIALES Y OTROS	12.926	3.065	9.861	24
<b>II. FUNTZIONAMENDU-GASTUAK GASTOS DE FUNCIONAMIENTO</b>	<b>2.671.896</b>	<b>21.054</b>	<b>2.650.842</b>	<b>1</b>
1. HORNIKUNTZAK APROVISIONAMIENTOS	2.500.000	----	2.500.000	0
2. KANPOKO ZERBITZUAK SERVICIOS EXTERIORES	147.246	19.635	127.611	13
3. TRIBUTUAK TRIBUTOS	19.650	1.419	18.231	7
4. KUDEAKETA ARRUNTEKO BESTELAKO GASTUAK OTROS GASTOS DE GESTIÓN CORRIENTE	5.000	----	5.000	0
<b>V. KOBRATZEKO KONTUEN GEHIKETA ETA ORDAINTZEKO KONTUEN GUTXITZE GARBIAK AUMENTO CUENTAS A COBRAR Y DISMINUCIÓN CUENTAS A PAGAR NETOS</b>	<b>225.270</b>	<b>344</b>	<b>224.926</b>	<b>0</b>
<b>GASTUAK GUZTIRA TOTAL GASTOS</b>	<b>2.949.305</b>	<b>32.660</b>	<b>2.916.645</b>	<b>1</b>

Euro / Euros

<b>DIRU-SARRERAK INGRESOS</b>	<b>AURREKONTUA PRESUPUESTO</b>	<b>EGINDAKOA REALIZADO</b>	<b>ALDEA DIFERENCIA</b>	<b>%</b>
<b>I. NEGOTIO-ZIFRAREN ZENBATEKO GARBIA IMPORTE NETO DE LA CIFRA DE NEGOCIOS</b>	<b>1.204.500</b>	<b>1.068</b>	<b>1.203.432</b>	<b>0</b>
1. SALMENTAK VENTAS	1.200.000	----	1.200.000	0
2. ZERBITZU-EMATEAK PRESTACIONES DE SERVICIOS	4.500	1.068	3.432	24
<b>II. USTIAPENENKO BESTELAKO DIRU-SARRERAK OTROS INGRESOS DE EXPLOTACIÓN</b>	<b>1.000</b>	<b>----</b>	<b>1.000</b>	<b>0</b>
<b>V. SARRERA FINANTZARIOAK INGRESOS FINANCIEROS</b>	<b>5.000</b>	<b>704</b>	<b>4.296</b>	<b>14</b>
2. BALORE NEGOTIAGARRI ETA BESTELAKO FINANTZA-TRESNENAK DE VALORES NEGOCIABLES Y OTROS INSTRUMENTOS FINANCIEROS	5.000	704	4.296	14
<b>VII. USTIAPEN-JARDUERETAKO DIRU-FLUXU NEGATIBOAK FLUJOS NEGATIVOS DE EFECTIVO DE LAS ACTIVIDADES DE EXPLOTACIÓN</b>	<b>1.738.805</b>	<b>30.888</b>	<b>1.707.917</b>	<b>(2)</b>
<b>DIRU-SARRERAK GUZTIRA TOTAL INGRESOS</b>	<b>2.949.305</b>	<b>32.660</b>	<b>2.916.645</b>	<b>1</b>







**Urolako Industrialdea, S.A.**

**EGOERA BALANTZEA**  
**BALANCE DE SITUACION**

Euro / Euros

<b>AKTIBOA ACTIVO</b>	<b>31/03/2018</b>	<b>ONDARE GARBIA ETA PASIBOA PATRIMONIO NETO Y PASIVO</b>	<b>31/03/2018</b>
<b>A) AKTIBO EZ-KORRIENTEA ACTIVO NO CORRIENTE</b>	<b>1.941.105</b>	<b>A) ONDARE GARBIA PATRIMONIO NETO</b>	<b>13.050.238</b>
II. Ibilgetu materiala <i>Inmovilizado material</i>	362.813	<b>A-1) Fondo propioak Fondos propios</b>	<b>13.050.238</b>
1. Lurrak eta eraikuntzak <i>Terrenos y construcciones</i>	338.354	I. Kapitala <i>Capital</i>	14.806.440
2. Instalazio teknikoak eta bestelako ibilgetu materiala <i>Instalaciones técnicas y otro inmovilizado material</i>	24.459	1. Kapital eskrituratua <i>Capital escriturado</i>	14.806.440
III. Ondasun higiezinak inbertsioak <i>Inversiones inmobiliarias</i>	1.578.292	II. Jaulkipen-prima <i>Prima de emisión</i>	2.170.366
1. Lurrak <i>Terrenos</i>	706.935	III. Erreserbak <i>Reservas</i>	335.368
2. Eraikuntzak <i>Construcciones</i>	871.357	1. Lege- eta estatutu-erreserbak <i>Legal y estatutarias</i>	113.094
<b>B) AKTIBO KORRIENTEA ACTIVO CORRIENTE</b>	<b>19.311.156</b>	2. Bestelako erreserbak <i>Otras reservas</i>	222.274
II. Izakinak <i>Existencias</i>	17.215.605	V. Aurreko ekitaldietako emaitzak <i>Resultados de ejercicios anteriores</i>	(4.147.623)
1. Merkataritzakoak <i>Comerciales</i>	157.485	2. (Aurreko ekitaldietako emaitza negatiboak) <i>(Resultados negativos de ejercicios anteriores)</i>	(4.147.623)
2. Lehengaiak eta bestelako hornikuntzak <i>Materias primas y otros aprovisionamientos</i>	2.972.513	VII. Ekitaldiko emaitza <i>Resultado del ejercicio</i>	(114.313)
4. Produktu bukatuak <i>Productos terminados</i>	14.085.607	<b>B) PASIBO EZ-KORRIENTEA PASIVO NO CORRIENTE</b>	<b>52.441</b>
III. Merkataritza zordunak eta kobratzeko bestelako kontuak <i>Deudores comerciales y otras cuentas a cobrar</i>	1.995.285	II. Epe luzeko zorrak <i>Deudas a largo plazo</i>	52.441
1. Bezeroak, salmentengatik eta zerbitzu-emeategatik <i>Clientes por ventas y prestaciones de servicios</i>	1.892.613	5. Bestelako pasibo finantzarioak <i>Otros pasivos financieros</i>	52.441
5. Zerga korrientearen aktiboak <i>Activos por impuesto corriente</i>	80.064	<b>C) PASIBO KORRIENTEA PASIVO CORRIENTE</b>	<b>8.149.582</b>
6. Administrazio Publikoekin bestelako hartzeak <i>Otros créditos con las Administraciones Públicas</i>	22.608	II. Epe laburreko hornidurak <i>Provisiones a corto plazo</i>	9.000
V. Epe laburreko finantza-inbertsioak <i>Inversiones financieras a corto plazo</i>	7.317	III. Epe laburreko zorrak <i>Deudas a corto plazo</i>	27.975
5. Bestelako aktibo finantzarioak <i>Otros activos financieros</i>	7.317	5. Bestelako pasibo finantzarioak <i>Otros pasivos financieros</i>	27.975
VII. Diruzaintza eta bestelako aktibo likido baliokideak <i>Efectivo y otros activos líquidos equivalentes</i>	92.949	IV. Taldeko enprekin eta elkartuekin epe laburreko zorrak <i>Deudas con empresas del grupo y asociadas a corto plazo</i>	8.004.088
1. Diruzaintza <i>Tesorería</i>	92.949	V. Merkataritza hartzekodunak eta ordaintzeko bestelako kontuak <i>Acreedores comerciales y otras cuentas a pagar</i>	108.519
		3. Hainbat hartzekodun <i>Acreedores varios</i>	46.513
		4. Pertsonala (ordaintzeko dauden ordainsariak) <i>Personal (remuneraciones pendientes de pago)</i>	75
		6. Administrazio Publikoekin bestelako zorrak <i>Otras deudas con las Administraciones Públicas</i>	51.672
		7. Bezeroek emandako aurrerakinak <i>Anticipos de clientes</i>	10.259
<b>AKTIBOA GUZTIRA (A+B) TOTAL ACTIVO (A+B)</b>	<b>21.252.261</b>	<b>ONDARE GARBIA ETA PASIBOA GUZTIRA (A+B+C) TOTAL PATRIMONIO NETO Y PASIVO (A+B+C)</b>	<b>21.252.261</b>

## Urolako Industrialdea, S.A.

GALDU-IRABAZIEN KONTUA  
CUENTA DE PERDIDAS Y GANANCIAS

Euro / Euros

GALDU-IRABAZIEN KONTUA CUENTA DE PERDIDAS Y GANANCIAS		31/03/2018
<b>A) ERAGIKETA JARRAITUAK OPERACIONES CONTINUADAS</b>		
1. <b>Negoio-zifraren zenbateko garbia Importe neto de la cifra de negocios</b>		<b>17.913</b>
b) Zerbitzu-emateak <i>Prestaciones de servicios</i>		17.913
2. <b>Produktu bukatuen eta ekoizpen-bidean diren produktuen izakinen aldaketa Variación de existencias de productos terminados y en curso de fabricación</b>		<b>(84.096)</b>
3. <b>Enpresak bere aktiborako egindako lanak Trabajos realizados por la empresa para su activo</b>		<b>84.096</b>
6. <b>Ustiapeneko bestelako sarrerak Otros ingresos de explotación</b>		<b>18.439</b>
a) Sarrera osagarriak eta kudeaketa arrunteko beste batzuk <i>Ingresos accesorios y otros de gestión corriente</i>		18.439
7. <b>Pertsonal-gastuak Gastos de personal</b>		<b>(57.732)</b>
a) Soldatak, lansariak eta antzekoak <i>Sueldos, salarios y asimilados</i>		(44.954)
b) Karga sozialak <i>Cargas sociales</i>		(12.778)
8. <b>Ustiapeneko bestelako gastuak Otros gastos de explotación</b>		<b>(73.377)</b>
a) Kanpoko zerbitzuak <i>Servicios exteriores</i>		(70.664)
b) Tributuak <i>Tributos</i>		(2.713)
9. <b>Ibilgetuaren amortizazioa Amortización del inmovilizado</b>		<b>(15.475)</b>
15. <b>Bestelako emaitzak Otros resultados</b>		<b>5.346</b>
<b>A.1) USTIAPENENKO EMAITZA (1+2+3+4+5+6+7+8+9+10+11+12+13+14+15) RESULTADO DE EXPLOTACIÓN (1+2+3+4+5+6+7+8+9+10+11+12+13+14+15)</b>		<b>(104.886)</b>
16. <b>Sarrera finantzarioak Ingresos financieros</b>		<b>11.420</b>
b) Balore negoziagarrien eta bestelako finantza-tresnen sarrerak <i>De valores negociables y otros instrumentos financieros</i>		11.420
b2) Hirugarren enpresetakoak <i>De terceros</i>		11.420
17. <b>Gastu finantzarioak Gastos financieros</b>		<b>(20.847)</b>
a) Taldeko enpresekiko eta elkartuekiko epe laburreko zorrenak <i>Por deudas con empresas del grupo y asociadas</i>		(20.847)
<b>A.2) EMAITZA FINANTZARIOA (16+17+18+19+20+21) RESULTADO FINANCIERO (16+17+18+19+20+21)</b>		<b>(9.427)</b>
<b>A.3) ZERGA AURREKO EMAITZA (A.1+A.2) RESULTADO ANTES DE IMPUESTOS (A.1+A.2)</b>		<b>(114.313)</b>
<b>A.4) EKITALDIKO EMAITZA (A.3+22) RESULTADO DEL EJERCICIO (A.3+22)</b>		<b>(114.313)</b>

Urolako Industrialdea, S.A.

EFEKTIBO FLUXUEN EGOERA-ORRIA  
ESTADO DE FLUJOS DE EFECTIVO

Euro / Euros

DIRU-FLUXUEN EGOERA-ORRIA ESTADO DE FLUJOS DE EFECTIVO	31/03/2018
<b>A) USTIAPEN-JARDUERETAKO DIRU-FLUXUAK FLUJOS DE EFECTIVO DE LAS ACTIVIDADES DE EXPLOTACIÓN</b>	
1. Ekitaldiko zerga aurreko emaitza <i>Resultado del ejercicio antes de impuestos</i>	(114.313)
2. Emaitzaren doikuntzak <i>Ajustes del resultado</i>	(50.194)
a) Ibilgetuaren amortizazioa (+) <i>Amortización del inmovilizado (+)</i>	15.475
c) Hornidura-aldaketak (+/-) <i>Variación de provisiones (+/-)</i>	9.000
g) Sarrera finantzarioak (-) <i>Ingresos financieros (-)</i>	(11.420)
h) Gastu finantzarioak (+) <i>Gastos financieros (+)</i>	20.847
k) Bestelako sarrerak eta gastuak (+/-) <i>Otros ingresos y gastos (+/-)</i>	(84.096)
3. Kapital korrientearen aldaketak <i>Cambios en el capital corriente</i>	688.978
a) Izakinak (+/-) <i>Existencias (+/-)</i>	84.096
b) Zordunak eta kobratzeko bestelako kontuak (+/-) <i>Deudores y otras cuentas a cobrar(+/-)</i>	648.868
d) Hartzekodunak eta ordaintzeko bestelako kontuak (+/-) <i>Acreedores y otras cuentas a pagar (+/-)</i>	(43.986)
4. Ustiapen-jardueretako bestelako diru-fluxuak (+/-) <i>Otros flujos de efectivo de las actividades de explotación (+/-)</i>	(32.035)
a) Interesen ordainketa (-) <i>Pagos de intereses (-)</i>	(20.847)
c) Interes-kobrantzak (+) <i>Cobros de intereses (+)</i>	11.420
d) Mozkinen gaineko zergen kobrantzak (ordainketak) (+/-) <i>Cobros (pagos) por impuestos sobre beneficios (+/-)</i>	(22.608)
5. Ustiapen-jardueretako diru-fluxuak (+/--1+/-2+/-3+/-4) <i>Flujos de efectivo de las actividades de explotación (+/--1+/-2+/-3+/-4)</i>	492.436
<b>B) INBERTSIO-JARDUERETAKO DIRU-FLUXUAK (+/-) FLUJOS DE EFECTIVO DE LAS ACTIVIDADES DE INVERSIÓN (+/-)</b>	
8. Inbertsio-jardueretako diru-fluxuak (7-6) <i>Flujos de efectivo de las actividades de inversión (7-6)</i>	----
<b>C) FINANTZAKETA-JARDUERETAKO DIRU-FLUXUAK FLUJOS DE EFECTIVO DE LAS ACTIVIDADES DE FINANCIACIÓN</b>	
10. Pasibo finantzarioko tresnen kobrantzak eta ordainketak <i>Cobros y pagos por instrumentos de pasivo financiero</i>	(445.932)
b) Itzulketak eta amortizazioak <i>Devolución y amortización de</i>	(445.932)
3. Taldeko enprekin eta elkartuekin zorrak (-) <i>Deudas con empresas del grupo y asociadas (-)</i>	(442.932)
5. Bestelako zorrak (-) <i>Otras deudas (-)</i>	(3.000)
12. Finantzaketa-jardueretako diru-fluxuak (+/--9+/-10-11) <i>Flujos de efectivo de las actividades de financiación (+/--9+/-10-11)</i>	(445.932)

Euro / Euros

DIRU-FLUXUEN EGOERA-ORRIA ESTADO DE FLUJOS DE EFECTIVO		31/03/2018
D)	KANBIO-TASEN ALDAKETEN ERAGINA EFECTO DE LAS VARIACIONES DE LOS TIPOS DE CAMBIO	-----
E)	ESKUDIRUAREN EDO BALIOKIDEEN GEHIKUNTZA/GUTXITZE GARBIA (+/-5+/-8+/-12+/-D) AUMENTO/DISMINUCIÓN NETA DEL EFECTIVO O EQUIVALENTES (+/-5+/-8+/-12+/-D)	46.504

**Urolako Industrialdea, S.A.**

**EGINDAKOAREN KAPITAL AURREKONTUA**  
**PRESUPUESTO DE CAPITAL REALIZADO**

Euro / Euros

INBERTSIOAK INVERSIONES	AURREKONTUA PRESUPUESTO	EGINDAKOA REALIZADO	ALDEA DIFERENCIA	%
<b>II. INBERTSIO UKIEZIN, MATERIAL, ONDASUN HIGIEZIN ETA BESTE BATZUEN GEHIKUNTZA</b> <b>AUMENTO DE INVERSIONES INTANGIBLES, MATERIALES, INMOBILIARIAS Y OTRAS</b>	4.000	----	4.000	0
2. IBILGETU MATERIALA INMOVILIZADO MATERIAL	4.000	----	4.000	0
<b>IV. PASIBO FINANTZARIOKO TRESNEN GUTXITZEA (ITZULKETA ETA AMORTIZAZIOA)</b> <b>DISMINUCIÓN DE INSTRUMENTOS PASIVO FINANCIERO (DEVOLUCIÓN Y AMORTIZACIÓN)</b>	580.703	445.932	134.771	77
3. TALDEKO ENPRESEKIKO ETA ELKARTUEKIKO ZORRAK DEUDAS CON EMPRESAS DEL GRUPO Y ASOCIADAS	570.000	442.932	127.068	78
4. BESTELAKO ZORRAK OTRAS DEUDAS	10.703	3.000	7.703	28
<b>VI. ESKUDIRUAREN EDO BALIOKIDEEN GEHIKUNTZA GARBIA</b> <b>AUMENTO NETO DEL EFECTIVO O EQUIVALENTES</b>	----	46.504	----	0
<b>INBERTSIOAK GUZTIRA</b> <b>TOTAL INVERSIONES</b>	<b>584.703</b>	<b>492.436</b>	<b>92.267</b>	<b>84</b>

Euro / Euros

FINANTZAKETA FINANCIACION	AURREKONTUA PRESUPUESTO	EGINDAKOA REALIZADO	ALDEA DIFERENCIA	%
<b>I. USTIAPEN-JARDUERETAKO DIRU-FLUXU POSITIBOAK</b> <b>FLUJOS POSITIVOS DE EFECTIVO DE LAS ACTIVIDADES DE EXPLOTACIÓN</b>	558.936	492.436	66.500	(88)
<b>IV. ONDARE-TRESNEN GEHIKUNTZA ETA FINANTZA-INBERTSIOEN GUTXITZEA</b> <b>AUMENTO DE INSTRUMENTOS PATRIMONIO Y DISMINUCIÓN DE INVERSIONES FINANCIERAS</b>	12.000	----	12.000	0
4. BESTELAKO FINANTZA-INBERTSIOAK OTRAS INVERSIONES FINANCIERAS	12.000	----	12.000	0
<b>V. PASIBO FINANTZARIOKO TRESNEN GEHIKUNTZA</b> <b>AUMENTO DE INSTRUMENTOS DE PASIVO FINANCIERO</b>	9.800	----	9.800	0
4. BESTELAKO ZORRAK OTRAS DEUDAS	9.800	----	9.800	0
<b>VII. ESKUDIRUAREN EDO BALIOKIDEEN GUTXITZE GARBIA</b> <b>DISMINUCIÓN NETA DEL EFECTIVO O EQUIVALENTES</b>	3.967	----	50.471	***
<b>FINANTZAKETA GUZTIRA</b> <b>TOTAL FINANCIACIÓN</b>	<b>584.703</b>	<b>492.436</b>	<b>92.267</b>	<b>84</b>

## Urolako Industrialdea, S.A.



EGINDAKOAREN USTIAPEN AURREKONTUA  
PRESUPUESTO DE EXPLOTACION REALIZADO

Euro / Euros

GASTUAK GASTOS	AURREKONTUA PRESUPUESTO	EGINDAKOA REALIZADO	ALDEA DIFERENCIA	%
<b>I. PERTSONAL-GASTUAK GASTOS DE PERSONAL</b>	<b>267.871</b>	<b>48.732</b>	<b>219.139</b>	<b>18</b>
1. SOLDATAK, LANSARIAK ETA ANTZEKOAK SUELDOS, SALARIOS Y ASIMILADOS	215.150	44.954	170.196	21
2. KARGA SOZIALAK ETA BESTE BATZUK CARGAS SOCIALES Y OTROS	52.721	3.778	48.943	7
<b>II. FUNTZIONAMENDU-GASTUAK GASTOS DE FUNCIONAMIENTO</b>	<b>328.929</b>	<b>73.377</b>	<b>255.552</b>	<b>22</b>
2. KANPOKO ZERBITZUAK SERVICIOS EXTERIORES	243.929	70.664	173.265	29
3. TRIBUTUAK TRIBUTOS	85.000	2.713	82.287	3
<b>III. GASTU FINANTZARIOAK GASTOS FINANCIEROS</b>	<b>100.000</b>	<b>20.847</b>	<b>79.153</b>	<b>21</b>
1. TALDEKO ENPRESEKIKO ETA ELKARTUEKIKO ZORRENAK POR DEUDAS CON EMPRESAS DEL GRUPO Y ASOCIADAS	100.000	20.847	79.153	21
<b>VI. USTIAPEN-JARDUERETAKO DIRU-FLUXU POSITIBOAK FLUJOS POSITIVOS DE EFECTIVO DE LAS ACTIVIDADES DE EXPLOTACIÓN</b>	<b>558.936</b>	<b>492.436</b>	<b>66.500</b>	<b>88</b>
<b>GASTUAK GUZTIRA TOTAL GASTOS</b>	<b>1.255.736</b>	<b>635.392</b>	<b>620.344</b>	<b>51</b>

Euro / Euros

DIRU-SARRERAK INGRESOS	AURREKONTUA PRESUPUESTO	EGINDAKOA REALIZADO	ALDEA DIFERENCIA	%
<b>I. NEGOZIO-ZIFRAREN ZENBATEKO GARBIA IMPORTE NETO DE LA CIFRA DE NEGOCIOS</b>	<b>60.000</b>	<b>17.913</b>	<b>42.087</b>	<b>30</b>
2. ZERBITZU-EMATEAK PRESTACIONES DE SERVICIOS	60.000	17.913	42.087	30
<b>II. USTIAPENENKO BESTELAKO DIRU-SARRERAK OTROS INGRESOS DE EXPLOTACIÓN</b>	<b>100.000</b>	<b>23.785</b>	<b>76.215</b>	<b>24</b>
<b>V. SARRERA FINANTZARIOAK INGRESOS FINANCIEROS</b>	<b>56.602</b>	<b>11.420</b>	<b>45.182</b>	<b>20</b>
2. BALORE NEGOZIAGARRI ETA BESTELAKO FINANTZA-TRESNENAK DE VALORES NEGOCIABLES Y OTROS INSTRUMENTOS FINANCIEROS	56.602	11.420	45.182	20
<b>VI. ORDAINTEZKO KONTUEN GEHIKETA ETA KOBRATZEKO KONTUEN GUTXITZE GARBIAK AUMENTO CUENTAS A PAGAR Y DISMINUCIÓN CUENTAS A COBRAR NETOS</b>	<b>1.039.134</b>	<b>582.274</b>	<b>456.860</b>	<b>(56)</b>
<b>DIRU-SARRERAK GUZTIRA TOTAL INGRESOS</b>	<b>1.255.736</b>	<b>635.392</b>	<b>620.344</b>	<b>51</b>





**Tolosaldeko Apattaerreka Industria Lurra, S.A.**

**EGOERA BALANTZEA**  
**BALANCE DE SITUACION**

Euro / Euros

<b>AKTIBOA ACTIVO</b>	<b>31/03/2018</b>	<b>ONDARE GARBIA ETA PASIBOA PATRIMONIO NETO Y PASIVO</b>	<b>31/03/2018</b>
<b>A) AKTIBO EZ-KORRIENTEA ACTIVO NO CORRIENTE</b>	<b>1.976.261</b>	<b>A) ONDARE GARBIA PATRIMONIO NETO</b>	<b>9.277.686</b>
II. Ibilgetu materiala <i>Inmovilizado material</i>	185.577	<b>A-1) Fondo propioak Fondos propios</b>	<b>9.277.686</b>
1. Lurrak eta eraikuntzak <i>Terrenos y construcciones</i>	183.359	I. Kapitala <i>Capital</i>	11.492.593
2. Instalazio teknikoak eta bestelako ibilgetu materiala <i>Instalaciones técnicas y otro inmovilizado material</i>	2.218	1. Kapitala eskrituratu <i>Capital escriturado</i>	11.492.593
III. Ondasun higiezinak inbertsioak <i>Inversiones inmobiliarias</i>	1.729.045	III. Erreserbak <i>Reservas</i>	1.160.810
1. Lurrak <i>Terrenos</i>	408.807	1. Lege- eta estatutu-erreserbak <i>Legal y estatutarias</i>	165.406
2. Eraikuntzak <i>Construcciones</i>	1.320.238	2. Bestelako erreserbak <i>Otras reservas</i>	995.404
V. Epe luzeko finantza inbertsioak <i>Inversiones financieras a largo plazo</i>	6.238	V. Aurreko ekitaldietako emaitzak <i>Resultados de ejercicios anteriores</i>	(3.344.331)
1. Ondare-tresnak <i>Instrumentos de patrimonio</i>	481	2. (Aurreko ekitaldietako emaitza negatiboak) <i>(Resultados negativos de ejercicios anteriores)</i>	(3.344.331)
5. Bestelako aktibo finantzarioak <i>Otros activos financieros</i>	5.757	VII. Ekitaldiko emaitza <i>Resultado del ejercicio</i>	(31.386)
VI. Zerga geroratuak aktiboak <i>Activos por impuesto diferido</i>	55.401	<b>B) PASIBO EZ-KORRIENTEA PASIVO NO CORRIENTE</b>	<b>30.046</b>
<b>B) AKTIBO KORRIENTEA ACTIVO CORRIENTE</b>	<b>7.387.710</b>	II. Epe luzeko zorrak <i>Deudas a largo plazo</i>	26.649
II. Izakinak <i>Existencias</i>	6.673.460	5. Bestelako pasibo finantzarioak <i>Otros pasivos financieros</i>	26.649
1. Merkataritzakoak <i>Comerciales</i>	491.266	IV. Zerga geroratuak pasiboak <i>Pasivos por impuesto diferido</i>	3.397
2. Lehengaiak eta bestelako hornikuntzak <i>Materias primas y otros aprovisionamientos</i>	521.818	<b>C) PASIBO KORRIENTEA PASIVO CORRIENTE</b>	<b>56.239</b>
3. Ekoizpen-bidean diren produktuak <i>Productos en curso</i>	4.094.736	V. Merkataritza hartzekodunak eta ordaintzeko bestelako kontuak <i>Acreedores comerciales y otras cuentas a pagar</i>	56.239
4. Produktu bukatuak <i>Productos terminados</i>	1.565.640	1. Hornitzaileak <i>Proveedores</i>	31.427
III. Merkataritza zordunak eta kobratzeko bestelako kontuak <i>Deudores comerciales y otras cuentas a cobrar</i>	204.195	3. Hainbat hartzekodun <i>Acreedores varios</i>	5.991
1. Bezeroak, salmentengatik eta zerbitzu-emeategatik <i>Clientes por ventas y prestaciones de servicios</i>	131.625	6. Administrazio Publikoekin bestelako zorrak <i>Otras deudas con las Administraciones Públicas</i>	18.821
5. Zerga korrientearen aktiboak <i>Activos por impuesto corriente</i>	40.610		
6. Administrazio Publikoekin bestelako hartzekoak <i>Otros créditos con las Administraciones Públicas</i>	31.960		
IV. Taldeko enpresetan eta elkartuetan epe laburreko inbertsioak <i>Inversiones empresas del grupo y asociadas a corto plazo</i>	389.738		
2. Enpresei emandako kredituak <i>Créditos a empresas</i>	389.738		
VII. Diruzaintza eta bestelako aktibo likido baliokideak <i>Efectivo y otros activos líquidos equivalentes</i>	120.317		
1. Diruzaintza <i>Tesorería</i>	120.317		
<b>AKTIBOA GUZTIRA (A+B) TOTAL ACTIVO (A+B)</b>	<b>9.363.971</b>	<b>ONDARE GARBIA ETA PASIBOA GUZTIRA (A+B+C) TOTAL PATRIMONIO NETO Y PASIVO (A+B+C)</b>	<b>9.363.971</b>

## Tolosaldeko Apattaerrea Industria Lurra, S.A.

GALDU-IRABAZIEN KONTUA  
CUENTA DE PERDIDAS Y GANANCIAS

Euro / Euros

GALDU-IRABAZIEN KONTUA CUENTA DE PERDIDAS Y GANANCIAS		31/03/2018
<b>A) ERAGIKETA JARRAITUAK OPERACIONES CONTINUADAS</b>		
1. <b>Negoio-zifraren zenbateko garbia Importe neto de la cifra de negocios</b>		27.372
b) Zerbitzu-emateak Prestaciones de servicios		27.372
2. <b>Produktu bukatuen eta ekoizpen-bidean diren produktuen izakinen aldaketa Variación de existencias de productos terminados y en curso de fabricación</b>		1.210
4. <b>Hornikuntzak Aprovisionamientos</b>		(1.210)
b) Lehengaien eta bestelako material kontsumigarrien kontsumoa Consumo de materias primas y otras materias consumibles		(1.210)
6. <b>Ustiapeneko bestelako sarrerak Otros ingresos de explotación</b>		596
a) Sarrera osagarriak eta kudeaketa arrunteko beste batzuk Ingresos accesorios y otros de gestión corriente		596
7. <b>Pertsonal-gastuak Gastos de personal</b>		(26.405)
a) Soldatak, lansariak eta antzekoak Sueldos, salarios y asimilados		(19.940)
b) Karga sozialak Cargas sociales		(6.465)
8. <b>Ustiapeneko bestelako gastuak Otros gastos de explotación</b>		(20.410)
a) Kanpoko zerbitzuak Servicios exteriores		(20.410)
9. <b>Ibilgetuaren amortizazioa Amortización del inmovilizado</b>		(13.649)
<b>A.1) USTIAPENKO EMAITZA (1+2+3+4+5+6+7+8+9+10+11+12+13+14+15) RESULTADO DE EXPLOTACIÓN (1+2+3+4+5+6+7+8+9+10+11+12+13+14+15)</b>		(32.496)
16. <b>Sarrera finantzarioak Ingresos financieros</b>		1.110
b) Balore negoziagarrien eta bestelako finantza-tresnen sarrerak De valores negociables y otros instrumentos financieros		1.110
b2) Hirugarren enpresetakoak De terceros		1.110
<b>A.2) EMAITZA FINANTZARIOA (16+17+18+19+20+21) RESULTADO FINANCIERO (16+17+18+19+20+21)</b>		1.110
<b>A.3) ZERGA AURREKO EMAITZA (A.1+A.2) RESULTADO ANTES DE IMPUESTOS (A.1+A.2)</b>		(31.386)
<b>A.4) EKITALDIKO EMAITZA (A.3+22) RESULTADO DEL EJERCICIO (A.3+22)</b>		(31.386)

**Tolosaldeko Apattaerrea Industria Lurra, S.A.**

**EFEKTIBO FLUXUEN EGOERA-ORRIA**  
**ESTADO DE FLUJOS DE EFECTIVO**

Euro / Euros

<b>DIRU-FLUXUEN EGOERA-ORRIA</b> <b>ESTADO DE FLUJOS DE EFECTIVO</b>	<b>31/03/2018</b>
<b>A) USTIAPEN-JARDUERETAKO DIRU-FLUXUAK</b> <b>FLUJOS DE EFECTIVO DE LAS ACTIVIDADES DE EXPLOTACIÓN</b>	
1. Ekitaldiko zerga aurreko emaitza <i>Resultado del ejercicio antes de impuestos</i>	(31.386)
2. Emaitzaren doikuntzak <i>Ajustes del resultado</i>	12.539
a) Ibilgetuaren amortizazioa (+) <i>Amortización del inmovilizado (+)</i>	13.649
g) Sarrera finantzarioak (-) <i>Ingresos financieros (-)</i>	(1.110)
3. Kapital korrientearen aldaketak <i>Cambios en el capital corriente</i>	19.574
a) Izakinak (+/-) <i>Existencias (+/-)</i>	(1.210)
b) Zordunak eta kobratzeko bestelako kontuak (+/-) <i>Deudores y otras cuentas a cobrar(+/-)</i>	9.026
d) Hartzekodunak eta ordaintzeko bestelako kontuak (+/-) <i>Acreedores y otras cuentas a pagar (+/-)</i>	11.758
4. Ustiapen-jardueretako bestelako diru-fluxuak (+/-) <i>Otros flujos de efectivo de las actividades de explotación (+/-)</i>	(6.014)
c) Interes-kobrantzak (+) <i>Cobros de intereses (+)</i>	1.110
d) Mozkinen gaineko zergen kobrantzak (ordainketak) (+/-) <i>Cobros (pagos) por impuestos sobre beneficios (+/-)</i>	(7.124)
5. Ustiapen-jardueretako diru-fluxuak (+/--1+/-2+/-3+/-4) <i>Flujos de efectivo de las actividades de explotación (+/--1+/-2+/-3+/-4)</i>	(5.287)
<b>B) INBERTSIO-JARDUERETAKO DIRU-FLUXUAK (+/-)</b> <b>FLUJOS DE EFECTIVO DE LAS ACTIVIDADES DE INVERSIÓN (+/-)</b>	
8. Inbertsio-jardueretako diru-fluxuak (7-6) <i>Flujos de efectivo de las actividades de inversión (7-6)</i>	----
<b>C) FINANTZAKETA-JARDUERETAKO DIRU-FLUXUAK</b> <b>FLUJOS DE EFECTIVO DE LAS ACTIVIDADES DE FINANCIACIÓN</b>	
10. Pasibo finantzarioko tresnen kobrantzak eta ordainketak <i>Cobros y pagos por instrumentos de pasivo financiero</i>	(3.903)
b) Itzulketak eta amortizazioak <i>Devolución y amortización de</i>	(3.903)
5. Bestelako zorrak (-) <i>Otras deudas (-)</i>	(3.903)
12. Finantzaketa-jardueretako diru-fluxuak (+/--9+/-10-11) <i>Flujos de efectivo de las actividades de financiación (+/--9+/-10-11)</i>	(3.903)
<b>D) KANBIO-TASEN ALDAKETEN ERAGINA</b> <b>EFFECTO DE LAS VARIACIONES DE LOS TIPOS DE CAMBIO</b>	----
<b>E) ESKUDIRUAREN EDO BALIOKIDEEN GEHIKUNTZA/GUTXITZE GARBIA (+/--5+/-8+/-12+/-D)</b> <b>AUMENTO/DISMINUCIÓN NETA DEL EFECTIVO O EQUIVALENTES (+/--5+/-8+/-12+/-D)</b>	(9.190)

## Tolosaldeko Apattaerrea Industria Lurra, S.A.

EGINDAKOAREN KAPITAL AURREKONTUA  
PRESUPUESTO DE CAPITAL REALIZADO

Euro / Euros

INBERTSIOAK INVERSIONES		AURREKONTUA PRESUPUESTO	EGINDAKOA REALIZADO	ALDEA DIFERENCIA	%
I.	USTIAPEN-JARDUERETAKO DIRU-FLUXU NEGATIBOAK FLUJOS NEGATIVOS DE EFECTIVO DE LAS ACTIVIDADES DE EXPLOTACIÓN	356.072	5.287	350.785	1
IV.	PASIBO FINANTZARIOKO TRESNEN GUTXITZEA (ITZULKETA ETA AMORTIZAZIOA) DISMINUCIÓN DE INSTRUMENTOS PASIVO FINANCIERO (DEVOLUCIÓN Y AMORTIZACIÓN)	1.411	3.903	(2.492)	277
4.	BESTELAKO ZORRAK OTRAS DEUDAS	1.411	3.903	(2.492)	277
INBERTSIOAK GUZTIRA TOTAL INVERSIONES		357.483	9.190	348.293	3

Euro / Euros

FINANTZAKETA FINANCIACION		AURREKONTUA PRESUPUESTO	EGINDAKOA REALIZADO	ALDEA DIFERENCIA	%
IV.	ONDARE-TRESNEN GEHIKUNTZA ETA FINANTZA-INBERTSIOEN GUTXITZEA AUMENTO DE INSTRUMENTOS PATRIMONIO Y DISMINUCIÓN DE INVERSIONES FINANCIERAS	345.071	----	345.071	0
3.	FINANTZA-INBERTSIOAK TALDEKO ENPRESETAN ETA ELKARTUETAN INVERSIONES FINANCIERAS EN EMPRESAS DEL GRUPO Y ASOCIADAS	345.071	----	345.071	0
VII.	ESKUDIRUAREN EDO BALIOKIDEEN GUTXITZE GARBIA DISMINUCIÓN NETA DEL EFECTIVO O EQUIVALENTES	12.412	9.190	3.222	(74)
FINANTZAKETA GUZTIRA TOTAL FINANCIACIÓN		357.483	9.190	348.293	3

**Tolosaldeko Apattaerreak Industria Lurra, S.A.**

**EGINDAKOAREN USTIAPEN AURREKONTUA**  
**PRESUPUESTO DE EXPLOTACION REALIZADO**


Euro / Euros

<b>GASTUAK GASTOS</b>	<b>AURREKONTUA PRESUPUESTO</b>	<b>EGINDAKOA REALIZADO</b>	<b>ALDEA DIFERENCIA</b>	<b>%</b>
<b>I. PERTSONAL-GASTUAK GASTOS DE PERSONAL</b>	<b>122.051</b>	<b>26.405</b>	<b>95.646</b>	<b>22</b>
1. SOLDATAK, LANSARIAK ETA ANTZEKOAK SUELDOS, SALARIOS Y ASIMILADOS	94.729	19.940	74.789	21
2. KARGA SOZIALAK ETA BESTE BATZUK CARGAS SOCIALES Y OTROS	27.322	6.465	20.857	24
<b>II. FUNTZIONAMENDU-GASTUAK GASTOS DE FUNCIONAMIENTO</b>	<b>628.483</b>	<b>21.620</b>	<b>606.863</b>	<b>3</b>
1. HORNIKUNTZAK APROVISIONAMIENTOS	487.716	1.210	486.506	0
2. KANPOKO ZERBITZUAK SERVICIOS EXTERIORES	104.199	20.410	83.789	20
3. TRIBUTUAK TRIBUTOS	36.568	----	36.568	0
<b>III. GASTU FINANTZARIOAK GASTOS FINANCIEROS</b>	<b>250</b>	<b>----</b>	<b>250</b>	<b>0</b>
2. HIRUGARRENEKIKO ZORRENAK POR DEUDAS CON TERCEROS	250	----	250	0
<b>GASTUAK GUZTIRA TOTAL GASTOS</b>	<b>750.784</b>	<b>48.025</b>	<b>702.759</b>	<b>6</b>





Euro / Euros

<b>DIRU-SARRERAK INGRESOS</b>	<b>AURREKONTUA PRESUPUESTO</b>	<b>EGINDAKOA REALIZADO</b>	<b>ALDEA DIFERENCIA</b>	<b>%</b>
<b>I. NEGOTIO-ZIFRAREN ZENBATEKO GARBIA IMPORTE NETO DE LA CIFRA DE NEGOCIOS</b>	<b>227.820</b>	<b>27.372</b>	<b>200.448</b>	<b>12</b>
1. SALMENTAK VENTAS	133.428	----	133.428	0
2. ZERBITZU-EMATEAK PRESTACIONES DE SERVICIOS	94.392	27.372	67.020	29
<b>II. USTIAPENENKO BESTELAKO DIRU-SARRERAK OTROS INGRESOS DE EXPLOTACIÓN</b>	<b>42.462</b>	<b>596</b>	<b>41.866</b>	<b>1</b>
<b>V. SARRERA FINANTZARIOAK INGRESOS FINANCIEROS</b>	<b>4.264</b>	<b>1.110</b>	<b>3.154</b>	<b>26</b>
2. BALORE NEGOTIAGARRI ETA BESTELAKO FINANTZA-TRESNENAK DE VALORES NEGOCIABLES Y OTROS INSTRUMENTOS FINANCIEROS	4.264	1.110	3.154	26
<b>VI. ORDAINTEKO KONTUEN GEHIKETA ETA KOBRATZEKO KONTUEN GUTXITZE GARBIAK AUMENTO CUENTAS A PAGAR Y DISMINUCIÓN CUENTAS A COBRAR NETOS</b>	<b>120.166</b>	<b>13.660</b>	<b>106.506</b>	<b>(11)</b>
<b>VII. USTIAPEN-JARDUERETAKO DIRU-FLUXU NEGATIBOAK FLUJOS NEGATIVOS DE EFECTIVO DE LAS ACTIVIDADES DE EXPLOTACIÓN</b>	<b>356.072</b>	<b>5.287</b>	<b>350.785</b>	<b>(1)</b>
<b>DIRU-SARRERAK GUZTIRA TOTAL INGRESOS</b>	<b>750.784</b>	<b>48.025</b>	<b>702.759</b>	<b>6</b>











**Ente Vasco de la Energía-Energiaren E. Erakundea**

**EGOERA BALANTZEA**  
**BALANCE DE SITUACION**

Euro / Euros

<b>AKTIBOA ACTIVO</b>	<b>31/03/2018</b>	<b>ONDARE GARBIA ETA PASIBOA PATRIMONIO NETO Y PASIVO</b>	<b>31/03/2018</b>
<b>A) AKTIBO EZ-KORRIENTEA ACTIVO NO CORRIENTE</b>	<b>97.187.946</b>	<b>A) ONDARE GARBIA PATRIMONIO NETO</b>	<b>160.376.323</b>
I. Ibilgetu ukiezina <i>Inmovilizado intangible</i>	2.454.550	<b>A-1) Fondo propioak Fondos propios</b>	<b>159.869.152</b>
1. Garapena <i>Desarrollo</i>	2.250.000	I. Fondo soziala <i>Fondo social</i>	90.853.985
5. Aplikazio informatikoak <i>Aplicaciones informáticas</i>	177.470	V. Aurreko ekitaldietako emaitzak <i>Resultados de ejercicios anteriores</i>	66.127.098
7. Bestelako ibilgetu ukiezina <i>Otro inmovilizado intangible</i>	27.080	1. Gaineratikoak <i>Remanente</i>	66.127.098
II. Ibilgetu materiala <i>Inmovilizado material</i>	7.006.691	VII. Ekitaldiko emaitza <i>Resultado del ejercicio</i>	2.888.069
1. Lurrak eta eraikuntzak <i>Terrenos y construcciones</i>	3.153.593	<b>A-3) Jasotako diru-laguntzak, dohaintzak eta legatuak Subvenciones, donaciones y legados recibidos</b>	<b>507.171</b>
2. Instalazio teknikoak eta bestelako ibilgetu materiala <i>Instalaciones técnicas y otro inmovilizado material</i>	2.993.943	<b>B) PASIBO EZ-KORRIENTEA PASIVO NO CORRIENTE</b>	<b>615.795</b>
3. Ekoizpen-bidean den ibilgetua eta aurrerakinak <i>Inmovilizado en curso y anticipos</i>	859.155	II. Epe luzeko zorrak <i>Deudas a largo plazo</i>	418.528
III. Ondasun higiezinetoak inbertsioak <i>Inversiones inmobiliarias</i>	8.233.549	5. Bestelako pasibo finantzarioak <i>Otros pasivos financieros</i>	418.528
1. Lurrak <i>Terrenos</i>	800.000	IV. Zerga geroratuaren pasiboak <i>Pasivos por impuesto diferido</i>	197.267
2. Eraikuntzak <i>Construcciones</i>	7.433.549	<b>C) PASIBO KORRIENTEA PASIVO CORRIENTE</b>	<b>5.719.310</b>
IV. Taldeko enpresetan eta elkartuetan epe luzeko inbertsioak <i>Inversiones empresas del grupo y asociadas a largo plazo</i>	76.476.926	II. Epe laburreko hornidurak <i>Provisiones a corto plazo</i>	2.732.498
1. Ondare-tresnak <i>Instrumentos de patrimonio</i>	76.476.926	III. Epe laburreko zorrak <i>Deudas a corto plazo</i>	421.830
V. Epe luzeko finantza inbertsioak <i>Inversiones financieras a largo plazo</i>	3.016.230	5. Bestelako pasibo finantzarioak <i>Otros pasivos financieros</i>	421.830
1. Ondare-tresnak <i>Instrumentos de patrimonio</i>	3.000.230	IV. Taldeko enprekin eta elkartuekin epe laburreko zorrak <i>Deudas con empresas del grupo y asociadas a corto plazo</i>	54.134
5. Bestelako aktibo finantzarioak <i>Otros activos financieros</i>	16.000	V. Merkataritza hartzekodunak eta ordaintzeko bestelako kontuak <i>Acreedores comerciales y otras cuentas a pagar</i>	2.510.848
<b>B) AKTIBO KORRIENTEA ACTIVO CORRIENTE</b>	<b>69.523.482</b>	2. Hornitzaileak, taldeko enpresak eta elkartuak <i>Proveedores, empresas del grupo y asociadas</i>	43.618
III. Merkataritza zordunak eta kobratzeko bestelako kontuak <i>Deudores comerciales y otras cuentas a cobrar</i>	1.224.838	3. Hainbat zordun <i>Deudores varios</i>	1.850.768
3. Hainbat zordun <i>Deudores varios</i>	854.287	4. Pertsonala (ordaintzeko dauden ordainsariak) <i>Personal (remuneraciones pendientes de pago)</i>	143.817
4. Pertsonala <i>Personal</i>	37.773	6. Administrazio Publikoekin bestelako zorrak <i>Otras deudas con las Administraciones Públicas</i>	472.645
5. Zerga korrientearen aktiboak <i>Activos por impuesto corriente</i>	6.097		
6. Administrazio Publikoekin bestelako hartzekoak <i>Otros créditos con las Administraciones Públicas</i>	326.681		
IV. Taldeko enpresetan eta elkartuetan epe laburreko inbertsioak <i>Inversiones empresas del grupo y asociadas a corto plazo</i>	3.901.889		
5. Bestelako aktibo finantzarioak <i>Otros activos financieros</i>	3.901.889		
V. Epe laburreko finantza-inbertsioak <i>Inversiones financieras a corto plazo</i>	10.358		
5. Bestelako aktibo finantzarioak <i>Otros activos financieros</i>	10.358		
VII. Diruzaintza eta bestelako aktibo likido baliokideak <i>Efectivo y otros activos líquidos equivalentes</i>	64.386.397		
1. Diruzaintza <i>Tesorería</i>	64.386.397		
<b>AKTIBOA GUZTIRA (A+B) TOTAL ACTIVO (A+B)</b>	<b>166.711.428</b>	<b>ONDARE GARBIA ETA PASIBOA GUZTIRA (A+B+C) TOTAL PATRIMONIO NETO Y PASIVO (A+B+C)</b>	<b>166.711.428</b>

## Ente Vasco de la Energía-Energiaren E. Erakundea

GALDU-IRABAZIEN KONTUA  
CUENTA DE PERDIDAS Y GANANCIAS

Euro / Euros

GALDU-IRABAZIEN KONTUA CUENTA DE PERDIDAS Y GANANCIAS		31/03/2018
<b>A) ERAGIKETA JARRAITUAK OPERACIONES CONTINUADAS</b>		
1. <b>Negoio-zifraren zenbateko garbia Importe neto de la cifra de negocios</b>		<b>557.958</b>
a) Salmentak Ventas		557.958
4. <b>Hornikuntzak Aprovisionamientos</b>		<b>(94.149)</b>
c) Beste enpresa batzuek egindako lanak Trabajos realizados por otras empresas		(94.149)
6. <b>Ustiapeneko bestelako sarrerak Otros ingresos de explotación</b>		<b>301.685</b>
a) Sarrera osagarriak eta kudeaketa arrunteko beste batzuk Ingresos accesorios y otros de gestión corriente		301.685
7. <b>Pertsonal-gastuak Gastos de personal</b>		<b>(994.330)</b>
a) Soldatak, lansariak eta antzekoak Sueldos, salarios y asimilados		(774.930)
b) Karga sozialak Cargas sociales		(219.400)
8. <b>Ustiapeneko bestelako gastuak Otros gastos de explotación</b>		<b>(200.645)</b>
a) Kanpoko zerbitzuak Servicios exteriores		(580.183)
b) Tributuak Tributos		(28.412)
c) Merkataritzaren eragiketarako galerak, narriadurak eta hornidura-aldaketak Pérdidas, deterioro y variación provisiones por oper. comerciales		407.950
13. <b>Entitateak emandako diru-laguntzak eta egindako transferentziak Subvenciones concedidas y transferencias realizadas por la entidad</b>		<b>(446.085)</b>
<b>A.1) USTIAPENEN KONTUA (1+2+3+4+5+6+7+8+9+10+11+12+13+14+15) RESULTADO DE EXPLOTACIÓN (1+2+3+4+5+6+7+8+9+10+11+12+13+14+15)</b>		<b>(875.566)</b>
16. <b>Sarrera finantzarioak Ingresos financieros</b>		<b>3.763.734</b>
a) Ondare-tresnetako partaidetzen sarrerak De participaciones en instrumentos de patrimonio		3.750.000
a1) Taldeko enpresa eta elkartuetakoak En empresas del grupo y asociadas		3.750.000
b) Balore negoziagarrien eta bestelako finantza-tresnen sarrerak De valores negociables y otros instrumentos financieros		13.734
b1) Taldeko enpresa eta elkartuetakoak De empresas del grupo y asociadas		13.710
b2) Hirugarren enpresetakoak De terceros		24
17. <b>Gastu finantzarioak Gastos financieros</b>		<b>(99)</b>
b) Hirugarrenen zorrak Por deudas con terceros		(99)
<b>A.2) EMAITZA FINANTZARIOA (16+17+18+19+20+21) RESULTADO FINANCIERO (16+17+18+19+20+21)</b>		<b>3.763.635</b>
<b>A.3) ZERGA AURREKO EMAITZA (A.1+A.2) RESULTADO ANTES DE IMPUESTOS (A.1+A.2)</b>		<b>2.888.069</b>
<b>A.4) EKITALDIKO EMAITZA (A.3+22) RESULTADO DEL EJERCICIO (A.3+22)</b>		<b>2.888.069</b>

Ente Vasco de la Energía-Energiaren E. Erakundea

EFEKTIBO FLUXUEN EGOERA-ORRIA  
ESTADO DE FLUJOS DE EFECTIVO

Euro / Euros

DIRU-FLUXUEN EGOERA-ORRIA ESTADO DE FLUJOS DE EFECTIVO	31/03/2018
<b>A) USTIAPEN-JARDUERETAKO DIRU-FLUXUAK FLUJOS DE EFECTIVO DE LAS ACTIVIDADES DE EXPLOTACIÓN</b>	
1. Ekitaldiko zerga aurreko emaitza <i>Resultado del ejercicio antes de impuestos</i>	2.888.069
2. Emaitzaren doikuntzak <i>Ajustes del resultado</i>	(4.171.585)
c) Hornidura-aldaketak (+/-) <i>Variación de provisiones (+/-)</i>	(407.950)
g) Sarrera finantzarioak (-) <i>Ingresos financieros (-)</i>	(3.763.734)
h) Gastu finantzarioak (+) <i>Gastos financieros (+)</i>	99
3. Kapital korrientearen aldaketak <i>Cambios en el capital corriente</i>	(2.839.441)
b) Zordunak eta kobratzeko bestelako kontuak (+/-) <i>Deudores y otras cuentas a cobrar(+/-)</i>	385.071
d) Hartzekodunak eta ordaintzeko bestelako kontuak (+/-) <i>Acreedores y otras cuentas a pagar (+/-)</i>	(3.224.512)
4. Ustiapen-jardueretako bestelako diru-fluxuak (+/-) <i>Otros flujos de efectivo de las actividades de explotación (+/-)</i>	3.756.067
a) Interesen ordainketa (-) <i>Pagos de intereses (-)</i>	(99)
b) Dibidendu-kobrantzak (+) <i>Cobros de dividendos (+)</i>	3.750.000
c) Interes-kobrantzak (+) <i>Cobros de intereses (+)</i>	13.734
d) Mozkinen gaineko zergen kobrantzak (ordainketak) (+/-) <i>Cobros (pagos) por impuestos sobre beneficios (+/-)</i>	(7.568)
5. Ustiapen-jardueretako diru-fluxuak (+/--1+/-2+/-3+/-4) <i>Flujos de efectivo de las actividades de explotación (+/-1+/-2+/-3+/-4)</i>	(366.890)
<b>B) INBERTSIO-JARDUERETAKO DIRU-FLUXUAK (+/-) FLUJOS DE EFECTIVO DE LAS ACTIVIDADES DE INVERSIÓN (+/-)</b>	
6. Inbertsioen ordainketak (-) <i>Pagos por inversión (-)</i>	(966.885)
a) Taldeko enpresak eta elkartuak <i>Empresas del grupo y asociadas</i>	(500.000)
b) Ibilgetu ukiezina <i>Inmovilizado intangible</i>	(26.753)
c) Ibilgetu materiala <i>Inmovilizado material</i>	(440.132)
7. Desinbertsioen kobrantzak (+) <i>Cobros por desinversiones (+)</i>	12.342
e) Bestelako aktibo finantzarioak <i>Otros activos financieros</i>	12.342
8. Inbertsio-jardueretako diru-fluxuak (7-6) <i>Flujos de efectivo de las actividades de inversión (7-6)</i>	(954.543)
<b>C) FINANTZAKETA-JARDUERETAKO DIRU-FLUXUAK FLUJOS DE EFECTIVO DE LAS ACTIVIDADES DE FINANCIACIÓN</b>	
10. Pasibo finantzarioko tresnen kobrantzak eta ordainketak <i>Cobros y pagos por instrumentos de pasivo financiero</i>	2.464

Euro / Euros

<b>DIRU-FLUXUEN EGOERA-ORRIA</b> <b>ESTADO DE FLUJOS DE EFECTIVO</b>		<b>31/03/2018</b>
a) Jaulkipena <i>Emisión</i>		2.464
5 Bestelako zorrak (+) <i>Otras deudas (+)</i>		2.464
<b>12. Finantzaketa-jardueretako diru-fluxuak (+/-9+/-10-11)</b> <b><i>Flujos de efectivo de las actividades de financiación (+/-9+/-10-11)</i></b>		<b>2.464</b>
<b>D) KANBIO-TASEN ALDAKETEN ERAGINA</b> <b><i>EFECTO DE LAS VARIACIONES DE LOS TIPOS DE CAMBIO</i></b>		----
<b>E) ESKUDIRUAREN EDO BALIOKIDEEN GEHIKUNTZA/GUTXITZE GARBIA (+/-5+/-8+/-12+/-D)</b> <b><i>AUMENTO/DISMINUCIÓN NETA DEL EFECTIVO O EQUIVALENTES (+/-5+/-8+/-12+/-D)</i></b>		<b>(1.318.969)</b>

**Ente Vasco de la Energía-Energiaren E. Erakundea**

**EGINDAKOAREN KAPITAL AURREKONTUA**  
**PRESUPUESTO DE CAPITAL REALIZADO**

Euro / Euros

INBERTSIOAK INVERSIONES	AURREKONTUA PRESUPUESTO	EGINDAKOA REALIZADO	ALDEA DIFERENCIA	%
<b>I. USTIAPEN-JARDUERETAKO DIRU-FLUXU NEGATIBOAK</b> <b>FLUJOS NEGATIVOS DE EFECTIVO DE LAS ACTIVIDADES DE EXPLOTACIÓN</b>	7.353.256	366.890	6.986.366	5
<b>II. INBERTSIO UKIEZIN, MATERIAL, ONDASUN HIGIEZIN ETA BESTE BATZUEN GEHIKUNTZA</b> <b>AUMENTO DE INVERSIONES INTANGIBLES, MATERIALES, INMOBILIARIAS Y OTRAS</b>	780.000	55.734	724.266	7
1. IBILGETU UKIEZINA INMOVILIZADO INTANGIBLE	192.000	----	192.000	0
2. IBILGETU MATERIALA INMOVILIZADO MATERIAL	588.000	55.734	532.266	9
<b>III. FINANTZA-INBERTSIOEN GEHIKUNTZA ETA ONDARE-TRESNEN GUTXITzea</b> <b>AUMENTO DE INVERSIONES FINANCIERAS Y DISMINUCIÓN DE INSTRUMENTOS PATRIMONIO</b>	8.291.835	500.000	7.791.835	6
1. FINANTZA-INBERTSIOAK TALDEKO ENPRESETAN ETA ELKARTUETAN INVERSIONES FINANCIERAS EN EMPRESAS DEL GRUPO Y ASOCIADAS	8.291.835	500.000	7.791.835	6
<b>IV. PASIBO FINANTZARIOKO TRESNEN GUTXITzea (ITZULKETA ETA AMORTIZAZIOA)</b> <b>DISMINUCIÓN DE INSTRUMENTOS PASIVO FINANCIERO (DEVOLUCIÓN Y AMORTIZACIÓN)</b>	90.306	411.151	(320.845)	455
3. TALDEKO ENPRESEKIKO ETA ELKARTUEKIKO ZORRAK DEUDAS CON EMPRESAS DEL GRUPO Y ASOCIADAS	----	384.398	(384.398)	***
4. BESTELAKO ZORRAK OTRAS DEUDAS	90.306	26.753	63.553	30
<b>INBERTSIOAK GUZTIRA</b> <b>TOTAL INVERSIONES</b>	<b>16.515.397</b>	<b>1.333.775</b>	<b>15.181.622</b>	<b>8</b>

Euro / Euros

FINANTZAKETA FINANCIACION	AURREKONTUA PRESUPUESTO	EGINDAKOA REALIZADO	ALDEA DIFERENCIA	%
<b>II. INBERTSIO UKIEZIN, MATERIAL, HIGIEZIN ETA BESTE BATZUEN GUTXITzea</b> <b>DISMINUCIÓN DE INVERSIONES INTANGIBLES, MATERIALES, INMOBILIARIAS Y OTRAS</b>	795.000	----	795.000	0
2. IBILGETU MATERIALA INMOVILIZADO MATERIAL	795.000	----	795.000	0
<b>IV. ONDARE-TRESNEN GEHIKUNTZA ETA FINANTZA-INBERTSIOEN GUTXITzea</b> <b>AUMENTO DE INSTRUMENTOS PATRIMONIO Y DISMINUCIÓN DE INVERSIONES FINANCIERAS</b>	----	12.342	(12.342)	***
4. BESTELAKO FINANTZA-INBERTSIOAK OTRAS INVERSIONES FINANCIERAS	----	12.342	(12.342)	***
<b>V. PASIBO FINANTZARIOKO TRESNEN GEHIKUNTZA</b> <b>AUMENTO DE INSTRUMENTOS DE PASIVO FINANCIERO</b>	----	2.464	(2.464)	***
4. BESTELAKO ZORRAK OTRAS DEUDAS	----	2.464	(2.464)	***
<b>VII. ESKUDIRUAREN EDO BALIOKIDEEN GUTXITzea GARBIA</b> <b>DISMINUCIÓN NETA DEL EFECTIVO O EQUIVALENTES</b>	15.720.397	1.318.969	14.401.428	(8)
<b>FINANTZAKETA GUZTIRA</b> <b>TOTAL FINANCIACIÓN</b>	<b>16.515.397</b>	<b>1.333.775</b>	<b>15.181.622</b>	<b>8</b>

## Ente Vasco de la Energía-Energiaren E. Erakundea



EGINDAKOAREN USTIAPEN AURREKONTUA  
PRESUPUESTO DE EXPLOTACION REALIZADO

Euro / Euros

GASTUAK GASTOS	AURREKONTUA PRESUPUESTO	EGINDAKOA REALIZADO	ALDEA DIFERENCIA	%
<b>I. PERTSONAL-GASTUAK GASTOS DE PERSONAL</b>	<b>5.835.007</b>	<b>994.330</b>	<b>4.840.677</b>	<b>17</b>
1. SOLDATAK, LANSARIAK ETA ANTZEKOAK SUELDOS, SALARIOS Y ASIMILADOS	4.657.373	774.930	3.882.443	17
2. KARGA SOZIALAK ETA BESTE BATZUK CARGAS SOCIALES Y OTROS	1.177.634	219.400	958.234	19
<b>II. FUNTZIONAMENDU-GASTUAK GASTOS DE FUNCIONAMIENTO</b>	<b>5.904.716</b>	<b>702.744</b>	<b>5.201.972</b>	<b>12</b>
1. HORNIKUNTZAK APROVISIONAMIENTOS	-----	94.149	(94.149)	***
2. KANPOKO ZERBITZUAK SERVICIOS EXTERIORES	5.702.716	580.183	5.122.533	10
3. TRIBUTUAK TRIBUTOS	202.000	28.412	173.588	14
<b>III. GASTU FINANTZARIOAK GASTOS FINANCIEROS</b>	<b>4.000</b>	<b>99</b>	<b>3.901</b>	<b>2</b>
2. HIRUGARRENEKIKO ZORRENAK POR DEUDAS CON TERCEROS	4.000	99	3.901	2
<b>IV. ENTITATEAK EMANGO DITUEN DIRU-LAGUNTZAK ETA EGINGO DITUEN TRANSFERENTZIAK SUBVENCIONES A CONCEDER Y TRANSFERENCIAS A REALIZAR POR LA ENTIDAD</b>	<b>9.630.000</b>	<b>446.085</b>	<b>9.183.915</b>	<b>5</b>
<b>V. KOBRATZEKO KONTUEN GEHIKETA ETA ORDAINTEZKO KONTUEN GUTXITZE GARBIAK AUMENTO CUENTAS A COBRAR Y DISMINUCIÓN CUENTAS A PAGAR NETOS</b>	<b>-----</b>	<b>2.847.009</b>	<b>(2.847.009)</b>	<b>***</b>
<b>GASTUAK GUZTIRA TOTAL GASTOS</b>	<b>21.373.723</b>	<b>4.990.267</b>	<b>16.383.456</b>	<b>23</b>

Euro / Euros

DIRU-SARRERAK INGRESOS	AURREKONTUA PRESUPUESTO	EGINDAKOA REALIZADO	ALDEA DIFERENCIA	%
<b>I. NEGOZIO-ZIFRAREN ZENBATEKO GARBIA IMPORTE NETO DE LA CIFRA DE NEGOCIOS</b>	<b>2.280.000</b>	<b>557.958</b>	<b>1.722.042</b>	<b>24</b>
1. SALMENTAK VENTAS	2.266.000	557.958	1.708.042	25
2. ZERBITZU-EMATEAK PRESTACIONES DE SERVICIOS	14.000	-----	14.000	0
<b>II. USTIAPENEN BESTELAKO DIRU-SARRERAK OTROS INGRESOS DE EXPLOTACIÓN</b>	<b>997.167</b>	<b>301.685</b>	<b>695.482</b>	<b>30</b>
<b>IV. USTIAPENEN TRANSFERENTZIAK ETA DIRU-LAGUNTZAK TRANSFERENCIAS Y SUBVENCIONES DE EXPLOTACIÓN</b>	<b>693.300</b>	<b>-----</b>	<b>693.300</b>	<b>0</b>
<b>V. SARRERA FINANTZARIOAK INGRESOS FINANCIEROS</b>	<b>10.050.000</b>	<b>3.763.734</b>	<b>6.286.266</b>	<b>37</b>
1. ONDARE-TRESNETAKO PARTAIDETZENAK DE PARTICIPACIONES EN INSTRUMENTOS DE PATRIMONIO	10.050.000	3.750.000	6.300.000	37
2. BALORE NEGOZIAGARRI ETA BESTELAKO FINANTZA-TRESNENAK DE VALORES NEGOCIABLES Y OTROS INSTRUMENTOS FINANCIEROS	-----	13.734	(13.734)	***
<b>VII. USTIAPEN-JARDUERETAKO DIRU-FLUXU NEGATIBOAK FLUJOS NEGATIVOS DE EFECTIVO DE LAS ACTIVIDADES DE EXPLOTACIÓN</b>	<b>7.353.256</b>	<b>366.890</b>	<b>6.986.366</b>	<b>(5)</b>
<b>DIRU-SARRERAK GUZTIRA TOTAL INGRESOS</b>	<b>21.373.723</b>	<b>4.990.267</b>	<b>16.383.456</b>	<b>23</b>





**CADEM, S.A.**

**EGOERA BALANTZEA**  
**BALANCE DE SITUACION**

Euro / Euros

AKTIBOA ACTIVO	31/03/2018	ONDARE GARBIA ETA PASIBOA PATRIMONIO NETO Y PASIVO	31/03/2018
A) <b>AKTIBO EZ-KORRIENTEA</b> <i>ACTIVO NO CORRIENTE</i>	----	A) <b>ONDARE GARBIA</b> <i>PATRIMONIO NETO</i>	485.679
B) <b>AKTIBO KORRIENTEA</b> <i>ACTIVO CORRIENTE</i>	485.679	A-1) <b>Fondo propioak</b> <i>Fondos propios</i>	485.679
III. Merkataritza zordunak eta kobratzeko bestelako kontuak <i>Deudores comerciales y otras cuentas a cobrar</i>	840	I. Kapitala <i>Capital</i>	100.000
6. Administrazio Publikoekin bestelako hartzeak <i>Otros créditos con las Administraciones Públicas</i>	840	1. Kapitala eskrituratuak <i>Capital escriturado</i>	100.000
VII. Diruzaintza eta bestelako aktibo likido baliokideak <i>Efectivo y otros activos líquidos equivalentes</i>	484.839	III. Erreserbak <i>Reservas</i>	386.252
1. Diruzaintza <i>Tesorería</i>	484.839	1. Lege- eta estatutu-erreserbak <i>Legal y estatutarias</i>	121.191
		2. Bestelako erreserbak <i>Otras reservas</i>	265.061
		VII. Ekitaldiko emaitza <i>Resultado del ejercicio</i>	(573)
		B) <b>PASIBO EZ-KORRIENTEA</b> <i>PASIVO NO CORRIENTE</i>	----
		C) <b>PASIBO KORRIENTEA</b> <i>PASIVO CORRIENTE</i>	----
<b>AKTIBOA GUZTIRA (A+B)</b> <i>TOTAL ACTIVO (A+B)</i>	485.679	<b>ONDARE GARBIA ETA PASIBOA GUZTIRA (A+B+C)</b> <i>TOTAL PATRIMONIO NETO Y PASIVO (A+B+C)</i>	485.679

CADEM, S.A.

GALDU-IRABAZIEN KONTUA  
CUENTA DE PERDIDAS Y GANANCIAS

Euro / Euros

GALDU-IRABAZIEN KONTUA CUENTA DE PERDIDAS Y GANANCIAS		31/03/2018
A) ERAGIKETA JARRAITUAK OPERACIONES CONTINUADAS		
8. Ustiapeneko bestelako gastuak Otros gastos de explotación		(573)
a) Kanpoko zerbitzuak Servicios exteriores		(573)
A.1) USTIAPENEO EMAITZA (1+2+3+4+5+6+7+8+9+10+11+12+13+14+15) RESULTADO DE EXPLOTACIÓN (1+2+3+4+5+6+7+8+9+10+11+12+13+14+15)		(573)
A.2) EMAITZA FINANTZARIOA (16+17+18+19+20+21) RESULTADO FINANCIERO (16+17+18+19+20+21)		----
A.3) ZERGA AURREKO EMAITZA (A.1+A.2) RESULTADO ANTES DE IMPUESTOS (A.1+A.2)		(573)
A.4) EKITALDIKO EMAITZA (A.3+22) RESULTADO DEL EJERCICIO (A.3+22)		(573)

**CADEM, S.A.**

**EFECTIVO FLUXUEN EGOERA-ORRIA**  
**ESTADO DE FLUJOS DE EFECTIVO**

Euro / Euros

<b>DIRU-FLUXUEN EGOERA-ORRIA</b> <b>ESTADO DE FLUJOS DE EFECTIVO</b>		<b>31/03/2018</b>
<b>A) USTIAPEN-JARDUERETAKO DIRU-FLUXUAK</b> <b>FLUJOS DE EFECTIVO DE LAS ACTIVIDADES DE EXPLOTACIÓN</b>		
1.	<b>Ekitaldiko zerga aurreko emaitza</b> <i>Resultado del ejercicio antes de impuestos</i>	<b>(573)</b>
2.	<b>Emaitzaren doikuntzak</b> <i>Ajustes del resultado</i>	----
3.	<b>Kapital korrientearen aldaketak</b> <i>Cambios en el capital corriente</i>	<b>(788)</b>
b)	Zordunak eta kobratzeko bestelako kontuak (+/-) <i>Deudores y otras cuentas a cobrar(+/-)</i>	(236)
d)	Hartzekodunak eta ordaintzeko bestelako kontuak (+/-) <i>Acreedores y otras cuentas a pagar (+/-)</i>	(552)
5.	<b>Ustiapen-jardueretako diru-fluxuak (+/-1+/-2+/-3+/-4)</b> <i>Flujos de efectivo de las actividades de explotación (+/-1+/-2+/-3+/-4)</i>	<b>(1.361)</b>
<b>B) INBERTSIO-JARDUERETAKO DIRU-FLUXUAK (+/-)</b> <b>FLUJOS DE EFECTIVO DE LAS ACTIVIDADES DE INVERSIÓN (+/-)</b>		
8.	<b>Inbertsio-jardueretako diru-fluxuak (7-6)</b> <i>Flujos de efectivo de las actividades de inversión (7-6)</i>	----
<b>C) FINANTZAKETA-JARDUERETAKO DIRU-FLUXUAK</b> <b>FLUJOS DE EFECTIVO DE LAS ACTIVIDADES DE FINANCIACIÓN</b>		
12.	<b>Finantzaketa-jardueretako diru-fluxuak (+/-9+/-10-11)</b> <i>Flujos de efectivo de las actividades de financiación (+/-9+/-10-11)</i>	----
<b>D) KANBIO-TASEN ALDAKETEN ERAGINA</b> <b>EFECTO DE LAS VARIACIONES DE LOS TIPOS DE CAMBIO</b>		----
<b>E) ESKUDIRUAREN EDO BALIOKIDEEN GEHIKUNTZA/GUTXITZE GARBIA (+/-5+/-8+/-12+/-D)</b> <b>AUMENTO/DISMINUCIÓN NETA DEL EFECTIVO O EQUIVALENTES (+/-5+/-8+/-12+/-D)</b>		<b>(1.361)</b>

CADEM, S.A.

EGINDAKOAREN KAPITAL AURREKONTUA  
PRESUPUESTO DE CAPITAL REALIZADO

Euro / Euros

INBERTSIOAK INVERSIONES	AURREKONTUA PRESUPUESTO	EGINDAKOA REALIZADO	ALDEA DIFERENCIA	%
I. USTIAPEN-JARDUERETAKO DIRU-FLUXU NEGATIBOAK FLUJOS NEGATIVOS DE EFECTIVO DE LAS ACTIVIDADES DE EXPLOTACIÓN	8.000	1.361	6.639	17
III. FINANTZA-INBERTSIOEN GEHIKUNTZA ETA ONDARE-TRESNEN GUTXITZEA AUMENTO DE INVERSIONES FINANCIERAS Y DISMINUCIÓN DE INSTRUMENTOS PATRIMONIO	850.000	-----	850.000	0
1. FINANTZA-INBERTSIOAK TALDEKO ENPRESETAN ETA ELKARTUETAN INVERSIONES FINANCIERAS EN EMPRESAS DEL GRUPO Y ASOCIADAS	850.000	-----	850.000	0
<b>INBERTSIOAK GUZTIRA TOTAL INVERSIONES</b>	<b>858.000</b>	<b>1.361</b>	<b>856.639</b>	<b>0</b>

Euro / Euros

FINANTZAKETA FINANCIACION	AURREKONTUA PRESUPUESTO	EGINDAKOA REALIZADO	ALDEA DIFERENCIA	%
IV. ONDARE-TRESNEN GEHIKUNTZA ETA FINANTZA-INBERTSIOEN GUTXITZEA AUMENTO DE INSTRUMENTOS PATRIMONIO Y DISMINUCIÓN DE INVERSIONES FINANCIERAS	500.000	-----	500.000	0
1. ONDARE-TRESNEN JAULKIPENA EMISIÓN DE INSTRUMENTOS DE PATRIMONIO	500.000	-----	500.000	0
VII. ESKUDIRUAREN EDO BALIOKIDEEN GUTXITZE GARBIA DISMINUCIÓN NETA DEL EFECTIVO O EQUIVALENTES	358.000	1.361	356.639	0
<b>FINANTZAKETA GUZTIRA TOTAL FINANCIACIÓN</b>	<b>858.000</b>	<b>1.361</b>	<b>856.639</b>	<b>0</b>

**CADEM, S.A.**

EGINDAKOAREN USTIAPEN AURREKONTUA  
PRESUPUESTO DE EXPLOTACION REALIZADO



Euro / Euros

GASTUAK GASTOS	AURREKONTUA PRESUPUESTO	EGINDAKOA REALIZADO	ALDEA DIFERENCIA	%
<b>II. FUNTZIONAMENDU-GASTUAK GASTOS DE FUNCIONAMIENTO</b>	<b>8.000</b>	<b>573</b>	<b>7.427</b>	<b>7</b>
2. KANPOKO ZERBITZUAK SERVICIOS EXTERIORES	7.000	573	6.427	8
3. TRIBUTUAK TRIBUTOS	1.000	-----	1.000	0
<b>V. KOBRATZEKO KONTUEN GEHIKETA ETA ORDAINTZEKO KONTUEN GUTXITZE GARBIAK AUMENTO CUENTAS A COBRAR Y DISMINUCIÓN CUENTAS A PAGAR NETOS</b>	<b>-----</b>	<b>788</b>	<b>(788)</b>	<b>***</b>
<b>GASTUAK GUZTIRA TOTAL GASTOS</b>	<b>8.000</b>	<b>1.361</b>	<b>6.639</b>	<b>17</b>

Euro / Euros

DIRU-SARRERAK INGRESOS	AURREKONTUA PRESUPUESTO	EGINDAKOA REALIZADO	ALDEA DIFERENCIA	%
<b>VII. USTIAPEN-JARDUERETAKO DIRU-FLUXU NEGATIBOAK FLUJOS NEGATIVOS DE EFECTIVO DE LAS ACTIVIDADES DE EXPLOTACIÓN</b>	<b>8.000</b>	<b>1.361</b>	<b>6.639</b>	<b>(17)</b>
<b>DIRU-SARRERAK GUZTIRA TOTAL INGRESOS</b>	<b>8.000</b>	<b>1.361</b>	<b>6.639</b>	<b>17</b>







**Sociedad de Hidrocarburos de Euskadi, S.A.**

**EGOERA BALANTZEA**  
**BALANCE DE SITUACION**

Euro / Euros

<b>AKTIBOA ACTIVO</b>	<b>31/03/2018</b>	<b>ONDARE GARBIA ETA PASIBOA PATRIMONIO NETO Y PASIVO</b>	<b>31/03/2018</b>
<b>A) AKTIBO EZ-KORRIENTEA ACTIVO NO CORRIENTE</b>	<b>19.448.583</b>	<b>A) ONDARE GARBIA PATRIMONIO NETO</b>	<b>12.230.575</b>
I. Ibilgetu ukiezina <i>Inmovilizado intangible</i>	53.336	<b>A-1) Fondo propioak Fondos propios</b>	<b>3.138.186</b>
2. Kontzesioak <i>Concesiones</i>	50.546	I. Kapitala <i>Capital</i>	1.114.272
5. Aplikazio informatikoak <i>Aplicaciones informáticas</i>	2.790	1. Kapital eskrituratu <i>Capital escriturado</i>	1.114.272
II. Ibilgetu materiala <i>Inmovilizado material</i>	18.417.421	III. Erreserbak <i>Reservas</i>	2.295.183
1. Lurrak eta eraikuntzak <i>Terrenos y construcciones</i>	1.101.962	1. Lege- eta estatutu-erreserbak <i>Legal y estatutarias</i>	229.538
2. Instalazio teknikoak eta bestelako ibilgetu materiala <i>Instalaciones técnicas y otro inmovilizado material</i>	15.432.833	2. Bestelako erreserbak <i>Otras reservas</i>	2.065.645
3. Ekoizpen-bidean den ibilgetua eta aurrerakinak <i>Inmovilizado en curso y anticipos</i>	1.882.626	VII. Ekitaldiko emaitza <i>Resultado del ejercicio</i>	(271.269)
V. Epe luzeko finantza inbertsioak <i>Inversiones financieras a largo plazo</i>	977.826	<b>A-3) Jasotako diru-laguntzak, dohaintzak eta legatuak Subvenciones, donaciones y legados recibidos</b>	<b>9.092.389</b>
2. Hirugarrenei emandako kredituak <i>Créditos a terceros</i>	977.826	<b>B) PASIBO EZ-KORRIENTEA PASIVO NO CORRIENTE</b>	<b>6.369.569</b>
<b>B) AKTIBO KORRIENTEA ACTIVO CORRIENTE</b>	<b>3.229.596</b>	I. Epe luzeko hornidurak <i>Provisiones a largo plazo</i>	1.473.668
II. Izakinak <i>Existencias</i>	1.500.354	4. Bestelako hornidurak <i>Otras provisiones</i>	1.473.668
6. Hornitzaileei emandako aurrerakinak <i>Anticipos a proveedores</i>	1.500.354	IV. Zerga geroratu pasiboak <i>Pasivos por impuesto diferido</i>	4.895.901
III. Merkataritza zordunak eta kobratzeko bestelako kontuak <i>Deudores comerciales y otras cuentas a cobrar</i>	1.134.862	<b>C) PASIBO KORRIENTEA PASIVO CORRIENTE</b>	<b>4.078.035</b>
3. Hainbat zordun <i>Deudores varios</i>	150.769	III. Epe laburreko zorrak <i>Deudas a corto plazo</i>	37
4. Pertsonala <i>Personal</i>	66	5. Bestelako pasibo finantzarioak <i>Otros pasivos financieros</i>	37
5. Zerga korrientearen aktiboak <i>Activos por impuesto corriente</i>	15.853	IV. Taldeko enprekin eta elkartuekin epe laburreko zorrak <i>Deudas con empresas del grupo y asociadas a corto plazo</i>	3.030.769
6. Administrazio Publikoekin bestelako hartzeak <i>Otros créditos con las Administraciones Públicas</i>	968.174	V. Merkataritza hartzekodunak eta ordaintzeko bestelako kontuak <i>Acreedores comerciales y otras cuentas a pagar</i>	1.047.229
V. Epe laburreko finantza-inbertsioak <i>Inversiones financieras a corto plazo</i>	116.001	2. Hornitzaileak, taldeko enpresak eta elkartuak <i>Proveedores, empresas del grupo y asociadas</i>	821.000
2. Enpresekiko kredituak <i>Créditos a empresas</i>	116.001	3. Hainbat hartzekodun <i>Acreedores varios</i>	48.091
VI. Epe laburreko aldizkapenak <i>Periodificaciones a corto plazo</i>	9.741	4. Pertsonala (ordaintzeko dauden ordainsariak) <i>Personal (remuneraciones pendientes de pago)</i>	26.834
VII. Diruzaintza eta bestelako aktibo likido baliokideak <i>Efectivo y otros activos líquidos equivalentes</i>	468.638	6. Administrazio Publikoekin bestelako zorrak <i>Otras deudas con las Administraciones Públicas</i>	151.304
1. Diruzaintza <i>Tesorería</i>	468.638		
<b>AKTIBOA GUZTIRA (A+B) TOTAL ACTIVO (A+B)</b>	<b>22.678.179</b>	<b>ONDARE GARBIA ETA PASIBOA GUZTIRA (A+B+C) TOTAL PATRIMONIO NETO Y PASIVO (A+B+C)</b>	<b>22.678.179</b>

## Sociedad de Hidrocarburos de Euskadi, S.A.

GALDU-IRABAZIEN KONTUA  
CUENTA DE PERDIDAS Y GANANCIAS

Euro / Euros

GALDU-IRABAZIEN KONTUA CUENTA DE PERDIDAS Y GANANCIAS		31/03/2018
<b>A) ERAGIKETA JARRAITUAK</b> <b>OPERACIONES CONTINUADAS</b>		
<b>7. Pertsonal-gastuak</b> <b>Gastos de personal</b>		<b>(110.769)</b>
a) Soldatak, lansariak eta antzekoak <i>Sueldos, salarios y asimilados</i>		(88.658)
b) Karga sozialak <i>Cargas sociales</i>		(22.111)
<b>8. Ustiapeneko bestelako gastuak</b> <b>Otros gastos de explotación</b>		<b>(176.932)</b>
a) Kanpoko zerbitzuak <i>Servicios exteriores</i>		(176.932)
<b>A.1) USTIAPENKO EMAITZA (1+2+3+4+5+6+7+8+9+10+11+12+13+14+15)</b> <b>RESULTADO DE EXPLOTACIÓN (1+2+3+4+5+6+7+8+9+10+11+12+13+14+15)</b>		<b>(287.701)</b>
<b>16. Sarrera finantzarioak</b> <b>Ingresos financieros</b>		<b>25.228</b>
b) Balore negoziagarrien eta bestelako finantza-tresnen sarrerak <i>De valores negociables y otros instrumentos financieros</i>		25.228
b2) Hirugarren enpresetakoak <i>De terceros</i>		25.228
<b>17. Gastu finantzarioak</b> <b>Gastos financieros</b>		<b>(13.710)</b>
a) Taldeko enpresekiko eta elkartuekiko epe laburreko zorrenak <i>Por deudas con empresas del grupo y asociadas</i>		(13.710)
<b>19. Kanbio-diferentziak</b> <b>Diferencias de cambio</b>		<b>4.914</b>
<b>A.2) EMAITZA FINANTZARIOA (16+17+18+19+20+21)</b> <b>RESULTADO FINANCIERO (16+17+18+19+20+21)</b>		<b>16.432</b>
<b>A.3) ZERGA AURREKO EMAITZA (A.1+A.2)</b> <b>RESULTADO ANTES DE IMPUESTOS (A.1+A.2)</b>		<b>(271.269)</b>
<b>A.4) EKITALDIKO EMAITZA (A.3+22)</b> <b>RESULTADO DEL EJERCICIO (A.3+22)</b>		<b>(271.269)</b>

**Sociedad de Hidrocarburos de Euskadi, S.A.**

**EFEKTIBO FLUXUEN EGOERA-ORRIA**  
**ESTADO DE FLUJOS DE EFECTIVO**

Euro / Euros

<b>DIRU-FLUXUEN EGOERA-ORRIA</b> <b>ESTADO DE FLUJOS DE EFECTIVO</b>	<b>31/03/2018</b>
<b>A) USTIAPEN-JARDUERETAKO DIRU-FLUXUAK</b> <b>FLUJOS DE EFECTIVO DE LAS ACTIVIDADES DE EXPLOTACIÓN</b>	
1. Ekitaldiko zerga aurreko emaitza <i>Resultado del ejercicio antes de impuestos</i>	(271.269)
2. Emaitzaren doikuntzak <i>Ajustes del resultado</i>	(16.432)
g) Sarrera finantzarioak (-) <i>Ingresos financieros (-)</i>	(25.228)
h) Gastu finantzarioak (+) <i>Gastos financieros (+)</i>	13.710
i) Kanbio-diferentziak (+/-) <i>Diferencias de cambio (+/-)</i>	(4.914)
3. Kapital korrientearen aldaketak <i>Cambios en el capital corriente</i>	2.486.317
b) Zordunak eta kobratzeko bestelako kontuak (+/-) <i>Deudores y otras cuentas a cobrar (+/-)</i>	1.696.749
c) Bestelako aktibo korrienteak (+/-) <i>Otros activos corrientes (+/-)</i>	886.985
d) Hartzekodunak eta ordaintzeko bestelako kontuak (+/-) <i>Acreedores y otras cuentas a pagar (+/-)</i>	(97.417)
4. Ustiapen-jardueretako bestelako diru-fluxuak (+/-) <i>Otros flujos de efectivo de las actividades de explotación (+/-)</i>	11.518
a) Interesen ordainketa (-) <i>Pagos de intereses (-)</i>	(13.710)
c) Interes-kobrantzak (+) <i>Cobros de intereses (+)</i>	25.228
5. Ustiapen-jardueretako diru-fluxuak (+/--1+/-2+/-3+/-4) <i>Flujos de efectivo de las actividades de explotación (+/--1+/-2+/-3+/-4)</i>	2.210.134
<b>B) INBERTSIO-JARDUERETAKO DIRU-FLUXUAK (+/-)</b> <b>FLUJOS DE EFECTIVO DE LAS ACTIVIDADES DE INVERSIÓN (+/-)</b>	
6. Inbertsioen ordainketak (-) <i>Pagos por inversión (-)</i>	(1.885.540)
c) Ibilgetu materiala <i>Inmovilizado material</i>	(1.789.835)
e) Bestelako aktibo finantzarioak <i>Otros activos financieros</i>	(95.705)
8. Inbertsio-jardueretako diru-fluxuak (7-6) <i>Flujos de efectivo de las actividades de inversión (7-6)</i>	(1.885.540)
<b>C) FINANTZAKETA-JARDUERETAKO DIRU-FLUXUAK</b> <b>FLUJOS DE EFECTIVO DE LAS ACTIVIDADES DE FINANCIACIÓN</b>	
10. Pasibo finantzarioko tresnen kobrantzak eta ordainketak <i>Cobros y pagos por instrumentos de pasivo financiero</i>	(19)
b) Itzulketak eta amortizazioak <i>Devolución y amortización de</i>	(19)
5. Bestelako zorrak (-) <i>Otras deudas (-)</i>	(19)
12. Finantzaketa-jardueretako diru-fluxuak (+/-9+/-10-11) <i>Flujos de efectivo de las actividades de financiación (+/-9+/-10-11)</i>	(19)
<b>D) KANBIO-TASEN ALDAKETEN ERAGINA</b> <b>EFECTO DE LAS VARIACIONES DE LOS TIPOS DE CAMBIO</b>	4.914

Euro / Euros

DIRU-FLUXUEN EGOERA-ORRIA ESTADO DE FLUJOS DE EFECTIVO		31/03/2018
E)	ESKUDIRUAREN EDO BALIOKIDEEN GEHIKUNTZA/GUTXITZE GARBIA (+/-5+/-8+/-12+/-D) AUMENTO/DISMINUCIÓN NETA DEL EFECTIVO O EQUIVALENTES (+/-5+/-8+/-12+/-D)	329.489

**Sociedad de Hidrocarburos de Euskadi, S.A.**

**EGINDAKOAREN KAPITAL AURREKONTUA**  
**PRESUPUESTO DE CAPITAL REALIZADO**

Euro / Euros

INBERTSIOAK INVERSIONES	AURREKONTUA PRESUPUESTO	EGINDAKOA REALIZADO	ALDEA DIFERENCIA	%
<b>II. INBERTSIO UKIEZIN, MATERIAL, ONDASUN HIGIEZIN ETA BESTE BATZUEN GEHIKUNTZA</b> <b>AUMENTO DE INVERSIONES INTANGIBLES, MATERIALES, INMOBILIARIAS Y OTRAS</b>	6.832.000	857.465	5.974.535	13
1. IBILGETU UKIEZINA INMOVILIZADO INTANGIBLE	5.000	-----	5.000	0
2. IBILGETU MATERIALA INMOVILIZADO MATERIAL	6.827.000	857.465	5.969.535	13
<b>III. FINANTZA-INBERTSIOEN GEHIKUNTZA ETA ONDARE-TRESNEN GUTXITzea</b> <b>AUMENTO DE INVERSIONES FINANCIERAS Y DISMINUCIÓN DE INSTRUMENTOS PATRIMONIO</b>	-----	95.705	(95.705)	***
2. BESTELAKO FINANTZA-INBERTSIOAK OTRAS INVERSIONES FINANCIERAS	-----	95.705	(95.705)	***
<b>IV. PASIBO FINANTZARIOKO TRESNEN GUTXITzea (ITZULKETA ETA AMORTIZAZIOA)</b> <b>DISMINUCIÓN DE INSTRUMENTOS PASIVO FINANCIERO (DEVOLUCIÓN Y AMORTIZACIÓN)</b>	-----	932.389	(932.389)	***
3. TALDEKO ENPRESEKIKO ETA ELKARTUEKIKO ZORRAK DEUDAS CON EMPRESAS DEL GRUPO Y ASOCIADAS	-----	932.370	(932.370)	***
4. BESTELAKO ZORRAK OTRAS DEUDAS	-----	19	(19)	***
<b>VI. ESKUDIRUAREN EDO BALIOKIDEEN GEHIKUNTZA GARBIA</b> <b>AUMENTO NETO DEL EFECTIVO O EQUIVALENTES</b>	236.495	329.489	(92.994)	139
<b>INBERTSIOAK GUZTIRA</b> <b>TOTAL INVERSIONES</b>	<b>7.068.495</b>	<b>2.215.048</b>	<b>4.853.447</b>	<b>31</b>

Euro / Euros

FINANTZAKETA FINANCIACION	AURREKONTUA PRESUPUESTO	EGINDAKOA REALIZADO	ALDEA DIFERENCIA	%
<b>I. USTIAPEN-JARDUERETAKO DIRU-FLUXU POSITIBOAK</b> <b>FLUJOS POSITIVOS DE EFECTIVO DE LAS ACTIVIDADES DE EXPLOTACIÓN</b>	989.495	2.210.134	(1.220.639)	(223)
<b>IV. ONDARE-TRESNEN GEHIKUNTZA ETA FINANTZA-INBERTSIOEN GUTXITzea</b> <b>AUMENTO DE INSTRUMENTOS PATRIMONIO Y DISMINUCIÓN DE INVERSIONES FINANCIERAS</b>	6.079.000	-----	6.079.000	0
1. ONDARE-TRESNEN JAULKIPENA EMISIÓN DE INSTRUMENTOS DE PATRIMONIO	6.079.000	-----	6.079.000	0
<b>VI. KANBIO-TASEN ALDAKETEN ERAGINA</b> <b>EFECTO DE LAS VARIACIONES DE LOS TIPOS DE CAMBIO</b>	-----	4.914	(4.914)	***
<b>FINANTZAKETA GUZTIRA</b> <b>TOTAL FINANCIACIÓN</b>	<b>7.068.495</b>	<b>2.215.048</b>	<b>4.853.447</b>	<b>31</b>

## Sociedad de Hidrocarburos de Euskadi, S.A.



EGINDAKOAREN USTIAPEN AURREKONTUA  
PRESUPUESTO DE EXPLOTACION REALIZADO

Euro / Euros

GASTUAK GASTOS	AURREKONTUA PRESUPUESTO	EGINDAKOA REALIZADO	ALDEA DIFERENCIA	%
<b>I. PERTSONAL-GASTUAK GASTOS DE PERSONAL</b>	<b>581.150</b>	<b>110.769</b>	<b>470.381</b>	<b>19</b>
1. SOLDATAK, LANSARIAK ETA ANTZEKOAK SUELDOS, SALARIOS Y ASIMILADOS	474.021	88.658	385.363	19
2. KARGA SOZIALAK ETA BESTE BATZUK CARGAS SOCIALES Y OTROS	107.129	22.111	85.018	21
<b>II. FUNTZIONAMENDU-GASTUAK GASTOS DE FUNCIONAMIENTO</b>	<b>3.263.355</b>	<b>176.932</b>	<b>3.086.423</b>	<b>5</b>
2. KANPOKO ZERBITZUAK SERVICIOS EXTERIORES	3.263.355	176.932	3.086.423	5
<b>III. GASTU FINANTZARIOAK GASTOS FINANCIEROS</b>	<b>34.000</b>	<b>13.710</b>	<b>20.290</b>	<b>40</b>
1. TALDEKO ENPRESEKIKO ETA ELKARTUEKIKO ZORRENAK POR DEUDAS CON EMPRESAS DEL GRUPO Y ASOCIADAS	----	13.710	(13.710)	***
2. HIRUGARRENEKIKO ZORRENAK POR DEUDAS CON TERCEROS	34.000	----	34.000	0
<b>VI. USTIAPEN-JARDUERETAKO DIRU-FLUXU POSITIBOAK FLUJOS POSITIVOS DE EFECTIVO DE LAS ACTIVIDADES DE EXPLOTACIÓN</b>	<b>989.495</b>	<b>2.210.134</b>	<b>(1.220.639)</b>	<b>223</b>
<b>GASTUAK GUZTIRA TOTAL GASTOS</b>	<b>4.868.000</b>	<b>2.511.545</b>	<b>2.356.455</b>	<b>52</b>

Euro / Euros

DIRU-SARRERAK INGRESOS	AURREKONTUA PRESUPUESTO	EGINDAKOA REALIZADO	ALDEA DIFERENCIA	%
<b>I. NEGOZIO-ZIFRAREN ZENBATEKO GARBIA IMPORTE NETO DE LA CIFRA DE NEGOCIOS</b>	<b>4.234.000</b>	<b>----</b>	<b>4.234.000</b>	<b>0</b>
1. SALMENTAK VENTAS	4.234.000	----	4.234.000	0
<b>II. USTIAPENENKO BESTELAKO DIRU-SARRERAK OTROS INGRESOS DE EXPLOTACIÓN</b>	<b>589.000</b>	<b>----</b>	<b>589.000</b>	<b>0</b>
<b>V. SARRERA FINANTZARIOAK INGRESOS FINANCIEROS</b>	<b>45.000</b>	<b>25.228</b>	<b>19.772</b>	<b>56</b>
2. BALORE NEGOZIAGARRI ETA BESTELAKO FINANTZA-TRESNENAK DE VALORES NEGOCIABLES Y OTROS INSTRUMENTOS FINANCIEROS	45.000	25.228	19.772	56
<b>VI. ORDAINTEZKO KONTUEN GEHIKETA ETA KOBRATZEKO KONTUEN GUTXITZE GARBIAK AUMENTO CUENTAS A PAGAR Y DISMINUCIÓN CUENTAS A COBRAR NETOS</b>	<b>----</b>	<b>2.486.317</b>	<b>(2.486.317)</b>	<b>***</b>
<b>DIRU-SARRERAK GUZTIRA TOTAL INGRESOS</b>	<b>4.868.000</b>	<b>2.511.545</b>	<b>2.356.455</b>	<b>52</b>





**BIMEP**

**EGOERA BALANTZEA**  
**BALANCE DE SITUACION**

Euro / Euros

<b>AKTIBOA ACTIVO</b>	<b>31/03/2018</b>	<b>ONDARE GARBIA ETA PASIBOA PATRIMONIO NETO Y PASIVO</b>	<b>31/03/2018</b>
<b>A) AKTIBO EZ-KORRIENTEA ACTIVO NO CORRIENTE</b>	<b>15.928.818</b>	<b>A) ONDARE GARBIA PATRIMONIO NETO</b>	<b>17.794.369</b>
I. Ibilgetu ukiezina <i>Inmovilizado intangible</i>	10.738	<b>A-1) Fondo propioak Fondos propios</b>	<b>17.205.591</b>
5. Aplikazio informatikoak <i>Aplicaciones informáticas</i>	9.105	I. Kapitala <i>Capital</i>	23.000.000
7. Bestelako ibilgetu ukiezina <i>Otro inmovilizado intangible</i>	1.633	1. Kapital eskrituratua <i>Capital escriturado</i>	23.000.000
II. Ibilgetu materiala <i>Inmovilizado material</i>	15.918.080	III. Erreserbak <i>Reservas</i>	31.277
1. Lurrak eta eraikuntzak <i>Terrenos y construcciones</i>	58.519	1. Lege- eta estatutu-erreserbak <i>Legal y estatutarias</i>	3.550
2. Instalazio teknikoak eta bestelako ibilgetu materiala <i>Instalaciones técnicas y otro inmovilizado material</i>	15.732.755	2. Bestelako erreserbak <i>Otras reservas</i>	27.727
3. Ekoizpen-bidean den ibilgetua eta aurrerakinak <i>Inmovilizado en curso y anticipos</i>	126.806	V. Aurreko ekitaldietako emaitzak <i>Resultados de ejercicios anteriores</i>	(5.193.842)
<b>B) AKTIBO KORRIENTEA ACTIVO CORRIENTE</b>	<b>2.466.332</b>	2. (Aurreko ekitaldietako emaitza negatiboak) <i>(Resultados negativos de ejercicios anteriores)</i>	(5.193.842)
II. Izakinak <i>Existencias</i>	350	VII. Ekitaldiko emaitza <i>Resultado del ejercicio</i>	(631.844)
6. Hornitzaileei emandako aurrerakinak <i>Anticipos a proveedores</i>	350	<b>A-3) Jasotako diru-laguntzak, dohaintzak eta legatuak Subvenciones, donaciones y legados recibidos</b>	<b>588.778</b>
III. Merkataritza zordunak eta kobratzeko bestelako kontuak <i>Deudores comerciales y otras cuentas a cobrar</i>	273.653	<b>B) PASIBO EZ-KORRIENTEA PASIVO NO CORRIENTE</b>	<b>228.967</b>
1. Bezeroak, salmentengatik eta zerbitzu-emeategatik <i>Clientes por ventas y prestaciones de servicios</i>	108.900	IV. Zerga geroratuaren pasiboak <i>Pasivos por impuesto diferido</i>	228.967
6. Administrazio Publikoekin bestelako hartzeak <i>Otros créditos con las Administraciones Públicas</i>	164.753	<b>C) PASIBO KORRIENTEA PASIVO CORRIENTE</b>	<b>371.814</b>
V. Epe laburreko finantza-inbertsioak <i>Inversiones financieras a corto plazo</i>	183.141	III. Epe laburreko zorrak <i>Deudas a corto plazo</i>	230.356
5. Bestelako aktibo finantzarioak <i>Otros activos financieros</i>	183.141	5. Bestelako pasibo finantzarioak <i>Otros pasivos financieros</i>	230.356
VI. Epe laburreko aldizkapenak <i>Periodificaciones a corto plazo</i>	51.270	V. Merkataritza hartzekodunak eta ordaintzeko bestelako kontuak <i>Acreedores comerciales y otras cuentas a pagar</i>	141.458
VII. Diruzaintza eta bestelako aktibo likido baliokideak <i>Efectivo y otros activos líquidos equivalentes</i>	1.957.918	1. Hornitzaileak <i>Proveedores</i>	554
1. Diruzaintza <i>Tesorería</i>	1.957.918	3. Hainbat hartzekodun <i>Acreedores varios</i>	126.965
		4. Pertsonala (ordaintzeko dauden ordainsariak) <i>Personal (remuneraciones pendientes de pago)</i>	2.744
		6. Administrazio Publikoekin bestelako zorrak <i>Otras deudas con las Administraciones Públicas</i>	11.195
<b>AKTIBOA GUZTIRA (A+B) TOTAL ACTIVO (A+B)</b>	<b>18.395.150</b>	<b>ONDARE GARBIA ETA PASIBOA GUZTIRA (A+B+C) TOTAL PATRIMONIO NETO Y PASIVO (A+B+C)</b>	<b>18.395.150</b>

BIMEP

GALDU-IRABAZIEN KONTUA  
CUENTA DE PERDIDAS Y GANANCIAS

Euro / Euros

GALDU-IRABAZIEN KONTUA CUENTA DE PERDIDAS Y GANANCIAS		31/03/2018
<b>A) ERAGIKETA JARRAITUAK</b> <b>OPERACIONES CONTINUADAS</b>		
<b>7. Pertsonal-gastuak</b> <b>Gastos de personal</b>		<b>(32.876)</b>
a) Soldatak, lansariak eta antzekoak <i>Sueldos, salarios y asimilados</i>		(24.687)
b) Karga sozialak <i>Cargas sociales</i>		(8.189)
<b>8. Ustiapeneko bestelako gastuak</b> <b>Otros gastos de explotación</b>		<b>(169.128)</b>
a) Kanpoko zerbitzuak <i>Servicios exteriores</i>		(169.128)
<b>9. Ibilgetuaren amortizazioa</b> <b>Amortización del inmovilizado</b>		<b>(458.192)</b>
<b>10. Ibilgetu ez-finantzarioko diru-laguntzen eta bestelakoen egozpena</b> <b>Imputación de subvenciones de inmovilizado no financiero y otras</b>		<b>28.352</b>
<b>A.1) USTIAPENEO EMAITZA (1+2+3+4+5+6+7+8+9+10+11+12+13+14+15)</b> <b>RESULTADO DE EXPLOTACIÓN (1+2+3+4+5+6+7+8+9+10+11+12+13+14+15)</b>		<b>(631.844)</b>
<b>A.2) EMAITZA FINANTZARIOA (16+17+18+19+20+21)</b> <b>RESULTADO FINANCIERO (16+17+18+19+20+21)</b>		----
<b>A.3) ZERGA AURREKO EMAITZA (A.1+A.2)</b> <b>RESULTADO ANTES DE IMPUESTOS (A.1+A.2)</b>		<b>(631.844)</b>
<b>A.4) EKITALDIKO EMAITZA (A.3+22)</b> <b>RESULTADO DEL EJERCICIO (A.3+22)</b>		<b>(631.844)</b>

**BIMEP**

**EFEKTIBO FLUXUEN EGOERA-ORRIA**  
**ESTADO DE FLUJOS DE EFECTIVO**

Euro / Euros

<b>DIRU-FLUXUEN EGOERA-ORRIA</b> <b>ESTADO DE FLUJOS DE EFECTIVO</b>	<b>31/03/2018</b>
<b>A) USTIAPEN-JARDUERETAKO DIRU-FLUXUAK</b> <b>FLUJOS DE EFECTIVO DE LAS ACTIVIDADES DE EXPLOTACIÓN</b>	
1. Ekitaldiko zerga aurreko emaitza <i>Resultado del ejercicio antes de impuestos</i>	(631.844)
2. Emaitzaren doikuntzak <i>Ajustes del resultado</i>	429.840
a) Ibilgetuaren amortizazioa (+) <i>Amortización del inmovilizado (+)</i>	458.192
d) Diru-laguntzen egozpena (-) <i>Imputación de subvenciones (-)</i>	(28.352)
3. Kapital korrientearen aldaketak <i>Cambios en el capital corriente</i>	(170.710)
b) Zordunak eta kobratzeko bestelako kontuak (+/-) <i>Deudores y otras cuentas a cobrar(+/-)</i>	(22.430)
d) Hartzekodunak eta ordaintzeko bestelako kontuak (+/-) <i>Acreedores y otras cuentas a pagar (+/-)</i>	(148.280)
5. Ustiapen-jardueretako diru-fluxuak (+/-1+/-2+/-3+/-4) <i>Flujos de efectivo de las actividades de explotación (+/-1+/-2+/-3+/-4)</i>	(372.714)
<b>B) INBERTSIO-JARDUERETAKO DIRU-FLUXUAK (+/-)</b> <b>FLUJOS DE EFECTIVO DE LAS ACTIVIDADES DE INVERSIÓN (+/-)</b>	
6. Inbertsioen ordainketak (-) <i>Pagos por inversión (-)</i>	(12.374)
b) Ibilgetu ukiezina <i>Inmovilizado intangible</i>	(8.690)
c) Ibilgetu materiala <i>Inmovilizado material</i>	(3.684)
8. Inbertsio-jardueretako diru-fluxuak (7-6) <i>Flujos de efectivo de las actividades de inversión (7-6)</i>	(12.374)
<b>C) FINANTZAKETA-JARDUERETAKO DIRU-FLUXUAK</b> <b>FLUJOS DE EFECTIVO DE LAS ACTIVIDADES DE FINANCIACIÓN</b>	
12. Finantzaketa-jardueretako diru-fluxuak (+/-9+/-10-11) <i>Flujos de efectivo de las actividades de financiación (+/-9+/-10-11)</i>	----
<b>D) KANBIO-TASEN ALDAKETEN ERAGINA</b> <b>EFECTO DE LAS VARIACIONES DE LOS TIPOS DE CAMBIO</b>	----
<b>E) ESKUDIRUAREN EDO BALIOKIDEEN GEHIKUNTZA/GUTXITZE GARBIA (+/-5+/-8+/-12+/-D)</b> <b>AUMENTO/DISMINUCIÓN NETA DEL EFECTIVO O EQUIVALENTES (+/-5+/-8+/-12+/-D)</b>	(385.088)

## BIMEP

EGINDAKOAREN KAPITAL AURREKONTUA  
PRESUPUESTO DE CAPITAL REALIZADO

Euro / Euros

INBERTSIOAK INVERSIONES	AURREKONTUA PRESUPUESTO	EGINDAKOA REALIZADO	ALDEA DIFERENCIA	%
I. USTIAPEN-JARDUERETAKO DIRU-FLUXU NEGATIBOAK FLUJOS NEGATIVOS DE EFECTIVO DE LAS ACTIVIDADES DE EXPLOTACIÓN	957.498	372.714	584.784	39
II. INBERTSIO UKIEZIN, MATERIAL, ONDASUN HIGIEZIN ETA BESTE BATZUEN GEHIKUNTZA AUMENTO DE INVERSIONES INTANGIBLES, MATERIALES, INMOBILIARIAS Y OTRAS	1.617.000	12.374	1.604.626	1
1. IBILGETU UKIEZINA INMOVILIZADO INTANGIBLE	65.000	8.690	56.310	13
2. IBILGETU MATERIALA INMOVILIZADO MATERIAL	1.552.000	3.684	1.548.316	0
<b>INBERTSIOAK GUZTIRA TOTAL INVERSIONES</b>	<b>2.574.498</b>	<b>385.088</b>	<b>2.189.410</b>	<b>15</b>

Euro / Euros

FINANTZAKETA FINANCIACION	AURREKONTUA PRESUPUESTO	EGINDAKOA REALIZADO	ALDEA DIFERENCIA	%
IV. ONDARE-TRESNEN GEHIKUNTZA ETA FINANTZA-INBERTSIOEN GUTXITZEA AUMENTO DE INSTRUMENTOS PATRIMONIO Y DISMINUCIÓN DE INVERSIONES FINANCIERAS	1.766.522	-----	1.766.522	0
1. ONDARE-TRESNEN JAULKIPENA EMISIÓN DE INSTRUMENTOS DE PATRIMONIO	1.766.522	-----	1.766.522	0
VII. ESKUDIRUAREN EDO BALIOKIDEEN GUTXITZE GARBIA DISMINUCIÓN NETA DEL EFECTIVO O EQUIVALENTES	807.976	385.088	422.888	(48)
<b>FINANTZAKETA GUZTIRA TOTAL FINANCIACION</b>	<b>2.574.498</b>	<b>385.088</b>	<b>2.189.410</b>	<b>15</b>

**BIMEP**

**EGINDAKOAREN USTIAPEN AURREKONTUA**  
**PRESUPUESTO DE EXPLOTACION REALIZADO**

Euro / Euros

<b>GASTUAK GASTOS</b>	<b>AURREKONTUA PRESUPUESTO</b>	<b>EGINDAKOA REALIZADO</b>	<b>ALDEA DIFERENCIA</b>	<b>%</b>
<b>I. PERTSONAL-GASTUAK GASTOS DE PERSONAL</b>	<b>334.836</b>	<b>32.876</b>	<b>301.960</b>	<b>10</b>
1. SOLDATAK, LANSARIAK ETA ANTZEKOAK SUELDOS, SALARIOS Y ASIMILADOS	255.901	24.687	231.214	10
2. KARGA SOZIALAK ETA BESTE BATZUK CARGAS SOCIALES Y OTROS	78.935	8.189	70.746	10
<b>II. FUNTZIONAMENDU-GASTUAK GASTOS DE FUNCIONAMIENTO</b>	<b>1.350.662</b>	<b>169.128</b>	<b>1.181.534</b>	<b>13</b>
2. KANPOKO ZERBITZUAK SERVICIOS EXTERIORES	1.334.462	169.128	1.165.334	13
3. TRIBUTUAK TRIBUTOS	16.200	----	16.200	0
<b>V. KOBRATZEKO KONTUEN GEHIKETA ETA ORDAINTZEKO KONTUEN GUTXITZE GARBIAK AUMENTO CUENTAS A COBRAR Y DISMINUCIÓN CUENTAS A PAGAR NETOS</b>	<b>----</b>	<b>170.710</b>	<b>(170.710)</b>	<b>***</b>
<b>GASTUAK GUZTIRA TOTAL GASTOS</b>	<b>1.685.498</b>	<b>372.714</b>	<b>1.312.784</b>	<b>22</b>


Euro / Euros

<b>DIRU-SARRERAK INGRESOS</b>	<b>AURREKONTUA PRESUPUESTO</b>	<b>EGINDAKOA REALIZADO</b>	<b>ALDEA DIFERENCIA</b>	<b>%</b>
<b>I. NEGOZIO-ZIFRAREN ZENBATEKO GARBIA IMPORTE NETO DE LA CIFRA DE NEGOCIOS</b>	<b>350.000</b>	<b>----</b>	<b>350.000</b>	<b>0</b>
1. SALMENTAK VENTAS	350.000	----	350.000	0
<b>II. USTIAPENENKO BESTELAKO DIRU-SARRERAK OTROS INGRESOS DE EXPLOTACIÓN</b>	<b>111.000</b>	<b>----</b>	<b>111.000</b>	<b>0</b>
<b>IV. USTIAPENENKO TRANSFERENTZIAK ETA DIRU-LAGUNTZAK TRANSFERENCIAS Y SUBVENCIONES DE EXPLOTACIÓN</b>	<b>267.000</b>	<b>----</b>	<b>267.000</b>	<b>0</b>
<b>VII. USTIAPEN-JARDUERETAKO DIRU-FLUXU NEGATIBOAK FLUJOS NEGATIVOS DE EFECTIVO DE LAS ACTIVIDADES DE EXPLOTACIÓN</b>	<b>957.498</b>	<b>372.714</b>	<b>584.784</b>	<b>(39)</b>
<b>DIRU-SARRERAK GUZTIRA TOTAL INGRESOS</b>	<b>1.685.498</b>	<b>372.714</b>	<b>1.312.784</b>	<b>22</b>





**Hidroeléctrica Harana-Kontrasta, S.A.**





**Hidroeléctrica Harana-Kontrasta, S.A.**

**EGOERA BALANTZEA**  
**BALANCE DE SITUACION**

Euro / Euros

<b>AKTIBOA</b> <b>ACTIVO</b>	<b>31/03/2018</b>	<b>ONDARE GARBIA ETA PASIBOA</b> <b>PATRIMONIO NETO Y PASIVO</b>	<b>31/03/2018</b>
<b>A) AKTIBO EZ-KORRIENTEA</b> <b>ACTIVO NO CORRIENTE</b>	<b>1.238.927</b>	<b>A) ONDARE GARBIA</b> <b>PATRIMONIO NETO</b>	<b>1.396.591</b>
II. Ibilgetu materiala <i>Inmovilizado material</i>	1.196.458	<b>A-1) Fondo propioak</b> <b>Fondos propios</b>	<b>1.386.361</b>
1. Lurrak eta eraikuntzak <i>Terrenos y construcciones</i>	448.590	I. Kapitala <i>Capital</i>	1.515.159
2. Instalazio teknikoak eta bestelako ibilgetu materiala <i>Instalaciones técnicas y otro inmovilizado material</i>	747.868	1. Kapital eskrituratua <i>Capital escriturado</i>	1.515.159
VI. Zerga geroratuen aktiboak <i>Activos por impuesto diferido</i>	42.469	III. Erreserbak <i>Reservas</i>	25.052
<b>B) AKTIBO KORRIENTEA</b> <b>ACTIVO CORRIENTE</b>	<b>496.940</b>	1. Lege- eta estatutu-erreserbak <i>Legal y estatutarias</i>	24.063
III. Merkataritza zordunak eta kobratzeko bestelako kontuak <i>Deudores comerciales y otras cuentas a cobrar</i>	106.311	2. Bestelako erreserbak <i>Otras reservas</i>	989
1. Bezeroak, salmentengatik eta zerbitzu-emeategatik <i>Cilentes por ventas y prestaciones de servicios</i>	104.300	V. Aurreko ekitaldietako emaitzak <i>Resultados de ejercicios anteriores</i>	(175.180)
6. Administrazio Publikoekin bestelako hartzekoak <i>Otros créditos con las Administraciones Públicas</i>	2.011	2. (Aurreko ekitaldietako emaitza negatiboak) <i>(Resultados negativos de ejercicios anteriores)</i>	(175.180)
VII. Diruzaintza eta bestelako aktibo likido baliokideak <i>Efectivo y otros activos líquidos equivalentes</i>	390.629	VII. Ekitaldiko emaitza <i>Resultado del ejercicio</i>	21.330
1. Diruzaintza <i>Tesorería</i>	390.629	<b>A-3) Jasotako diru-laguntzak, dohaintzak eta legatuak</b> <b>Subvenciones, donaciones y legados recibidos</b>	<b>10.230</b>
		<b>B) PASIBO EZ-KORRIENTEA</b> <b>PASIVO NO CORRIENTE</b>	<b>236.121</b>
		II. Epe luzeko zorrak <i>Deudas a largo plazo</i>	232.143
		2. Kreditu-erakundeekiko zorrak <i>Deudas con entidades de crédito</i>	232.143
		IV. Zerga geroratuen pasiboak <i>Pasivos por impuesto diferido</i>	3.978
		<b>C) PASIBO KORRIENTEA</b> <b>PASIVO CORRIENTE</b>	<b>103.155</b>
		III. Epe laburreko zorrak <i>Deudas a corto plazo</i>	69.643
		2. Kreditu-erakundeekin zorrak <i>Deudas con entidades de crédito</i>	69.643
		V. Merkataritza hartzekodunak eta ordaintzeko bestelako kontuak <i>Acreedores comerciales y otras cuentas a pagar</i>	33.512
		1. Hornitzaileak <i>Proveedores</i>	1.717
		2. Hornitzaileak, taldeko enpresak eta elkartuak <i>Proveedores, empresas del grupo y asociadas</i>	946
		3. Hainbat hartzekodun <i>Acreedores varios</i>	4.125
		6. Administrazio Publikoekin bestelako zorrak <i>Otras deudas con las Administraciones Públicas</i>	26.724
<b>AKTIBOA GUZTIRA (A+B)</b> <b>TOTAL ACTIVO (A+B)</b>	<b>1.735.867</b>	<b>ONDARE GARBIA ETA PASIBOA GUZTIRA (A+B+C)</b> <b>TOTAL PATRIMONIO NETO Y PASIVO (A+B+C)</b>	<b>1.735.867</b>

## Hidroeléctrica Harana-Kontrasta, S.A.

GALDU-IRABAZIEN KONTUA  
CUENTA DE PERDIDAS Y GANANCIAS

Euro / Euros

GALDU-IRABAZIEN KONTUA CUENTA DE PERDIDAS Y GANANCIAS		31/03/2018
<b>A) ERAGIKETA JARRAITUAK</b> <b>OPERACIONES CONTINUADAS</b>		
1. <b>Negoio-zifraren zenbateko garbia</b> <i>Importe neto de la cifra de negocios</i>		<b>79.636</b>
a) Salmentak <i>Ventas</i>		79.636
8. <b>Ustiapeneko bestelako gastuak</b> <i>Otros gastos de explotación</i>		<b>(16.203)</b>
a) Kanpoko zerbitzuak <i>Servicios exteriores</i>		(10.232)
b) Tributuak <i>Tributos</i>		(5.971)
9. <b>Ibilgetuaren amortizazioa</b> <i>Amortización del inmovilizado</i>		<b>(42.740)</b>
10. <b>Ibilgetu ez-finanzarioko diru-laguntzen eta bestelakoen egozpena</b> <i>Imputación de subvenciones de inmovilizado no financiero y otras</i>		<b>637</b>
<b>A.1) USTIAPENEO EMAITZA (1+2+3+4+5+6+7+8+9+10+11+12+13+14+15)</b> <i>RESULTADO DE EXPLOTACIÓN (1+2+3+4+5+6+7+8+9+10+11+12+13+14+15)</i>		<b>21.330</b>
<b>A.2) EMAITZA FINANTZARIOA (16+17+18+19+20+21)</b> <i>RESULTADO FINANCIERO (16+17+18+19+20+21)</i>		----
<b>A.3) ZERGA AURREKO EMAITZA (A.1+A.2)</b> <i>RESULTADO ANTES DE IMPUESTOS (A.1+A.2)</i>		<b>21.330</b>
<b>A.4) EKITALDIKO EMAITZA (A.3+22)</b> <i>RESULTADO DEL EJERCICIO (A.3+22)</i>		<b>21.330</b>

Hidroeléctrica Harana-Kontrasta, S.A.

EFECTIVO FLUXUEN EGOERA-ORRIA  
ESTADO DE FLUJOS DE EFECTIVO

Euro / Euros

DIRU-FLUXUEN EGOERA-ORRIA ESTADO DE FLUJOS DE EFECTIVO	31/03/2018
<b>A) USTIAPEN-JARDUERETAKO DIRU-FLUXUAK FLUJOS DE EFECTIVO DE LAS ACTIVIDADES DE EXPLOTACIÓN</b>	
1. Ekitaldiko zerga aurreko emaitza <i>Resultado del ejercicio antes de impuestos</i>	21.330
2. Emaitzaren doikuntzak <i>Ajustes del resultado</i>	42.103
a) Ibilgetuaren amortizazioa (+) <i>Amortización del inmovilizado (+)</i>	42.740
d) Diru-laguntzen egozpena (-) <i>Imputación de subvenciones (-)</i>	(637)
3. Kapital korrientearen aldaketak <i>Cambios en el capital corriente</i>	(32.172)
b) Zordunak eta kobratzeko bestelako kontuak (+/-) <i>Deudores y otras cuentas a cobrar(+/-)</i>	(19.878)
d) Hartzekodunak eta ordaintzeko bestelako kontuak (+/-) <i>Acreedores y otras cuentas a pagar (+/-)</i>	(12.294)
5. Ustiapen-jardueretako diru-fluxuak (+/-1+/-2+/-3+/-4) <i>Flujos de efectivo de las actividades de explotación (+/-1+/-2+/-3+/-4)</i>	31.261
<b>B) INBERTSIO-JARDUERETAKO DIRU-FLUXUAK (+/-) FLUJOS DE EFECTIVO DE LAS ACTIVIDADES DE INVERSIÓN (+/-)</b>	
8. Inbertsio-jardueretako diru-fluxuak (7-6) <i>Flujos de efectivo de las actividades de inversión (7-6)</i>	----
<b>C) FINANTZAKETA-JARDUERETAKO DIRU-FLUXUAK FLUJOS DE EFECTIVO DE LAS ACTIVIDADES DE FINANCIACIÓN</b>	
10. Pasibo finantzarioko tresnen kobrantzak eta ordainketak <i>Cobros y pagos por instrumentos de pasivo financiero</i>	(23.214)
b) Itzulketak eta amortizazioak <i>Devolución y amortización de</i>	(23.214)
2. Kreditu-erakundeekiko zorrak (-) <i>Deudas con entidades de crédito (-)</i>	(23.214)
12. Finantzaketa-jardueretako diru-fluxuak (+/-9+/-10-11) <i>Flujos de efectivo de las actividades de financiación (+/-9+/-10-11)</i>	(23.214)
<b>D) KANBIO-TASEN ALDAKETEN ERAGINA EFECTO DE LAS VARIACIONES DE LOS TIPOS DE CAMBIO</b>	----
<b>E) ESKUDIRUAREN EDO BALIOKIDEEN GEHIKUNTZA/GUTXITZE GARBIA (+/-5+/-8+/-12+/-D) AUMENTO/DISMINUCIÓN NETA DEL EFECTIVO O EQUIVALENTES (+/-5+/-8+/-12+/-D)</b>	8.047

## Hidroeléctrica Harana-Kontrasta, S.A.

EGINDAKOAREN KAPITAL AURREKONTUA  
PRESUPUESTO DE CAPITAL REALIZADO

Euro / Euros

INBERTSIOAK INVERSIONES	AURREKONTUA PRESUPUESTO	EGINDAKOA REALIZADO	ALDEA DIFERENCIA	%
IV. PASIBO FINANTZARIOKO TRESNEN GUTXITzea (ITZULKETA ETA AMORTIZAZIOA) DISMINUCIÓN DE INSTRUMENTOS PASIVO FINANCIERO (DEVOLUCIÓN Y AMORTIZACIÓN)	92.857	23.214	69.643	25
2. KREDITU-ERAKUNDEEKIKO ZORRAK DEUDAS CON ENTIDADES DE CRÉDITO	92.857	23.214	69.643	25
VI. ESKUDIRUAREN EDO BALIOKIDEEN GEHIKUNTZA GARBIA AUMENTO NETO DEL EFECTIVO O EQUIVALENTES	105.837	8.047	97.790	8
INBERTSIOAK GUZTIRA TOTAL INVERSIONES	198.694	31.261	167.433	16

Euro / Euros

FINANTZAKETA FINANCIACION	AURREKONTUA PRESUPUESTO	EGINDAKOA REALIZADO	ALDEA DIFERENCIA	%
I. USTIAPEN-JARDUERETAKO DIRU-FLUXU POSITIBOAK FLUJOS POSITIVOS DE EFECTIVO DE LAS ACTIVIDADES DE EXPLOTACIÓN	198.694	31.261	167.433	(16)
FINANTZAKETA GUZTIRA TOTAL FINANCIACIÓN	198.694	31.261	167.433	16

**Hidroeléctrica Harana-Kontrasta, S.A.**

**EGINDAKOAREN USTIAPEN AURREKONTUA**  
**PRESUPUESTO DE EXPLOTACION REALIZADO**



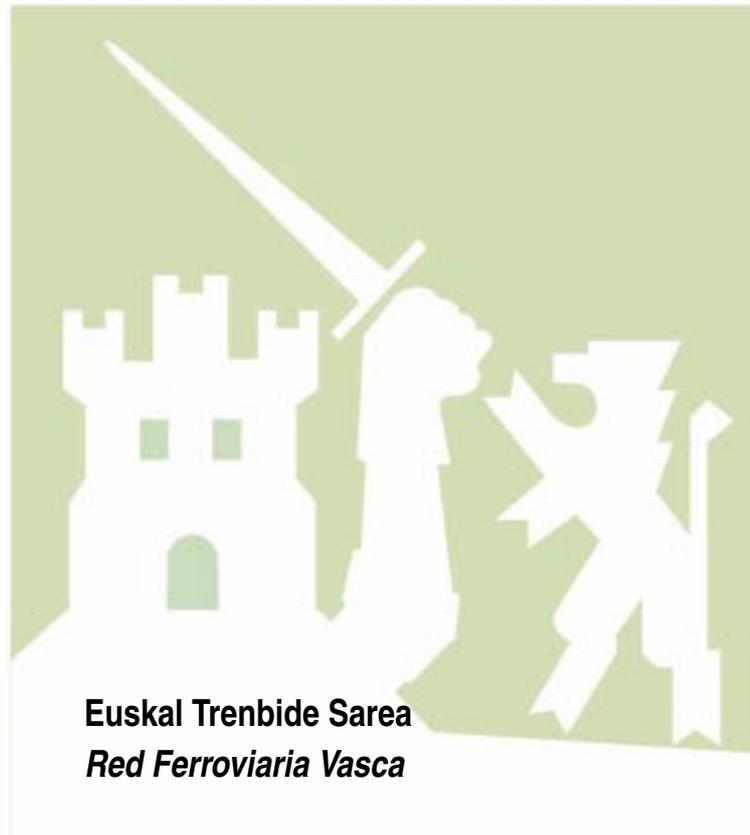
Euro / Euros

<b>GASTUAK GASTOS</b>	<b>AURREKONTUA PRESUPUESTO</b>	<b>EGINDAKOA REALIZADO</b>	<b>ALDEA DIFERENCIA</b>	<b>%</b>
<b>II. FUNTZIONAMENDU-GASTUAK GASTOS DE FUNCIONAMIENTO</b>	<b>109.098</b>	<b>16.203</b>	<b>92.895</b>	<b>15</b>
2. KANPOKO ZERBITZUAK SERVICIOS EXTERIORES	86.230	10.232	75.998	12
3. TRIBUTUAK TRIBUTOS	22.868	5.971	16.897	26
<b>III. GASTU FINANTZARIOAK GASTOS FINANCIEROS</b>	<b>2.500</b>	<b>-----</b>	<b>2.500</b>	<b>0</b>
2. HIRUGARRENEKIKO ZORRENAK POR DEUDAS CON TERCEROS	2.500	-----	2.500	0
<b>V. KOBRATZEKO KONTUEN GEHIKETA ETA ORDAINTEZKO KONTUEN GUTXITZE GARBIAK AUMENTO CUENTAS A COBRAR Y DISMINUCIÓN CUENTAS A PAGAR NETOS</b>	<b>-----</b>	<b>32.172</b>	<b>(32.172)</b>	<b>***</b>
<b>VI. USTIAPEN-JARDUERETAKO DIRU-FLUXU POSITIBOAK FLUJOS POSITIVOS DE EFECTIVO DE LAS ACTIVIDADES DE EXPLOTACIÓN</b>	<b>198.694</b>	<b>31.261</b>	<b>167.433</b>	<b>16</b>
<b>GASTUAK GUZTIRA TOTAL GASTOS</b>	<b>310.292</b>	<b>79.636</b>	<b>230.656</b>	<b>26</b>

Euro / Euros

<b>DIRU-SARRERAK INGRESOS</b>	<b>AURREKONTUA PRESUPUESTO</b>	<b>EGINDAKOA REALIZADO</b>	<b>ALDEA DIFERENCIA</b>	<b>%</b>
<b>I. NEGOZIO-ZIFRAREN ZENBATEKO GARBIA IMPORTE NETO DE LA CIFRA DE NEGOCIOS</b>	<b>310.292</b>	<b>79.636</b>	<b>230.656</b>	<b>26</b>
1. SALMENTAK VENTAS	310.292	79.636	230.656	26
<b>DIRU-SARRERAK GUZTIRA TOTAL INGRESOS</b>	<b>310.292</b>	<b>79.636</b>	<b>230.656</b>	<b>26</b>







**Red Ferroviaria Vasca - Euskal Trenbide Sarea**

**EGOERA BALANTZEA**  
**BALANCE DE SITUACION**

Euro / Euros

<b>AKTIBOA ACTIVO</b>	<b>31/03/2018</b>	<b>ONDARE GARBIA ETA PASIBOA PATRIMONIO NETO Y PASIVO</b>	<b>31/03/2018</b>
<b>A) AKTIBO EZ-KORRIENTEA ACTIVO NO CORRIENTE</b>	<b>1.050.986.601</b>	<b>A) ONDARE GARBIA PATRIMONIO NETO</b>	<b>1.058.860.537</b>
I. Ibilgetu ukiezina <i>Inmovilizado intangible</i>	2.274.248	<b>A-1) Fondo propioak Fondos propios</b>	<b>172.546.498</b>
1. Garapena <i>Desarrollo</i>	316.459	I. Fondo soziala <i>Fondo social</i>	295.648.889
5. Aplikazio informatikoak <i>Aplicaciones informáticas</i>	1.845.719	V. Aurreko ekitaldietako emaitzak <i>Resultados de ejercicios anteriores</i>	(107.243.179)
7. Bestelako ibilgetu ukiezina <i>Otro inmovilizado intangible</i>	112.070	2. (Aurreko ekitaldietako emaitza negatiboak) <i>(Resultados negativos de ejercicios anteriores)</i>	(107.243.179)
II. Ibilgetu materiala <i>Inmovilizado material</i>	1.048.652.642	VII. Ekitaldiko emaitza <i>Resultado del ejercicio</i>	(15.859.212)
1. Lurrak eta eraikuntzak <i>Terrenos y construcciones</i>	743.307.734	<b>A-3) Jasotako diru-laguntzak, dohaintzak eta legatuak Subvenciones, donaciones y legados recibidos</b>	<b>886.314.039</b>
2. Instalazio teknikoak eta bestelako ibilgetu materiala <i>Instalaciones técnicas y otro inmovilizado material</i>	182.484.781	<b>B) PASIBO EZ-KORRIENTEA PASIVO NO CORRIENTE</b>	<b>337.466</b>
3. Koizpen-bidean den ibilgetua eta aurrerakinak <i>Inmovilizado en curso y anticipos</i>	122.860.127	I. Epe luzeko hornidurak <i>Provisiones a largo plazo</i>	337.466
V. Epe luzeko finantza inbertsioak <i>Inversiones financieras a largo plazo</i>	59.711	1. Pertsonalaren epe luzeko lan-sarien obligazioak <i>Obligaciones por prestaciones a largo plazo al personal</i>	337.466
2. Hirugarrenei emandako kredituak <i>Créditos a terceros</i>	59.711	<b>C) PASIBO KORRIENTEA PASIVO CORRIENTE</b>	<b>8.407.871</b>
<b>B) AKTIBO KORRIENTEA ACTIVO CORRIENTE</b>	<b>16.619.273</b>	II. Epe laburreko hornidurak <i>Provisiones a corto plazo</i>	375.000
III. Merkataritza zordunak eta kobratzeko bestelako kontuak <i>Deudores comerciales y otras cuentas a cobrar</i>	8.203.939	III. Epe laburreko zorrak <i>Deudas a corto plazo</i>	2.530.618
1. Bezeroak, salmentengatik eta zerbitzu-emateengatik <i>Clientes por ventas y prestaciones de servicios</i>	75.868	5. Bestelako pasibo finantzarioak <i>Otros pasivos financieros</i>	2.530.618
2. Bezeroak, taldeko enpresak eta elkartuak <i>Clientes, empresas del grupo y asociadas</i>	6.043.692	V. Merkataritza hartzekodunak eta ordaintzeko bestelako kontuak <i>Acreedores comerciales y otras cuentas a pagar</i>	5.502.253
3. Hainbat zordun <i>Deudores varios</i>	129.276	2. Hornitzaileak, taldeko enpresak eta elkartuak <i>Proveedores, empresas del grupo y asociadas</i>	325.027
4. Pertsonala <i>Personal</i>	40.164	3. Hainbat hartzekodun <i>Acreedores varios</i>	3.427.596
6. Administrazio Publikoekin bestelako hartzeak <i>Otros créditos con las Administraciones Públicas</i>	1.914.939	4. Pertsonala (ordaintzeko dauden ordainsariak) <i>Personal (remuneraciones pendientes de pago)</i>	1.023.560
V. Epe laburreko finantza-inbertsioak <i>Inversiones financieras a corto plazo</i>	7.107	6. Administrazio Publikoekin bestelako zorrak <i>Otras deudas con las Administraciones Públicas</i>	726.070
5. Bestelako aktibo finantzarioak <i>Otros activos financieros</i>	7.107		
VI. Epe laburreko aldizkapenak <i>Periodificaciones a corto plazo</i>	924		
VII. Diruzaintza eta bestelako aktibo likido baliokideak <i>Efectivo y otros activos líquidos equivalentes</i>	8.407.303		
1. Diruzaintza <i>Tesorería</i>	8.407.303		
<b>AKTIBOA GUZTIRA (A+B) TOTAL ACTIVO (A+B)</b>	<b>1.067.605.874</b>	<b>ONDARE GARBIA ETA PASIBOA GUZTIRA (A+B+C) TOTAL PATRIMONIO NETO Y PASIVO (A+B+C)</b>	<b>1.067.605.874</b>

## Red Ferroviaria Vasca - Euskal Trenbide Sarea

GALDU-IRABAZIEN KONTUA  
CUENTA DE PERDIDAS Y GANANCIAS

Euro / Euros

GALDU-IRABAZIEN KONTUA CUENTA DE PERDIDAS Y GANANCIAS		31/03/2018
<b>A) ERAGIKETA JARRAITUAK</b> <b>OPERACIONES CONTINUADAS</b>		
1. <b>Negoio-zifraren zenbateko garbia</b> <i>Importe neto de la cifra de negocios</i>		4.133.505
a) Salmentak <i>Ventas</i>		2.202.710
b) Zerbitzu-emateak <i>Prestaciones de servicios</i>		1.930.795
6. <b>Ustiapeneko bestelako sarrerak</b> <i>Otros ingresos de explotación</i>		204.634
a) Sarrera osagarriak eta kudeaketa arrunteko beste batzuk <i>Ingresos accesorios y otros de gestión corriente</i>		204.634
7. <b>Pertsonal-gastuak</b> <i>Gastos de personal</i>		(3.634.828)
a) Soldatak, lansariak eta antzekoak <i>Sueldos, salarios y asimilados</i>		(2.766.720)
b) Karga sozialak <i>Cargas sociales</i>		(868.108)
8. <b>Ustiapeneko bestelako gastuak</b> <i>Otros gastos de explotación</i>		(6.597.915)
a) Kanpoko zerbitzuak <i>Servicios exteriores</i>		(6.579.767)
b) Tributuak <i>Tributos</i>		(16.478)
d) Kudeaketa arrunteko bestelako gastuak <i>Otros gastos de gestión corriente</i>		(1.670)
9. <b>Ibilgetuaren amortizazioa</b> <i>Amortización del inmovilizado</i>		(9.954.570)
15. <b>Bestelako emaitzak</b> <i>Otros resultados</i>		(9.864)
<b>A.1) USTIAPENeko EMAITZA (1+2+3+4+5+6+7+8+9+10+11+12+13+14+15)</b> <b>RESULTADO DE EXPLOTACIÓN (1+2+3+4+5+6+7+8+9+10+11+12+13+14+15)</b>		(15.859.038)
17. <b>Gastu finantzarioak</b> <i>Gastos financieros</i>		(174)
b) Hirugarrenetikozorrenak <i>Por deudas con terceros</i>		(174)
<b>A.2) EMAITZA FINANTZARIOA (16+17+18+19+20+21)</b> <b>RESULTADO FINANCIERO (16+17+18+19+20+21)</b>		(174)
<b>A.3) ZERGA AURREKO EMAITZA (A.1+A.2)</b> <b>RESULTADO ANTES DE IMPUESTOS (A.1+A.2)</b>		(15.859.212)
<b>A.4) EKITALDIKO EMAITZA (A.3+22)</b> <b>RESULTADO DEL EJERCICIO (A.3+22)</b>		(15.859.212)

**Red Ferroviaria Vasca - Euskal Trenbide Sarea**

**EFEKTIBO FLUXUEN EGOERA-ORRIA**  
**ESTADO DE FLUJOS DE EFECTIVO**

Euro / Euros

<b>DIRU-FLUXUEN EGOERA-ORRIA</b> <b>ESTADO DE FLUJOS DE EFECTIVO</b>	<b>31/03/2018</b>
<b>A) USTIAPEN-JARDUERETAKO DIRU-FLUXUAK</b> <b>FLUJOS DE EFECTIVO DE LAS ACTIVIDADES DE EXPLOTACIÓN</b>	
1. Ekitaldiko zerga aurreko emaitza <i>Resultado del ejercicio antes de impuestos</i>	(15.859.212)
2. Emaitzaren doikuntzak <i>Ajustes del resultado</i>	9.954.744
a) Ibilgetuaren amortizazioa (+) <i>Amortización del inmovilizado (+)</i>	9.954.570
h) Gastu finantzarioak (+) <i>Gastos financieros (+)</i>	174
3. Kapital korrientearen aldaketak <i>Cambios en el capital corriente</i>	3.838.284
b) Zordunak eta kobratzeko bestelako kontuak (+/-) <i>Deudores y otras cuentas a cobrar(+/-)</i>	3.793.102
c) Bestelako aktibo korrienteak (+/-) <i>Otros activos corrientes (+/-)</i>	38.775
d) Hartzekodunak eta ordaintzeko bestelako kontuak (+/-) <i>Acreedores y otras cuentas a pagar (+/-)</i>	6.407
4. Ustiapen-jardueretako bestelako diru-fluxuak (+/-) <i>Otros flujos de efectivo de las actividades de explotación (+/-)</i>	(16.866)
a) Interesen ordainketa (-) <i>Pagos de intereses (-)</i>	(174)
d) Mozkinen gaineko zergen kobrantzak (ordainketak) (+/-) <i>Cobros (pagos) por impuestos sobre beneficios (+/-)</i>	(15.568)
e) Bestelako ordainketak (kobrantzak) (-/+) <i>Otros pagos (cobros) (-/+)</i>	(1.124)
5. Ustiapen-jardueretako diru-fluxuak (+/-1+/-2+/-3+/-4) <i>Flujos de efectivo de las actividades de explotación (+/-1+/-2+/-3+/-4)</i>	(2.083.050)
<b>B) INBERTSIO-JARDUERETAKO DIRU-FLUXUAK (+/-)</b> <b>FLUJOS DE EFECTIVO DE LAS ACTIVIDADES DE INVERSIÓN (+/-)</b>	
6. Inbertsioen ordainketak (-) <i>Pagos por inversión (-)</i>	(19.510.990)
b) Ibilgetu ukiezina <i>Inmovilizado intangible</i>	(260.691)
c) Ibilgetu materiala <i>Inmovilizado material</i>	(19.250.299)
7. Desinbertsioen kobrantzak (+) <i>Cobros por desinversiones (+)</i>	22.718
e) Bestelako aktibo finantzarioak <i>Otros activos financieros</i>	22.718
8. Inbertsio-jardueretako diru-fluxuak (7-6) <i>Flujos de efectivo de las actividades de inversión (7-6)</i>	(19.488.272)
<b>C) FINANTZAKETA-JARDUERETAKO DIRU-FLUXUAK</b> <b>FLUJOS DE EFECTIVO DE LAS ACTIVIDADES DE FINANCIACIÓN</b>	
9. Ondare-tresnen kobrantzak eta ordainketak <i>Cobros y pagos por instrumentos de patrimonio</i>	3.312.855
e) Jasotako diru-laguntzak, dohaintzak eta legatuak (+) <i>Subvenciones, donaciones y legados recibidos (+)</i>	3.312.855
10. Pasibo finantzarioko tresnen kobrantzak eta ordainketak <i>Cobros y pagos por instrumentos de pasivo financiero</i>	16.895

Euro / Euros

<b>DIRU-FLUXUEN EGOERA-ORRIA</b> <b>ESTADO DE FLUJOS DE EFECTIVO</b>		<b>31/03/2018</b>
a) Jaulkipena <i>Emisión</i>		16.895
5 Bestelako zorrak (+) <i>Otras deudas (+)</i>		16.895
<b>12. Finantzaketa-jardueretako diru-fluxuak (+/-9+/-10-11)</b> <b><i>Flujos de efectivo de las actividades de financiación (+/-9+/-10-11)</i></b>		<b>3.329.750</b>
<b>D) KANBIO-TASEN ALDAKETEN ERAGINA</b> <b><i>EFECTO DE LAS VARIACIONES DE LOS TIPOS DE CAMBIO</i></b>		-----
<b>E) ESKUDIRUAREN EDO BALIOKIDEEN GEHIKUNTZA/GUTXITZE GARBIA (+/-5+/-8+/-12+/-D)</b> <b><i>AUMENTO/DISMINUCIÓN NETA DEL EFECTIVO O EQUIVALENTES (+/-5+/-8+/-12+/-D)</i></b>		<b>(18.241.572)</b>

**Red Ferroviaria Vasca - Euskal Trenbide Sarea**

**EGINDAKOAREN KAPITAL AURREKONTUA  
PRESUPUESTO DE CAPITAL REALIZADO**

Euro / Euros

INBERTSIOAK INVERSIONES	AURREKONTUA PRESUPUESTO	EGINDAKOA REALIZADO	ALDEA DIFERENCIA	%
<b>I. USTIAPEN-JARDUERETAKO DIRU-FLUXU NEGATIBOAK FLUJOS NEGATIVOS DE EFECTIVO DE LAS ACTIVIDADES DE EXPLOTACIÓN</b>	----	2.083.050	(2.083.050)	***
<b>II. INBERTSIO UKIEZIN, MATERIAL, ONDASUN HIGIEZIN ETA BESTE BATZUEN GEHIKUNTZA AUMENTO DE INVERSIONES INTANGIBLES, MATERIALES, INMOBILIARIAS Y OTRAS</b>	64.238.000	8.399.290	55.838.710	13
1. IBILGETU UKIEZINA INMOVILIZADO INTANGIBLE	2.715.000	260.691	2.454.309	10
2. IBILGETU MATERIALA INMOVILIZADO MATERIAL	61.523.000	8.138.599	53.384.401	13
<b>IV. PASIBO FINANTZARIOKO TRESNEN GUTXITzea (ITZULKETA ETA AMORTIZAZIOA) DISMINUCIÓN DE INSTRUMENTOS PASIVO FINANCIERO (DEVOLUCIÓN Y AMORTIZACIÓN)</b>	----	11.111.700	(11.111.700)	***
4. BESTELAKO ZORRAK OTRAS DEUDAS	----	11.111.700	(11.111.700)	***
<b>INBERTSIOAK GUZTIRA TOTAL INVERSIONES</b>	<b>64.238.000</b>	<b>21.594.040</b>	<b>42.643.960</b>	<b>34</b>

Euro / Euros

FINANTZAKETA FINANCIACION	AURREKONTUA PRESUPUESTO	EGINDAKOA REALIZADO	ALDEA DIFERENCIA	%
<b>III. JASOKO DIREN TRANSFERENTZIAK, DIRU-LAGUNTZAK, DOHAINTZAK ETA LEGATUAK TRANSFERENCIAS, SUBVENCIONES, DONACIONES Y LEGADOS A RECIBIR</b>	64.238.000	3.312.855	60.925.145	5
<b>IV. ONDARE-TRESNEN GEHIKUNTZA ETA FINANTZA-INBERTSIOEN GUTXITzea AUMENTO DE INSTRUMENTOS PATRIMONIO Y DISMINUCIÓN DE INVERSIONES FINANCIERAS</b>	----	22.718	(22.718)	***
4. BESTELAKO FINANTZA-INBERTSIOAK OTRAS INVERSIONES FINANCIERAS	----	22.718	(22.718)	***
<b>V. PASIBO FINANTZARIOKO TRESNEN GEHIKUNTZA AUMENTO DE INSTRUMENTOS DE PASIVO FINANCIERO</b>	----	16.895	(16.895)	***
4. BESTELAKO ZORRAK OTRAS DEUDAS	----	16.895	(16.895)	***
<b>VII. ESKUDIRUAREN EDO BALIOKIDEEN GUTXITZE GARBIA DISMINUCIÓN NETA DEL EFECTIVO O EQUIVALENTES</b>	----	18.241.572	(18.241.572)	***
<b>FINANTZAKETA GUZTIRA TOTAL FINANCIACIÓN</b>	<b>64.238.000</b>	<b>21.594.040</b>	<b>42.643.960</b>	<b>34</b>

## Red Ferroviaria Vasca - Euskal Trenbide Sarea




EGINDAKOAREN USTIAPEN AURREKONTUA  
PRESUPUESTO DE EXPLOTACION REALIZADO

Euro / Euros

GASTUAK GASTOS	AURREKONTUA PRESUPUESTO	EGINDAKOA REALIZADO	ALDEA DIFERENCIA	%
<b>I. PERTSONAL-GASTUAK GASTOS DE PERSONAL</b>	<b>15.629.000</b>	<b>3.635.952</b>	<b>11.993.048</b>	<b>23</b>
1. SOLDATAK, LANSARIAK ETA ANTZEKOAK SUELDOS, SALARIOS Y ASIMILADOS	11.728.000	2.766.720	8.961.280	24
2. KARGA SOZIALAK ETA BESTE BATZUK CARGAS SOCIALES Y OTROS	3.901.000	869.232	3.031.768	22
<b>II. FUNTZIONAMENDU-GASTUAK GASTOS DE FUNCIONAMIENTO</b>	<b>37.688.000</b>	<b>6.607.779</b>	<b>31.080.221</b>	<b>18</b>
2. KANPOKO ZERBITZUAK SERVICIOS EXTERIORES	36.813.000	6.579.767	30.233.233	18
3. TRIBUTUAK TRIBUTOS	75.000	16.478	58.522	22
4. KUDEAKETA ARRUNTEKO BESTELAKO GASTUAK OTROS GASTOS DE GESTIÓN CORRIENTE	800.000	11.534	788.466	1
<b>III. GASTU FINANTZARIOAK GASTOS FINANCIEROS</b>	<b>3.000</b>	<b>174</b>	<b>2.826</b>	<b>6</b>
2. HIRUGARRENEKIKO ZORRENAK POR DEUDAS CON TERCEROS	3.000	174	2.826	6
<b>IV. ENTITATEAK EMANGO DITUEN DIRU-LAGUNTZAK ETA EGINGO DITUEN TRANSFERENTZIAK SUBVENCIONES A CONCEDER Y TRANSFERENCIAS A REALIZAR POR LA ENTIDAD</b>	<b>200.000</b>	<b>----</b>	<b>200.000</b>	<b>0</b>
<b>GASTUAK GUZTIRA TOTAL GASTOS</b>	<b>53.520.000</b>	<b>10.243.905</b>	<b>43.276.095</b>	<b>19</b>

Euro / Euros

DIRU-SARRERAK INGRESOS	AURREKONTUA PRESUPUESTO	EGINDAKOA REALIZADO	ALDEA DIFERENCIA	%
<b>I. NEGOZIO-ZIFRAREN ZENBATEKO GARBIA IMPORTE NETO DE LA CIFRA DE NEGOCIOS</b>	<b>23.708.000</b>	<b>4.133.505</b>	<b>19.574.495</b>	<b>17</b>
1. SALMENTAK VENTAS	9.538.000	2.202.710	7.335.290	23
2. ZERBITZU-EMATEAK PRESTACIONES DE SERVICIOS	14.170.000	1.930.795	12.239.205	14
<b>II. USTIAPENEN BESTELAKO DIRU-SARRERAK OTROS INGRESOS DE EXPLOTACIÓN</b>	<b>812.000</b>	<b>204.634</b>	<b>607.366</b>	<b>25</b>
<b>IV. USTIAPENEN TRANSFERENTZIAK ETA DIRU-LAGUNTZAK TRANSFERENCIAS Y SUBVENCIONES DE EXPLOTACIÓN</b>	<b>29.000.000</b>	<b>----</b>	<b>29.000.000</b>	<b>0</b>
<b>VI. ORDAINTEKO KONTUEN GEHIKETA ETA KOBRATZEKO KONTUEN GUTXITZE GARBIAK AUMENTO CUENTAS A PAGAR Y DISMINUCIÓN CUENTAS A COBRAR NETOS</b>	<b>----</b>	<b>3.822.716</b>	<b>(3.822.716)</b>	<b>***</b>
<b>VII. USTIAPEN-JARDUERETAKO DIRU-FLUXU NEGATIBOAK FLUJOS NEGATIVOS DE EFECTIVO DE LAS ACTIVIDADES DE EXPLOTACIÓN</b>	<b>----</b>	<b>2.083.050</b>	<b>(2.083.050)</b>	<b>***</b>
<b>DIRU-SARRERAK GUZTIRA TOTAL INGRESOS</b>	<b>53.520.000</b>	<b>10.243.905</b>	<b>43.276.095</b>	<b>19</b>





**Eusko Trenbideak, S.A.**

**EGOERA BALANTZEA**  
**BALANCE DE SITUACION**

Euro / Euros

<b>AKTIBOA ACTIVO</b>	<b>31/03/2018</b>	<b>ONDARE GARBIA ETA PASIBOA PATRIMONIO NETO Y PASIVO</b>	<b>31/03/2018</b>
<b>A) AKTIBO EZ-KORRIENTEA ACTIVO NO CORRIENTE</b>	<b>284.137.217</b>	<b>A) ONDARE GARBIA PATRIMONIO NETO</b>	<b>297.644.485</b>
I. Ibilgetu ukiezina <i>Inmovilizado intangible</i>	2.254.398	<b>A-1) Fondo propioak Fondos propios</b>	<b>13.112.587</b>
3. Patenteak, lizentziak, markak eta antzekoak <i>Patentes, licencias, marcas y similares</i>	21.556	I. Kapitala <i>Capital</i>	17.236.826
5. Aplikazio informatikoak <i>Aplicaciones informáticas</i>	2.232.842	1. Kapital eskrituratua <i>Capital escriturado</i>	17.236.826
II. Ibilgetu materiala <i>Inmovilizado material</i>	281.150.014	V. Aurreko ekitaldietako emaitzak <i>Resultados de ejercicios anteriores</i>	(3.476.781)
1. Lurrak eta eraikuntzak <i>Terrenos y construcciones</i>	3.882.005	2. (Aurreko ekitaldietako emaitza negatiboak) <i>(Resultados negativos de ejercicios anteriores)</i>	(3.476.781)
2. Instalazio teknikoak eta bestelako ibilgetu materiala <i>Instalaciones técnicas y otro inmovilizado material</i>	276.783.736	VII. Ekitaldiko emaitza <i>Resultado del ejercicio</i>	(647.458)
3. Ekoizpen-bidean den ibilgetua eta aurrerakinak <i>Inmovilizado en curso y anticipos</i>	484.273	<b>A-3) Jasotako diru-laguntzak, dohaintzak eta legatuak Subvenciones, donaciones y legados recibidos</b>	<b>284.531.898</b>
IV. Taldeko enpresetan eta elkartuetan epe luzeko inbertsioak <i>Inversiones empresas del grupo y asociadas a largo plazo</i>	217.737	<b>B) PASIBO EZ-KORRIENTEA PASIVO NO CORRIENTE</b>	<b>3.270.191</b>
1. Ondare-tresnak <i>Instrumentos de patrimonio</i>	217.737	I. Epe luzeko hornidurak <i>Provisiones a largo plazo</i>	1.076.776
V. Epe luzeko finantza inbertsioak <i>Inversiones financieras a largo plazo</i>	515.068	1. Pertsonalaren epe luzeko lanarien obligazioak <i>Obligaciones por prestaciones a largo plazo al personal</i>	1.072.069
2. Hirugarrenei emandako kredituak <i>Créditos a terceros</i>	381.204	4. Bestelako hornidurak <i>Otras provisiones</i>	4.707
5. Bestelako aktibo finantzarioak <i>Otros activos financieros</i>	133.864	II. Epe luzeko zorrak <i>Deudas a largo plazo</i>	27.206
<b>B) AKTIBO KORRIENTEA ACTIVO CORRIENTE</b>	<b>35.749.724</b>	5. Bestelako pasibo finantzarioak <i>Otros pasivos financieros</i>	27.206
I. Saltzeko dauden aktibo ez-korrienteak <i>Activos no corrientes mantenidos para la venta</i>	7.591.347	III. Taldeko enprekin eta elkartuekin epe luzeko zorrak <i>Deudas con empresas del grupo y asociadas a largo plazo</i>	2.166.209
II. Izakinak <i>Existencias</i>	959.044	<b>C) PASIBO KORRIENTEA PASIVO CORRIENTE</b>	<b>18.972.265</b>
2. Lehengaiak eta bestelako hornikuntzak <i>Materias primas y otros aprovisionamientos</i>	959.044	II. Epe laburreko hornidurak <i>Provisiones a corto plazo</i>	760.797
III. Merkataritza zordunak eta kobratzeko bestelako kontuak <i>Deudores comerciales y otras cuentas a cobrar</i>	7.519.090	III. Epe laburreko zorrak <i>Deudas a corto plazo</i>	659.119
1. Bezeroak, salmentengatik eta zerbitzu-emeategatik <i>Clientes por ventas y prestaciones de servicios</i>	1.071.060	5. Bestelako pasibo finantzarioak <i>Otros pasivos financieros</i>	659.119
2. Bezeroak, taldeko enpresak eta elkartuak <i>Ciientes, empresas del grupo y asociadas</i>	325.027	V. Merkataritza hartzekodunak eta ordaintzeko bestelako kontuak <i>Acreedores comerciales y otras cuentas a pagar</i>	16.253.804
3. Hainbat zordun <i>Deudores varios</i>	133.742	1. Hornitzaileak <i>Proveedores</i>	387.087
4. Pertsonala <i>Personal</i>	927.630	2. Hornitzaileak, taldeko enpresak eta elkartuak <i>Proveedores, empresas del grupo y asociadas</i>	4.825.243
6. Administrazio Publikoekin bestelako hartzeak <i>Otros créditos con las Administraciones Públicas</i>	5.061.631	3. Hainbat hartzekodun <i>Acreedores varios</i>	3.434.060
VII. Diruzaintza eta bestelako aktibo likido balioak <i>Efectivo y otros activos líquidos equivalentes</i>	19.680.243	4. Pertsonala (ordaintzeko dauden ordainsariak) <i>Personal (remuneraciones pendientes de pago)</i>	5.575.283
1. Diruzaintza <i>Tesorería</i>	19.680.243	6. Administrazio Publikoekin bestelako zorrak <i>Otras deudas con las Administraciones Públicas</i>	2.032.131
		VI. Epe laburreko aldirikapeak <i>Periodificaciones a corto plazo</i>	1.298.545
<b>AKTIBOA GUZTIRA (A+B) TOTAL ACTIVO (A+B)</b>	<b>319.886.941</b>	<b>ONDARE GARBIA ETA PASIBOA GUZTIRA (A+B+C) TOTAL PATRIMONIO NETO Y PASIVO (A+B+C)</b>	<b>319.886.941</b>

## Eusko Trenbideak, S.A.

GALDU-IRABAZIEN KONTUA  
CUENTA DE PERDIDAS Y GANANCIAS

Euro / Euros

GALDU-IRABAZIEN KONTUA CUENTA DE PERDIDAS Y GANANCIAS		31/03/2018
<b>A) ERAGIKETA JARRAITUAK OPERACIONES CONTINUADAS</b>		
1. <b>Negoio-zifraren zenbateko garbia Importe neto de la cifra de negocios</b>		<b>7.081.525</b>
a) Salmentak Ventas		7.081.525
4. <b>Hornikuntzak Aprovisionamientos</b>		<b>(821.812)</b>
b) Lehengaien eta bestelako material kontsumigarrien kontsumoa Consumo de materias primas y otras materias consumibles		(821.812)
6. <b>Ustiapeneko bestelako sarrerak Otros ingresos de explotación</b>		<b>13.337.063</b>
a) Sarrera osagarriak eta kudeaketa arrunteko beste batzuk Ingresos accesorios y otros de gestión corriente		353.335
b) Ekitaldiko emaitzara egotzitako ustiapeneko diru-laguntzak Subvenciones de explotación incorporadas al resultado del ejercicio		12.983.728
7. <b>Pertsonal-gastuak Gastos de personal</b>		<b>(12.613.543)</b>
a) Soldatak, lansariak eta antzekoak Sueldos, salarios y asimilados		(9.335.642)
b) Karga sozialak Cargas sociales		(3.277.901)
8. <b>Ustiapeneko bestelako gastuak Otros gastos de explotación</b>		<b>(7.247.128)</b>
a) Kanpoko zerbitzuak Servicios exteriores		(7.218.735)
b) Tributuak Tributos		(28.393)
9. <b>Ibilgetuaren amortizazioa Amortización del inmovilizado</b>		<b>(7.109.620)</b>
10. <b>Ibilgetu ez-finantzarioko diru-laguntzen eta bestelakoen egozpena Imputación de subvenciones de inmovilizado no financiero y otras</b>		<b>6.648.436</b>
12. <b>Ibilgetuaren narriadura eta inorenganatzearen emaitza Deterioro y resultado por enajenación del inmovilizado</b>		<b>6.700</b>
b) Inorenganatzeen eta bestelakoen emaitzak Resultados por enajenaciones y otras		6.700
15. <b>Bestelako emaitzak Otros resultados</b>		<b>70.921</b>
<b>A.1) USTIAPENeko EMAITZA (1+2+3+4+5+6+7+8+9+10+11+12+13+14+15) RESULTADO DE EXPLOTACIÓN (1+2+3+4+5+6+7+8+9+10+11+12+13+14+15)</b>		<b>(647.458)</b>
<b>A.2) EMAITZA FINANTZARIOA (16+17+18+19+20+21) RESULTADO FINANCIERO (16+17+18+19+20+21)</b>		<b>----</b>
<b>A.3) ZERGA AURREKO EMAITZA (A.1+A.2) RESULTADO ANTES DE IMPUESTOS (A.1+A.2)</b>		<b>(647.458)</b>
<b>A.4) EKITALDIKO EMAITZA (A.3+22) RESULTADO DEL EJERCICIO (A.3+22)</b>		<b>(647.458)</b>

**Eusko Trenbideak, S.A.**

**EFEKTIBO FLUXUEN EGOERA-ORRIA**  
**ESTADO DE FLUJOS DE EFECTIVO**

Euro / Euros

<b>DIRU-FLUXUEN EGOERA-ORRIA</b> <b>ESTADO DE FLUJOS DE EFECTIVO</b>	<b>31/03/2018</b>
<b>A) USTIAPEN-JARDUERETAKO DIRU-FLUXUAK</b> <b>FLUJOS DE EFECTIVO DE LAS ACTIVIDADES DE EXPLOTACIÓN</b>	
1. Ekitaldiko zerga aurreko emaitza <i>Resultado del ejercicio antes de impuestos</i>	(647.458)
2. Emaitzaren doikuntzak <i>Ajustes del resultado</i>	454.484
a) Ibilgetuaren amortizazioa (+) <i>Amortización del inmovilizado (+)</i>	7.109.620
d) Diru-laguntzen egozpena (-) <i>Imputación de subvenciones (-)</i>	(6.648.436)
e) Ibilgetuaren bajen eta inorengatzeen emaitzak (+/-) <i>Resultados por bajas y enajenaciones del inmovilizado (+/-)</i>	(6.700)
3. Kapital korrientearen aldaketak <i>Cambios en el capital corriente</i>	12.400.726
a) Izakinak (+/-) <i>Existencias (+/-)</i>	(170.978)
b) Zordunak eta kobratzeko bestelako kontuak (+/-) <i>Deudores y otras cuentas a cobrar(+/-)</i>	9.277.755
d) Hartzekodunak eta ordaintzeko bestelako kontuak (+/-) <i>Acreedores y otras cuentas a pagar (+/-)</i>	3.349.543
e) Bestelako pasibo korrienteak (+/-) <i>Otros pasivos corrientes (+/-)</i>	(55.594)
5. Ustiapen-jardueretako diru-fluxuak (+/--1+/-2+/-3+/-4) <i>Flujos de efectivo de las actividades de explotación (+/--1+/-2+/-3+/-4)</i>	12.207.752
<b>B) INBERTSIO-JARDUERETAKO DIRU-FLUXUAK (+/-)</b> <b>FLUJOS DE EFECTIVO DE LAS ACTIVIDADES DE INVERSIÓN (+/-)</b>	
6. Inbertsioen ordainketak (-) <i>Pagos por inversión (-)</i>	(1.737.846)
b) Ibilgetu ukiezina <i>Inmovilizado intangible</i>	(117.162)
c) Ibilgetu materiala <i>Inmovilizado material</i>	(1.521.254)
e) Bestelako aktibo finantzarioak <i>Otros activos financieros</i>	(99.430)
7. Desinbertsioen kobrantzak (+) <i>Cobros por desinversiones (+)</i>	61.863
c) Ibilgetu materiala <i>Inmovilizado material</i>	6.700
e) Bestelako aktibo finantzarioak <i>Otros activos financieros</i>	55.163
8. Inbertsio-jardueretako diru-fluxuak (7-6) <i>Flujos de efectivo de las actividades de inversión (7-6)</i>	(1.675.983)
<b>C) FINANTZAKETA-JARDUERETAKO DIRU-FLUXUAK</b> <b>FLUJOS DE EFECTIVO DE LAS ACTIVIDADES DE FINANCIACIÓN</b>	
9. Ondare-tresnen kobrantzak eta ordainketak <i>Cobros y pagos por instrumentos de patrimonio</i>	800.000
e) Jasotako diru-laguntzak, dohaintzak eta legatuak (+) <i>Subvenciones, donaciones y legados recibidos (+)</i>	800.000
10. Pasibo finantzarioko tresnen kobrantzak eta ordainketak <i>Cobros y pagos por instrumentos de pasivo financiero</i>	185.654

Euro / Euros

<b>DIRU-FLUXUEN EGOERA-ORRIA</b> <b>ESTADO DE FLUJOS DE EFECTIVO</b>		<b>31/03/2018</b>
a) Jaulkipena <i>Emisión</i>		185.654
5 Bestelako zorrak (+) <i>Otras deudas (+)</i>		185.654
<b>12. Finantzaketa-jardueretako diru-fluxuak (+/-9+/-10-11)</b> <b><i>Flujos de efectivo de las actividades de financiación (+/-9+/-10-11)</i></b>		<b>985.654</b>
<b>D) KANBIO-TASEN ALDAKETEN ERAGINA</b> <b><i>EFECTO DE LAS VARIACIONES DE LOS TIPOS DE CAMBIO</i></b>		-----
<b>E) ESKUDIRUAREN EDO BALIOKIDEEN GEHIKUNTZA/GUTXITZE GARBIA (+/-5+/-8+/-12+/-D)</b> <b><i>AUMENTO/DISMINUCIÓN NETA DEL EFECTIVO O EQUIVALENTES (+/-5+/-8+/-12+/-D)</i></b>		<b>11.517.423</b>

**Eusko Trenbideak, S.A.**

**EGINDAKOAREN KAPITAL AURREKONTUA**  
**PRESUPUESTO DE CAPITAL REALIZADO**

Euro / Euros

INBERTSIOAK INVERSIONES	AURREKONTUA PRESUPUESTO	EGINDAKOA REALIZADO	ALDEA DIFERENCIA	%
<b>II. INBERTSIO UKIEZIN, MATERIAL, ONDASUN HIGIEZIN ETA BESTE BATZUEN GEHIKUNTZA</b> <b>AUMENTO DE INVERSIONES INTANGIBLES, MATERIALES, INMOBILIARIAS Y OTRAS</b>	36.490.000	619.273	35.870.727	2
1. IBILGETU UKIEZINA INMOVILIZADO INTANGIBLE	3.190.750	117.162	3.073.588	4
2. IBILGETU MATERIALA INMOVILIZADO MATERIAL	33.299.250	502.111	32.797.139	2
<b>III. FINANTZA-INBERTSIOEN GEHIKUNTZA ETA ONDARE-TRESNEN GUTXITzea</b> <b>AUMENTO DE INVERSIONES FINANCIERAS Y DISMINUCIÓN DE INSTRUMENTOS PATRIMONIO</b>	100.000	99.430	570	99
2. BESTELAKO FINANTZA-INBERTSIOAK OTRAS INVERSIONES FINANCIERAS	100.000	99.430	570	99
<b>IV. PASIBO FINANTZARIOKO TRESNEN GUTXITzea (ITZULKETA ETA AMORTIZAZIOA)</b> <b>DISMINUCIÓN DE INSTRUMENTOS PASIVO FINANCIERO (DEVOLUCIÓN Y AMORTIZACIÓN)</b>	-----	1.019.143	(1.019.143)	***
4. BESTELAKO ZORRAK OTRAS DEUDAS	-----	1.019.143	(1.019.143)	***
<b>VI. ESKUDIRUAREN EDO BALIOKIDEEN GEHIKUNTZA GARBIA</b> <b>AUMENTO NETO DEL EFECTIVO O EQUIVALENTES</b>	-----	11.517.423	-----	0
<b>INBERTSIOAK GUZTIRA</b> <b>TOTAL INVERSIONES</b>	<b>36.590.000</b>	<b>13.255.269</b>	<b>23.334.731</b>	<b>36</b>

Euro / Euros

FINANTZAKETA FINANCIACION	AURREKONTUA PRESUPUESTO	EGINDAKOA REALIZADO	ALDEA DIFERENCIA	%
<b>I. USTIAPEN-JARDUERETAKO DIRU-FLUXU POSITIBOAK</b> <b>FLUJOS POSITIVOS DE EFECTIVO DE LAS ACTIVIDADES DE EXPLOTACIÓN</b>	-----	12.207.752	(12.207.752)	***
<b>II. INBERTSIO UKIEZIN, MATERIAL, HIGIEZIN ETA BESTE BATZUEN GUTXITzea</b> <b>DISMINUCIÓN DE INVERSIONES INTANGIBLES, MATERIALES, INMOBILIARIAS Y OTRAS</b>	-----	6.700	(6.700)	***
2. IBILGETU MATERIALA INMOVILIZADO MATERIAL	-----	6.700	(6.700)	***
<b>III. JASOKO DIREN TRANSFERENTZIAK, DIRU-LAGUNTZAK, DOHAINTZAK ETA LEGATUAK</b> <b>TRANSFERENCIAS, SUBVENCIONES, DONACIONES Y LEGADOS A RECIBIR</b>	34.280.000	800.000	33.480.000	2
<b>IV. ONDARE-TRESNEN GEHIKUNTZA ETA FINANTZA-INBERTSIOEN GUTXITzea</b> <b>AUMENTO DE INSTRUMENTOS PATRIMONIO Y DISMINUCIÓN DE INVERSIONES FINANCIERAS</b>	100.000	55.163	44.837	55
4. BESTELAKO FINANTZA-INBERTSIOAK OTRAS INVERSIONES FINANCIERAS	100.000	55.163	44.837	55
<b>V. PASIBO FINANTZARIOKO TRESNEN GEHIKUNTZA</b> <b>AUMENTO DE INSTRUMENTOS DE PASIVO FINANCIERO</b>	-----	185.654	(185.654)	***
4. BESTELAKO ZORRAK OTRAS DEUDAS	-----	185.654	(185.654)	***
<b>VII. ESKUDIRUAREN EDO BALIOKIDEEN GUTXITzea GARBIA</b> <b>DISMINUCIÓN NETA DEL EFECTIVO O EQUIVALENTES</b>	2.210.000	-----	13.727.423	521
<b>FINANTZAKETA GUZTIRA</b> <b>TOTAL FINANCIACIÓN</b>	<b>36.590.000</b>	<b>13.255.269</b>	<b>23.334.731</b>	<b>36</b>

## Eusko Trenbideak, S.A.



EGINDAKOAREN USTIAPEN AURREKONTUA  
PRESUPUESTO DE EXPLOTACION REALIZADO

Euro / Euros

GASTUAK GASTOS		AURREKONTUA PRESUPUESTO	EGINDAKOA REALIZADO	ALDEA DIFERENCIA	%
<b>I.</b>	<b>PERTSONAL-GASTUAK GASTOS DE PERSONAL</b>	<b>53.961.696</b>	<b>12.613.543</b>	<b>41.348.153</b>	<b>23</b>
1.	SOLDATAK, LANSARIAK ETA ANTZEKOAK SUELDOS, SALARIOS Y ASIMILADOS	39.822.756	9.335.642	30.487.114	23
2.	KARGA SOZIALAK ETA BESTE BATZUK CARGAS SOCIALES Y OTROS	14.138.940	3.277.901	10.861.039	23
<b>II.</b>	<b>FUNTZIONAMENDU-GASTUAK GASTOS DE FUNCIONAMIENTO</b>	<b>39.153.304</b>	<b>8.251.780</b>	<b>30.901.524</b>	<b>21</b>
1.	HORNIKUNTZAK APROVISIONAMIENTOS	5.509.500	992.790	4.516.710	18
2.	KANPOKO ZERBITZUAK SERVICIOS EXTERIORES	33.363.804	7.218.735	26.145.069	22
3.	TRIBUTUAK TRIBUTOS	80.000	28.393	51.607	35
4.	KUDEAKETA ARRUNTEKO BESTELAKO GASTUAK OTROS GASTOS DE GESTIÓN CORRIENTE	200.000	11.862	188.138	6
<b>VI.</b>	<b>USTIAPEN-JARDUERETAKO DIRU-FLUXU POSITIBOAK FLUJOS POSITIVOS DE EFECTIVO DE LAS ACTIVIDADES DE EXPLOTACIÓN</b>	<b>----</b>	<b>12.207.752</b>	<b>(12.207.752)</b>	<b>***</b>
<b>GASTUAK GUZTIRA TOTAL GASTOS</b>		<b>93.115.000</b>	<b>33.073.075</b>	<b>60.041.925</b>	<b>36</b>

Euro / Euros

DIRU-SARRERAK INGRESOS		AURREKONTUA PRESUPUESTO	EGINDAKOA REALIZADO	ALDEA DIFERENCIA	%
<b>I.</b>	<b>NEGOZIO-ZIFRAREN ZENBATEKO GARBIA IMPORTE NETO DE LA CIFRA DE NEGOCIOS</b>	<b>28.309.000</b>	<b>7.081.525</b>	<b>21.227.475</b>	<b>25</b>
1.	SALMENTAK VENTAS	28.309.000	7.081.525	21.227.475	25
<b>II.</b>	<b>USTIAPENENKO BESTELAKO DIRU-SARRERAK OTROS INGRESOS DE EXPLOTACIÓN</b>	<b>921.000</b>	<b>436.118</b>	<b>484.882</b>	<b>47</b>
<b>IV.</b>	<b>USTIAPENENKO TRANSFERENTZIAK ETA DIRU-LAGUNTZAK TRANSFERENCIAS Y SUBVENCIONES DE EXPLOTACIÓN</b>	<b>63.885.000</b>	<b>12.983.728</b>	<b>50.901.272</b>	<b>20</b>
<b>VI.</b>	<b>ORDAINTZEKO KONTUEN GEHIKETA ETA KOBRATZEKO KONTUEN GUTXITZE GARBIAK AUMENTO CUENTAS A PAGAR Y DISMINUCIÓN CUENTAS A COBRAR NETOS</b>	<b>----</b>	<b>12.571.704</b>	<b>(12.571.704)</b>	<b>***</b>
<b>DIRU-SARRERAK GUZTIRA TOTAL INGRESOS</b>		<b>93.115.000</b>	<b>33.073.075</b>	<b>60.041.925</b>	<b>36</b>







## Euskotren Participaciones, S.A.

GALDU-IRABAZIEN KONTUA  
CUENTA DE PERDIDAS Y GANANCIAS

Euro / Euros

GALDU-IRABAZIEN KONTUA CUENTA DE PERDIDAS Y GANANCIAS		31/03/2018
A) ERAGIKETA JARRAITUAK OPERACIONES CONTINUADAS		
8. Ustiapeneko bestelako gastuak Otros gastos de explotación		(2.515)
a) Kanpoko zerbitzuak Servicios exteriores		(2.515)
A.1) USTIAPENeko EMAITZA (1+2+3+4+5+6+7+8+9+10+11+12+13+14+15) RESULTADO DE EXPLOTACIÓN (1+2+3+4+5+6+7+8+9+10+11+12+13+14+15)		(2.515)
A.2) EMAITZA FINANTZARIOA (16+17+18+19+20+21) RESULTADO FINANCIERO (16+17+18+19+20+21)		----
A.3) ZERGA AURREKO EMAITZA (A.1+A.2) RESULTADO ANTES DE IMPUESTOS (A.1+A.2)		(2.515)
A.4) EKITALDIKO EMAITZA (A.3+22) RESULTADO DEL EJERCICIO (A.3+22)		(2.515)

**Euskotren Participaciones, S.A.**

**EFEKTIBO FLUXUEN EGOERA-ORRIA**  
**ESTADO DE FLUJOS DE EFECTIVO**

Euro / Euros

<b>DIRU-FLUXUEN EGOERA-ORRIA</b> <b>ESTADO DE FLUJOS DE EFECTIVO</b>	<b>31/03/2018</b>
<b>A) USTIAPEN-JARDUERETAKO DIRU-FLUXUAK</b> <b>FLUJOS DE EFECTIVO DE LAS ACTIVIDADES DE EXPLOTACIÓN</b>	
1. Ekitaldiko zerga aurreko emaitza <i>Resultado del ejercicio antes de impuestos</i>	(2.515)
2. Emaitzaren doikuntzak <i>Ajustes del resultado</i>	----
3. Kapital korrientearen aldaketak <i>Cambios en el capital corriente</i>	(15.474)
b) Zordunak eta kobratzeko bestelako kontuak (+/-) <i>Deudores y otras cuentas a cobrar(+/-)</i>	(522)
d) Hartzekodunak eta ordaintzeko bestelako kontuak (+/-) <i>Acreedores y otras cuentas a pagar (+/-)</i>	(14.952)
5. Ustiapen-jardueretako diru-fluxuak (+/-1+/-2+/-3+/-4) <i>Flujos de efectivo de las actividades de explotación (+/-1+/-2+/-3+/-4)</i>	(17.989)
<b>B) INBERTSIO-JARDUERETAKO DIRU-FLUXUAK (+/-)</b> <b>FLUJOS DE EFECTIVO DE LAS ACTIVIDADES DE INVERSIÓN (+/-)</b>	
7. Desinbertsioen kobrantzak (+) <i>Cobros por desinversiones (+)</i>	550
e) Bestelako aktibo finantzarioak <i>Otros activos financieros</i>	550
8. Inbertsio-jardueretako diru-fluxuak (7-6) <i>Flujos de efectivo de las actividades de inversión (7-6)</i>	550
<b>C) FINANTZAKETA-JARDUERETAKO DIRU-FLUXUAK</b> <b>FLUJOS DE EFECTIVO DE LAS ACTIVIDADES DE FINANCIACIÓN</b>	
12. Finantzaketa-jardueretako diru-fluxuak (+/-9+/-10-11) <i>Flujos de efectivo de las actividades de financiación (+/-9+/-10-11)</i>	----
<b>D) KANBIO-TASEN ALDAKETEN ERAGINA</b> <b>EFECTO DE LAS VARIACIONES DE LOS TIPOS DE CAMBIO</b>	----
<b>E) ESKUDIRUAREN EDO BALIOKIDEEN GEHIKUNTZA/GUTXITZE GARBIA (+/-5+/-8+/-12+/-D)</b> <b>AUMENTO/DISMINUCIÓN NETA DEL EFECTIVO O EQUIVALENTES (+/-5+/-8+/-12+/-D)</b>	(17.439)

## Euskotren Participaciones, S.A.

EGINDAKOAREN KAPITAL AURREKONTUA  
PRESUPUESTO DE CAPITAL REALIZADO

Euro / Euros

INBERTSIOAK INVERSIONES		AURREKONTUA PRESUPUESTO	EGINDAKOA REALIZADO	ALDEA DIFERENCIA	%
I.	USTIAPEN-JARDUERETAKO DIRU-FLUXU NEGATIBOAK FLUJOS NEGATIVOS DE EFECTIVO DE LAS ACTIVIDADES DE EXPLOTACIÓN	155.100	17.989	137.111	12
INBERTSIOAK GUZTIRA TOTAL INVERSIONES		155.100	17.989	137.111	12

Euro / Euros

FINANTZAKETA FINANCIACIÓN		AURREKONTUA PRESUPUESTO	EGINDAKOA REALIZADO	ALDEA DIFERENCIA	%
IV.	ONDARE-TRESNEN GEHIKUNTZA ETA FINANTZA-INBERTSIOEN GUTXITZEA AUMENTO DE INSTRUMENTOS PATRIMONIO Y DISMINUCIÓN DE INVERSIONES FINANCIERAS	-----	550	(550)	***
4.	BESTELAKO FINANTZA-INBERTSIOAK OTRAS INVERSIONES FINANCIERAS	-----	550	(550)	***
VII.	ESKUDIRUAREN EDO BALIOKIDEEN GUTXITZE GARBIA DISMINUCIÓN NETA DEL EFECTIVO O EQUIVALENTES	155.100	17.439	137.661	(11)
FINANTZAKETA GUZTIRA TOTAL FINANCIACIÓN		155.100	17.989	137.111	12

**Euskotren Participaciones, S.A.**

**EGINDAKOAREN USTIAPEN AURREKONTUA**  
**PRESUPUESTO DE EXPLOTACION REALIZADO**


Euro / Euros

<b>GASTUAK GASTOS</b>	<b>AURREKONTUA PRESUPUESTO</b>	<b>EGINDAKOA REALIZADO</b>	<b>ALDEA DIFERENCIA</b>	<b>%</b>
<b>II. FUNTZIONAMENDU-GASTUAK GASTOS DE FUNCIONAMIENTO</b>	<b>153.600</b>	<b>2.515</b>	<b>151.085</b>	<b>2</b>
2. KANPOKO ZERBITZUAK SERVICIOS EXTERIORES	152.500	2.515	149.985	2
3. TRIBUTUAK TRIBUTOS	1.100	----	1.100	0
<b>III. GASTU FINANTZARIOAK GASTOS FINANCIEROS</b>	<b>1.500</b>	<b>----</b>	<b>1.500</b>	<b>0</b>
2. HIRUGARRENEKIKO ZORRENAK POR DEUDAS CON TERCEROS	1.500	----	1.500	0
<b>V. KOBRATZEKO KONTUEN GEHIKETA ETA ORDAINITZEKO KONTUEN GUTXITZE GARBIAK AUMENTO CUENTAS A COBRAR Y DISMINUCIÓN CUENTAS A PAGAR NETOS</b>	<b>----</b>	<b>15.474</b>	<b>(15.474)</b>	<b>***</b>
<b>GASTUAK GUZTIRA TOTAL GASTOS</b>	<b>155.100</b>	<b>17.989</b>	<b>137.111</b>	<b>12</b>

Euro / Euros

<b>DIRU-SARRERAK INGRESOS</b>	<b>AURREKONTUA PRESUPUESTO</b>	<b>EGINDAKOA REALIZADO</b>	<b>ALDEA DIFERENCIA</b>	<b>%</b>
<b>VII. USTIAPEN-JARDUERETAKO DIRU-FLUXU NEGATIBOAK FLUJOS NEGATIVOS DE EFECTIVO DE LAS ACTIVIDADES DE EXPLOTACIÓN</b>	<b>155.100</b>	<b>17.989</b>	<b>137.111</b>	<b>(12)</b>
<b>DIRU-SARRERAK GUZTIRA TOTAL INGRESOS</b>	<b>155.100</b>	<b>17.989</b>	<b>137.111</b>	<b>12</b>







**Euskadiko Kirol Portua, S.A.**

**EGOERA BALANTZEA**  
**BALANCE DE SITUACION**

Euro / Euros

<b>AKTIBOA</b> <b>ACTIVO</b>	<b>31/03/2018</b>	<b>ONDARE GARBIA ETA PASIBOA</b> <b>PATRIMONIO NETO Y PASIVO</b>	<b>31/03/2018</b>
<b>A) AKTIBO EZ-KORRIENTEA</b> <b>ACTIVO NO CORRIENTE</b>	<b>8.913.552</b>	<b>A) ONDARE GARBIA</b> <b>PATRIMONIO NETO</b>	<b>17.161.509</b>
I. Ibilgetu ukiezina <i>Inmovilizado intangible</i>	37.416	<b>A-1) Fondo propioak</b> <b>Fondos propios</b>	<b>15.218.997</b>
5. Aplikazio informatikoak <i>Aplicaciones informáticas</i>	37.416	I. Kapitala <i>Capital</i>	16.130.547
II. Ibilgetu materiala <i>Inmovilizado material</i>	4.191.041	1. Kapital eskrituratu <i>Capital escriturado</i>	16.130.547
1. Lurra eta eraikuntzak <i>Terrenos y construcciones</i>	2.899.861	III. Erreserbak <i>Reservas</i>	1.270.051
2. Instalazio teknikoak eta bestelako ibilgetu materiala <i>Instalaciones técnicas y otro inmovilizado material</i>	1.162.710	1. Lege- eta estatutu-erreserbak <i>Legal y estatutarias</i>	129.979
3. Ekoizpen-bidean den ibilgetua eta aurrerakinak <i>Inmovilizado en curso y anticipos</i>	128.470	2. Bestelako erreserbak <i>Otras reservas</i>	1.140.072
III. Ondasun higiezinak <i>Inversiones inmobiliarias</i>	4.685.095	V. Aurreko ekitaldietako emaitzak <i>Resultados de ejercicios anteriores</i>	(1.520.780)
2. Eraikuntzak <i>Construcciones</i>	4.685.095	2. (Aurreko ekitaldietako emaitza negatiboak) <i>(Resultados negativos de ejercicios anteriores)</i>	(1.520.780)
<b>B) AKTIBO KORRIENTEA</b> <b>ACTIVO CORRIENTE</b>	<b>11.453.629</b>	VII. Ekitaldiko emaitza <i>Resultado del ejercicio</i>	(660.821)
II. Izakinak <i>Existencias</i>	58.656	<b>A-3) Jasotako diru-laguntzak, dohaintzak eta legatuak</b> <b>Subvenciones, donaciones y legados recibidos</b>	<b>1.942.512</b>
1. Merkataritzakoak <i>Comerciales</i>	58.656	<b>B) PASIBO EZ-KORRIENTEA</b> <b>PASIVO NO CORRIENTE</b>	<b>57.465</b>
III. Merkataritza zordunak eta kobratzeko bestelako kontuak <i>Deudores comerciales y otras cuentas a cobrar</i>	2.419.957	II. Epe luzeko zorrak <i>Deudas a largo plazo</i>	57.465
1. Bezeroak, salmentengatik eta zerbitzu-emeategatik <i>Clientes por ventas y prestaciones de servicios</i>	2.172.907	5. Bestelako pasibo finantzarioak <i>Otros pasivos financieros</i>	57.465
3. Hainbat zordun <i>Deudores varios</i>	58.610	<b>C) PASIBO KORRIENTEA</b> <b>PASIVO CORRIENTE</b>	<b>3.148.207</b>
5. Zerga korrientearen aktiboak <i>Activos por impuesto corriente</i>	57.792	III. Epe laburreko zorrak <i>Deudas a corto plazo</i>	557.258
6. Administrazio Publikoekin bestelako hartzeak <i>Otros créditos con las Administraciones Públicas</i>	130.648	5. Bestelako pasibo finantzarioak <i>Otros pasivos financieros</i>	557.258
VI. Epe laburreko aldizkapenak <i>Periodificaciones a corto plazo</i>	31.667	V. Merkataritza hartzekodunak eta ordaintzeko bestelako kontuak <i>Acreedores comerciales y otras cuentas a pagar</i>	2.590.949
VII. Diruzaintza eta bestelako aktibo likido baliokideak <i>Efectivo y otros activos líquidos equivalentes</i>	8.943.349	1. Hornitzaileak <i>Proveedores</i>	273.932
1. Diruzaintza <i>Tesorería</i>	8.943.349	3. Hainbat hartzekodun <i>Acreedores varios</i>	2.254.392
		4. Pertsonala (ordaintzeko dauden ordainsariak) <i>Personal (remuneraciones pendientes de pago)</i>	6
		6. Administrazio Publikoekin bestelako zorrak <i>Otras deudas con las Administraciones Públicas</i>	62.619
<b>AKTIBOA GUZTIRA (A+B)</b> <b>TOTAL ACTIVO (A+B)</b>	<b>20.367.181</b>	<b>ONDARE GARBIA ETA PASIBOA GUZTIRA (A+B+C)</b> <b>TOTAL PATRIMONIO NETO Y PASIVO (A+B+C)</b>	<b>20.367.181</b>

Euskadiko Kirol Portua, S.A.

GALDU-IRABAZIEN KONTUA  
CUENTA DE PERDIDAS Y GANANCIAS

Euro / Euros

GALDU-IRABAZIEN KONTUA CUENTA DE PERDIDAS Y GANANCIAS		31/03/2018
<b>A) ERAGIKETA JARRAITUAK</b> <b>OPERACIONES CONTINUADAS</b>		
1. <b>Negoio-zifraren zenbateko garbia</b> <i>Importe neto de la cifra de negocios</i>		<b>92.927</b>
b) Zerbitzu-emateak <i>Prestaciones de servicios</i>		92.927
4. <b>Hornikuntzak</b> <b>Aprovisionamientos</b>		<b>(73.733)</b>
b) Lehengaien eta bestelako material kontsumigarrien kontsumoa <i>Consumo de materias primas y otras materias consumibles</i>		(73.733)
6. <b>Ustiapeneko bestelako sarrerak</b> <b>Otros ingresos de explotación</b>		<b>84.446</b>
a) Sarrera osagarriak eta kudeaketa arrunteko beste batzuk <i>Ingresos accesorios y otros de gestión corriente</i>		84.446
7. <b>Pertsonal-gastuak</b> <b>Gastos de personal</b>		<b>(89.684)</b>
a) Soldatak, lansariak eta antzekoak <i>Sueldos, salarios y asimilados</i>		(68.111)
b) Karga sozialak <i>Cargas sociales</i>		(21.573)
8. <b>Ustiapeneko bestelako gastuak</b> <b>Otros gastos de explotación</b>		<b>(435.259)</b>
a) Kanpoko zerbitzuak <i>Servicios exteriores</i>		(432.714)
b) Tributuak <i>Tributos</i>		(2.545)
9. <b>Ibilgetuaren amortizazioa</b> <b>Amortización del inmovilizado</b>		<b>(245.000)</b>
15. <b>Bestelako emaitzak</b> <b>Otros resultados</b>		<b>5.482</b>
<b>A.1) USTIAPENEO EMAITZA (1+2+3+4+5+6+7+8+9+10+11+12+13+14+15)</b> <b>RESULTADO DE EXPLOTACIÓN (1+2+3+4+5+6+7+8+9+10+11+12+13+14+15)</b>		<b>(660.821)</b>
<b>A.2) EMAITZA FINANTZARIOA (16+17+18+19+20+21)</b> <b>RESULTADO FINANCIERO (16+17+18+19+20+21)</b>		----
<b>A.3) ZERGA AURREKO EMAITZA (A.1+A.2)</b> <b>RESULTADO ANTES DE IMPUESTOS (A.1+A.2)</b>		<b>(660.821)</b>
<b>A.4) EKITALDIKO EMAITZA (A.3+22)</b> <b>RESULTADO DEL EJERCICIO (A.3+22)</b>		<b>(660.821)</b>

**Euskadiko Kirol Portua, S.A.**

**EFECTIVO FLUXUEN EGOERA-ORRIA**  
**ESTADO DE FLUJOS DE EFECTIVO**

Euro / Euros

<b>DIRU-FLUXUEN EGOERA-ORRIA</b> <b>ESTADO DE FLUJOS DE EFECTIVO</b>	<b>31/03/2018</b>
<b>A) USTIAPEN-JARDUERETAKO DIRU-FLUXUAK</b> <b>FLUJOS DE EFECTIVO DE LAS ACTIVIDADES DE EXPLOTACIÓN</b>	
1. Ekitaldiko zerga aurreko emaitza <i>Resultado del ejercicio antes de impuestos</i>	(660.821)
2. Emaitzaren doikuntzak <i>Ajustes del resultado</i>	245.000
a) Ibilgetuaren amortizazioa (+) <i>Amortización del inmovilizado (+)</i>	245.000
3. Kapital korrientearen aldaketak <i>Cambios en el capital corriente</i>	2.011.687
b) Zordunak eta kobratzeko bestelako kontuak (+/-) <i>Deudores y otras cuentas a cobrar(+/-)</i>	(70.163)
d) Hartzekodunak eta ordaintzeko bestelako kontuak (+/-) <i>Acreedores y otras cuentas a pagar (+/-)</i>	2.081.850
4. Ustiapen-jardueretako bestelako diru-fluxuak (+/-) <i>Otros flujos de efectivo de las actividades de explotación (+/-)</i>	(15.189)
d) Mozkinen gaineko zergen kobrantzak (ordainketak) (+/-) <i>Cobros (pagos) por impuestos sobre beneficios (+/-)</i>	(15.189)
5. Ustiapen-jardueretako diru-fluxuak (+/-1+/-2+/-3+/-4) <i>Flujos de efectivo de las actividades de explotación (+/-1+/-2+/-3+/-4)</i>	1.580.677
<b>B) INBERTSIO-JARDUERETAKO DIRU-FLUXUAK (+/-)</b> <b>FLUJOS DE EFECTIVO DE LAS ACTIVIDADES DE INVERSIÓN (+/-)</b>	
6. Inbertsioen ordainketak (-) <i>Pagos por inversión (-)</i>	(131.290)
c) Ibilgetu materiala <i>Inmovilizado material</i>	(131.290)
8. Inbertsio-jardueretako diru-fluxuak (7-6) <i>Flujos de efectivo de las actividades de inversión (7-6)</i>	(131.290)
<b>C) FINANTZAKETA-JARDUERETAKO DIRU-FLUXUAK</b> <b>FLUJOS DE EFECTIVO DE LAS ACTIVIDADES DE FINANCIACIÓN</b>	
10. Pasibo finantzarioko tresnen kobrantzak eta ordainketak <i>Cobros y pagos por instrumentos de pasivo financiero</i>	400
a) Jaulkipena <i>Emisión</i>	400
5 Bestelako zorrak (+) <i>Otras deudas (+)</i>	400
12. Finantzaketa-jardueretako diru-fluxuak (+/-9+/-10-11) <i>Flujos de efectivo de las actividades de financiación (+/-9+/-10-11)</i>	400
<b>D) KANBIO-TASEN ALDAKETEN ERAGINA</b> <b>EFECTO DE LAS VARIACIONES DE LOS TIPOS DE CAMBIO</b>	----
<b>E) ESKUDIRUAREN EDO BALIOKIDEEN GEHIKUNTZA/GUTXITZE GARBIA (+/-5+/-8+/-12+/-D)</b> <b>AUMENTO/DISMINUCIÓN NETA DEL EFECTIVO O EQUIVALENTES (+/-5+/-8+/-12+/-D)</b>	1.449.787

## Euskadiko Kirol Portua, S.A.

EGINDAKOAREN KAPITAL AURREKONTUA  
PRESUPUESTO DE CAPITAL REALIZADO

Euro / Euros

INBERTSIOAK INVERSIONES	AURREKONTUA PRESUPUESTO	EGINDAKOA REALIZADO	ALDEA DIFERENCIA	%
II. INBERTSIO UKIEZIN, MATERIAL, ONDASUN HIGIEZIN ETA BESTE BATZUEN GEHIKUNTZA AUMENTO DE INVERSIONES INTANGIBLES, MATERIALES, INMOBILIARIAS Y OTRAS	3.205.000	36.008	3.168.992	1
2. IBILGETU MATERIALA INMOVILIZADO MATERIAL	3.205.000	36.008	3.168.992	1
IV. PASIBO FINANTZARIOKO TRESNEN GUTXITZEA (ITZULKETA ETA AMORTIZAZIOA) DISMINUCIÓN DE INSTRUMENTOS PASIVO FINANCIERO (DEVOLUCIÓN Y AMORTIZACIÓN)	-----	95.282	(95.282)	***
4. BESTELAKO ZORRAK OTRAS DEUDAS	-----	95.282	(95.282)	***
VI. ESKUDIRUAREN EDO BALIOKIDEEN GEHIKUNTZA GARBIA AUMENTO NETO DEL EFECTIVO O EQUIVALENTES	-----	1.449.787	-----	0
INBERTSIOAK GUZTIRA TOTAL INVERSIONES	3.205.000	1.581.077	1.623.923	49

Euro / Euros

FINANTZAKETA FINANCIACION	AURREKONTUA PRESUPUESTO	EGINDAKOA REALIZADO	ALDEA DIFERENCIA	%
I. USTIAPEN-JARDUERETAKO DIRU-FLUXU POSITIBOAK FLUJOS POSITIVOS DE EFECTIVO DE LAS ACTIVIDADES DE EXPLOTACIÓN	-----	1.580.677	(1.580.677)	***
III. JASOKO DIREN TRANSFERENTZIAK, DIRU-LAGUNTZAK, DOHAINTZAK ETA LEGATUAK TRANSFERENCIAS, SUBVENCIONES, DONACIONES Y LEGADOS A RECIBIR	2.365.000	-----	2.365.000	0
V. PASIBO FINANTZARIOKO TRESNEN GEHIKUNTZA AUMENTO DE INSTRUMENTOS DE PASIVO FINANCIERO	-----	400	(400)	***
4. BESTELAKO ZORRAK OTRAS DEUDAS	-----	400	(400)	***
VII. ESKUDIRUAREN EDO BALIOKIDEEN GUTXITZE GARBIA DISMINUCIÓN NETA DEL EFECTIVO O EQUIVALENTES	840.000	-----	2.289.787	173
FINANTZAKETA GUZTIRA TOTAL FINANCIACIÓN	3.205.000	1.581.077	1.623.923	49

**Euskadiko Kirol Portua, S.A.**

**EGINDAKOAREN USTIAPEN AURREKONTUA**  
**PRESUPUESTO DE EXPLOTACION REALIZADO**

Euro / Euros

<b>GASTUAK GASTOS</b>	<b>AURREKONTUA PRESUPUESTO</b>	<b>EGINDAKOA REALIZADO</b>	<b>ALDEA DIFERENCIA</b>	<b>%</b>
<b>I. PERTSONAL-GASTUAK GASTOS DE PERSONAL</b>	<b>400.602</b>	<b>89.684</b>	<b>310.918</b>	<b>22</b>
1. SOLDATAK, LANSARIAK ETA ANTZEKOAK SUELDOS, SALARIOS Y ASIMILADOS	297.000	68.111	228.889	23
2. KARGA SOZIALAK ETA BESTE BATZUK CARGAS SOCIALES Y OTROS	103.602	21.573	82.029	21
<b>II. FUNTZIONAMENDU-GASTUAK GASTOS DE FUNCIONAMIENTO</b>	<b>3.435.495</b>	<b>510.523</b>	<b>2.924.972</b>	<b>15</b>
1. HORNIKUNTZAK APROVISIONAMIENTOS	755.000	73.733	681.267	10
2. KANPOKO ZERBITZUAK SERVICIOS EXTERIORES	2.674.995	432.714	2.242.281	16
3. TRIBUTUAK TRIBUTOS	5.500	2.545	2.955	46
4. KUDEAKETA ARRUNTEKO BESTELAKO GASTUAK OTROS GASTOS DE GESTIÓN CORRIENTE	----	1.531	(1.531)	***
<b>VI. USTIAPEN-JARDUERETAKO DIRU-FLUXU POSITIBOAK FLUJOS POSITIVOS DE EFECTIVO DE LAS ACTIVIDADES DE EXPLOTACIÓN</b>	<b>----</b>	<b>1.580.677</b>	<b>(1.580.677)</b>	<b>***</b>
<b>GASTUAK GUZTIRA TOTAL GASTOS</b>	<b>3.836.097</b>	<b>2.180.884</b>	<b>1.655.213</b>	<b>57</b>


Euro / Euros

<b>DIRU-SARRERAK INGRESOS</b>	<b>AURREKONTUA PRESUPUESTO</b>	<b>EGINDAKOA REALIZADO</b>	<b>ALDEA DIFERENCIA</b>	<b>%</b>
<b>I. NEGOTIO-ZIFRAREN ZENBATEKO GARBIA IMPORTE NETO DE LA CIFRA DE NEGOCIOS</b>	<b>3.480.000</b>	<b>92.927</b>	<b>3.387.073</b>	<b>3</b>
2. ZERBITZU-EMATEAK PRESTACIONES DE SERVICIOS	3.480.000	92.927	3.387.073	3
<b>II. USTIAPENENKO BESTELAKO DIRU-SARRERAK OTROS INGRESOS DE EXPLOTACIÓN</b>	<b>356.097</b>	<b>91.459</b>	<b>264.638</b>	<b>26</b>
<b>VI. ORDAINTEZKO KONTUEN GEHIKETA ETA KOBRATZEKO KONTUEN GUTXITZE GARBIAK AUMENTO CUENTAS A PAGAR Y DISMINUCIÓN CUENTAS A COBRAR NETOS</b>	<b>----</b>	<b>1.996.498</b>	<b>(1.996.498)</b>	<b>***</b>
<b>DIRU-SARRERAK GUZTIRA TOTAL INGRESOS</b>	<b>3.836.097</b>	<b>2.180.884</b>	<b>1.655.213</b>	<b>57</b>





**Zumaiaiko Kirol Portua, S.A.**





**Zumaia Kirol Portua, S.A.**

**EGOERA BALANTZEA**  
**BALANCE DE SITUACION**

Euro / Euros

<b>AKTIBOA</b> <b>ACTIVO</b>	<b>31/03/2018</b>	<b>ONDARE GARBIA ETA PASIBOA</b> <b>PATRIMONIO NETO Y PASIVO</b>	<b>31/03/2018</b>
<b>A) AKTIBO EZ-KORRIENTEA</b> <b>ACTIVO NO CORRIENTE</b>	<b>3.740.908</b>	<b>A) ONDARE GARBIA</b> <b>PATRIMONIO NETO</b>	<b>4.693.759</b>
I. Ibilgetu ukiezina <i>Inmovilizado intangible</i>	3.740.908	<b>A-1) Fondo propioak</b> <b>Fondos propios</b>	<b>1.786.088</b>
2. Kontzesioak <i>Concesiones</i>	3.740.908	I. Kapitala <i>Capital</i>	60.101
<b>B) AKTIBO KORRIENTEA</b> <b>ACTIVO CORRIENTE</b>	<b>2.050.375</b>	1. Kapital eskrituratua <i>Capital escriturado</i>	60.101
III. Merkataritza zordunak eta kobratzeko bestelako kontuak <i>Deudores comerciales y otras cuentas a cobrar</i>	113.788	III. Erreserbak <i>Reservas</i>	1.739.340
1. Bezeroak, salmentengatik eta zerbitzu-emateengatik <i>Cientes por ventas y prestaciones de servicios</i>	111.735	1. Lege- eta estatutu-erreserbak <i>Legal y estatutarias</i>	12.020
6. Administrazio Publikoekin bestelako hartzeak <i>Otros créditos con las Administraciones Públicas</i>	2.053	2. Bestelako erreserbak <i>Otras reservas</i>	1.727.320
V. Epe laburreko finantza-inbertsioak <i>Inversiones financieras a corto plazo</i>	1.559.236	VII. Ekitaldiko emaitza <i>Resultado del ejercicio</i>	(13.353)
1. Ondare-tresnak <i>Instrumentos de patrimonio</i>	959.236	<b>A-2) Balio-aldaketengatik doikuntzak</b> <b>Ajustes por cambios de valor</b>	<b>(8.318)</b>
5. Bestelako aktibo finantzarioak <i>Otros activos financieros</i>	600.000	I. Aktibo finantzario salgarriak <i>Activos financieros disponibles para la venta</i>	(8.318)
VII. Diruzaintza eta bestelako aktibo likido baliokideak <i>Efectivo y otros activos líquidos equivalentes</i>	377.351	<b>A-3) Jasotako diru-laguntzak, dohaintzak eta legatuak</b> <b>Subvenciones, donaciones y legados recibidos</b>	<b>2.915.989</b>
1. Diruzaintza <i>Tesorería</i>	377.351	<b>B) PASIBO EZ-KORRIENTEA</b> <b>PASIVO NO CORRIENTE</b>	<b>920.839</b>
<b>AKTIBOA GUZTIRA (A+B)</b> <b>TOTAL ACTIVO (A+B)</b>	<b>5.791.283</b>	IV. Zerga geroratu pasiboak <i>Pasivos por impuesto diferido</i>	920.839
		<b>C) PASIBO KORRIENTEA</b> <b>PASIVO CORRIENTE</b>	<b>176.685</b>
		V. Merkataritza hartzekodunak eta ordaintzeko bestelako kontuak <i>Acreedores comerciales y otras cuentas a pagar</i>	176.685
		1. Hornitzaileak <i>Proveedores</i>	10.095
		3. Hainbat hartzekodun <i>Acreedores varios</i>	11.003
		5. Zerga korrientearen pasiboak <i>Pasivos por impuesto corriente</i>	26.992
		6. Administrazio Publikoekin bestelako zorrak <i>Otras deudas con las Administraciones Públicas</i>	128.595
		<b>ONDARE GARBIA ETA PASIBOA GUZTIRA (A+B+C)</b> <b>TOTAL PATRIMONIO NETO Y PASIVO (A+B+C)</b>	<b>5.791.283</b>

## Zumaiako Kirol Portua, S.A.

GALDU-IRABAZIEN KONTUA  
CUENTA DE PERDIDAS Y GANANCIAS

Euro / Euros

GALDU-IRABAZIEN KONTUA CUENTA DE PERDIDAS Y GANANCIAS		31/03/2018
<b>A) ERAGIKETA JARRAITUAK</b> <b>OPERACIONES CONTINUADAS</b>		
1. <b>Negoio-zifraren zenbateko garbia</b> <i>Importe neto de la cifra de negocios</i>		92.343
b) Zerbitzu-emateak <i>Prestaciones de servicios</i>		92.343
8. <b>Ustiapeneko bestelako gastuak</b> <i>Otros gastos de explotación</i>		(9.776)
a) Kanpoko zerbitzuak <i>Servicios exteriores</i>		(9.776)
9. <b>Ibilgetuaren amortizazioa</b> <i>Amortización del inmovilizado</i>		(95.920)
<b>A.1) USTIAPENKO EMAITZA (1+2+3+4+5+6+7+8+9+10+11+12+13+14+15)</b> <b>RESULTADO DE EXPLOTACIÓN (1+2+3+4+5+6+7+8+9+10+11+12+13+14+15)</b>		(13.353)
<b>A.2) EMAITZA FINANTZARIOA (16+17+18+19+20+21)</b> <b>RESULTADO FINANCIERO (16+17+18+19+20+21)</b>		----
<b>A.3) ZERGA AURREKO EMAITZA (A.1+A.2)</b> <b>RESULTADO ANTES DE IMPUESTOS (A.1+A.2)</b>		(13.353)
<b>A.4) EKITALDIKO EMAITZA (A.3+22)</b> <b>RESULTADO DEL EJERCICIO (A.3+22)</b>		(13.353)

**Zumaiako Kirol Portua, S.A.**

**EFEKTIBO FLUXUEN EGOERA-ORRIA**  
**ESTADO DE FLUJOS DE EFECTIVO**

Euro / Euros

<b>DIRU-FLUXUEN EGOERA-ORRIA</b> <b>ESTADO DE FLUJOS DE EFECTIVO</b>	<b>31/03/2018</b>
<b>A) USTIAPEN-JARDUERETAKO DIRU-FLUXUAK</b> <b>FLUJOS DE EFECTIVO DE LAS ACTIVIDADES DE EXPLOTACIÓN</b>	
1. Ekitaldiko zerga aurreko emaitza <i>Resultado del ejercicio antes de impuestos</i>	(13.353)
2. Emaitzaren doikuntzak <i>Ajustes del resultado</i>	95.920
a) Ibilgetuaren amortizazioa (+) <i>Amortización del inmovilizado (+)</i>	95.920
3. Kapital korrientearen aldaketak <i>Cambios en el capital corriente</i>	(96.372)
b) Zordunak eta kobratzeko bestelako kontuak (+/-) <i>Deudores y otras cuentas a cobrar(+/-)</i>	(113.788)
d) Hartzekodunak eta ordaintzeko bestelako kontuak (+/-) <i>Acreedores y otras cuentas a pagar (+/-)</i>	17.416
5. Ustiapen-jardueretako diru-fluxuak (+/-1+/-2+/-3+/-4) <i>Flujos de efectivo de las actividades de explotación (+/-1+/-2+/-3+/-4)</i>	(13.805)
<b>B) INBERTSIO-JARDUERETAKO DIRU-FLUXUAK (+/-)</b> <b>FLUJOS DE EFECTIVO DE LAS ACTIVIDADES DE INVERSIÓN (+/-)</b>	
8. Inbertsio-jardueretako diru-fluxuak (7-6) <i>Flujos de efectivo de las actividades de inversión (7-6)</i>	----
<b>C) FINANTZAKETA-JARDUERETAKO DIRU-FLUXUAK</b> <b>FLUJOS DE EFECTIVO DE LAS ACTIVIDADES DE FINANCIACIÓN</b>	
12. Finantzaketa-jardueretako diru-fluxuak (+/-9+/-10-11) <i>Flujos de efectivo de las actividades de financiación (+/-9+/-10-11)</i>	----
<b>D) KANBIO-TASEN ALDAKETEN ERAGINA</b> <b>EFECTO DE LAS VARIACIONES DE LOS TIPOS DE CAMBIO</b>	----
<b>E) ESKUDIRUAREN EDO BALIOKIDEEN GEHIKUNTZA/GUTXITZE GARBIA (+/-5+/-8+/-12+/-D)</b> <b>AUMENTO/DISMINUCIÓN NETA DEL EFECTIVO O EQUIVALENTES (+/-5+/-8+/-12+/-D)</b>	(13.805)

## Zumaiako Kirol Portua, S.A.

EGINDAKOAREN KAPITAL AURREKONTUA  
PRESUPUESTO DE CAPITAL REALIZADO

Euro / Euros

INBERTSIOAK INVERSIONES	AURREKONTUA PRESUPUESTO	EGINDAKOA REALIZADO	ALDEA DIFERENCIA	%
I. USTIAPEN-JARDUERETAKO DIRU-FLUXU NEGATIBOAK FLUJOS NEGATIVOS DE EFECTIVO DE LAS ACTIVIDADES DE EXPLOTACIÓN	-----	13.805	-----	0
VI. ESKUDIRUAREN EDO BALIOKIDEEN GEHIKUNTZA GARBIA AUMENTO NETO DEL EFECTIVO O EQUIVALENTES	50.917	-----	64.722	(27)
INBERTSIOAK GUZTIRA TOTAL INVERSIONES	50.917	13.805	37.112	27

Euro / Euros

FINANTZAKETA FINANCIACION	AURREKONTUA PRESUPUESTO	EGINDAKOA REALIZADO	ALDEA DIFERENCIA	%
I. USTIAPEN-JARDUERETAKO DIRU-FLUXU POSITIBOAK FLUJOS POSITIVOS DE EFECTIVO DE LAS ACTIVIDADES DE EXPLOTACIÓN	50.917	-----	64.722	27
VII. ESKUDIRUAREN EDO BALIOKIDEEN GUTXITZE GARBIA DISMINUCIÓN NETA DEL EFECTIVO O EQUIVALENTES	-----	13.805	-----	0
FINANTZAKETA GUZTIRA TOTAL FINANCIACIÓN	50.917	13.805	37.112	27

**Zumaiako Kirol Portua, S.A.**

**EGINDAKOAREN USTIAPEN AURREKONTUA**  
**PRESUPUESTO DE EXPLOTACION REALIZADO**




Euro / Euros

<b>GASTUAK GASTOS</b>	<b>AURREKONTUA PRESUPUESTO</b>	<b>EGINDAKOA REALIZADO</b>	<b>ALDEA DIFERENCIA</b>	<b>%</b>
<b>II. FUNTZIONAMENDU-GASTUAK GASTOS DE FUNCIONAMIENTO</b>	<b>130.000</b>	<b>9.776</b>	<b>120.224</b>	<b>8</b>
2. KANPOKO ZERBITZUAK SERVICIOS EXTERIORES	95.000	9.776	85.224	10
3. TRIBUTUAK TRIBUTOS	35.000	-----	35.000	0
<b>III. GASTU FINANTZARIOAK GASTOS FINANCIEROS</b>	<b>7.000</b>	<b>-----</b>	<b>7.000</b>	<b>0</b>
2. HIRUGARRENEKIKO ZORRENAK POR DEUDAS CON TERCEROS	7.000	-----	7.000	0
<b>V. KOBRATZEKO KONTUEN GEHIKETA ETA ORDAINTEZKO KONTUEN GUTXITZE GARBIAK AUMENTO CUENTAS A COBRAR Y DISMINUCIÓN CUENTAS A PAGAR NETOS</b>	<b>-----</b>	<b>96.372</b>	<b>(96.372)</b>	<b>***</b>
<b>VI. USTIAPEN-JARDUERETAKO DIRU-FLUXU POSITIBOAK FLUJOS POSITIVOS DE EFECTIVO DE LAS ACTIVIDADES DE EXPLOTACIÓN</b>	<b>50.917</b>	<b>-----</b>	<b>64.722</b>	<b>(27)</b>
<b>GASTUAK GUZTIRA TOTAL GASTOS</b>	<b>187.917</b>	<b>106.148</b>	<b>81.769</b>	<b>56</b>

Euro / Euros

<b>DIRU-SARRERAK INGRESOS</b>	<b>AURREKONTUA PRESUPUESTO</b>	<b>EGINDAKOA REALIZADO</b>	<b>ALDEA DIFERENCIA</b>	<b>%</b>
<b>I. NEGOZIO-ZIFRAREN ZENBATEKO GARBIA IMPORTE NETO DE LA CIFRA DE NEGOCIOS</b>	<b>185.417</b>	<b>92.343</b>	<b>93.074</b>	<b>50</b>
2. ZERBITZU-EMATEAK PRESTACIONES DE SERVICIOS	185.417	92.343	93.074	50
<b>V. SARRERA FINANTZARIOAK INGRESOS FINANCIEROS</b>	<b>2.500</b>	<b>-----</b>	<b>2.500</b>	<b>0</b>
2. BALORE NEGOZIAGARRI ETA BESTELAKO FINANTZA-TRESNENAK DE VALORES NEGOCIABLES Y OTROS INSTRUMENTOS FINANCIEROS	2.500	-----	2.500	0
<b>VII. USTIAPEN-JARDUERETAKO DIRU-FLUXU NEGATIBOAK FLUJOS NEGATIVOS DE EFECTIVO DE LAS ACTIVIDADES DE EXPLOTACIÓN</b>	<b>-----</b>	<b>13.805</b>	<b>-----</b>	<b>0</b>
<b>DIRU-SARRERAK GUZTIRA TOTAL INGRESOS</b>	<b>187.917</b>	<b>106.148</b>	<b>81.769</b>	<b>56</b>







**Neiker, S.A.**

**EGOERA BALANTZEA**  
**BALANCE DE SITUACION**

Euro / Euros

<b>AKTIBOA ACTIVO</b>	<b>31/03/2018</b>	<b>ONDARE GARBIA ETA PASIBOA PATRIMONIO NETO Y PASIVO</b>	<b>31/03/2018</b>
<b>A) AKTIBO EZ-KORRIENTEA ACTIVO NO CORRIENTE</b>	<b>5.393.035</b>	<b>A) ONDARE GARBIA PATRIMONIO NETO</b>	<b>3.482.447</b>
I. Ibilgetu ukiezina <i>Inmovilizado intangible</i>	3.423	<b>A-1) Fondo propioak Fondos propios</b>	<b>(221.048)</b>
5. Aplikazio informatikoak <i>Aplicaciones informáticas</i>	3.423	I. Kapitala <i>Capital</i>	4.157.056
II. Ibilgetu materiala <i>Inmovilizado material</i>	5.322.021	1. Kapital eskrituratua <i>Capital escriturado</i>	4.157.056
1. Lurrak eta eraikuntzak <i>Terrenos y construcciones</i>	974.216	III. Erreserbak <i>Reservas</i>	21.259
2. Instalazio teknikoak eta bestelako ibilgetu materiala <i>Instalaciones técnicas y otro inmovilizado material</i>	4.347.805	1. Lege- eta estatutu-erreserbak <i>Legal y estatutarias</i>	21.243
V. Epe luzeko finantza inbertsioak <i>Inversiones financieras a largo plazo</i>	67.591	2. Bestelako erreserbak <i>Otras reservas</i>	16
1. Ondare-tresnak <i>Instrumentos de patrimonio</i>	31.551	V. Aurreko ekitaldietako emaitzak <i>Resultados de ejercicios anteriores</i>	(4.301.524)
2. Hirugarrenei emandako kredituak <i>Créditos a terceros</i>	36.040	2. (Aurreko ekitaldietako emaitza negatiboak) <i>(Resultados negativos de ejercicios anteriores)</i>	(4.301.524)
<b>B) AKTIBO KORRIENTEA ACTIVO CORRIENTE</b>	<b>4.465.227</b>	VII. Ekitaldiko emaitza <i>Resultado del ejercicio</i>	(97.839)
III. Merkataritza zordunak eta kobratzeko bestelako kontuak <i>Deudores comerciales y otras cuentas a cobrar</i>	1.616.460	<b>A-3) Jasotako diru-laguntzak, dohaintzak eta legatuak Subvenciones, donaciones y legados recibidos</b>	<b>3.703.495</b>
1. Bezeroak, salmentengatik eta zerbitzu-emeategatik <i>Clientes por ventas y prestaciones de servicios</i>	142.656	<b>B) PASIBO EZ-KORRIENTEA PASIVO NO CORRIENTE</b>	<b>2.614.410</b>
2. Bezeroak, taldeko enpresak eta elkartuak <i>Clientes, empresas del grupo y asociadas</i>	151.894	II. Epe luzeko zorrak <i>Deudas a largo plazo</i>	1.175.634
4. Pertsonala <i>Personal</i>	11.681	5. Bestelako pasibo finantzarioak <i>Otros pasivos financieros</i>	1.175.634
6. Administrazio Publikoekin bestelako hartzeak <i>Otros créditos con las Administraciones Públicas</i>	1.310.229	IV. Zerga geroratu pasiboak <i>Pasivos por impuesto diferido</i>	1.438.776
V. Epe laburreko finantza-inbertsioak <i>Inversiones financieras a corto plazo</i>	44.050	<b>C) PASIBO KORRIENTEA PASIVO CORRIENTE</b>	<b>3.761.405</b>
2. Enpresekiko kredituak <i>Créditos a empresas</i>	33.182	III. Epe laburreko zorrak <i>Deudas a corto plazo</i>	1.070.568
5. Bestelako aktibo finantzarioak <i>Otros activos financieros</i>	10.868	5. Bestelako pasibo finantzarioak <i>Otros pasivos financieros</i>	1.070.568
VI. Epe laburreko aldizkapenak <i>Periodificaciones a corto plazo</i>	21.926	V. Merkataritza hartzekodunak eta ordaintzeko bestelako kontuak <i>Acreedores comerciales y otras cuentas a pagar</i>	2.690.837
VII. Diruzaintza eta bestelako aktibo likido balioak <i>Efectivo y otros activos líquidos equivalentes</i>	2.782.791	2. Hornitzaileak, taldeko enpresak eta elkartuak <i>Proveedores, empresas del grupo y asociadas</i>	36.961
1. Diruzaintza <i>Tesorería</i>	2.782.791	3. Hainbat hartzekodun <i>Acreedores varios</i>	1.145.751
		4. Pertsonala (ordaintzeko dauden ordainsariak) <i>Personal (remuneraciones pendientes de pago)</i>	251.999
		6. Administrazio Publikoekin bestelako zorrak <i>Otras deudas con las Administraciones Públicas</i>	511.098
		7. Bezeroek emandako aurrerakinak <i>Anticipos de clientes</i>	745.028
<b>AKTIBOA GUZTIRA (A+B) TOTAL ACTIVO (A+B)</b>	<b>9.858.262</b>	<b>ONDARE GARBIA ETA PASIBOA GUZTIRA (A+B+C) TOTAL PATRIMONIO NETO Y PASIVO (A+B+C)</b>	<b>9.858.262</b>

Neiker, S.A.

GALDU-IRABAZIEN KONTUA  
CUENTA DE PERDIDAS Y GANANCIAS

Euro / Euros

GALDU-IRABAZIEN KONTUA CUENTA DE PERDIDAS Y GANANCIAS		31/03/2018
<b>A) ERAGIKETA JARRAITUAK</b> <b>OPERACIONES CONTINUADAS</b>		
1. <b>Negoio-zifraren zenbateko garbia</b> <i>Importe neto de la cifra de negocios</i>		312.272
b) Zerbitzu-emateak <i>Prestaciones de servicios</i>		312.272
4. <b>Hornikuntzak</b> <b>Aprovisionamientos</b>		(204.680)
b) Lehengaien eta bestelako material kontsumigarrien kontsumoa <i>Consumo de materias primas y otras materias consumibles</i>		(174.726)
c) Beste enpresa batzuek egindako lanak <i>Trabajos realizados por otras empresas</i>		(29.954)
6. <b>Ustiapeneko bestelako sarrerak</b> <b>Otros ingresos de explotación</b>		2.325.578
a) Sarrera osagarriak eta kudeaketa arrunteko beste batzuk <i>Ingresos accesorios y otros de gestión corriente</i>		16.953
b) Ekitaldiko emaitzara egotzitako ustiapeneko diru-laguntzak <i>Subvenciones de explotación incorporadas al resultado del ejercicio</i>		2.308.625
7. <b>Personalgastuak</b> <b>Gastos de personal</b>		(2.028.446)
a) Soldatak, lansariak eta antzekoak <i>Sueldos, salarios y asimilados</i>		(1.620.413)
b) Karga sozialak <i>Cargas sociales</i>		(408.033)
8. <b>Ustiapeneko bestelako gastuak</b> <b>Otros gastos de explotación</b>		(502.563)
a) Kanpoko zerbitzuak <i>Servicios exteriores</i>		(502.467)
b) Tributuak <i>Tributos</i>		(96)
<b>A.1) USTIAPENEO EMAITZA (1+2+3+4+5+6+7+8+9+10+11+12+13+14+15)</b> <b>RESULTADO DE EXPLOTACIÓN (1+2+3+4+5+6+7+8+9+10+11+12+13+14+15)</b>		(97.839)
<b>A.2) EMAITZA FINANTZARIOA (16+17+18+19+20+21)</b> <b>RESULTADO FINANCIERO (16+17+18+19+20+21)</b>		----
<b>A.3) ZERGA AURREKO EMAITZA (A.1+A.2)</b> <b>RESULTADO ANTES DE IMPUESTOS (A.1+A.2)</b>		(97.839)
<b>A.4) EKITALDIKO EMAITZA (A.3+22)</b> <b>RESULTADO DEL EJERCICIO (A.3+22)</b>		(97.839)

Neiker, S.A.

EFECTIVO FLUXUEN EGOERA-ORRIA  
ESTADO DE FLUJOS DE EFECTIVO

Euro / Euros

<b>DIRU-FLUXUEN EGOERA-ORRIA</b> <b>ESTADO DE FLUJOS DE EFECTIVO</b>		<b>31/03/2018</b>
<b>A) USTIAPEN-JARDUERETAKO DIRU-FLUXUAK</b> <b>FLUJOS DE EFECTIVO DE LAS ACTIVIDADES DE EXPLOTACIÓN</b>		
1.	<b>Ekitaldiko zerga aurreko emaitza</b> <i>Resultado del ejercicio antes de impuestos</i>	<b>(97.839)</b>
2.	<b>Emaitzaren doikuntzak</b> <i>Ajustes del resultado</i>	----
3.	<b>Kapital korrientearen aldaketak</b> <i>Cambios en el capital corriente</i>	<b>1.115.842</b>
b)	Zordunak eta kobratzeko bestelako kontuak (+/-) <i>Deudores y otras cuentas a cobrar(+/-)</i>	351.911
d)	Hartzekodunak eta ordaintzeko bestelako kontuak (+/-) <i>Acreedores y otras cuentas a pagar (+/-)</i>	763.931
5.	<b>Ustiapen-jardueretako diru-fluxuak (+/-1+/-2+/-3+/-4)</b> <i>Flujos de efectivo de las actividades de explotación (+/-1+/-2+/-3+/-4)</i>	<b>1.018.003</b>
<b>B) INBERTSIO-JARDUERETAKO DIRU-FLUXUAK (+/-)</b> <b>FLUJOS DE EFECTIVO DE LAS ACTIVIDADES DE INVERSIÓN (+/-)</b>		
6.	<b>Inbertsioen ordainketak (-)</b> <i>Pagos por inversión (-)</i>	<b>(1.407.412)</b>
c)	Ibilgetu materiala <i>Inmovilizado material</i>	(1.406.383)
e)	Bestelako aktibo finantzarioak <i>Otros activos financieros</i>	(1.029)
8.	<b>Inbertsio-jardueretako diru-fluxuak (7-6)</b> <i>Flujos de efectivo de las actividades de inversión (7-6)</i>	<b>(1.407.412)</b>
<b>C) FINANTZAKETA-JARDUERETAKO DIRU-FLUXUAK</b> <b>FLUJOS DE EFECTIVO DE LAS ACTIVIDADES DE FINANCIACIÓN</b>		
12.	<b>Finantzaketa-jardueretako diru-fluxuak (+/-9+/-10-11)</b> <i>Flujos de efectivo de las actividades de financiación (+/-9+/-10-11)</i>	----
<b>D) KANBIO-TASEN ALDAKETEN ERAGINA</b> <b>EFECTO DE LAS VARIACIONES DE LOS TIPOS DE CAMBIO</b>		----
<b>E) ESKUDIRUAREN EDO BALIOKIDEEN GEHIKUNTZA/GUTXITZE GARBIA (+/-5+/-8+/-12+/-D)</b> <b>AUMENTO/DISMINUCIÓN NETA DEL EFECTIVO O EQUIVALENTES (+/-5+/-8+/-12+/-D)</b>		<b>(389.409)</b>

Neiker, S.A.

EGINDAKOAREN KAPITAL AURREKONTUA  
PRESUPUESTO DE CAPITAL REALIZADO

Euro / Euros

INBERTSIOAK INVERSIONES	AURREKONTUA PRESUPUESTO	EGINDAKOA REALIZADO	ALDEA DIFERENCIA	%
II. INBERTSIO UKIEZIN, MATERIAL, ONDASUN HIGIEZIN ETA BESTE BATZUEN GEHIKUNTZA AUMENTO DE INVERSIONES INTANGIBLES, MATERIALES, INMOBILIARIAS Y OTRAS	641.782	265.288	376.494	41
2. IBILGETU MATERIALA INMOVILIZADO MATERIAL	641.782	265.288	376.494	41
III. FINANTZA-INBERTSIOEN GEHIKUNTZA ETA ONDARE-TRESNEN GUTXITZEA AUMENTO DE INVERSIONES FINANCIERAS Y DISMINUCIÓN DE INSTRUMENTOS PATRIMONIO	-----	1.029	(1.029)	***
2. BESTELAKO FINANTZA-INBERTSIOAK OTRAS INVERSIONES FINANCIERAS	-----	1.029	(1.029)	***
IV. PASIBO FINANTZARIOKO TRESNEN GUTXITZEA (ITZULKETA ETA AMORTIZAZIOA) DISMINUCIÓN DE INSTRUMENTOS PASIVO FINANCIERO (DEVOLUCIÓN Y AMORTIZACIÓN)	288.218	1.141.095	(852.877)	396
4. BESTELAKO ZORRAK OTRAS DEUDAS	288.218	1.141.095	(852.877)	396
INBERTSIOAK GUZTIRA TOTAL INVERSIONES	930.000	1.407.412	(477.412)	151

Euro / Euros

FINANTZAKETA FINANCIACION	AURREKONTUA PRESUPUESTO	EGINDAKOA REALIZADO	ALDEA DIFERENCIA	%
I. USTIAPEN-JARDUERETAKO DIRU-FLUXU POSITIBOAK FLUJOS POSITIVOS DE EFECTIVO DE LAS ACTIVIDADES DE EXPLOTACIÓN	-----	1.018.003	(1.018.003)	***
III. JASOKO DIREN TRANSFERENTZIAK, DIRU-LAGUNTZAK, DOHAINTZAK ETA LEGATUAK TRANSFERENCIAS, SUBVENCIONES, DONACIONES Y LEGADOS A RECIBIR	930.000	-----	930.000	0
VII. ESKUDIRUAREN EDO BALIOKIDEEN GUTXITZE GARBIA DISMINUCIÓN NETA DEL EFECTIVO O EQUIVALENTES	-----	389.409	(389.409)	***
FINANTZAKETA GUZTIRA TOTAL FINANCIACIÓN	930.000	1.407.412	(477.412)	151

**Neiker, S.A.**

**EGINDAKOAREN USTIAPEN AURREKONTUA**  
**PRESUPUESTO DE EXPLOTACION REALIZADO**



Euro / Euros

<b>GASTUAK GASTOS</b>	<b>AURREKONTUA PRESUPUESTO</b>	<b>EGINDAKOA REALIZADO</b>	<b>ALDEA DIFERENCIA</b>	<b>%</b>
<b>I. PERTSONAL-GASTUAK GASTOS DE PERSONAL</b>	<b>8.432.000</b>	<b>2.028.446</b>	<b>6.403.554</b>	<b>24</b>
1. SOLDATAK, LANSARIAK ETA ANTZEKOAK SUELDOS, SALARIOS Y ASIMILADOS	6.674.008	1.620.413	5.053.595	24
2. KARGA SOZIALAK ETA BESTE BATZUK CARGAS SOCIALES Y OTROS	1.757.992	408.033	1.349.959	23
<b>II. FUNTZIONAMENDU-GASTUAK GASTOS DE FUNCIONAMIENTO</b>	<b>3.629.901</b>	<b>707.243</b>	<b>2.922.658</b>	<b>19</b>
1. HORNIKUNTZAK APROVISIONAMIENTOS	1.282.460	204.680	1.077.780	16
2. KANPOKO ZERBITZUAK SERVICIOS EXTERIORES	2.327.441	502.467	1.824.974	22
3. TRIBUTUAK TRIBUTOS	20.000	96	19.904	0
<b>III. GASTU FINANTZARIOAK GASTOS FINANCIEROS</b>	<b>48.099</b>	<b>----</b>	<b>48.099</b>	<b>0</b>
2. HIRUGARRENEKIKO ZORRENAK POR DEUDAS CON TERCEROS	48.099	----	48.099	0
<b>VI. USTIAPEN-JARDUERETAKO DIRU-FLUXU POSITIBOAK FLUJOS POSITIVOS DE EFECTIVO DE LAS ACTIVIDADES DE EXPLOTACIÓN</b>	<b>----</b>	<b>1.018.003</b>	<b>(1.018.003)</b>	<b>***</b>
<b>GASTUAK GUZTIRA TOTAL GASTOS</b>	<b>12.110.000</b>	<b>3.753.692</b>	<b>8.356.308</b>	<b>31</b>

Euro / Euros

<b>DIRU-SARRERAK INGRESOS</b>	<b>AURREKONTUA PRESUPUESTO</b>	<b>EGINDAKOA REALIZADO</b>	<b>ALDEA DIFERENCIA</b>	<b>%</b>
<b>I. NEGOZIO-ZIFRAREN ZENBATEKO GARBIA IMPORTE NETO DE LA CIFRA DE NEGOCIOS</b>	<b>1.386.500</b>	<b>312.272</b>	<b>1.074.228</b>	<b>23</b>
2. ZERBITZU-EMATEAK PRESTACIONES DE SERVICIOS	1.386.500	312.272	1.074.228	23
<b>II. USTIAPENENKO BESTELAKO DIRU-SARRERAK OTROS INGRESOS DE EXPLOTACIÓN</b>	<b>463.500</b>	<b>16.953</b>	<b>446.547</b>	<b>4</b>
<b>IV. USTIAPENENKO TRANSFERENTZIAK ETA DIRU-LAGUNTZAK TRANSFERENCIAS Y SUBVENCIONES DE EXPLOTACIÓN</b>	<b>10.260.000</b>	<b>2.308.625</b>	<b>7.951.375</b>	<b>23</b>
<b>VI. ORDAINTEKO KONTUEN GEHIKETA ETA KOBRATZEKO KONTUEN GUTXITZE GARBIAK AUMENTO CUENTAS A PAGAR Y DISMINUCIÓN CUENTAS A COBRAR NETOS</b>	<b>----</b>	<b>1.115.842</b>	<b>(1.115.842)</b>	<b>***</b>
<b>DIRU-SARRERAK GUZTIRA TOTAL INGRESOS</b>	<b>12.110.000</b>	<b>3.753.692</b>	<b>8.356.308</b>	<b>31</b>







**Fundación HAZI Fundazioa**

**EGOERA BALANTZEA**  
**BALANCE DE SITUACION**

Euro / Euros

<b>AKTIBOA ACTIVO</b>	<b>31/03/2018</b>	<b>ONDARE GARBIA ETA PASIBOA PATRIMONIO NETO Y PASIVO</b>	<b>31/03/2018</b>
<b>A) AKTIBO EZ-KORRIENTEA ACTIVO NO CORRIENTE</b>	<b>5.692.553</b>	<b>A) ONDARE GARBIA PATRIMONIO NETO</b>	<b>7.183.620</b>
I. Ibilgetu ukiezina <i>Inmovilizado intangible</i>	346.660	<b>A-1) Fondo propioak Fondos propios</b>	<b>5.179.051</b>
5. Aplikazio informatikoak <i>Aplicaciones informáticas</i>	70.063	I. Fundazio-zuzkidura <i>Dotación fundacional</i>	2.670.813
7. Bestelako ibilgetu ukiezina <i>Otro inmovilizado intangible</i>	276.597	III. Erreserbak <i>Reservas</i>	4.276.547
II. Ibilgetu materiala <i>Inmovilizado material</i>	932.995	2. Bestelako erreserbak <i>Otras reservas</i>	4.276.547
1. Lurrak eta eraikuntzak <i>Terrenos y construcciones</i>	486.801	V. Aurreko ekitaldietako emaitzak <i>Resultados de ejercicios anteriores</i>	(932.532)
2. Instalazio teknikoak eta bestelako ibilgetu materiala <i>Instalaciones técnicas y otro inmovilizado material</i>	446.194	1. Gaineratitokoa <i>Remanente</i>	1.232.507
IV. Taldeko enpresetan eta elkartuetan epe luzeko inbertsioak <i>Inversiones empresas del grupo y asociadas a largo plazo</i>	2.889.717	2. (Aurreko ekitaldietako emaitza negatiboak) <i>(Resultados negativos de ejercicios anteriores)</i>	(2.165.039)
1. Ondare-tresnak <i>Instrumentos de patrimonio</i>	1.221.868	VII. Ekitaldiko emaitza <i>Resultado del ejercicio</i>	(835.777)
2. Enpresei emandako kredituak <i>Créditos a empresas</i>	1.667.849	<b>A-3) Jasotako diru-laguntzak, dohaintzak eta legatuak Subvenciones, donaciones y legados recibidos</b>	<b>2.004.569</b>
V. Epe luzeko finantza inbertsioak <i>Inversiones financieras a largo plazo</i>	99.616	<b>B) PASIBO EZ-KORRIENTEA PASIVO NO CORRIENTE</b>	<b>988.494</b>
2. Hirugarrenei emandako kredituak <i>Créditos a terceros</i>	78.105	II. Epe luzeko zorrak <i>Deudas a largo plazo</i>	957.790
5. Bestelako aktibo finantzarioak <i>Otros activos financieros</i>	21.511	5. Bestelako pasibo finantzarioak <i>Otros pasivos financieros</i>	957.790
VI. Zerga geroratuaren aktiboak <i>Activos por impuesto diferido</i>	1.423.565	III. Taldeko enpresek eta elkartuekin epe luzeko zorrak <i>Deudas con empresas del grupo y asociadas a largo plazo</i>	30.704
<b>B) AKTIBO KORRIENTEA ACTIVO CORRIENTE</b>	<b>6.126.829</b>	<b>C) PASIBO KORRIENTEA PASIVO CORRIENTE</b>	<b>3.647.268</b>
II. Izakinak <i>Existencias</i>	100.164	III. Epe laburreko zorrak <i>Deudas a corto plazo</i>	1.317.624
1. Merkataritzakoak <i>Comerciales</i>	66.188	5. Bestelako pasibo finantzarioak <i>Otros pasivos financieros</i>	1.317.624
2. Lehengaiak eta bestelako hornikuntzak <i>Materias primas y otros aprovisionamientos</i>	33.976	IV. Taldeko enpresek eta elkartuekin epe laburreko zorrak <i>Deudas con empresas del grupo y asociadas a corto plazo</i>	33.218
III. Merkataritza zordunak eta kobratzeko bestelako kontuak <i>Deudores comerciales y otras cuentas a cobrar</i>	2.834.751	V. Merkataritza hartzekodunak eta ordaintzeko bestelako kontuak <i>Acreedores comerciales y otras cuentas a pagar</i>	1.940.053
1. Bezeroak, salmentengatik eta zerbitzu-emeategatik <i>Clientes por ventas y prestaciones de servicios</i>	168.397	1. Hornitzaileak <i>Proveedores</i>	642.776
3. Hainbat zordun <i>Deudores varios</i>	114.534	2. Hornitzaileak, taldeko enpresak eta elkartuak <i>Proveedores, empresas del grupo y asociadas</i>	22.379
4. Pertsonala <i>Personal</i>	52.307	4. Pertsonala (ordaintzeko dauden ordainsariak) <i>Personal (remuneraciones pendientes de pago)</i>	493.599
5. Zerga korrientearen aktiboak <i>Activos por impuesto corriente</i>	175	6. Administrazio Publikoekin bestelako zorrak <i>Otras deudas con las Administraciones Públicas</i>	620.771
6. Administrazio Publikoekin bestelako hartzekoak <i>Otros créditos con las Administraciones Públicas</i>	2.499.338	7. Bezeroek emandako aurrerakinak <i>Anticipos de clientes</i>	160.528
VI. Epe laburreko aldizkapenak <i>Periodificaciones a corto plazo</i>	210.576	VI. Epe laburreko aldizkapenak <i>Periodificaciones a corto plazo</i>	356.373
VII. Diruzaintza eta bestelako aktibo likido baliokideak <i>Efectivo y otros activos líquidos equivalentes</i>	2.981.338		
1. Diruzaintza <i>Tesorería</i>	2.981.338		
<b>AKTIBOA GUZTIRA (A+B) TOTAL ACTIVO (A+B)</b>	<b>11.819.382</b>	<b>ONDARE GARBIA ETA PASIBOA GUZTIRA (A+B+C) TOTAL PATRIMONIO NETO Y PASIVO (A+B+C)</b>	<b>11.819.382</b>

## Fundación HAZI Fundazioa

GALDU-IRABAZIEN KONTUA  
CUENTA DE PERDIDAS Y GANANCIAS

Euro / Euros

GALDU-IRABAZIEN KONTUA CUENTA DE PERDIDAS Y GANANCIAS		31/03/2018
<b>A) ERAGIKETA JARRAITUAK</b> <b>OPERACIONES CONTINUADAS</b>		
<b>1. Negozio-zifren zenbateko garbia</b> <i>Importe neto de la cifra de negocios</i>		<b>53.763</b>
a) Salmentak <i>Ventas</i>		51.549
b) Zerbitzu-emateak <i>Prestaciones de servicios</i>		2.214
<b>4. Hornikuntzak</b> <b>Aprovisionamientos</b>		<b>(84.629)</b>
a) Salgaien kontsumoa <i>Consumo de mercaderías</i>		(28.284)
c) Beste enpresa batzuek egindako lanak <i>Trabajos realizados por otras empresas</i>		(56.345)
<b>6. Ustiapeneko bestelako sarrerak</b> <b>Otros ingresos de explotación</b>		<b>2.652.730</b>
a) Sarrera osagarriak eta kudeaketa arrunteko beste batzuk <i>Ingresos accesorios y otros de gestión corriente</i>		33.845
b) Ekitaldiko emaitzara egotzitako ustiapeneko diru-laguntzak <i>Subvenciones de explotación incorporadas al resultado del ejercicio</i>		2.618.885
<b>7. Pertsonal-gastuak</b> <b>Gastos de personal</b>		<b>(2.541.247)</b>
a) Soldatak, lansariak eta antzekoak <i>Sueldos, salarios y asimilados</i>		(1.977.733)
b) Karga sozialak <i>Cargas sociales</i>		(563.514)
<b>8. Ustiapeneko bestelako gastuak</b> <b>Otros gastos de explotación</b>		<b>(862.259)</b>
a) Kanpoko zerbitzuak <i>Servicios exteriores</i>		(862.179)
b) Tributuak <i>Tributos</i>		(80)
<b>9. Ibilgetuaren amortizazioa</b> <b>Amortización del inmovilizado</b>		<b>(54.135)</b>
<b>A.1) USTIAPENEO EMAITZA (1+2+3+4+5+6+7+8+9+10+11+12+13+14+15)</b> <b>RESULTADO DE EXPLOTACIÓN (1+2+3+4+5+6+7+8+9+10+11+12+13+14+15)</b>		<b>(835.777)</b>
<b>A.2) EMAITZA FINANTZARIOA (16+17+18+19+20+21)</b> <b>RESULTADO FINANCIERO (16+17+18+19+20+21)</b>		----
<b>A.3) ZERGA AURREKO EMAITZA (A.1+A.2)</b> <b>RESULTADO ANTES DE IMPUESTOS (A.1+A.2)</b>		<b>(835.777)</b>
<b>A.4) EKITALDIKO EMAITZA (A.3+22)</b> <b>RESULTADO DEL EJERCICIO (A.3+22)</b>		<b>(835.777)</b>

**Fundación HAZI Fundazioa**

**EFECTIVO FLUXUEN EGOERA-ORRIA**  
**ESTADO DE FLUJOS DE EFECTIVO**

Euro / Euros

<b>DIRU-FLUXUEN EGOERA-ORRIA</b> <b>ESTADO DE FLUJOS DE EFECTIVO</b>	<b>31/03/2018</b>
<b>A) USTIAPEN-JARDUERETAKO DIRU-FLUXUAK</b> <b>FLUJOS DE EFECTIVO DE LAS ACTIVIDADES DE EXPLOTACIÓN</b>	
1. Ekitaldiko zerga aurreko emaitza <i>Resultado del ejercicio antes de impuestos</i>	(835.777)
2. Emaitzaren doikuntzak <i>Ajustes del resultado</i>	54.135
a) Ibilgetuaren amortizazioa (+) <i>Amortización del inmovilizado (+)</i>	54.135
3. Kapital korrientearen aldaketak <i>Cambios en el capital corriente</i>	1.247.796
b) Zordunak eta kobratzeko bestelako kontuak (+/-) <i>Deudores y otras cuentas a cobrar(+/-)</i>	4.672.510
d) Hartzekodunak eta ordaintzeko bestelako kontuak (+/-) <i>Acreedores y otras cuentas a pagar (+/-)</i>	(3.424.714)
5. Ustiapen-jardueretako diru-fluxuak (+/-1+/-2+/-3+/-4) <i>Flujos de efectivo de las actividades de explotación (+/-1+/-2+/-3+/-4)</i>	466.154
<b>B) INBERTSIO-JARDUERETAKO DIRU-FLUXUAK (+/-)</b> <b>FLUJOS DE EFECTIVO DE LAS ACTIVIDADES DE INVERSIÓN (+/-)</b>	
6. Inbertsioen ordainketak (-) <i>Pagos por inversión (-)</i>	(16.350)
c) Ibilgetu materiala <i>Inmovilizado material</i>	(14.735)
e) Bestelako aktibo finantzarioak <i>Otros activos financieros</i>	(1.615)
8. Inbertsio-jardueretako diru-fluxuak (7-6) <i>Flujos de efectivo de las actividades de inversión (7-6)</i>	(16.350)
<b>C) FINANTZAKETA-JARDUERETAKO DIRU-FLUXUAK</b> <b>FLUJOS DE EFECTIVO DE LAS ACTIVIDADES DE FINANCIACIÓN</b>	
12. Finantzaketa-jardueretako diru-fluxuak (+/-9+/-10-11) <i>Flujos de efectivo de las actividades de financiación (+/-9+/-10-11)</i>	----
<b>D) KANBIO-TASEN ALDAKETEN ERAGINA</b> <b>EFECTO DE LAS VARIACIONES DE LOS TIPOS DE CAMBIO</b>	----
<b>E) ESKUDIRUAREN EDO BALIOKIDEEN GEHIKUNTZA/GUTXITZE GARBIA (+/-5+/-8+/-12+/-D)</b> <b>AUMENTO/DISMINUCIÓN NETA DEL EFECTIVO O EQUIVALENTES (+/-5+/-8+/-12+/-D)</b>	449.804

## Fundación HAZI Fundazioa

EGINDAKOAREN KAPITAL AURREKONTUA  
PRESUPUESTO DE CAPITAL REALIZADO

Euro / Euros

INBERTSIOAK INVERSIONES	AURREKONTUA PRESUPUESTO	EGINDAKOA REALIZADO	ALDEA DIFERENCIA	%
I. USTIAPEN-JARDUERETAKO DIRU-FLUXU NEGATIBOAK FLUJOS NEGATIVOS DE EFECTIVO DE LAS ACTIVIDADES DE EXPLOTACIÓN	1.500.000	-----	1.966.154	(31)
II. INBERTSIO UKIEZIN, MATERIAL, ONDASUN HIGIEZIN ETA BESTE BATZUEN GEHIKUNTZA AUMENTO DE INVERSIONES INTANGIBLES, MATERIALES, INMOBILIARIAS Y OTRAS	220.000	14.735	205.265	7
1. IBILGETU UKIEZINA INMOVILIZADO INTANGIBLE	15.380	-----	15.380	0
2. IBILGETU MATERIALA INMOVILIZADO MATERIAL	204.620	14.735	189.885	7
III. FINANTZA-INBERTSIOEN GEHIKUNTZA ETA ONDARE-TRESNEN GUTXITZEA AUMENTO DE INVERSIONES FINANCIERAS Y DISMINUCIÓN DE INSTRUMENTOS PATRIMONIO	-----	1.615	(1.615)	***
2. BESTELAKO FINANTZA-INBERTSIOAK OTRAS INVERSIONES FINANCIERAS	-----	1.615	(1.615)	***
IV. PASIBO FINANTZARIOKO TRESNEN GUTXITZEA (ITZULKETA ETA AMORTIZAZIOA) DISMINUCIÓN DE INSTRUMENTOS PASIVO FINANCIERO (DEVOLUCIÓN Y AMORTIZACIÓN)	33.182	-----	33.182	0
3. TALDEKO ENPRESEKIKO ETA ELKARTUEKIKO ZORRAK DEUDAS CON EMPRESAS DEL GRUPO Y ASOCIADAS	33.182	-----	33.182	0
VI. ESKUDIRUAREN EDO BALIOKIDEEN GEHIKUNTZA GARBIA AUMENTO NETO DEL EFECTIVO O EQUIVALENTES	-----	449.804	-----	0
INBERTSIOAK GUZTIRA TOTAL INVERSIONES	1.753.182	466.154	1.287.028	27

Euro / Euros

FINANTZAKETA FINANCIACION	AURREKONTUA PRESUPUESTO	EGINDAKOA REALIZADO	ALDEA DIFERENCIA	%
I. USTIAPEN-JARDUERETAKO DIRU-FLUXU POSITIBOAK FLUJOS POSITIVOS DE EFECTIVO DE LAS ACTIVIDADES DE EXPLOTACIÓN	-----	466.154	-----	0
III. JASOKO DIREN TRANSFERENTZIAK, DIRU-LAGUNTZAK, DOHAINTZAK ETA LEGATUAK TRANSFERENCIAS, SUBVENCIONES, DONACIONES Y LEGADOS A RECIBIR	220.000	-----	220.000	0
VII. ESKUDIRUAREN EDO BALIOKIDEEN GUTXITZE GARBIA DISMINUCIÓN NETA DEL EFECTIVO O EQUIVALENTES	1.533.182	-----	1.982.986	29
FINANTZAKETA GUZTIRA TOTAL FINANCIACIÓN	1.753.182	466.154	1.287.028	27

**Fundación HAZI Fundazioa**

**EGINDAKOAREN USTIAPEN AURREKONTUA**  
**PRESUPUESTO DE EXPLOTACION REALIZADO**



Euro / Euros

<b>GASTUAK GASTOS</b>	<b>AURREKONTUA PRESUPUESTO</b>	<b>EGINDAKOA REALIZADO</b>	<b>ALDEA DIFERENCIA</b>	<b>%</b>
<b>I. PERTSONAL-GASTUAK GASTOS DE PERSONAL</b>	<b>10.853.505</b>	<b>2.541.247</b>	<b>8.312.258</b>	<b>23</b>
1. SOLDATAK, LANSARIAK ETA ANTZEKOAK SUELDOS, SALARIOS Y ASIMILADOS	8.329.092	1.977.733	6.351.359	24
2. KARGA SOZIALAK ETA BESTE BATZUK CARGAS SOCIALES Y OTROS	2.524.413	563.514	1.960.899	22
<b>II. FUNTZIONAMENDU-GASTUAK GASTOS DE FUNCIONAMIENTO</b>	<b>9.716.525</b>	<b>946.888</b>	<b>8.769.637</b>	<b>10</b>
1. HORNIKUNTZAK APROVISIONAMIENTOS	2.096.109	84.629	2.011.480	4
2. KANPOKO ZERBITZUAK SERVICIOS EXTERIORES	7.619.485	862.179	6.757.306	11
3. TRIBUTUAK TRIBUTOS	931	80	851	9
<b>VI. USTIAPEN-JARDUERETAKO DIRU-FLUXU POSITIBOAK FLUJOS POSITIVOS DE EFECTIVO DE LAS ACTIVIDADES DE EXPLOTACIÓN</b>	<b>----</b>	<b>466.154</b>	<b>----</b>	<b>0</b>
<b>GASTUAK GUZTIRA TOTAL GASTOS</b>	<b>20.570.030</b>	<b>3.954.289</b>	<b>16.615.741</b>	<b>19</b>

Euro / Euros

<b>DIRU-SARRERAK INGRESOS</b>	<b>AURREKONTUA PRESUPUESTO</b>	<b>EGINDAKOA REALIZADO</b>	<b>ALDEA DIFERENCIA</b>	<b>%</b>
<b>I. NEGOZIO-ZIFRAREN ZENBATEKO GARBIA IMPORTE NETO DE LA CIFRA DE NEGOCIOS</b>	<b>6.776.256</b>	<b>53.763</b>	<b>6.722.493</b>	<b>1</b>
1. SALMENTAK VENTAS	428.268	51.549	376.719	12
2. ZERBITZU-EMATEAK PRESTACIONES DE SERVICIOS	6.347.988	2.214	6.345.774	0
<b>II. USTIAPENENKO BESTELAKO DIRU-SARRERAK OTROS INGRESOS DE EXPLOTACIÓN</b>	<b>342.750</b>	<b>33.845</b>	<b>308.905</b>	<b>10</b>
<b>IV. USTIAPENENKO TRANSFERENTZIAK ETA DIRU-LAGUNTZAK TRANSFERENCIAS Y SUBVENCIONES DE EXPLOTACIÓN</b>	<b>11.951.024</b>	<b>2.618.885</b>	<b>9.332.139</b>	<b>22</b>
<b>VI. ORDAINTEKO KONTUEN GEHIKETA ETA KOBRATZEKO KONTUEN GUTXITZE GARBIAK AUMENTO CUENTAS A PAGAR Y DISMINUCIÓN CUENTAS A COBRAR NETOS</b>	<b>----</b>	<b>1.247.796</b>	<b>(1.247.796)</b>	<b>***</b>
<b>VII. USTIAPEN-JARDUERETAKO DIRU-FLUXU NEGATIBOAK FLUJOS NEGATIVOS DE EFECTIVO DE LAS ACTIVIDADES DE EXPLOTACIÓN</b>	<b>1.500.000</b>	<b>----</b>	<b>1.966.154</b>	<b>31</b>
<b>DIRU-SARRERAK GUZTIRA TOTAL INGRESOS</b>	<b>20.570.030</b>	<b>3.954.289</b>	<b>16.615.741</b>	<b>19</b>







**Fundación ELIKA Fundazioa**

**EGOERA BALANTZEA  
BALANCE DE SITUACION**

Euro / Euros

<b>AKTIBOA ACTIVO</b>	<b>31/03/2018</b>	<b>ONDARE GARBIA ETA PASIBOA PATRIMONIO NETO Y PASIVO</b>	<b>31/03/2018</b>
<b>A) AKTIBO EZ-KORRIENTEA ACTIVO NO KORRIENTE</b>	----	<b>A) ONDARE GARBIA PATRIMONIO NETO</b>	196.209
<b>B) AKTIBO KORRIENTEA ACTIVO KORRIENTE</b>	229.803	<b>A-1) Fondo propioak Fondos propios</b>	196.209
III. Merkataritza zordunak eta kobratzeko bestelako kontuak <i>Deudores comerciales y otras cuentas a cobrar</i>	1	I. Fundazio-zuzkidura <i>Dotación fundacional</i>	486.668
1. Bezeroak, salmentengatik eta zerbitzu-emeategatik <i>Clientes por ventas y prestaciones de servicios</i>	1	III. Erreserbak <i>Reservas</i>	6.800
VII. Diruzaintza eta bestelako aktibo likido baliokideak <i>Efectivo y otros activos líquidos equivalentes</i>	229.802	1. Lege- eta estatutu-erreserbak <i>Legal y estatutarias</i>	711
1. Diruzaintza <i>Tesorería</i>	229.802	2. Bestelako erreserbak <i>Otras reservas</i>	6.089
		V. Aurreko ekitaldietako emaitzak <i>Resultados de ejercicios anteriores</i>	(330.254)
		2. (Aurreko ekitaldietako emaitza negatiboak) <i>(Resultados negativos de ejercicios anteriores)</i>	(330.254)
		VII. Ekitaldiko emaitza <i>Resultado del ejercicio</i>	32.995
		<b>B) PASIBO EZ-KORRIENTEA PASIVO NO KORRIENTE</b>	----
		<b>C) PASIBO KORRIENTEA PASIVO KORRIENTE</b>	33.594
		III. Epe laburreko zorrak <i>Deudas a corto plazo</i>	3.565
		2. Kreditu-erakundeekin zorrak <i>Deudas con entidades de crédito</i>	3.419
		5. Bestelako pasibo finantzarioak <i>Otros pasivos financieros</i>	146
		V. Merkataritza hartzekodunak eta ordaintzeko bestelako kontuak <i>Acreedores comerciales y otras cuentas a pagar</i>	30.029
		1. Hornitzaileak <i>Proveedores</i>	2
		3. Hainbat hartzekodun <i>Acreedores varios</i>	6.522
		6. Administrazio Publikoekin bestelako zorrak <i>Otras deudas con las Administraciones Públicas</i>	23.505
<b>AKTIBOA GUZTIRA (A+B) TOTAL ACTIVO (A+B)</b>	229.803	<b>ONDARE GARBIA ETA PASIBOA GUZTIRA (A+B+C) TOTAL PATRIMONIO NETO Y PASIVO (A+B+C)</b>	229.803

## Fundación ELIKA Fundazioa

GALDU-IRABAZIEN KONTUA  
CUENTA DE PERDIDAS Y GANANCIAS

Euro / Euros

GALDU-IRABAZIEN KONTUA CUENTA DE PERDIDAS Y GANANCIAS		31/03/2018
<b>A) ERAGIKETA JARRAITUAK OPERACIONES CONTINUADAS</b>		
<b>6. Ustiapeneko bestelako sarrerak Otros ingresos de explotación</b>		<b>150.000</b>
b) Ekitaldiko emaitzara egotzitako ustiapeneko diru-laguntzak <i>Subvenciones de explotación incorporadas al resultado del ejercicio</i>		150.000
<b>7. Pertsonal-gastuak Gastos de personal</b>		<b>(95.816)</b>
a) Soldatak, lansariak eta antzekoak <i>Sueldos, salarios y asimilados</i>		(71.164)
b) Karga sozialak <i>Cargas sociales</i>		(24.652)
<b>8. Ustiapeneko bestelako gastuak Otros gastos de explotación</b>		<b>(21.189)</b>
a) Kanpoko zerbitzuak <i>Servicios exteriores</i>		(21.189)
<b>A.1) USTIAPENeko EMAITZA (1+2+3+4+5+6+7+8+9+10+11+12+13+14+15) RESULTADO DE EXPLOTACIÓN (1+2+3+4+5+6+7+8+9+10+11+12+13+14+15)</b>		<b>32.995</b>
<b>A.2) EMAITZA FINANTZARIOA (16+17+18+19+20+21) RESULTADO FINANCIERO (16+17+18+19+20+21)</b>		----
<b>A.3) ZERGA AURREKO EMAITZA (A.1+A.2) RESULTADO ANTES DE IMPUESTOS (A.1+A.2)</b>		<b>32.995</b>
<b>A.4) EKITALDIKO EMAITZA (A.3+22) RESULTADO DEL EJERCICIO (A.3+22)</b>		<b>32.995</b>

**Fundación ELIKA Fundazioa**

**EFECTIVO FLUXUEN EGOERA-ORRIA**  
**ESTADO DE FLUJOS DE EFECTIVO**

Euro / Euros

<b>DIRU-FLUXUEN EGOERA-ORRIA</b> <b>ESTADO DE FLUJOS DE EFECTIVO</b>	<b>31/03/2018</b>
<b>A) USTIAPEN-JARDUERETAKO DIRU-FLUXUAK</b> <b>FLUJOS DE EFECTIVO DE LAS ACTIVIDADES DE EXPLOTACIÓN</b>	
1. Ekitaldiko zerga aurreko emaitza <i>Resultado del ejercicio antes de impuestos</i>	32.995
2. Emaitzaren doikuntzak <i>Ajustes del resultado</i>	----
3. Kapital korrientearen aldaketak <i>Cambios en el capital corriente</i>	(43.864)
b) Zordunak eta kobratzeko bestelako kontuak (+/-) <i>Deudores y otras cuentas a cobrar(+/-)</i>	44
d) Hartzekodunak eta ordaintzeko bestelako kontuak (+/-) <i>Acreedores y otras cuentas a pagar (+/-)</i>	(43.908)
5. Ustiapen-jardueretako diru-fluxuak (+/-1+/-2+/-3+/-4) <i>Flujos de efectivo de las actividades de explotación (+/-1+/-2+/-3+/-4)</i>	(10.869)
<b>B) INBERTSIO-JARDUERETAKO DIRU-FLUXUAK (+/-)</b> <b>FLUJOS DE EFECTIVO DE LAS ACTIVIDADES DE INVERSIÓN (+/-)</b>	
8. Inbertsio-jardueretako diru-fluxuak (7-6) <i>Flujos de efectivo de las actividades de inversión (7-6)</i>	----
<b>C) FINANTZAKETA-JARDUERETAKO DIRU-FLUXUAK</b> <b>FLUJOS DE EFECTIVO DE LAS ACTIVIDADES DE FINANCIACIÓN</b>	
10. Pasibo finantzarioko tresnen kobrantzak eta ordainketak <i>Cobros y pagos por instrumentos de pasivo financiero</i>	2.700
a) Jaulkipena <i>Emisión</i>	8.263
2. Kreditu-erakundeekiko zorrak (+) <i>Deudas con entidades de crédito (+)</i>	8.263
b) Itzulketak eta amortizazioak <i>Devolución y amortización de</i>	(5.563)
2. Kreditu-erakundeekiko zorrak (-) <i>Deudas con entidades de crédito (-)</i>	(5.563)
12. Finantzaketa-jardueretako diru-fluxuak (+/-9+/-10-11) <i>Flujos de efectivo de las actividades de financiación (+/-9+/-10-11)</i>	2.700
<b>D) KANBIO-TASEN ALDAKETEN ERAGINA</b> <b>EFECTO DE LAS VARIACIONES DE LOS TIPOS DE CAMBIO</b>	----
<b>E) ESKUDIRUAREN EDO BALIOKIDEEN GEHIKUNTZA/GUTXITZE GARBIA (+/-5+/-8+/-12+/-D)</b> <b>AUMENTO/DISMINUCIÓN NETA DEL EFECTIVO O EQUIVALENTES (+/-5+/-8+/-12+/-D)</b>	(8.169)

## Fundación ELIKA Fundazioa

EGINDAKOAREN KAPITAL AURREKONTUA  
PRESUPUESTO DE CAPITAL REALIZADO

Euro / Euros

INBERTSIOAK INVERSIONES		AURREKONTUA PRESUPUESTO	EGINDAKOA REALIZADO	ALDEA DIFERENCIA	%
I.	USTIAPEN-JARDUERETAKO DIRU-FLUXU NEGATIBOAK FLUJOS NEGATIVOS DE EFECTIVO DE LAS ACTIVIDADES DE EXPLOTACIÓN	-----	10.869	(10.869)	***
IV.	PASIBO FINANTZARIOKO TRESNEN GUTXITZEA (ITZULKETA ETA AMORTIZAZIOA) DISMINUCIÓN DE INSTRUMENTOS PASIVO FINANCIERO (DEVOLUCIÓN Y AMORTIZACIÓN)	-----	5.563	(5.563)	***
2.	KREDITU-ERAKUNDEEKIKO ZORRAK DEUDAS CON ENTIDADES DE CRÉDITO	-----	5.563	(5.563)	***
INBERTSIOAK GUZTIRA TOTAL INVERSIONES		-----	16.432	(16.432)	***

Euro / Euros

FINANTZAKETA FINANCIACION		AURREKONTUA PRESUPUESTO	EGINDAKOA REALIZADO	ALDEA DIFERENCIA	%
V.	PASIBO FINANTZARIOKO TRESNEN GEHIKUNTZA AUMENTO DE INSTRUMENTOS DE PASIVO FINANCIERO	-----	8.263	(8.263)	***
2.	KREDITU-ERAKUNDEEKIKO ZORRAK DEUDAS CON ENTIDADES DE CRÉDITO	-----	8.263	(8.263)	***
VII.	ESKUDIRUAREN EDO BALIOKIDEEN GUTXITZE GARBIA DISMINUCIÓN NETA DEL EFECTIVO O EQUIVALENTES	-----	8.169	(8.169)	***
FINANTZAKETA GUZTIRA TOTAL FINANCIACIÓN		-----	16.432	(16.432)	***

**Fundación ELIKA Fundazioa**

**EGINDAKOAREN USTIAPEN AURREKONTUA**  
**PRESUPUESTO DE EXPLOTACION REALIZADO**

Euro / Euros

<b>GASTUAK GASTOS</b>	<b>AURREKONTUA PRESUPUESTO</b>	<b>EGINDAKOA REALIZADO</b>	<b>ALDEA DIFERENCIA</b>	<b>%</b>
<b>I. PERTSONAL-GASTUAK GASTOS DE PERSONAL</b>	<b>475.122</b>	<b>95.816</b>	<b>379.306</b>	<b>20</b>
1. SOLDATAK, LANSARIAK ETA ANTZEKOAK SUELDOS, SALARIOS Y ASIMILADOS	360.343	71.164	289.179	20
2. KARGA SOZIALAK ETA BESTE BATZUK CARGAS SOCIALES Y OTROS	114.779	24.652	90.127	21
<b>II. FUNTZIONAMENDU-GASTUAK GASTOS DE FUNCIONAMIENTO</b>	<b>124.878</b>	<b>21.189</b>	<b>103.689</b>	<b>17</b>
2. KANPOKO ZERBITZUAK SERVICIOS EXTERIORES	124.878	21.189	103.689	17
<b>V. KOBRATZEKO KONTUEN GEHIKETA ETA ORDAINITZEKO KONTUEN GUTXITZE GARBIAK AUMENTO CUENTAS A COBRAR Y DISMINUCIÓN CUENTAS A PAGAR NETOS</b>	<b>----</b>	<b>43.864</b>	<b>(43.864)</b>	<b>***</b>
<b>GASTUAK GUZTIRA TOTAL GASTOS</b>	<b>600.000</b>	<b>160.869</b>	<b>439.131</b>	<b>27</b>




Euro / Euros

<b>DIRU-SARRERAK INGRESOS</b>	<b>AURREKONTUA PRESUPUESTO</b>	<b>EGINDAKOA REALIZADO</b>	<b>ALDEA DIFERENCIA</b>	<b>%</b>
<b>IV. USTIAPENENKO TRANSFERENTZIAK ETA DIRU-LAGUNTZAK TRANSFERENCIAS Y SUBVENCIONES DE EXPLOTACIÓN</b>	<b>600.000</b>	<b>150.000</b>	<b>450.000</b>	<b>25</b>
<b>VII. USTIAPEN-JARDUERETAKO DIRU-FLUXU NEGATIBOAK FLUJOS NEGATIVOS DE EFECTIVO DE LAS ACTIVIDADES DE EXPLOTACIÓN</b>	<b>----</b>	<b>10.869</b>	<b>(10.869)</b>	<b>***</b>
<b>DIRU-SARRERAK GUZTIRA TOTAL INGRESOS</b>	<b>600.000</b>	<b>160.869</b>	<b>439.131</b>	<b>27</b>






**IV. ENPLEGUA ETA GIZARTE POLITIKAK**  
***EMPLEO Y POLÍTICAS SOCIALES***







**Fundación HOBETUZ Fundazioa**





**Fundación HOBETUZ Fundazioa**

**EGOERA BALANTZEA**  
**BALANCE DE SITUACION**

Euro / Euros

<b>AKTIBOA</b> <b>ACTIVO</b>	<b>31/03/2018</b>	<b>ONDARE GARBIA ETA PASIBOA</b> <b>PATRIMONIO NETO Y PASIVO</b>	<b>31/03/2018</b>
<b>A) AKTIBO EZ-KORRIENTEA</b> <b>ACTIVO NO CORRIENTE</b>	<b>8.025.163</b>	<b>A) ONDARE GARBIA</b> <b>PATRIMONIO NETO</b>	<b>2.126.557</b>
I. Ibilgetu ukiezina <i>Inmovilizado intangible</i>	1.331	<b>A-1) Fondo propioak</b> <b>Fondos propios</b>	<b>2.115.733</b>
3. Patenteak, lizentziak, markak eta antzekoak <i>Patentes, licencias, marcas y similares</i>	930	I. Fundazio-zuzkidura <i>Dotación fundacional</i>	1.412.379
5. Aplikazio informatikoak <i>Aplicaciones informáticas</i>	401	V. Aurreko ekitaldietako emaitzak <i>Resultados de ejercicios anteriores</i>	703.354
II. Ibilgetu materiala <i>Inmovilizado material</i>	9.493	1. Gaineratikoak <i>Remanente</i>	703.354
2. Instalazio teknikoak eta bestelako ibilgetu materiala <i>Instalaciones técnicas y otro inmovilizado material</i>	9.493	<b>A-3) Jasotako diru-laguntzak, dohaintzak eta legatuak</b> <b>Subvenciones, donaciones y legados recibidos</b>	<b>10.824</b>
V. Epe luzeko finantza inbertsioak <i>Inversiones financieras a largo plazo</i>	8.014.339	<b>B) PASIBO EZ-KORRIENTEA</b> <b>PASIVO NO CORRIENTE</b>	<b>7.355.496</b>
2. Hirugarrenei emandako kredituak <i>Créditos a terceros</i>	7.975.777	II. Epe luzeko zorrak <i>Deudas a largo plazo</i>	7.355.496
5. Bestelako aktibo finantzarioak <i>Otros activos financieros</i>	38.562	5. Bestelako pasibo finantzarioak <i>Otros pasivos financieros</i>	7.355.496
<b>B) AKTIBO KORRIENTEA</b> <b>ACTIVO CORRIENTE</b>	<b>23.434.759</b>	<b>C) PASIBO KORRIENTEA</b> <b>PASIVO CORRIENTE</b>	<b>21.977.869</b>
III. Merkataritza zordunak eta kobratzeko bestelako kontuak <i>Deudores comerciales y otras cuentas a cobrar</i>	7.849.889	III. Epe laburreko zorrak <i>Deudas a corto plazo</i>	7.136.402
3. Hainbat zordun <i>Deudores varios</i>	7.849.889	5. Bestelako pasibo finantzarioak <i>Otros pasivos financieros</i>	7.136.402
V. Epe laburreko finantza-inbertsioak <i>Inversiones financieras a corto plazo</i>	4.100.970	V. Merkataritza hartzekodunak eta ordaintzeko bestelako kontuak <i>Acreedores comerciales y otras cuentas a pagar</i>	14.841.467
2. Enpresekiko kredituak <i>Créditos a empresas</i>	4.100.970	3. Hainbat hartzekodun <i>Acreedores varios</i>	14.750.714
VI. Epe laburreko aldirikapenak <i>Periodificaciones a corto plazo</i>	2.570	6. Administrazio Publikoekin bestelako zorrak <i>Otras deudas con las Administraciones Públicas</i>	90.753
VII. Diruzaintza eta bestelako aktibo likido baliokideak <i>Efectivo y otros activos líquidos equivalentes</i>	11.481.330		
1. Diruzaintza <i>Tesorería</i>	11.481.330		
<b>AKTIBOA GUZTIRA (A+B)</b> <b>TOTAL ACTIVO (A+B)</b>	<b>31.459.922</b>	<b>ONDARE GARBIA ETA PASIBOA GUZTIRA (A+B+C)</b> <b>TOTAL PATRIMONIO NETO Y PASIVO (A+B+C)</b>	<b>31.459.922</b>

## Fundación HOBETUZ Fundazioa

GALDU-IRABAZIEN KONTUA  
CUENTA DE PERDIDAS Y GANANCIAS

Euro / Euros

GALDU-IRABAZIEN KONTUA CUENTA DE PERDIDAS Y GANANCIAS		31/03/2018
<b>A) ERAGIKETA JARRAITUAK</b> <b>OPERACIONES CONTINUADAS</b>		
<b>4. Hornikuntzak</b> <b>Aprovisionamientos</b>		<b>(2.843)</b>
a) Salgaien kontsumoa <i>Consumo de mercaderías</i>		(2.843)
<b>6. Ustiapeneko bestelako sarrerak</b> <b>Otros ingresos de explotación</b>		<b>401.191</b>
b) Ekitaldiko emaitzara egotzitako ustiapeneko diru-laguntzak <i>Subvenciones de explotación incorporadas al resultado del ejercicio</i>		401.191
<b>7. Pertsonal-gastuak</b> <b>Gastos de personal</b>		<b>(283.319)</b>
a) Soldatak, lansariak eta antzekoak <i>Sueldos, salarios y asimilados</i>		(228.136)
b) Karga sozialak <i>Cargas sociales</i>		(55.183)
<b>8. Ustiapeneko bestelako gastuak</b> <b>Otros gastos de explotación</b>		<b>(112.912)</b>
a) Kanpoko zerbitzuak <i>Servicios exteriores</i>		(112.912)
<b>9. Ibilgetuaren amortizazioa</b> <b>Amortización del inmovilizado</b>		<b>(2.117)</b>
<b>A.1) USTIAPENEO EMAITZA (1+2+3+4+5+6+7+8+9+10+11+12+13+14+15)</b> <b>RESULTADO DE EXPLOTACIÓN (1+2+3+4+5+6+7+8+9+10+11+12+13+14+15)</b>		----
<b>A.2) EMAITZA FINANTZARIOA (16+17+18+19+20+21)</b> <b>RESULTADO FINANCIERO (16+17+18+19+20+21)</b>		----
<b>A.3) ZERGA AURREKO EMAITZA (A.1+A.2)</b> <b>RESULTADO ANTES DE IMPUESTOS (A.1+A.2)</b>		----
<b>A.4) EKITALDIKO EMAITZA (A.3+22)</b> <b>RESULTADO DEL EJERCICIO (A.3+22)</b>		----

**Fundación HOBETUZ Fundazioa**

**EFEKTIBO FLUXUEN EGOERA-ORRIA**  
**ESTADO DE FLUJOS DE EFECTIVO**

Euro / Euros

<b>DIRU-FLUXUEN EGOERA-ORRIA</b> <b>ESTADO DE FLUJOS DE EFECTIVO</b>	<b>31/03/2018</b>
<b>A) USTIAPEN-JARDUERETAKO DIRU-FLUXUAK</b> <b>FLUJOS DE EFECTIVO DE LAS ACTIVIDADES DE EXPLOTACIÓN</b>	
1. Ekitaldiko zerga aurreko emaitza <i>Resultado del ejercicio antes de impuestos</i>	----
2. Emaitzaren doikuntzak <i>Ajustes del resultado</i>	2.117
a) Ibilgetuaren amortizazioa (+) <i>Amortización del inmovilizado (+)</i>	2.117
3. Kapital korrientearen aldaketak <i>Cambios en el capital corriente</i>	----
5. Ustiapen-jardueretako diru-fluxuak (+/-1+/-2+/-3+/-4) <i>Flujos de efectivo de las actividades de explotación (+/-1+/-2+/-3+/-4)</i>	2.117
<b>B) INBERTSIO-JARDUERETAKO DIRU-FLUXUAK (+/-)</b> <b>FLUJOS DE EFECTIVO DE LAS ACTIVIDADES DE INVERSIÓN (+/-)</b>	
6. Inbertsioen ordainketak (-) <i>Pagos por inversión (-)</i>	(2.117)
b) Ibilgetu ukiezina <i>Inmovilizado intangible</i>	(310)
c) Ibilgetu materiala <i>Inmovilizado material</i>	(1.807)
7. Desinbertsioen kobrantzak (+) <i>Cobros por desinversiones (+)</i>	1.776.152
e) Bestelako aktibo finantzarioak <i>Otros activos financieros</i>	1.776.152
8. Inbertsio-jardueretako diru-fluxuak (7-6) <i>Flujos de efectivo de las actividades de inversión (7-6)</i>	1.774.035
<b>C) FINANTZAKETA-JARDUERETAKO DIRU-FLUXUAK</b> <b>FLUJOS DE EFECTIVO DE LAS ACTIVIDADES DE FINANCIACIÓN</b>	
10. Pasibo finantzarioko tresnen kobrantzak eta ordainketak <i>Cobros y pagos por instrumentos de pasivo financiero</i>	(1.776.152)
b) Izkulketak eta amortizazioak <i>Devolución y amortización de</i>	(1.776.152)
5. Bestelako zorrak (-) <i>Otras deudas (-)</i>	(1.776.152)
12. Finantzaketa-jardueretako diru-fluxuak (+/-9+/-10-11) <i>Flujos de efectivo de las actividades de financiación (+/-9+/-10-11)</i>	(1.776.152)
<b>D) KANBIO-TASEN ALDAKETEN ERAGINA</b> <b>EFECTO DE LAS VARIACIONES DE LOS TIPOS DE CAMBIO</b>	----
<b>E) ESKUDIRUAREN EDO BALIOKIDEEN GEHIKUNTZA/GUTXITZE GARBIA (+/-5+/-8+/-12+/-D)</b> <b>AUMENTO/DISMINUCIÓN NETA DEL EFECTIVO O EQUIVALENTES (+/-5+/-8+/-12+/-D)</b>	----

## Fundación HOBETUZ Fundazioa

EGINDAKOAREN KAPITAL AURREKONTUA  
PRESUPUESTO DE CAPITAL REALIZADO

Euro / Euros

INBERTSIOAK INVERSIONES	AURREKONTUA PRESUPUESTO	EGINDAKOA REALIZADO	ALDEA DIFERENCIA	%
<b>II. INBERTSIO UKIEZIN, MATERIAL, ONDASUN HIGIEZIN ETA BESTE BATZUEN GEHIKUNTZA AUMENTO DE INVERSIONES INTANGIBLES, MATERIALES, INMOBILIARIAS Y OTRAS</b>	<b>11.620</b>	<b>2.117</b>	<b>9.503</b>	<b>18</b>
1. IBILGETU UKIEZINA INMOVILIZADO INTANGIBLE	3.120	310	2.810	10
2. IBILGETU MATERIALA INMOVILIZADO MATERIAL	8.500	1.807	6.693	21
<b>IV. PASIBO FINANTZARIKO TRESNEN GUTXITZEA (ITZULKETA ETA AMORTIZAZIOA) DISMINUCIÓN DE INSTRUMENTOS PASIVO FINANCIERO (DEVOLUCIÓN Y AMORTIZACIÓN)</b>	<b>7.192.764</b>	<b>1.776.152</b>	<b>5.416.612</b>	<b>25</b>
4. BESTELAKO ZORRAK OTRAS DEUDAS	7.192.764	1.776.152	5.416.612	25
<b>INBERTSIOAK GUZTIRA TOTAL INVERSIONES</b>	<b>7.204.384</b>	<b>1.778.269</b>	<b>5.426.115</b>	<b>25</b>

Euro / Euros

FINANTZAKETA FINANCIACION	AURREKONTUA PRESUPUESTO	EGINDAKOA REALIZADO	ALDEA DIFERENCIA	%
<b>I. USTIAPEN-JARDUERETAKO DIRU-FLUXU POSITIBOAK FLUJOS POSITIVOS DE EFECTIVO DE LAS ACTIVIDADES DE EXPLOTACIÓN</b>	<b>-----</b>	<b>2.117</b>	<b>(2.117)</b>	<b>***</b>
<b>III. JASOKO DIREN TRANSFERENTZIAK, DIRU-LAGUNTZAK, DOHAINTZAK ETA LEGATUAK TRANSFERENCIAS, SUBVENCIONES, DONACIONES Y LEGADOS A RECIBIR</b>	<b>5.179.777</b>	<b>-----</b>	<b>5.179.777</b>	<b>0</b>
<b>IV. ONDARE-TRESNEN GEHIKUNTZA ETA FINANTZA-INBERTSIOEN GUTXITZEA AUMENTO DE INSTRUMENTOS PATRIMONIO Y DISMINUCIÓN DE INVERSIONES FINANCIERAS</b>	<b>2.024.607</b>	<b>1.776.152</b>	<b>248.455</b>	<b>88</b>
4. BESTELAKO FINANTZA-INBERTSIOAK OTRAS INVERSIONES FINANCIERAS	2.024.607	1.776.152	248.455	88
<b>FINANTZAKETA GUZTIRA TOTAL FINANCIACIÓN</b>	<b>7.204.384</b>	<b>1.778.269</b>	<b>5.426.115</b>	<b>25</b>

**Fundación HOBETUZ Fundazioa**

**EGINDAKOAREN USTIAPEN AURREKONTUA**  
**PRESUPUESTO DE EXPLOTACION REALIZADO**

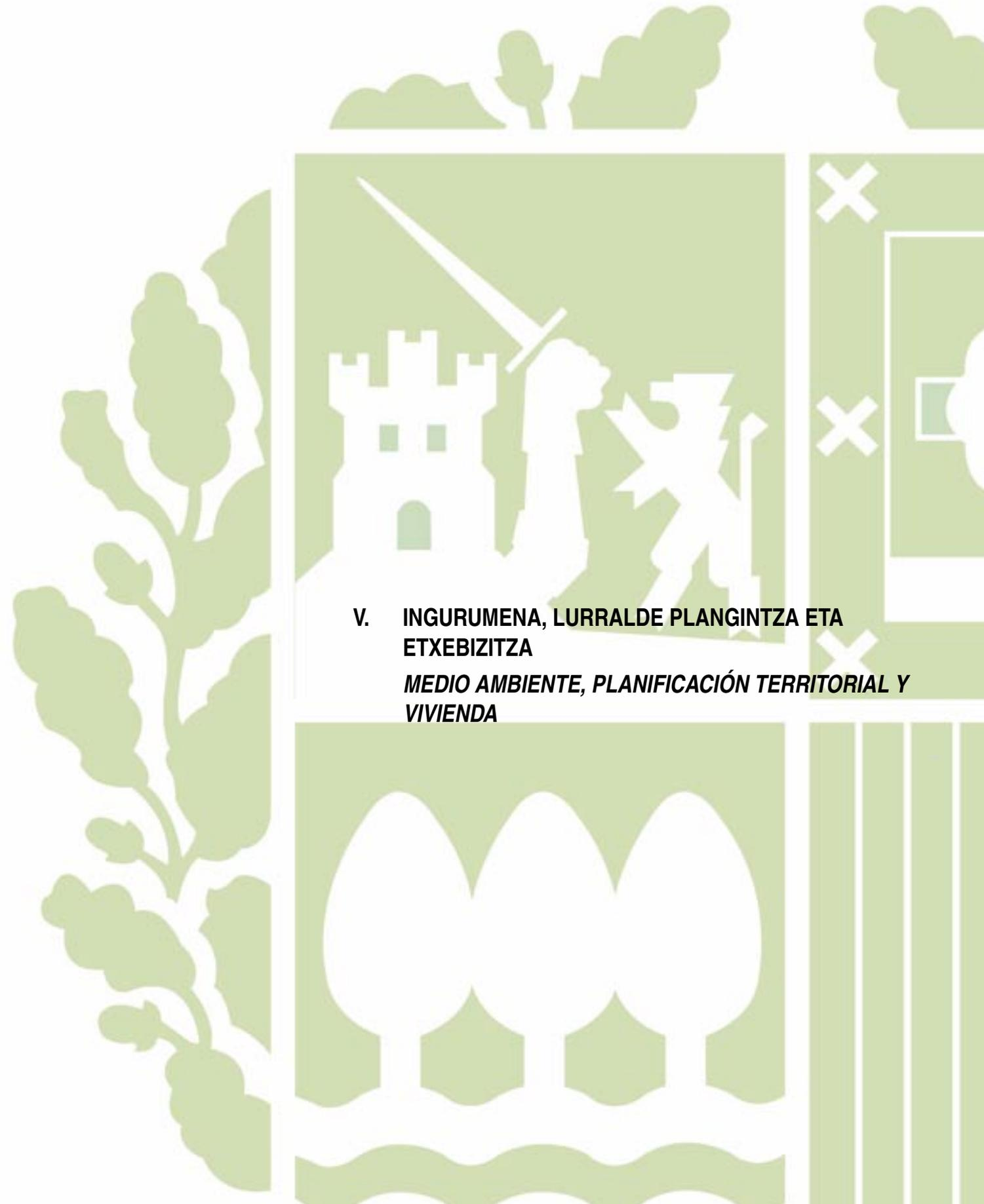
Euro / Euros

<b>GASTUAK GASTOS</b>	<b>AURREKONTUA PRESUPUESTO</b>	<b>EGINDAKOA REALIZADO</b>	<b>ALDEA DIFERENCIA</b>	<b>%</b>
<b>I. PERTSONAL-GASTUAK GASTOS DE PERSONAL</b>	<b>1.365.827</b>	<b>283.319</b>	<b>1.082.508</b>	<b>21</b>
1. SOLDATAK, LANSARIAK ETA ANTZEKOAK SUELDOS, SALARIOS Y ASIMILADOS	1.107.693	228.136	879.557	21
2. KARGA SOZIALAK ETA BESTE BATZUK CARGAS SOCIALES Y OTROS	258.134	55.183	202.951	21
<b>II. FUNTZIONAMENDU-GASTUAK GASTOS DE FUNCIONAMIENTO</b>	<b>926.184</b>	<b>115.755</b>	<b>810.429</b>	<b>12</b>
1. HORNIKUNTZAK APROVISIONAMIENTOS	14.481	2.843	11.638	20
2. KANPOKO ZERBITZUAK SERVICIOS EXTERIORES	911.703	112.912	798.791	12
<b>VI. USTIAPEN-JARDUERETAKO DIRU-FLUXU POSITIBOAK FLUJOS POSITIVOS DE EFECTIVO DE LAS ACTIVIDADES DE EXPLOTACIÓN</b>	<b>-----</b>	<b>2.117</b>	<b>(2.117)</b>	<b>***</b>
<b>GASTUAK GUZTIRA TOTAL GASTOS</b>	<b>2.292.011</b>	<b>401.191</b>	<b>1.890.820</b>	<b>18</b>

Euro / Euros



<b>DIRU-SARRERAK INGRESOS</b>	<b>AURREKONTUA PRESUPUESTO</b>	<b>EGINDAKOA REALIZADO</b>	<b>ALDEA DIFERENCIA</b>	<b>%</b>
<b>IV. USTIAPENENKO TRANSFERENTZIAK ETA DIRU-LAGUNTZAK TRANSFERENCIAS Y SUBVENCIONES DE EXPLOTACION</b>	<b>2.292.011</b>	<b>401.191</b>	<b>1.890.820</b>	<b>18</b>
<b>DIRU-SARRERAK GUZTIRA TOTAL INGRESOS</b>	<b>2.292.011</b>	<b>401.191</b>	<b>1.890.820</b>	<b>18</b>





**V. INGURUMENA, LURRALDE PLANGINTZA ETA  
ETXEBIZITZA**  
*MEDIO AMBIENTE, PLANIFICACIÓN TERRITORIAL Y  
VIVIENDA*







**VIESA**

**EGOERA BALANTZEA**  
**BALANCE DE SITUACION**

Euro / Euros

<b>AKTIBOA ACTIVO</b>	<b>31/03/2018</b>	<b>ONDARE GARBIA ETA PASIBOA PATRIMONIO NETO Y PASIVO</b>	<b>31/03/2018</b>
<b>A) AKTIBO EZ-KORRIENTEA ACTIVO NO CORRIENTE</b>	<b>70.653.867</b>	<b>A) ONDARE GARBIA PATRIMONIO NETO</b>	<b>99.147.909</b>
I. Ibilgetu ukiezina <i>Inmovilizado intangible</i>	241.710	<b>A-1) Fondo propioak Fondos propios</b>	<b>75.024.725</b>
3. Patenteak, lizentziak, markak eta antzekoak <i>Patentes, licencias, marcas y similares</i>	13.695	I. Kapitala <i>Capital</i>	37.241.709
5. Aplikazio informatikoak <i>Aplicaciones informáticas</i>	228.015	1. Kapitala eskrituratu <i>Capital escriturado</i>	37.241.709
II. Ibilgetu materiala <i>Inmovilizado material</i>	11.559.716	II. Jaulkipen-prima <i>Prima de emisión</i>	16.008.307
1. Lurrak eta eraikuntzak <i>Terrenos y construcciones</i>	11.163.425	III. Erreserbak <i>Reservas</i>	21.366.041
2. Instalazio teknikoak eta bestelako ibilgetu materiala <i>Instalaciones técnicas y otro inmovilizado material</i>	384.291	1. Lege- eta estatutu-erreserbak <i>Legal y estatutarias</i>	3.053.909
3. Ekoizpen-bidean den ibilgetua eta aurrerakinak <i>Inmovilizado en curso y anticipos</i>	12.000	2. Bestelako erreserbak <i>Otras reservas</i>	18.312.132
III. Ondasun higiezinak inbertsioak <i>Inversiones inmobiliarias</i>	54.341.578	VII. Ektaldiko emaitza <i>Resultado del ejercicio</i>	408.668
1. Lurrak <i>Terrenos</i>	5.081.713	<b>A-3) Jasotako diru-laguntzak, dohaintzak eta legatuak Subvenciones, donaciones y legados recibidos</b>	<b>24.123.184</b>
2. Eraikuntzak <i>Construcciones</i>	49.259.865	<b>B) PASIBO EZ-KORRIENTEA PASIVO NO CORRIENTE</b>	<b>26.645.888</b>
V. Epe luzeko finantza inbertsioak <i>Inversiones financieras a largo plazo</i>	2.282.089	I. Epe luzeko hornidurak <i>Provisiones a largo plazo</i>	7.036.405
1. Ondare-tresnak <i>Instrumentos de patrimonio</i>	41.667	4. Bestelako hornidurak <i>Otras provisiones</i>	7.036.405
2. Hirugarrenei emandako kredituak <i>Créditos a terceros</i>	2.059.341	II. Epe luzeko zorrak <i>Deudas a largo plazo</i>	10.228.245
5. Bestelako aktibo finantzarioak <i>Otros activos financieros</i>	181.081	2. Kreditu-erakundeekin zorrak <i>Deudas con entidades de crédito</i>	8.590.841
VI. Zerga geroratuak aktiboak <i>Activos por impuesto diferido</i>	2.228.774	5. Bestelako pasibo finantzarioak <i>Otros pasivos financieros</i>	1.637.404
<b>B) AKTIBO KORRIENTEA ACTIVO CORRIENTE</b>	<b>260.684.269</b>	IV. Zerga geroratuak pasiboak <i>Pasivos por impuesto diferido</i>	9.381.238
II. Izakinak <i>Existencias</i>	203.337.845	<b>C) PASIBO KORRIENTEA PASIVO CORRIENTE</b>	<b>205.544.339</b>
1. Merkataritzakoak <i>Comerciales</i>	275.844	II. Epe laburreko hornidurak <i>Provisiones a corto plazo</i>	18.833.603
2. Lehengaiak eta bestelako hornikuntzak <i>Materias primas y otros aprovisionamientos</i>	141.693.156	III. Epe laburreko zorrak <i>Deudas a corto plazo</i>	132.600.124
3. Ekoizpen-bidean diren produktuak <i>Productos en curso</i>	42.259.107	2. Kreditu-erakundeekin zorrak <i>Deudas con entidades de crédito</i>	64.704.679
4. Produktu bukatuak <i>Productos terminados</i>	19.085.445	5. Bestelako pasibo finantzarioak <i>Otros pasivos financieros</i>	67.895.445
6. Hornitzaileei emandako aurrerakinak <i>Anticipos a proveedores</i>	24.293	V. Merkataritza hartzekodunak eta ordaintzeko bestelako kontuak <i>Acreedores comerciales y otras cuentas a pagar</i>	54.110.612
III. Merkataritza zordunak eta kobratzeko bestelako kontuak <i>Deudores comerciales y otras cuentas a cobrar</i>	47.892.061	1. Hornitzaileak <i>Proveedores</i>	28.191.625
1. Bezeroak, salmentengatik eta zerbitzu-emeategatik <i>Cientes por ventas y prestaciones de servicios</i>	10.765.122	2. Hornitzaileak, taldeko enpresak eta elkartuak <i>Proveedores, empresas del grupo y asociadas</i>	10
2. Bezeroak, taldeko enpresak eta elkartuak <i>Cientes, empresas del grupo y asociadas</i>	832.725	6. Administrazio Publikoekin bestelako zorrak <i>Otras deudas con las Administraciones Públicas</i>	450.175
3. Hainbat zordun <i>Deudores varios</i>	4.465.325	7. Bezeroek emandako aurrerakinak <i>Anticipos de clientes</i>	25.468.802
4. Pertsonala <i>Personal</i>	16.904		
5. Zerga korrientearen aktiboak <i>Activos por impuesto corriente</i>	81		
6. Administrazio Publikoekin bestelako hartzeak <i>Otros créditos con las Administraciones Públicas</i>	31.811.904		
VII. Diruzaintza eta bestelako aktibo likido baliokideak <i>Efectivo y otros activos líquidos equivalentes</i>	9.454.363		
1. Diruzaintza <i>Tesorería</i>	9.454.363		
<b>AKTIBOA GUZTIRA (A+B) TOTAL ACTIVO (A+B)</b>	<b>331.338.136</b>	<b>ONDARE GARBIA ETA PASIBOA GUZTIRA (A+B+C) TOTAL PATRIMONIO NETO Y PASIVO (A+B+C)</b>	<b>331.338.136</b>

VISESA

GALDU-IRABAZIEN KONTUA  
CUENTA DE PERDIDAS Y GANANCIAS

Euro / Euros

GALDU-IRABAZIEN KONTUA CUENTA DE PERDIDAS Y GANANCIAS		31/03/2018
<b>A) ERAGIKETA JARRAITUAK OPERACIONES CONTINUADAS</b>		
<b>1. Negozio-zifraren zenbateko garbia Importe neto de la cifra de negocios</b>		<b>5.293.847</b>
a) Salmentak Ventas		4.679.763
b) Zerbitzu-emateak Prestaciones de servicios		614.084
<b>2. Produktu bukatuen eta ekoizpen-bidean diren produktuen izakinen aldaketa Variación de existencias de productos terminados y en curso de fabricación</b>		<b>6.603.356</b>
<b>4. Hornikuntzak Aprovisionamientos</b>		<b>(9.794.705)</b>
a) Salgaien kontsumoa Consumo de mercaderías		(5.137.039)
b) Lehengaien eta bestelako material kontsumigarrien kontsumoa Consumo de materias primas y otras materias consumibles		(4.657.666)
<b>6. Ustiapeneko bestelako sarrerak Otros ingresos de explotación</b>		<b>582.691</b>
b) Ekitaldiko emaitzara egotzitako ustiapeneko diru-laguntzak Subvenciones de explotación incorporadas al resultado del ejercicio		582.691
<b>7. Pertsonal-gastuak Gastos de personal</b>		<b>(1.166.239)</b>
a) Soldatak, lansariak eta antzekoak Sueldos, salarios y asimilados		(886.272)
b) Karga sozialak Cargas sociales		(279.967)
<b>8. Ustiapeneko bestelako gastuak Otros gastos de explotación</b>		<b>(332.812)</b>
a) Kanpoko zerbitzuak Servicios exteriores		(332.812)
<b>9. Ibilgetuaren amortizazioa Amortización del inmovilizado</b>		<b>(655.499)</b>
<b>12. Ibilgetuaren nariadura eta inorenganatzearen emaitza Deterioro y resultado por enajenación del inmovilizado</b>		<b>306.153</b>
b) Inorenganatzeen eta bestelakoen emaitzak Resultados por enajenaciones y otras		306.153
<b>A.1) USTIAPENKO EMAITZA (1+2+3+4+5+6+7+8+9+10+11+12+13+14+15) RESULTADO DE EXPLOTACIÓN (1+2+3+4+5+6+7+8+9+10+11+12+13+14+15)</b>		<b>836.792</b>
<b>17. Gastu finantzarioak Gastos financieros</b>		<b>(428.124)</b>
a) Taldeko enpresekiko eta elkartuekiko epe laburreko zorrenak Por deudas con empresas del grupo y asociadas		(428.124)
<b>A.2) EMAITZA FINANTZARIOA (16+17+18+19+20+21) RESULTADO FINANCIERO (16+17+18+19+20+21)</b>		<b>(428.124)</b>
<b>A.3) ZERGA AURREKO EMAITZA (A.1+A.2) RESULTADO ANTES DE IMPUESTOS (A.1+A.2)</b>		<b>408.668</b>
<b>A.4) EKITALDIKO EMAITZA (A.3+22) RESULTADO DEL EJERCICIO (A.3+22)</b>		<b>408.668</b>

VIESA

EFECTIVO FLUXUEN EGOERA-ORRIA  
ESTADO DE FLUJOS DE EFECTIVO

Euro / Euros

<b>DIRU-FLUXUEN EGOERA-ORRIA ESTADO DE FLUJOS DE EFECTIVO</b>	<b>31/03/2018</b>
<b>A) USTIAPEN-JARDUERETAKO DIRU-FLUXUAK FLUJOS DE EFECTIVO DE LAS ACTIVIDADES DE EXPLOTACIÓN</b>	
1. Ekitaldiko zerga aurreko emaitza <i>Resultado del ejercicio antes de impuestos</i>	408.668
2. Emaitzaren doikuntzak <i>Ajustes del resultado</i>	700.049
a) Ibilgetuaren amortizazioa (+) <i>Amortización del inmovilizado (+)</i>	655.499
b) Narriaduragatik egindako balio-zuzenketak (+/-) <i>Correcciones valorativas por deterioro (+/-)</i>	(77.421)
e) Ibilgetuaren bajen eta inorengatzeen emaitzak (+/-) <i>Resultados por bajas y enajenaciones del inmovilizado (+/-)</i>	(306.153)
h) Gastu finantzarioak (+) <i>Gastos financieros (+)</i>	428.124
3. Kapital korrientearen aldaketak <i>Cambios en el capital corriente</i>	8.237.681
a) Izakinak (+/-) <i>Existencias (+/-)</i>	(1.388.896)
d) Hartzekodunak eta ordaintzeko bestelako kontuak (+/-) <i>Acreedores y otras cuentas a pagar (+/-)</i>	9.626.577
4. Ustiapen-jardueretako bestelako diru-fluxuak (+/-) <i>Otros flujos de efectivo de las actividades de explotación (+/-)</i>	(428.124)
a) Interesen ordainketa (-) <i>Pagos de intereses (-)</i>	(428.124)
5. Ustiapen-jardueretako diru-fluxuak (+/--1+/-2+/-3+/-4) <i>Flujos de efectivo de las actividades de explotación (+/--1+/-2+/-3+/-4)</i>	8.918.274
<b>B) INBERTSIO-JARDUERETAKO DIRU-FLUXUAK (+/-) FLUJOS DE EFECTIVO DE LAS ACTIVIDADES DE INVERSIÓN (+/-)</b>	
7. Desinbertsioen kobrantzak (+) <i>Cobros por desinversiones (+)</i>	1.435.018
d) Ondasun higiezineta inbertsioak <i>Inversiones inmobiliarias</i>	1.435.018
8. Inbertsio-jardueretako diru-fluxuak (7-6) <i>Flujos de efectivo de las actividades de inversión (7-6)</i>	1.435.018
<b>C) FINANTZAKETA-JARDUERETAKO DIRU-FLUXUAK FLUJOS DE EFECTIVO DE LAS ACTIVIDADES DE FINANCIACIÓN</b>	
10. Pasibo finantzarioko tresnen kobrantzak eta ordainketak <i>Cobros y pagos por instrumentos de pasivo financiero</i>	(8.918.842)
a) Jaulkipena <i>Emisión</i>	1.999.536
5 Bestelako zorrak (+) <i>Otras deudas (+)</i>	1.999.536
b) Itzulketak eta amortizazioak <i>Devolución y amortización de</i>	(10.918.378)
2. Kreditu-erakundeekiko zorrak (-) <i>Deudas con entidades de crédito (-)</i>	(10.918.378)
12. Finantzaketa-jardueretako diru-fluxuak (+/--9+/-10-11) <i>Flujos de efectivo de las actividades de financiación (+/--9+/-10-11)</i>	(8.918.842)
<b>D) KANBIO-TASEN ALDAKETEN ERAGINA EFECTO DE LAS VARIACIONES DE LOS TIPOS DE CAMBIO</b>	----

Euro / Euros

DIRU-FLUXUEN EGOERA-ORRIA ESTADO DE FLUJOS DE EFECTIVO		31/03/2018
E)	ESKUDIRUAREN EDO BALIOKIDEEN GEHIKUNTZA/GUTXITZE GARBIA (+/-5+/-8+/-12+/-D) AUMENTO/DISMINUCIÓN NETA DEL EFECTIVO O EQUIVALENTES (+/-5+/-8+/-12+/-D)	1.434.450

**VIESA**

**EGINDAKOAREN KAPITAL AURREKONTUA**  
**PRESUPUESTO DE CAPITAL REALIZADO**

Euro / Euros

INBERTSIOAK INVERSIONES	AURREKONTUA PRESUPUESTO	EGINDAKOA REALIZADO	ALDEA DIFERENCIA	%
<b>I. USTIAPEN-JARDUERETAKO DIRU-FLUXU NEGATIBOAK</b> <b>FLUJOS NEGATIVOS DE EFECTIVO DE LAS ACTIVIDADES DE EXPLOTACIÓN</b>	7.303.854	----	16.222.128	(122)
<b>II. INBERTSIO UKIEZIN, MATERIAL, ONDASUN HIGIEZIN ETA BESTE BATZUEN GEHIKUNTZA</b> <b>AUMENTO DE INVERSIONES INTANGIBLES, MATERIALES, INMOBILIARIAS Y OTRAS</b>	2.077.117	----	2.077.117	0
1. IBILGETU UKIEZINA INMOVILIZADO INTANGIBLE	78.000	----	78.000	0
2. IBILGETU MATERIALA INMOVILIZADO MATERIAL	1.999.117	----	1.999.117	0
<b>III. FINANTZA-INBERTSIOEN GEHIKUNTZA ETA ONDARE-TRESNEN GUTXITzea</b> <b>AUMENTO DE INVERSIONES FINANCIERAS Y DISMINUCIÓN DE INSTRUMENTOS PATRIMONIO</b>	775.787	----	775.787	0
2. BESTELAKO FINANTZA-INBERTSIOAK OTRAS INVERSIONES FINANCIERAS	775.787	----	775.787	0
<b>IV. PASIBO FINANTZARIOKO TRESNEN GUTXITzea (ITZULKETA ETA AMORTIZAZIOA)</b> <b>DISMINUCIÓN DE INSTRUMENTOS PASIVO FINANCIERO (DEVOLUCIÓN Y AMORTIZACIÓN)</b>	35.336.677	10.918.378	24.418.299	31
2. KREDITU-ERAKUNDEEKIKO ZORRAK DEUDAS CON ENTIDADES DE CRÉDITO	35.336.677	10.918.378	24.418.299	31
<b>VI. ESKUDIRUAREN EDO BALIOKIDEEN GEHIKUNTZA GARBIA</b> <b>AUMENTO NETO DEL EFECTIVO O EQUIVALENTES</b>	----	1.434.450	----	0
<b>INBERTSIOAK GUZTIRA</b> <b>TOTAL INVERSIONES</b>	<b>45.493.435</b>	<b>12.352.828</b>	<b>33.140.607</b>	<b>27</b>

Euro / Euros

FINANTZAKETA FINANCIACION	AURREKONTUA PRESUPUESTO	EGINDAKOA REALIZADO	ALDEA DIFERENCIA	%
<b>I. USTIAPEN-JARDUERETAKO DIRU-FLUXU POSITIBOAK</b> <b>FLUJOS POSITIVOS DE EFECTIVO DE LAS ACTIVIDADES DE EXPLOTACIÓN</b>	----	8.918.274	----	0
<b>II. INBERTSIO UKIEZIN, MATERIAL, HIGIEZIN ETA BESTE BATZUEN GUTXITzea</b> <b>DISMINUCIÓN DE INVERSIONES INTANGIBLES, MATERIALES, INMOBILIARIAS Y OTRAS</b>	9.083.998	1.435.018	7.648.980	16
3. ONDASUN HIGIEZINETAKO INBERTSIOAK INVERSIONES INMOBILIARIAS	9.083.998	1.435.018	7.648.980	16
<b>V. PASIBO FINANTZARIOKO TRESNEN GEHIKUNTZA</b> <b>AUMENTO DE INSTRUMENTOS DE PASIVO FINANCIERO</b>	35.246.009	1.999.536	33.246.473	6
2. KREDITU-ERAKUNDEEKIKO ZORRAK DEUDAS CON ENTIDADES DE CRÉDITO	35.246.009	----	35.246.009	0
4. BESTELAKO ZORRAK OTRAS DEUDAS	----	1.999.536	(1.999.536)	***
<b>VII. ESKUDIRUAREN EDO BALIOKIDEEN GUTXITZE GARBIA</b> <b>DISMINUCIÓN NETA DEL EFECTIVO O EQUIVALENTES</b>	1.163.428	----	2.597.878	123
<b>FINANTZAKETA GUZTIRA</b> <b>TOTAL FINANCIACIÓN</b>	<b>45.493.435</b>	<b>12.352.828</b>	<b>33.140.607</b>	<b>27</b>

## VISESA




EGINDAKOAREN USTIAPEN AURREKONTUA  
PRESUPUESTO DE EXPLOTACION REALIZADO

Euro / Euros

GASTUAK GASTOS		AURREKONTUA PRESUPUESTO	EGINDAKOA REALIZADO	ALDEA DIFERENCIA	%
<b>I.</b>	<b>PERTSONAL-GASTUAK GASTOS DE PERSONAL</b>	<b>5.403.897</b>	<b>1.166.239</b>	<b>4.237.658</b>	<b>22</b>
1.	SOLDATAK, LANSARIAK ETA ANTZEKOAK SUELDOS, SALARIOS Y ASIMILADOS	4.135.934	886.272	3.249.662	21
2.	KARGA SOZIALAK ETA BESTE BATZUK CARGAS SOCIALES Y OTROS	1.267.963	279.967	987.996	22
<b>II.</b>	<b>FUNTZIONAMENDU-GASTUAK GASTOS DE FUNCIONAMIENTO</b>	<b>75.660.943</b>	<b>4.990.478</b>	<b>70.670.465</b>	<b>7</b>
1.	HORNIKUNTZAK APROVISIONAMIENTOS	73.172.479	4.657.666	68.514.813	6
2.	KANPOKO ZERBITZUAK SERVICIOS EXTERIORES	2.348.867	332.812	2.016.055	14
3.	TRIBUTUAK TRIBUTOS	139.597	-----	139.597	0
<b>III.</b>	<b>GASTU FINANTZARIOAK GASTOS FINANCIEROS</b>	<b>3.429.288</b>	<b>428.124</b>	<b>3.001.164</b>	<b>12</b>
1.	TALDEKO ENPRESEKIKO ETA ELKARTUEKIKO ZORRENAK POR DEUDAS CON EMPRESAS DEL GRUPO Y ASOCIADAS	3.429.288	428.124	3.001.164	12
<b>VI.</b>	<b>USTIAPEN-JARDUERETAKO DIRU-FLUXU POSITIBOAK FLUJOS POSITIVOS DE EFECTIVO DE LAS ACTIVIDADES DE EXPLOTACIÓN</b>	<b>-----</b>	<b>8.918.274</b>	<b>-----</b>	<b>0</b>
<b>GASTUAK GUZTIRA TOTAL GASTOS</b>		<b>84.494.128</b>	<b>15.503.115</b>	<b>68.991.013</b>	<b>18</b>

Euro / Euros

DIRU-SARRERAK INGRESOS		AURREKONTUA PRESUPUESTO	EGINDAKOA REALIZADO	ALDEA DIFERENCIA	%
<b>I.</b>	<b>NEGOZIO-ZIFRAREN ZENBATEKO GARBIA IMPORTE NETO DE LA CIFRA DE NEGOCIOS</b>	<b>61.618.632</b>	<b>5.293.847</b>	<b>56.324.785</b>	<b>9</b>
1.	SALMENTAK VENTAS	58.559.221	4.679.763	53.879.458	8
2.	ZERBITZU-EMATEAK PRESTACIONES DE SERVICIOS	3.059.411	614.084	2.445.327	20
<b>II.</b>	<b>USTIAPENENKO BESTELAKO DIRU-SARRERAK OTROS INGRESOS DE EXPLOTACIÓN</b>	<b>1.004.129</b>	<b>-----</b>	<b>1.004.129</b>	<b>0</b>
<b>IV.</b>	<b>USTIAPENENKO TRANSFERENTZIAK ETA DIRU-LAGUNTZAK TRANSFERENCIAS Y SUBVENCIONES DE EXPLOTACIÓN</b>	<b>14.402.770</b>	<b>582.691</b>	<b>13.820.079</b>	<b>4</b>
<b>V.</b>	<b>SARRERA FINANTZARIOAK INGRESOS FINANCIEROS</b>	<b>164.743</b>	<b>-----</b>	<b>164.743</b>	<b>0</b>
1.	ONDARE-TRESNETAKO PARTAIDETZENAK DE PARTICIPACIONES EN INSTRUMENTOS DE PATRIMONIO	164.743	-----	164.743	0
<b>VI.</b>	<b>ORDAINTZEKO KONTUEN GEHIKETA ETA KOBRATZEKO KONTUEN GUTXITZE GARBIAK AUMENTO CUENTAS A PAGAR Y DISMINUCIÓN CUENTAS A COBRAR NETOS</b>	<b>-----</b>	<b>9.626.577</b>	<b>(9.626.577)</b>	<b>***</b>
<b>VII.</b>	<b>USTIAPEN-JARDUERETAKO DIRU-FLUXU NEGATIBOAK FLUJOS NEGATIVOS DE EFECTIVO DE LAS ACTIVIDADES DE EXPLOTACIÓN</b>	<b>7.303.854</b>	<b>-----</b>	<b>16.222.128</b>	<b>122</b>
<b>DIRU-SARRERAK GUZTIRA TOTAL INGRESOS</b>		<b>84.494.128</b>	<b>15.503.115</b>	<b>68.991.013</b>	<b>18</b>





**Alokabide, S.A.**

**EGOERA BALANTZEA**  
**BALANCE DE SITUACION**

Euro / Euros

<b>AKTIBOA ACTIVO</b>	<b>31/03/2018</b>	<b>ONDARE GARBIA ETA PASIBOA PATRIMONIO NETO Y PASIVO</b>	<b>31/03/2018</b>
<b>A) AKTIBO EZ-KORRIENTEA ACTIVO NO CORRIENTE</b>	<b>259.362.592</b>	<b>A) ONDARE GARBIA PATRIMONIO NETO</b>	<b>116.795.029</b>
I. Ibilgetu ukiezina <i>Inmovilizado intangible</i>	387.925	<b>A-1) Fondo propioak Fondos propios</b>	<b>(6.808.782)</b>
3. Patenteak, lizentziak, markak eta antzekoak <i>Patentes, licencias, marcas y similares</i>	133	I. Kapitala <i>Capital</i>	12.020.242
5. Aplikazio informatikoak <i>Aplicaciones informáticas</i>	387.792	1. Kapital eskrituratu <i>Capital escriturado</i>	12.020.242
II. Ibilgetu materiala <i>Inmovilizado material</i>	57.638	III. Erreserbak <i>Reservas</i>	7.586.497
2. Instalazio teknikoak eta bestelako ibilgetu materiala <i>Instalaciones técnicas y otro inmovilizado material</i>	57.638	1. Lege- eta estatutu-erreserbak <i>Legal y estatutarias</i>	55.104
III. Ondasun higiezineto inbertsioak <i>Inversiones inmobiliarias</i>	258.898.454	2. Bestelako erreserbak <i>Otras reservas</i>	7.531.393
2. Eraikuntzak <i>Construcciones</i>	258.898.454	V. Aurreko ekitaldietako emaitzak <i>Resultados de ejercicios anteriores</i>	(27.387.587)
V. Epe luzeko finantza inbertsioak <i>Inversiones financieras a largo plazo</i>	18.575	2. (Aurreko ekitaldietako emaitza negatiboak) <i>(Resultados negativos de ejercicios anteriores)</i>	(27.387.587)
5. Bestelako aktibo finantzarioak <i>Otros activos financieros</i>	18.575	VII. Ekitaldiko emaitza <i>Resultado del ejercicio</i>	972.066
<b>B) AKTIBO KORRIENTEA ACTIVO CORRIENTE</b>	<b>11.495.760</b>	<b>A-3) Jasotako diru-laguntzak, dohaintzak eta legatuak Subvenciones, donaciones y legados recibidos</b>	<b>123.603.811</b>
II. Izakinak <i>Existencias</i>	358.998	<b>B) PASIBO EZ-KORRIENTEA PASIVO NO CORRIENTE</b>	<b>142.357.136</b>
1. Merkataritzakoak <i>Comerciales</i>	356.810	I. Epe luzeko hornidurak <i>Provisiones a largo plazo</i>	1.833.763
6. Hornitzaileei emandako aurrerakinak <i>Anticipos a proveedores</i>	2.188	1. Pertsonalaren epe luzeko lansarien obligazioak <i>Obligaciones por prestaciones a largo plazo al personal</i>	9.605
III. Merkataritza zordunak eta kobratzeko bestelako kontuak <i>Deudores comerciales y otras cuentas a cobrar</i>	1.446.105	4. Bestelako hornidurak <i>Otras provisiones</i>	1.824.158
1. Bezeroak, salmentengatik eta zerbitzu-emeategatik <i>Clientes por ventas y prestaciones de servicios</i>	866.622	II. Epe luzeko zorrak <i>Deudas a largo plazo</i>	140.523.373
4. Pertsonala <i>Personal</i>	56.181	2. Kreditu-erakundeekiko zorrak <i>Deudas con entidades de crédito</i>	139.445.078
6. Administrazio Publikoekin bestelako hartzeak <i>Otros créditos con las Administraciones Públicas</i>	523.302	5. Bestelako pasibo finantzarioak <i>Otros pasivos financieros</i>	1.078.295
V. Epe laburreko finantza-inbertsioak <i>Inversiones financieras a corto plazo</i>	7.563	<b>C) PASIBO KORRIENTEA PASIVO CORRIENTE</b>	<b>11.706.187</b>
2. Enpresekiko kredituak <i>Créditos a empresas</i>	1.500	III. Epe laburreko zorrak <i>Deudas a corto plazo</i>	8.086.286
5. Bestelako aktibo finantzarioak <i>Otros activos financieros</i>	6.063	2. Kreditu-erakundeekin zorrak <i>Deudas con entidades de crédito</i>	7.125.021
VII. Diruzaintza eta bestelako aktibo likido baliokideak <i>Efectivo y otros activos líquidos equivalentes</i>	9.683.094	5. Bestelako pasibo finantzarioak <i>Otros pasivos financieros</i>	961.265
1. Diruzaintza <i>Tesorería</i>	9.683.094	V. Merkataritza hartzekodunak eta ordaintzeko bestelako kontuak <i>Acreedores comerciales y otras cuentas a pagar</i>	3.619.901
		2. Hornitzaileak, taldeko enpresak eta elkartuak <i>Proveedores, empresas del grupo y asociadas</i>	832.452
		3. Hainbat hartzekodun <i>Acreedores varios</i>	1.388.698
		4. Pertsonala (ordaintzeko dauden ordainsariak) <i>Personal (remuneraciones pendientes de pago)</i>	195
		6. Administrazio Publikoekin bestelako zorrak <i>Otras deudas con las Administraciones Públicas</i>	1.363.885
		7. Bezeroek emandako aurrerakinak <i>Anticipos de clientes</i>	34.671
<b>AKTIBOA GUZTIRA (A+B) TOTAL ACTIVO (A+B)</b>	<b>270.858.352</b>	<b>ONDARE GARBIA ETA PASIBOA GUZTIRA (A+B+C) TOTAL PATRIMONIO NETO Y PASIVO (A+B+C)</b>	<b>270.858.352</b>

Alokabide, S.A.

GALDU-IRABAZIEN KONTUA  
CUENTA DE PERDIDAS Y GANANCIAS

Euro / Euros

GALDU-IRABAZIEN KONTUA CUENTA DE PERDIDAS Y GANANCIAS		31/03/2018
<b>A) ERAGIKETA JARRAITUAK</b> <b>OPERACIONES CONTINUADAS</b>		
<b>1. Negozio-zifraren zenbateko garbia</b> <i>Importe neto de la cifra de negocios</i>		<b>6.272.869</b>
a) Salmentak <i>Ventas</i>		154.210
b) Zerbitzu-emateak <i>Prestaciones de servicios</i>		6.118.659
<b>4. Hornikuntzak</b> <b>Aprovisionamientos</b>		<b>(8.671.842)</b>
a) Salgaien kontsumoa <i>Consumo de mercaderías</i>		(156.096)
b) Lehengaien eta bestelako material kontsumigarrien kontsumoa <i>Consumo de materias primas y otras materias consumibles</i>		(8.049.123)
c) Beste enpresa batzuek egindako lanak <i>Trabajos realizados por otras empresas</i>		(466.623)
<b>6. Ustiapeneko bestelako sarrerak</b> <b>Otros ingresos de explotación</b>		<b>6.499.998</b>
b) Ekitaldiko emaitzara egotzitako ustiapeneko diru-laguntzak <i>Subvenciones de explotación incorporadas al resultado del ejercicio</i>		6.499.998
<b>7. Pertsonal-gastuak</b> <b>Gastos de personal</b>		<b>(905.749)</b>
a) Soldatak, lansariak eta antzekoak <i>Sueldos, salarios y asimilados</i>		(690.066)
b) Karga sozialak <i>Cargas sociales</i>		(215.683)
<b>8. Ustiapeneko bestelako gastuak</b> <b>Otros gastos de explotación</b>		<b>(929.635)</b>
a) Kanpoko zerbitzuak <i>Servicios exteriores</i>		(769.042)
b) Tributuak <i>Tributos</i>		(92.207)
d) Kudeaketa arrunteko bestelako gastuak <i>Otros gastos de gestión corriente</i>		(68.386)
<b>9. Ibilgetuaren amortizazioa</b> <b>Amortización del inmovilizado</b>		<b>(1.568.967)</b>
<b>10. Ibilgetu ez-finantzarioko diru-laguntzen eta bestelakoen egozpena</b> <b>Imputación de subvenciones de inmovilizado no financiero y otras</b>		<b>699.726</b>
<b>12. Ibilgetuaren narriadura eta inorenganatzearen emaitza</b> <b>Deterioro y resultado por enajenación del inmovilizado</b>		<b>(74.387)</b>
a) Narriadurak eta galerak <i>Deterioros y pérdidas</i>		(74.387)
<b>A.1) USTIAPENKO EMAITZA (1+2+3+4+5+6+7+8+9+10+11+12+13+14+15)</b> <b>RESULTADO DE EXPLOTACIÓN (1+2+3+4+5+6+7+8+9+10+11+12+13+14+15)</b>		<b>1.322.013</b>
<b>17. Gastu finantzarioak</b> <b>Gastos financieros</b>		<b>(349.947)</b>
b) Hirugarrenetikozorrenak <i>Por deudas con terceros</i>		(349.947)
<b>A.2) EMAITZA FINANTZARIOA (16+17+18+19+20+21)</b> <b>RESULTADO FINANCIERO (16+17+18+19+20+21)</b>		<b>(349.947)</b>
<b>A.3) ZERGA AURREKO EMAITZA (A.1+A.2)</b> <b>RESULTADO ANTES DE IMPUESTOS (A.1+A.2)</b>		<b>972.066</b>
<b>A.4) EKITALDIKO EMAITZA (A.3+22)</b> <b>RESULTADO DEL EJERCICIO (A.3+22)</b>		<b>972.066</b>

**Alokabide, S.A.**

**EFEKTIBO FLUXUEN EGOERA-ORRIA**  
**ESTADO DE FLUJOS DE EFECTIVO**

Euro / Euros

<b>DIRU-FLUXUEN EGOERA-ORRIA</b> <b>ESTADO DE FLUJOS DE EFECTIVO</b>	<b>31/03/2018</b>
<b>A) USTIAPEN-JARDUERETAKO DIRU-FLUXUAK</b> <b>FLUJOS DE EFECTIVO DE LAS ACTIVIDADES DE EXPLOTACIÓN</b>	
1. Ekitaldiko zerga aurreko emaitza <i>Resultado del ejercicio antes de impuestos</i>	972.066
2. Emaitzaren doikuntzak <i>Ajustes del resultado</i>	1.293.575
a) Ibilgetuaren amortizazioa (+) <i>Amortización del inmovilizado (+)</i>	1.568.967
b) Narriaduragatik egindako balio-zuzenketak (+/-) <i>Correcciones valorativas por deterioro (+/-)</i>	74.387
d) Diru-laguntzen egozpena (-) <i>Imputación de subvenciones (-)</i>	(699.726)
h) Gastu finantzarioak (+) <i>Gastos financieros (+)</i>	349.947
3. Kapital korrientearen aldaketak <i>Cambios en el capital corriente</i>	(1.208.960)
a) Izakinak (+/-) <i>Existencias (+/-)</i>	156.096
d) Hartzekodunak eta ordaintzeko bestelako kontuak (+/-) <i>Acreedores y otras cuentas a pagar (+/-)</i>	(1.365.056)
4. Ustiapen-jardueretako bestelako diru-fluxuak (+/-) <i>Otros flujos de efectivo de las actividades de explotación (+/-)</i>	(349.947)
a) Interesen ordainketa (-) <i>Pagos de intereses (-)</i>	(349.947)
5. Ustiapen-jardueretako diru-fluxuak (+/--1+/-2+/-3+/-4) <i>Flujos de efectivo de las actividades de explotación (+/--1+/-2+/-3+/-4)</i>	706.734
<b>B) INBERTSIO-JARDUERETAKO DIRU-FLUXUAK (+/-)</b> <b>FLUJOS DE EFECTIVO DE LAS ACTIVIDADES DE INVERSIÓN (+/-)</b>	
6. Inbertsioen ordainketak (-) <i>Pagos por inversión (-)</i>	(2.747)
c) Ibilgetu materiala <i>Inmovilizado material</i>	(2.747)
8. Inbertsio-jardueretako diru-fluxuak (7-6) <i>Flujos de efectivo de las actividades de inversión (7-6)</i>	(2.747)
<b>C) FINANTZAKETA-JARDUERETAKO DIRU-FLUXUAK</b> <b>FLUJOS DE EFECTIVO DE LAS ACTIVIDADES DE FINANCIACIÓN</b>	
10. Pasibo finantzarioko tresnen kobrantzak eta ordainketak <i>Cobros y pagos por instrumentos de pasivo financiero</i>	(688.629)
b) Itzulketak eta amortizazioak <i>Devolución y amortización de</i>	(688.629)
2. Kreditu-erakundeekiko zorrak (-) <i>Deudas con entidades de crédito (-)</i>	(643.294)
5. Bestelako zorrak (-) <i>Otras deudas (-)</i>	(45.335)
12. Finantzaketa-jardueretako diru-fluxuak (+/-9+/-10-11) <i>Flujos de efectivo de las actividades de financiación (+/-9+/-10-11)</i>	(688.629)
<b>D) KANBIO-TASEN ALDAKETEN ERAGINA</b> <b>EFECTO DE LAS VARIACIONES DE LOS TIPOS DE CAMBIO</b>	----
<b>E) ESKUDIRUAREN EDO BALIOKIDEEN GEHIKUNTZA/GUTXITZE GARBIA (+/-5+/-8+/-12+/-D)</b> <b>AUMENTO/DISMINUCIÓN NETA DEL EFECTIVO O EQUIVALENTES (+/-5+/-8+/-12+/-D)</b>	15.358

Alokabide, S.A.

EGINDAKOAREN KAPITAL AURREKONTUA  
PRESUPUESTO DE CAPITAL REALIZADO

Euro / Euros

INBERTSIOAK INVERSIONES	AURREKONTUA PRESUPUESTO	EGINDAKOA REALIZADO	ALDEA DIFERENCIA	%
<b>II. INBERTSIO UKIEZIN, MATERIAL, ONDASUN HIGIEZIN ETA BESTE BATZUEN GEHIKUNTZA AUMENTO DE INVERSIONES INTANGIBLES, MATERIALES, INMOBILIARIAS Y OTRAS</b>	<b>12.709.353</b>	<b>2.747</b>	<b>12.706.606</b>	<b>0</b>
1. IBILGETU UKIEZINA INMOVILIZADO INTANGIBLE	162.140	-----	162.140	0
2. IBILGETU MATERIALA INMOVILIZADO MATERIAL	60.500	2.747	57.753	5
3. ONDASUN HIGIEZINETAKO INBERTSIOAK INVERSIONES INMOBILIARIAS	12.486.713	-----	12.486.713	0
<b>III. FINANTZA-INBERTSIOEN GEHIKUNTZA ETA ONDARE-TRESNEN GUTXITzea AUMENTO DE INVERSIONES FINANCIERAS Y DISMINUCIÓN DE INSTRUMENTOS PATRIMONIO</b>	<b>600.000</b>	<b>-----</b>	<b>600.000</b>	<b>0</b>
2. BESTELAKO FINANTZA-INBERTSIOAK OTRAS INVERSIONES FINANCIERAS	600.000	-----	600.000	0
<b>IV. PASIBO FINANTZARIOKO TRESNEN GUTXITzea (ITZULKETA ETA AMORTIZAZIOA) DISMINUCIÓN DE INSTRUMENTOS PASIVO FINANCIERO (DEVOLUCIÓN Y AMORTIZACIÓN)</b>	<b>7.702.542</b>	<b>688.629</b>	<b>7.013.913</b>	<b>9</b>
2. KREDITU-ERAKUNDEEKIKO ZORRAK DEUDAS CON ENTIDADES DE CRÉDITO	7.702.542	643.294	7.059.248	8
4. BESTELAKO ZORRAK OTRAS DEUDAS	-----	45.335	(45.335)	***
<b>VI. ESKUDIRUAREN EDO BALIOKIDEEN GEHIKUNTZA GARBIA AUMENTO NETO DEL EFECTIVO O EQUIVALENTES</b>	<b>-----</b>	<b>15.358</b>	<b>-----</b>	<b>0</b>
<b>INBERTSIOAK GUZTIRA TOTAL INVERSIONES</b>	<b>21.011.895</b>	<b>706.734</b>	<b>20.305.161</b>	<b>3</b>

Euro / Euros

FINANTZAKETA FINANCIACION	AURREKONTUA PRESUPUESTO	EGINDAKOA REALIZADO	ALDEA DIFERENCIA	%
<b>I. USTIAPEN-JARDUERETAKO DIRU-FLUXU POSITIBOAK FLUJOS POSITIVOS DE EFECTIVO DE LAS ACTIVIDADES DE EXPLOTACIÓN</b>	<b>-----</b>	<b>706.734</b>	<b>(706.734)</b>	<b>***</b>
<b>III. JASOKO DIREN TRANSFERENTZIAK, DIRU-LAGUNTZAK, DOHAINTZAK ETA LEGATUAK TRANSFERENCIAS, SUBVENCIONES, DONACIONES Y LEGADOS A RECIBIR</b>	<b>12.000.000</b>	<b>-----</b>	<b>12.000.000</b>	<b>0</b>
<b>V. PASIBO FINANTZARIOKO TRESNEN GEHIKUNTZA AUMENTO DE INSTRUMENTOS DE PASIVO FINANCIERO</b>	<b>7.815.199</b>	<b>-----</b>	<b>7.815.199</b>	<b>0</b>
2. KREDITU-ERAKUNDEEKIKO ZORRAK DEUDAS CON ENTIDADES DE CRÉDITO	7.702.542	-----	7.702.542	0
4. BESTELAKO ZORRAK OTRAS DEUDAS	112.657	-----	112.657	0
<b>VII. ESKUDIRUAREN EDO BALIOKIDEEN GUTXITZE GARBIA DISMINUCIÓN NETA DEL EFECTIVO O EQUIVALENTES</b>	<b>1.196.696</b>	<b>-----</b>	<b>1.212.054</b>	<b>1</b>
<b>FINANTZAKETA GUZTIRA TOTAL FINANCIACION</b>	<b>21.011.895</b>	<b>706.734</b>	<b>20.305.161</b>	<b>3</b>

**Alokabide, S.A.**

**EGINDAKOAREN USTIAPEN AURREKONTUA**  
**PRESUPUESTO DE EXPLOTACION REALIZADO**



Euro / Euros

<b>GASTUAK GASTOS</b>	<b>AURREKONTUA PRESUPUESTO</b>	<b>EGINDAKOA REALIZADO</b>	<b>ALDEA DIFERENCIA</b>	<b>%</b>
<b>I. PERTSONAL-GASTUAK GASTOS DE PERSONAL</b>	<b>4.271.918</b>	<b>905.749</b>	<b>3.366.169</b>	<b>21</b>
1. SOLDATAK, LANSARIAK ETA ANTZEKOAK SUELDOS, SALARIOS Y ASIMILADOS	3.212.718	690.066	2.522.652	21
2. KARGA SOZIALAK ETA BESTE BATZUK CARGAS SOCIALES Y OTROS	1.059.200	215.683	843.517	20
<b>II. FUNTZIONAMENDU-GASTUAK GASTOS DE FUNCIONAMIENTO</b>	<b>49.362.155</b>	<b>9.445.381</b>	<b>39.916.774</b>	<b>19</b>
1. HORNIKUNTZAK APROVISIONAMIENTOS	44.035.097	8.515.746	35.519.351	19
2. KANPOKO ZERBITZUAK SERVICIOS EXTERIORES	4.958.221	769.042	4.189.179	16
3. TRIBUTUAK TRIBUTOS	368.837	92.207	276.630	25
4. KUDEAKETA ARRUNTEKO BESTELAKO GASTUAK OTROS GASTOS DE GESTIÓN CORRIENTE	----	68.386	(68.386)	***
<b>III. GASTU FINANTZARIOAK GASTOS FINANCIEROS</b>	<b>3.156.713</b>	<b>349.947</b>	<b>2.806.766</b>	<b>11</b>
2. HIRUGARRENEKIKO ZORRENAK POR DEUDAS CON TERCEROS	3.156.713	349.947	2.806.766	11
<b>V. KOBRATZEKO KONTUEN GEHIKETA ETA ORDAINTEKO KONTUEN GUTXITZE GARBIAK AUMENTO CUENTAS A COBRAR Y DISMINUCIÓN CUENTAS A PAGAR NETOS</b>	<b>----</b>	<b>1.365.056</b>	<b>(1.365.056)</b>	<b>***</b>
<b>VI. USTIAPEN-JARDUERETAKO DIRU-FLUXU POSITIBOAK FLUJOS POSITIVOS DE EFECTIVO DE LAS ACTIVIDADES DE EXPLOTACIÓN</b>	<b>----</b>	<b>706.734</b>	<b>(706.734)</b>	<b>***</b>
<b>GASTUAK GUZTIRA TOTAL GASTOS</b>	<b>56.790.786</b>	<b>12.772.867</b>	<b>44.017.919</b>	<b>22</b>

Euro / Euros

<b>DIRU-SARRERAK INGRESOS</b>	<b>AURREKONTUA PRESUPUESTO</b>	<b>EGINDAKOA REALIZADO</b>	<b>ALDEA DIFERENCIA</b>	<b>%</b>
<b>I. NEGOZIO-ZIFRAREN ZENBATEKO GARBIA IMPORTE NETO DE LA CIFRA DE NEGOCIOS</b>	<b>29.336.721</b>	<b>6.272.869</b>	<b>23.063.852</b>	<b>21</b>
1. SALMENTAK VENTAS	----	154.210	(154.210)	***
2. ZERBITZU-EMATEAK PRESTACIONES DE SERVICIOS	29.336.721	6.118.659	23.218.062	21
<b>IV. USTIAPENENKO TRANSFERENTZIAK ETA DIRU-LAGUNTZAK TRANSFERENCIAS Y SUBVENCIONES DE EXPLOTACIÓN</b>	<b>26.000.000</b>	<b>6.499.998</b>	<b>19.500.002</b>	<b>25</b>
<b>V. SARRERA FINANTZARIOAK INGRESOS FINANCIEROS</b>	<b>1.454.065</b>	<b>----</b>	<b>1.454.065</b>	<b>0</b>
2. BALORE NEGOZIAGARRI ETA BESTELAKO FINANTZA-TRESNENAK DE VALORES NEGOCIABLES Y OTROS INSTRUMENTOS FINANCIEROS	1.454.065	----	1.454.065	0
<b>DIRU-SARRERAK GUZTIRA TOTAL INGRESOS</b>	<b>56.790.786</b>	<b>12.772.867</b>	<b>44.017.919</b>	<b>22</b>







**Agencia Vasca del Agua - Uraren Euskal Agentzia**

**EGOERA BALANTZEA  
BALANCE DE SITUACION**

Euro / Euros

<b>AKTIBOA ACTIVO</b>	<b>31/03/2018</b>	<b>ONDARE GARBIA ETA PASIBOA PATRIMONIO NETO Y PASIVO</b>	<b>31/03/2018</b>
<b>A) AKTIBO EZ-KORRIENTEA ACTIVO NO CORRIENTE</b>	<b>156.631.770</b>	<b>A) ONDARE GARBIA PATRIMONIO NETO</b>	<b>176.167.103</b>
I. Ibilgetu ukiezina <i>Inmovilizado intangible</i>	835.851	<b>A-1) Fondo propioak Fondos propios</b>	<b>18.631.068</b>
5. Aplikazio informatikoak <i>Aplicaciones informáticas</i>	835.851	I. Fondo soziala <i>Fondo social</i>	11.965.738
II. Ibilgetu materiala <i>Inmovilizado material</i>	155.795.919	V. Aurreko ekitaldietako emaitzak <i>Resultados de ejercicios anteriores</i>	(312.080)
1. Lurrak eta eraikuntzak <i>Terrenos y construcciones</i>	129.219.235	2. (Aurreko ekitaldietako emaitza negatiboak) <i>(Resultados negativos de ejercicios anteriores)</i>	(312.080)
2. Instalazio teknikoak eta bestelako ibilgetu materiala <i>Instalaciones técnicas y otro inmovilizado material</i>	799.463	VII. Ekitaldiko emaitza <i>Resultado del ejercicio</i>	6.977.410
3. Ekoizpen-bidean den ibilgetua eta aurrerakinak <i>Inmovilizado en curso y anticipos</i>	25.777.221	<b>A-3) Jasotako diru-laguntzak, dohaintzak eta legatuak Subvenciones, donaciones y legados recibidos</b>	<b>157.536.035</b>
<b>B) AKTIBO KORRIENTEA ACTIVO CORRIENTE</b>	<b>21.354.145</b>	<b>B) PASIBO EZ-KORRIENTEA PASIVO NO CORRIENTE</b>	<b>---</b>
III. Merkataritza zordunak eta kobratzeko bestelako kontuak <i>Deudores comerciales y otras cuentas a cobrar</i>	13.054.001	<b>C) PASIBO KORRIENTEA PASIVO CORRIENTE</b>	<b>1.818.812</b>
1. Bezeroak, salmentengatik eta zerbitzu-emeategatik <i>Clientes por ventas y prestaciones de servicios</i>	1.663.601	II. Epe laburreko hornidurak <i>Provisiones a corto plazo</i>	12.199
4. Pertsonala <i>Personal</i>	52.499	III. Epe laburreko zorrak <i>Deudas a corto plazo</i>	1
6. Administrazio Publikoekin bestelako hartzeak <i>Otros créditos con las Administraciones Públicas</i>	11.337.901	5. Bestelako pasibo finantzarioak <i>Otros pasivos financieros</i>	1
VII. Diruzaintza eta bestelako aktibo likido balioak <i>Efectivo y otros activos líquidos equivalentes</i>	8.300.144	V. Merkataritza hartzekodunak eta ordaintzeko bestelako kontuak <i>Acreedores comerciales y otras cuentas a pagar</i>	1.806.612
1. Diruzaintza <i>Tesorería</i>	8.300.144	1. Hornitzaileak <i>Proveedores</i>	26.500
		2. Hornitzaileak, taldeko enpresak eta elkartuak <i>Proveedores, empresas del grupo y asociadas</i>	792.841
		4. Pertsonala (ordaintzeko dauden ordainsariak) <i>Personal (remuneraciones pendientes de pago)</i>	1.117
		6. Administrazio Publikoekin bestelako zorrak <i>Otras deudas con las Administraciones Públicas</i>	986.154
<b>AKTIBOA GUZTIRA (A+B) TOTAL ACTIVO (A+B)</b>	<b>177.985.915</b>	<b>ONDARE GARBIA ETA PASIBOA GUZTIRA (A+B+C) TOTAL PATRIMONIO NETO Y PASIVO (A+B+C)</b>	<b>177.985.915</b>

## Agencia Vasca del Agua - Uraren Euskal Agentzia

GALDU-IRABAZIEN KONTUA  
CUENTA DE PERDIDAS Y GANANCIAS

Euro / Euros

GALDU-IRABAZIEN KONTUA CUENTA DE PERDIDAS Y GANANCIAS		31/03/2018
<b>A) ERAGIKETA JARRAITUAK</b> <b>OPERACIONES CONTINUADAS</b>		
5. Zerga-sarrerak <i>Ingresos tributarios</i>		205.694
6. Ustiapeneko bestelako sarrerak <i>Otros ingresos de explotación</i>		8.665.761
b) Ekitaldiko emaitzara egotzitako ustiapeneko diru-laguntzak <i>Subvenciones de explotación incorporadas al resultado del ejercicio</i>		8.665.761
7. Pertsonal-gastuak <i>Gastos de personal</i>		(1.303.860)
a) Soldatak, lansariak eta antzekoak <i>Sueldos, salarios y asimilados</i>		(996.709)
b) Karga sozialak <i>Cargas sociales</i>		(307.151)
8. Ustiapeneko bestelako gastuak <i>Otros gastos de explotación</i>		(590.185)
a) Kanpoko zerbitzuak <i>Servicios exteriores</i>		(590.185)
9. Ibilgetuaren amortizazioa <i>Amortización del inmovilizado</i>		(1.000.000)
10. Ibilgetu ez-finantzarioko diru-laguntzen eta bestelakoen egozpena <i>Imputación de subvenciones de inmovilizado no financiero y otras</i>		1.000.000
A.1) USTIAPENEO EMAITZA (1+2+3+4+5+6+7+8+9+10+11+12+13+14+15) <i>RESULTADO DE EXPLOTACIÓN (1+2+3+4+5+6+7+8+9+10+11+12+13+14+15)</i>		6.977.410
A.2) EMAITZA FINANTZARIOA (16+17+18+19+20+21) <i>RESULTADO FINANCIERO (16+17+18+19+20+21)</i>		----
A.3) ZERGA AURREKO EMAITZA (A.1+A.2) <i>RESULTADO ANTES DE IMPUESTOS (A.1+A.2)</i>		6.977.410
A.4) EKITALDIKO EMAITZA (A.3+22) <i>RESULTADO DEL EJERCICIO (A.3+22)</i>		6.977.410

**Agencia Vasca del Agua - Uraren Euskal Agentzia**

**EFEKTIBO FLUXUEN EGOERA-ORRIA**  
**ESTADO DE FLUJOS DE EFECTIVO**

Euro / Euros

<b>DIRU-FLUXUEN EGOERA-ORRIA</b> <b>ESTADO DE FLUJOS DE EFECTIVO</b>	<b>31/03/2018</b>
<b>A) USTIAPEN-JARDUERETAKO DIRU-FLUXUAK</b> <b>FLUJOS DE EFECTIVO DE LAS ACTIVIDADES DE EXPLOTACIÓN</b>	
1. Ekitaldiko zerga aurreko emaitza <i>Resultado del ejercicio antes de impuestos</i>	6.977.410
2. Emaitzaren doikuntzak <i>Ajustes del resultado</i>	----
a) Ibilgetuaren amortizazioa (+) <i>Amortización del inmovilizado (+)</i>	1.000.000
d) Diru-laguntzen egozpena (-) <i>Imputación de subvenciones (-)</i>	(1.000.000)
3. Kapital korrientearen aldaketak <i>Cambios en el capital corriente</i>	(20.949.354)
b) Zordunak eta kobratzeko bestelako kontuak (+/-) <i>Deudores y otras cuentas a cobrar(+/-)</i>	(8.472.917)
d) Hartzekodunak eta ordaintzeko bestelako kontuak (+/-) <i>Acreedores y otras cuentas a pagar (+/-)</i>	(12.476.437)
4. Ustiapen-jardueretako bestelako diru-fluxuak (+/-) <i>Otros flujos de efectivo de las actividades de explotación (+/-)</i>	(79.975)
e) Bestelako ordainketak (kobrantzak) (-/+) <i>Otros pagos (cobros) (-/+)</i>	(79.975)
5. Ustiapen-jardueretako diru-fluxuak (+/--1+/-2+/-3+/-4) <i>Flujos de efectivo de las actividades de explotación (+/--1+/-2+/-3+/-4)</i>	(14.051.919)
<b>B) INBERTSIO-JARDUERETAKO DIRU-FLUXUAK (+/-)</b> <b>FLUJOS DE EFECTIVO DE LAS ACTIVIDADES DE INVERSIÓN (+/-)</b>	
6. Inbertsioen ordainketak (-) <i>Pagos por inversión (-)</i>	(4.084.125)
c) Ibilgetu materiala <i>Inmovilizado material</i>	(4.076.495)
e) Bestelako aktibo finantzarioak <i>Otros activos financieros</i>	(7.630)
8. Inbertsio-jardueretako diru-fluxuak (7-6) <i>Flujos de efectivo de las actividades de inversión (7-6)</i>	(4.084.125)
<b>C) FINANTZAKETA-JARDUERETAKO DIRU-FLUXUAK</b> <b>FLUJOS DE EFECTIVO DE LAS ACTIVIDADES DE FINANCIACIÓN</b>	
9. Ondare-tresnen kobrantzak eta ordainketak <i>Cobros y pagos por instrumentos de patrimonio</i>	12.734.241
e) Jasotako diru-laguntzak, dohaintzak eta legatuak (+) <i>Subvenciones, donaciones y legados recibidos (+)</i>	12.734.241
12. Finantzaketa-jardueretako diru-fluxuak (+/-9+/-10-11) <i>Flujos de efectivo de las actividades de financiación (+/-9+/-10-11)</i>	12.734.241
<b>D) KANBIO-TASEN ALDAKETEN ERAGINA</b> <b>EFECTO DE LAS VARIACIONES DE LOS TIPOS DE CAMBIO</b>	----
<b>E) ESKUDIRUAREN EDO BALIOKIDEEN GEHIKUNTZA/GUTXITZE GARBIA (+/-5+/-8+/-12+/-D)</b> <b>AUMENTO/DISMINUCIÓN NETA DEL EFECTIVO O EQUIVALENTES (+/-5+/-8+/-12+/-D)</b>	(5.401.803)

## Agencia Vasca del Agua - Uraren Euskal Agentzia

EGINDAKOAREN KAPITAL AURREKONTUA  
PRESUPUESTO DE CAPITAL REALIZADO

Euro / Euros

INBERTSIOAK INVERSIONES	AURREKONTUA PRESUPUESTO	EGINDAKOA REALIZADO	ALDEA DIFERENCIA	%
I. USTIAPEN-JARDUERETAKO DIRU-FLUXU NEGATIBOAK FLUJOS NEGATIVOS DE EFECTIVO DE LAS ACTIVIDADES DE EXPLOTACIÓN	-----	14.051.919	(14.051.919)	***
II. INBERTSIO UKIEZIN, MATERIAL, ONDASUN HIGIEZIN ETA BESTE BATZUEN GEHIKUNTZA AUMENTO DE INVERSIONES INTANGIBLES, MATERIALES, INMOBILIARIAS Y OTRAS	12.734.241	916.412	11.817.829	7
1. IBILGETU UKIEZINA INMOVILIZADO INTANGIBLE	270.000	-----	270.000	0
2. IBILGETU MATERIALA INMOVILIZADO MATERIAL	12.464.241	916.412	11.547.829	7
III. FINANTZA-INBERTSIOEN GEHIKUNTZA ETA ONDARE-TRESNEN GUTXITzea AUMENTO DE INVERSIONES FINANCIERAS Y DISMINUCIÓN DE INSTRUMENTOS PATRIMONIO	-----	7.630	(7.630)	***
2. BESTELAKO FINANTZA-INBERTSIOAK OTRAS INVERSIONES FINANCIERAS	-----	7.630	(7.630)	***
IV. PASIBO FINANTZARIOKO TRESNEN GUTXITzea (ITZULKETA ETA AMORTIZAZIOA) DISMINUCIÓN DE INSTRUMENTOS PASIVO FINANCIERO (DEVOLUCIÓN Y AMORTIZACIÓN)	-----	3.160.083	(3.160.083)	***
4. BESTELAKO ZORRAK OTRAS DEUDAS	-----	3.160.083	(3.160.083)	***
INBERTSIOAK GUZTIRA TOTAL INVERSIONES	12.734.241	18.136.044	(5.401.803)	142

Euro / Euros

FINANTZAKETA FINANCIACION	AURREKONTUA PRESUPUESTO	EGINDAKOA REALIZADO	ALDEA DIFERENCIA	%
III. JASOKO DIREN TRANSFERENTZIAK, DIRU-LAGUNTZAK, DOHAINTZAK ETA LEGATUAK TRANSFERENCIAS, SUBVENCIONES, DONACIONES Y LEGADOS A RECIBIR	12.734.241	12.734.241	-----	100
VII. ESKUDIRUAREN EDO BALIOKIDEEN GUTXITZE GARBIA DISMINUCIÓN NETA DEL EFECTIVO O EQUIVALENTES	-----	5.401.803	(5.401.803)	***
FINANTZAKETA GUZTIRA TOTAL FINANCIACIÓN	12.734.241	18.136.044	(5.401.803)	142

**Agencia Vasca del Agua - Uraren Euskal Agentzia**

**EGINDAKOAREN USTIAPEN AURREKONTUA  
PRESUPUESTO DE EXPLOTACION REALIZADO**

Euro / Euros

<b>GASTUAK GASTOS</b>	<b>AURREKONTUA PRESUPUESTO</b>	<b>EGINDAKOA REALIZADO</b>	<b>ALDEA DIFERENCIA</b>	<b>%</b>
<b>I. PERTSONAL-GASTUAK GASTOS DE PERSONAL</b>	<b>9.240.651</b>	<b>1.303.860</b>	<b>7.936.791</b>	<b>14</b>
1. SOLDATAK, LANSARIAK ETA ANTZEKOAK SUELDOS, SALARIOS Y ASIMILADOS	7.337.639	996.709	6.340.930	14
2. KARGA SOZIALAK ETA BESTE BATZUK CARGAS SOCIALES Y OTROS	1.903.012	307.151	1.595.861	16
<b>II. FUNTZIONAMENDU-GASTUAK GASTOS DE FUNCIONAMIENTO</b>	<b>20.679.764</b>	<b>670.160</b>	<b>20.009.604</b>	<b>3</b>
1. HORNIKUNTZAK APROVISIONAMIENTOS	12.941.224	-----	12.941.224	0
2. KANPOKO ZERBITZUAK SERVICIOS EXTERIORES	7.738.540	590.185	7.148.355	8
4. KUDEAKETA ARRUNTEKO BESTELAKO GASTUAK OTROS GASTOS DE GESTIÓN CORRIENTE	-----	79.975	(79.975)	***
<b>IV. ENTITATEAK EMANGO DITUEN DIRU-LAGUNTZAK ETA EGINGO DITUEN TRANSFERENTZIAK SUBVENCIONES A CONCEDER Y TRANSFERENCIAS A REALIZAR POR LA ENTIDAD</b>	<b>140.000</b>	<b>-----</b>	<b>140.000</b>	<b>0</b>
<b>V. KOBRATZEKO KONTUEN GEHIKETA ETA ORDAINTEZKO KONTUEN GUTXITZE GARBIAK AUMENTO CUENTAS A COBRAR Y DISMINUCIÓN CUENTAS A PAGAR NETOS</b>	<b>-----</b>	<b>20.949.354</b>	<b>(20.949.354)</b>	<b>***</b>
<b>GASTUAK GUZTIRA TOTAL GASTOS</b>	<b>30.060.415</b>	<b>22.923.374</b>	<b>7.137.041</b>	<b>76</b>


Euro / Euros

<b>DIRU-SARRERAK INGRESOS</b>	<b>AURREKONTUA PRESUPUESTO</b>	<b>EGINDAKOA REALIZADO</b>	<b>ALDEA DIFERENCIA</b>	<b>%</b>
<b>III. ZERGA BIDEZKO DIRU-SARRERAK INGRESOS TRIBUTARIOS</b>	<b>4.644.654</b>	<b>205.694</b>	<b>4.438.960</b>	<b>4</b>
1. ZEHARKAKO ZERGAK IMPUESTOS INDIRECTOS	2.457.712	-----	2.457.712	0
2. TASAK, PREZIO PUBLIKOAK ETA BESTE BATZUK TASAS, PRECIOS PÚBLICOS Y OTROS	2.186.942	205.694	1.981.248	9
<b>IV. USTIAPENENKO TRANSFERENTZIAK ETA DIRU-LAGUNTZAK TRANSFERENCIAS Y SUBVENCIONES DE EXPLOTACIÓN</b>	<b>25.415.761</b>	<b>8.665.761</b>	<b>16.750.000</b>	<b>34</b>
<b>VII. USTIAPEN-JARDUERETAKO DIRU-FLUXU NEGATIBOAK FLUJOS NEGATIVOS DE EFECTIVO DE LAS ACTIVIDADES DE EXPLOTACIÓN</b>	<b>-----</b>	<b>14.051.919</b>	<b>(14.051.919)</b>	<b>***</b>
<b>DIRU-SARRERAK GUZTIRA TOTAL INGRESOS</b>	<b>30.060.415</b>	<b>22.923.374</b>	<b>7.137.041</b>	<b>76</b>





**IHOBE, S.A. Ingurugiro Iharduketarako Sozietate Publikoa**  
***Sociedad Pública de Gestión Ambiental, IHOBE, S.A.***





IHOBE, S.A.

EGOERA BALANTZEA  
BALANCE DE SITUACION

Euro / Euros

AKTIBOA ACTIVO	31/03/2018	ONDARE GARBIA ETA PASIBOA PATRIMONIO NETO Y PASIVO	31/03/2018
<b>A) AKTIBO EZ-KORRIENTEA ACTIVO NO CORRIENTE</b>	<b>3.507.129</b>	<b>A) ONDARE GARBIA PATRIMONIO NETO</b>	<b>3.636.592</b>
I. Ibilgetu ukiezina <i>Inmovilizado intangible</i>	2.172.389	<b>A-1) Fondo propioak Fondos propios</b>	<b>1.302.322</b>
5. Aplikazio informatikoak <i>Aplicaciones informáticas</i>	27.545	I. Kapitala <i>Capital</i>	2.843.626
7. Bestelako ibilgetu ukiezina <i>Otro inmovilizado intangible</i>	2.144.844	1. Kapital eskrituratua <i>Capital escriturado</i>	2.843.626
II. Ibilgetu materiala <i>Inmovilizado material</i>	1.334.740	III. Erreserbak <i>Reservas</i>	315
1. Lurrak eta eraikuntzak <i>Terrenos y construcciones</i>	1.095.015	2. Bestelako erreserbak <i>Otras reservas</i>	315
2. Instalazio teknikoak eta bestelako ibilgetu materiala <i>Instalaciones técnicas y otro inmovilizado material</i>	239.725	V. Aurreko ekitaldietako emaitzak <i>Resultados de ejercicios anteriores</i>	(1.789.623)
<b>B) AKTIBO KORRIENTEA ACTIVO CORRIENTE</b>	<b>3.769.920</b>	2. (Aurreko ekitaldietako emaitza negatiboak) <i>(Resultados negativos de ejercicios anteriores)</i>	(1.789.623)
III. Merkataritza zordunak eta kobratzeko bestelako kontuak <i>Deudores comerciales y otras cuentas a cobrar</i>	1.576.158	VII. Ekitaldiko emaitza <i>Resultado del ejercicio</i>	248.004
1. Bezeroak, salmentengatik eta zerbitzu-emateengatik <i>Clientes por ventas y prestaciones de servicios</i>	184.930	<b>A-3) Jasotako diru-laguntzak, dohaintzak eta legatuak Subvenciones, donaciones y legados recibidos</b>	<b>2.334.270</b>
3. Hainbat zordun <i>Deudores varios</i>	19.911	<b>B) PASIBO EZ-KORRIENTEA PASIVO NO CORRIENTE</b>	<b>1.297.000</b>
4. Pertsonala <i>Personal</i>	8.250	I. Epe luzeko hornidurak <i>Provisiones a largo plazo</i>	1.297.000
6. Administrazio Publikoekin bestelako hartzeoak <i>Otros créditos con las Administraciones Públicas</i>	1.363.067	4. Bestelako hornidurak <i>Otras provisiones</i>	1.297.000
VI. Epe laburreko aldizkapenak <i>Periodificaciones a corto plazo</i>	12.197	<b>C) PASIBO KORRIENTEA PASIVO CORRIENTE</b>	<b>2.343.457</b>
VII. Diruzaintza eta bestelako aktibo likido baliokideak <i>Efectivo y otros activos líquidos equivalentes</i>	2.181.565	III. Epe laburreko zorrak <i>Deudas a corto plazo</i>	17.391
1. Diruzaintza <i>Tesorería</i>	2.181.565	2. Kreditu-erakundeekin zorrak <i>Deudas con entidades de crédito</i>	1.346
		5. Bestelako pasibo finantzarioak <i>Otros pasivos financieros</i>	16.045
		V. Merkataritza hartzekodunak eta ordaintzeko bestelako kontuak <i>Acreedores comerciales y otras cuentas a pagar</i>	2.326.066
		2. Hornitzaileak, taldeko enpresak eta elkartuak <i>Proveedores, empresas del grupo y asociadas</i>	60.063
		3. Hainbat hartzekodun <i>Acreedores varios</i>	412.773
		5. Zerga korrientearen pasiboak <i>Pasivos por impuesto corriente</i>	7.000
		6. Administrazio Publikoekin bestelako zorrak <i>Otras deudas con las Administraciones Públicas</i>	152.847
		7. Bezeroek emandako aurrerakinak <i>Anticipos de clientes</i>	1.693.383
<b>AKTIBOA GUZTIRA (A+B) TOTAL ACTIVO (A+B)</b>	<b>7.277.049</b>	<b>ONDARE GARBIA ETA PASIBOA GUZTIRA (A+B+C) TOTAL PATRIMONIO NETO Y PASIVO (A+B+C)</b>	<b>7.277.049</b>

IHOBE, S.A.

GALDU-IRABAZIEN KONTUA  
CUENTA DE PERDIDAS Y GANANCIAS

Euro / Euros

GALDU-IRABAZIEN KONTUA CUENTA DE PERDIDAS Y GANANCIAS		31/03/2018
<b>A) ERAGIKETA JARRAITUAK</b> <b>OPERACIONES CONTINUADAS</b>		
1. <b>Negoio-zifraren zenbateko garbia</b> <i>Importe neto de la cifra de negocios</i>		247
b) Zerbitzu-emateak <i>Prestaciones de servicios</i>		247
6. <b>Ustiapeneko bestelako sarrerak</b> <i>Otros ingresos de explotación</i>		1.591.139
a) Sarrera osagarriak eta kudeaketa arrunteko beste batzuk <i>Ingresos accesorios y otros de gestión corriente</i>		58.230
b) Ekitaldiko emaitzara egotzitako ustiapeneko diru-laguntzak <i>Subvenciones de explotación incorporadas al resultado del ejercicio</i>		1.532.909
7. <b>Pertsonal-gastuak</b> <i>Gastos de personal</i>		(684.523)
a) Soldadak, lansariak eta antzekoak <i>Sueldos, salarios y asimilados</i>		(506.229)
b) Karga sozialak <i>Cargas sociales</i>		(178.294)
8. <b>Ustiapeneko bestelako gastuak</b> <i>Otros gastos de explotación</i>		(582.819)
a) Kanpoko zerbitzuak <i>Servicios exteriores</i>		(582.819)
13. <b>Entitateak emandako diru-laguntzak eta egindako transferentziak</b> <i>Subvenciones concedidas y transferencias realizadas por la entidad</i>		(76.040)
<b>A.1) USTIAPENEO EMAITZA (1+2+3+4+5+6+7+8+9+10+11+12+13+14+15)</b> <b>RESULTADO DE EXPLOTACIÓN (1+2+3+4+5+6+7+8+9+10+11+12+13+14+15)</b>		248.004
<b>A.2) EMAITZA FINANTZARIOA (16+17+18+19+20+21)</b> <b>RESULTADO FINANCIERO (16+17+18+19+20+21)</b>		----
<b>A.3) ZERGA AURREKO EMAITZA (A.1+A.2)</b> <b>RESULTADO ANTES DE IMPUESTOS (A.1+A.2)</b>		248.004
<b>A.4) EKITALDIKO EMAITZA (A.3+22)</b> <b>RESULTADO DEL EJERCICIO (A.3+22)</b>		248.004

IHOBE, S.A.

EFECTIVO FLUXUEN EGOERA-ORRIA  
ESTADO DE FLUJOS DE EFECTIVO

Euro / Euros

<b>DIRU-FLUXUEN EGOERA-ORRIA ESTADO DE FLUJOS DE EFECTIVO</b>		<b>31/03/2018</b>
<b>A) USTIAPEN-JARDUERETAKO DIRU-FLUXUAK FLUJOS DE EFECTIVO DE LAS ACTIVIDADES DE EXPLOTACIÓN</b>		
1.	<b>Ekitaldiko zerga aurreko emaitza Resultado del ejercicio antes de impuestos</b>	<b>248.004</b>
2.	<b>Emaitzaren doikuntzak Ajustes del resultado</b>	----
3.	<b>Kapital korrientearen aldaketak Cambios en el capital corriente</b>	<b>(1.207.646)</b>
b)	Zordunak eta kobratzeko bestelako kontuak (+/-) Deudores y otras cuentas a cobrar(+/-)	419.058
d)	Hartzekodunak eta ordaintzeko bestelako kontuak (+/-) Acreedores y otras cuentas a pagar (+/-)	(1.626.704)
5.	<b>Ustiapen-jardueretako diru-fluxuak (+/-1+/-2+/-3+/-4) Flujos de efectivo de las actividades de explotación (+/-1+/-2+/-3+/-4)</b>	<b>(959.642)</b>
<b>B) INBERTSIO-JARDUERETAKO DIRU-FLUXUAK (+/-) FLUJOS DE EFECTIVO DE LAS ACTIVIDADES DE INVERSIÓN (+/-)</b>		
6.	<b>Inbertsioen ordainketak (-) Pagos por inversión (-)</b>	<b>(34.278)</b>
b)	Ibilgetu ukiezina Inmovilizado intangible	(34.278)
8.	<b>Inbertsio-jardueretako diru-fluxuak (7-6) Flujos de efectivo de las actividades de inversión (7-6)</b>	<b>(34.278)</b>
<b>C) FINANTZAKETA-JARDUERETAKO DIRU-FLUXUAK FLUJOS DE EFECTIVO DE LAS ACTIVIDADES DE FINANCIACIÓN</b>		
12.	<b>Finantzaketa-jardueretako diru-fluxuak (+/-9+/-10-11) Flujos de efectivo de las actividades de financiación (+/-9+/-10-11)</b>	----
<b>D) KANBIO-TASEN ALDAKETEN ERAGINA EFECTO DE LAS VARIACIONES DE LOS TIPOS DE CAMBIO</b>		----
<b>E) ESKUDIRUAREN EDO BALIOKIDEEN GEHIKUNTZA/GUTXITZE GARBIA (+/-5+/-8+/-12+/-D) AUMENTO/DISMINUCIÓN NETA DEL EFECTIVO O EQUIVALENTES (+/-5+/-8+/-12+/-D)</b>		<b>(993.920)</b>

IHOBE, S.A.

EGINDAKOAREN KAPITAL AURREKONTUA  
PRESUPUESTO DE CAPITAL REALIZADO

Euro / Euros

INBERTSIOAK INVERSIONES		AURREKONTUA PRESUPUESTO	EGINDAKOA REALIZADO	ALDEA DIFERENCIA	%
I.	USTIAPEN-JARDUERETAKO DIRU-FLUXU NEGATIBOAK FLUJOS NEGATIVOS DE EFECTIVO DE LAS ACTIVIDADES DE EXPLOTACIÓN	-----	959.642	(959.642)	***
II.	INBERTSIO UKIEZIN, MATERIAL, ONDASUN HIGIEZIN ETA BESTE BATZUEN GEHIKUNTZA AUMENTO DE INVERSIONES INTANGIBLES, MATERIALES, INMOBILIARIAS Y OTRAS	10.000	-----	10.000	0
2.	IBILGETU MATERIALA INMOVILIZADO MATERIAL	10.000	-----	10.000	0
IV.	PASIBO FINANTZARIKO TRESNEN GUTXITZEA (ITZULKETA ETA AMORTIZAZIOA) DISMINUCIÓN DE INSTRUMENTOS PASIVO FINANCIERO (DEVOLUCIÓN Y AMORTIZACIÓN)	-----	34.278	(34.278)	***
4.	BESTELAKO ZORRAK OTRAS DEUDAS	-----	34.278	(34.278)	***
INBERTSIOAK GUZTIRA TOTAL INVERSIONES		10.000	993.920	(983.920)	***

Euro / Euros

FINANTZAKETA FINANCIACION		AURREKONTUA PRESUPUESTO	EGINDAKOA REALIZADO	ALDEA DIFERENCIA	%
III.	JASOKO DIREN TRANSFERENTZIAK, DIRU-LAGUNTZAK, DOHAINTZAK ETA LEGATUAK TRANSFERENCIAS, SUBVENCIONES, DONACIONES Y LEGADOS A RECIBIR	10.000	-----	10.000	0
VII.	ESKUDIRUAREN EDO BALIOKIDEEN GUTXITZE GARBIA DISMINUCIÓN NETA DEL EFECTIVO O EQUIVALENTES	-----	993.920	(993.920)	***
FINANTZAKETA GUZTIRA TOTAL FINANCIACION		10.000	993.920	(983.920)	***

**IHOBE, S.A.**

**EGINDAKOAREN USTIAPEN AURREKONTUA**  
**PRESUPUESTO DE EXPLOTACION REALIZADO**

Euro / Euros

<b>GASTUAK GASTOS</b>	<b>AURREKONTUA PRESUPUESTO</b>	<b>EGINDAKOA REALIZADO</b>	<b>ALDEA DIFERENCIA</b>	<b>%</b>
<b>I. PERTSONAL-GASTUAK GASTOS DE PERSONAL</b>	<b>3.340.000</b>	<b>684.523</b>	<b>2.655.477</b>	<b>20</b>
1. SOLDATAK, LANSARIAK ETA ANTZEKOAK SUELDOS, SALARIOS Y ASIMILADOS	2.563.373	506.229	2.057.144	20
2. KARGA SOZIALAK ETA BESTE BATZUK CARGAS SOCIALES Y OTROS	776.627	178.294	598.333	23
<b>II. FUNTZIONAMENDU-GASTUAK GASTOS DE FUNCIONAMIENTO</b>	<b>5.590.640</b>	<b>582.819</b>	<b>5.007.821</b>	<b>10</b>
2. KANPOKO ZERBITZUAK SERVICIOS EXTERIORES	5.581.140	582.819	4.998.321	10
3. TRIBUTUAK TRIBUTOS	9.500	----	9.500	0
<b>III. GASTU FINANTZARIOAK GASTOS FINANCIEROS</b>	<b>500</b>	<b>----</b>	<b>500</b>	<b>0</b>
2. HIRUGARRENEKIKO ZORRENAK POR DEUDAS CON TERCEROS	500	----	500	0
<b>IV. ENTITATEAK EMANGO DITUEN DIRU-LAGUNTZAK ETA EGINGO DITUEN TRANSFERENTZIAK SUBVENCIONES A CONCEDER Y TRANSFERENCIAS A REALIZAR POR LA ENTIDAD</b>	<b>497.000</b>	<b>76.040</b>	<b>420.960</b>	<b>15</b>
<b>V. KOBRATZEKO KONTUEN GEHIKETA ETA ORDAINTEZKO KONTUEN GUTXITZE GARBIAK AUMENTO CUENTAS A COBRAR Y DISMINUCIÓN CUENTAS A PAGAR NETOS</b>	<b>----</b>	<b>1.207.646</b>	<b>(1.207.646)</b>	<b>***</b>
<b>GASTUAK GUZTIRA TOTAL GASTOS</b>	<b>9.428.140</b>	<b>2.551.028</b>	<b>6.877.112</b>	<b>27</b>

Euro / Euros


<b>DIRU-SARRERAK INGRESOS</b>	<b>AURREKONTUA PRESUPUESTO</b>	<b>EGINDAKOA REALIZADO</b>	<b>ALDEA DIFERENCIA</b>	<b>%</b>
<b>I. NEGOZIO-ZIFRAREN ZENBATEKO GARBIA IMPORTE NETO DE LA CIFRA DE NEGOCIOS</b>	<b>3.137.199</b>	<b>247</b>	<b>3.136.952</b>	<b>0</b>
2. ZERBITZU-EMATEAK PRESTACIONES DE SERVICIOS	3.137.199	247	3.136.952	0
<b>II. USTIAPENENKO BESTELAKO DIRU-SARRERAK OTROS INGRESOS DE EXPLOTACIÓN</b>	<b>240.000</b>	<b>58.230</b>	<b>181.770</b>	<b>24</b>
<b>IV. USTIAPENENKO TRANSFERENTZIAK ETA DIRU-LAGUNTZAK TRANSFERENCIAS Y SUBVENCIONES DE EXPLOTACIÓN</b>	<b>6.050.941</b>	<b>1.532.909</b>	<b>4.518.032</b>	<b>25</b>
<b>VII. USTIAPEN-JARDUERETAKO DIRU-FLUXU NEGATIBOAK FLUJOS NEGATIVOS DE EFECTIVO DE LAS ACTIVIDADES DE EXPLOTACIÓN</b>	<b>----</b>	<b>959.642</b>	<b>(959.642)</b>	<b>***</b>
<b>DIRU-SARRERAK GUZTIRA TOTAL INGRESOS</b>	<b>9.428.140</b>	<b>2.551.028</b>	<b>6.877.112</b>	<b>27</b>





**VI. OGASUNA ETA EKONOMIA**  
**HACIENDA Y ECONOMÍA**







**Instituto Vasco de Finanzas - Finantzen Euskal I.**

**EGOERA BALANTZEA**  
**BALANCE DE SITUACION**

Euro / Euros

<b>AKTIBOA ACTIVO</b>	<b>31/03/2018</b>	<b>ONDARE GARBIA ETA PASIBOA PATRIMONIO NETO Y PASIVO</b>	<b>31/03/2018</b>
<b>A) AKTIBO EZ-KORRIENTEA ACTIVO NO CORRIENTE</b>	<b>224.560.700</b>	<b>A) ONDARE GARBIA PATRIMONIO NETO</b>	<b>124.782.831</b>
IV. Taldeko enpresetan eta elkartuetan epe luzeko inbertsioak <i>Inversiones empresas del grupo y asociadas a largo plazo</i>	46.800.543	<b>A-1) Fondo propioak Fondos propios</b>	<b>124.782.831</b>
1. Ondare-tresnak <i>Instrumentos de patrimonio</i>	22.293.549	I. Fondo soziala <i>Fondo social</i>	129.789.989
2. Enpresei emandako kredituak <i>Créditos a empresas</i>	24.506.994	V. Aurreko ekitaldietako emaitzak <i>Resultados de ejercicios anteriores</i>	(4.903.558)
V. Epe luzeko finantza inbertsioak <i>Inversiones financieras a largo plazo</i>	177.760.157	2. (Aurreko ekitaldietako emaitza negatiboak) <i>(Resultados negativos de ejercicios anteriores)</i>	(4.903.558)
1. Ondare-tresnak <i>Instrumentos de patrimonio</i>	8.116.405	VII. Ekitaldiko emaitza <i>Resultado del ejercicio</i>	(103.600)
2. Hirugarrenrei emandako kredituak <i>Créditos a terceros</i>	169.643.752	<b>B) PASIBO EZ-KORRIENTEA PASIVO NO CORRIENTE</b>	<b>254.685.293</b>
<b>B) AKTIBO KORRIENTEA ACTIVO CORRIENTE</b>	<b>206.012.090</b>	II. Epe luzeko zorrak <i>Deudas a largo plazo</i>	251.485.293
IV. Taldeko enpresetan eta elkartuetan epe laburreko inbertsioak <i>Inversiones empresas del grupo y asociadas a corto plazo</i>	6.396.137	2. Kreditu-erakundeekin zorrak <i>Deudas con entidades de crédito</i>	137.500.000
2. Enpresei emandako kredituak <i>Créditos a empresas</i>	6.396.137	5. Bestelako pasibo finantzarioak <i>Otros pasivos financieros</i>	113.985.293
V. Epe laburreko finantza-inbertsioak <i>Inversiones financieras a corto plazo</i>	24.099.389	III. Taldeko enpresekin eta elkartuekin epe luzeko zorrak <i>Deudas con empresas del grupo y asociadas a largo plazo</i>	3.200.000
2. Enpresekiko kredituak <i>Créditos a empresas</i>	24.099.389	<b>C) PASIBO KORRIENTEA PASIVO CORRIENTE</b>	<b>51.104.666</b>
VII. Diruzaintza eta bestelako aktibo likido baliokideak <i>Efectivo y otros activos líquidos equivalentes</i>	175.516.564	III. Epe laburreko zorrak <i>Deudas a corto plazo</i>	20.431.463
1. Diruzaintza <i>Tesorería</i>	1.071.814	2. Kreditu-erakundeekin zorrak <i>Deudas con entidades de crédito</i>	12.526.007
2. Bestelako aktibo likido baliokideak <i>Otros activos líquidos equivalentes</i>	174.444.750	5. Bestelako pasibo finantzarioak <i>Otros pasivos financieros</i>	7.905.456
		IV. Taldeko enpresekin eta elkartuekin epe laburreko zorrak <i>Deudas con empresas del grupo y asociadas a corto plazo</i>	30.640.000
		V. Merkataritza hartzekodunak eta ordaintzeko bestelako kontuak <i>Acreedores comerciales y otras cuentas a pagar</i>	33.203
		2. Hornitzaileak, taldeko enpresak eta elkartuak <i>Proveedores, empresas del grupo y asociadas</i>	13.950
		6. Administrazio Publikoekin bestelako zorrak <i>Otras deudas con las Administraciones Públicas</i>	19.253
<b>AKTIBOA GUZTIRA (A+B) TOTAL ACTIVO (A+B)</b>	<b>430.572.790</b>	<b>ONDARE GARBIA ETA PASIBOA GUZTIRA (A+B+C) TOTAL PATRIMONIO NETO Y PASIVO (A+B+C)</b>	<b>430.572.790</b>

## Instituto Vasco de Finanzas - Finantzen Euskal I.

GALDU-IRABAZIEN KONTUA  
CUENTA DE PERDIDAS Y GANANCIAS

Euro / Euros

GALDU-IRABAZIEN KONTUA CUENTA DE PERDIDAS Y GANANCIAS		31/03/2018
<b>A) ERAGIKETA JARRAITUAK</b> <b>OPERACIONES CONTINUADAS</b>		
1. <b>Negoio-zifraren zenbateko garbia</b> <i>Importe neto de la cifra de negocios</i>		<b>1.068.547</b>
b) Zerbitzu-emateak <i>Prestaciones de servicios</i>		1.068.547
7. <b>Pertsonal-gastuak</b> <b>Gastos de personal</b>		<b>(76.584)</b>
a) Soldatak, lansariak eta antzekoak <i>Sueldos, salarios y asimilados</i>		(58.117)
b) Karga sozialak <i>Cargas sociales</i>		(18.467)
8. <b>Ustiapeneko bestelako gastuak</b> <b>Otros gastos de explotación</b>		<b>(1.095.563)</b>
a) Kanpoko zerbitzuak <i>Servicios exteriores</i>		(406)
d) Kudeaketa arrunteko bestelako gastuak <i>Otros gastos de gestión corriente</i>		(1.095.157)
<b>A.1) USTIAPENKO EMAITZA (1+2+3+4+5+6+7+8+9+10+11+12+13+14+15)</b> <b>RESULTADO DE EXPLOTACIÓN (1+2+3+4+5+6+7+8+9+10+11+12+13+14+15)</b>		<b>(103.600)</b>
<b>A.2) EMAITZA FINANTZARIOA (16+17+18+19+20+21)</b> <b>RESULTADO FINANCIERO (16+17+18+19+20+21)</b>		----
<b>A.3) ZERGA AURREKO EMAITZA (A.1+A.2)</b> <b>RESULTADO ANTES DE IMPUESTOS (A.1+A.2)</b>		<b>(103.600)</b>
<b>A.4) EKITALDIKO EMAITZA (A.3+22)</b> <b>RESULTADO DEL EJERCICIO (A.3+22)</b>		<b>(103.600)</b>

Instituto Vasco de Finanzas - Finantzen Euskal I.

EFEKTIBO FLUXUEN EGOERA-ORRIA  
ESTADO DE FLUJOS DE EFECTIVO

Euro / Euros

DIRU-FLUXUEN EGOERA-ORRIA ESTADO DE FLUJOS DE EFECTIVO	31/03/2018
<b>A) USTIAPEN-JARDUERETAKO DIRU-FLUXUAK FLUJOS DE EFECTIVO DE LAS ACTIVIDADES DE EXPLOTACIÓN</b>	
1. Ekitaldiko zerga aurreko emaitza <i>Resultado del ejercicio antes de impuestos</i>	(103.600)
2. Emaitzaren doikuntzak <i>Ajustes del resultado</i>	----
3. Kapital korrientearen aldaketak <i>Cambios en el capital corriente</i>	(48.681)
d) Hartzekodunak eta ordaintzeko bestelako kontuak (+/-) <i>Acreedores y otras cuentas a pagar (+/-)</i>	(48.681)
4. Ustiapen-jardueretako bestelako diru-fluxuak (+/-) <i>Otros flujos de efectivo de las actividades de explotación (+/-)</i>	643.378
a) Interesen ordainketa (-) <i>Pagos de intereses (-)</i>	102.432
c) Interes-kobrantzak (+) <i>Cobros de intereses (+)</i>	540.946
5. Ustiapen-jardueretako diru-fluxuak (+/--1+/-2+/-3+/-4) <i>Flujos de efectivo de las actividades de explotación (+/--1+/-2+/-3+/-4)</i>	491.097
<b>B) INBERTSIO-JARDUERETAKO DIRU-FLUXUAK (+/-) FLUJOS DE EFECTIVO DE LAS ACTIVIDADES DE INVERSIÓN (+/-)</b>	
6. Inbertsioen ordainketak (-) <i>Pagos por inversión (-)</i>	(464.124)
a) Taldeko enpresak eta elkartuak <i>Empresas del grupo y asociadas</i>	(95)
e) Bestelako aktibo finantzarioak <i>Otros activos financieros</i>	(464.029)
7. Desinbertsioen kobrantzak (+) <i>Cobros por desinversiones (+)</i>	19.359.120
a) Taldeko enpresak eta elkartuak <i>Empresas del grupo y asociadas</i>	139.818
e) Bestelako aktibo finantzarioak <i>Otros activos financieros</i>	19.219.302
8. Inbertsio-jardueretako diru-fluxuak (7-6) <i>Flujos de efectivo de las actividades de inversión (7-6)</i>	18.894.996
<b>C) FINANTZAKETA-JARDUERETAKO DIRU-FLUXUAK FLUJOS DE EFECTIVO DE LAS ACTIVIDADES DE FINANCIACIÓN</b>	
10. Pasibo finantzarioko tresnen kobrantzak eta ordainketak <i>Cobros y pagos por instrumentos de pasivo financiero</i>	(18.668.258)
b) Itzulketak eta amortizazioak <i>Devolución y amortización de</i>	(18.668.258)
5. Bestelako zorrak (-) <i>Otras deudas (-)</i>	(18.668.258)
12. Finantzaketa-jardueretako diru-fluxuak (+/--9+/-10-11) <i>Flujos de efectivo de las actividades de financiación (+/--9+/-10-11)</i>	(18.668.258)
<b>D) KANBIO-TASEN ALDAKETEN ERAGINA EFECTO DE LAS VARIACIONES DE LOS TIPOS DE CAMBIO</b>	----
<b>E) ESKUDIRUAREN EDO BALIOKIDEEN GEHIKUNTZA/GUTXITZE GARBIA (+/-5+/-8+/-12+/-D) AUMENTO/DISMINUCIÓN NETA DEL EFECTIVO O EQUIVALENTES (+/-5+/-8+/-12+/-D)</b>	717.835

## Instituto Vasco de Finanzas - Finantzen Euskal I.

EGINDAKOAREN KAPITAL AURREKONTUA  
PRESUPUESTO DE CAPITAL REALIZADO

Euro / Euros

INBERTSIOAK INVERSIONES	AURREKONTUA PRESUPUESTO	EGINDAKOA REALIZADO	ALDEA DIFERENCIA	%
<b>III. FINANTZA-INBERTSIOEN GEHIKUNTZA ETA ONDARE-TRESNEN GUTXITZEA AUMENTO DE INVERSIONES FINANCIERAS Y DISMINUCIÓN DE INSTRUMENTOS PATRIMONIO</b>	110.000.000	464.124	109.535.876	0
1. FINANTZA-INBERTSIOAK TALDEKO ENPRESETAN ETA ELKARTUETAN INVERSIONES FINANCIERAS EN EMPRESAS DEL GRUPO Y ASOCIADAS	-----	95	(95)	***
2. BESTELAKO FINANTZA-INBERTSIOAK OTRAS INVERSIONES FINANCIERAS	110.000.000	464.029	109.535.971	0
<b>IV. PASIBO FINANTZARIOKO TRESNEN GUTXITZEA (ITZULKETA ETA AMORTIZAZIOA) DISMINUCIÓN DE INSTRUMENTOS PASIVO FINANCIERO (DEVOLUCIÓN Y AMORTIZACIÓN)</b>	16.907.233	18.668.258	(1.761.025)	110
2. KREDITU-ERAKUNDEEKIKO ZORRAK DEUDAS CON ENTIDADES DE CRÉDITO	6.250.000	-----	6.250.000	0
4. BESTELAKO ZORRAK OTRAS DEUDAS	10.657.233	18.668.258	(8.011.025)	175
<b>VI. ESKUDIRUAREN EDO BALIOKIDEEN GEHIKUNTZA GARBIA AUMENTO NETO DEL EFECTIVO O EQUIVALENTES</b>	-----	717.835	-----	0
<b>INBERTSIOAK GUZTIRA TOTAL INVERSIONES</b>	<b>126.907.233</b>	<b>19.850.217</b>	<b>107.057.016</b>	<b>16</b>

Euro / Euros

FINANTZAKETA FINANCIACION	AURREKONTUA PRESUPUESTO	EGINDAKOA REALIZADO	ALDEA DIFERENCIA	%
<b>I. USTIAPEN-JARDUERETAKO DIRU-FLUXU POSITIBOAK FLUJOS POSITIVOS DE EFECTIVO DE LAS ACTIVIDADES DE EXPLOTACIÓN</b>	2.449.363	491.097	1.958.266	(20)
<b>IV. ONDARE-TRESNEN GEHIKUNTZA ETA FINANTZA-INBERTSIOEN GUTXITZEA AUMENTO DE INSTRUMENTOS PATRIMONIO Y DISMINUCIÓN DE INVERSIONES FINANCIERAS</b>	67.480.225	19.359.120	48.121.105	29
3. FINANTZA-INBERTSIOAK TALDEKO ENPRESETAN ETA ELKARTUETAN INVERSIONES FINANCIERAS EN EMPRESAS DEL GRUPO Y ASOCIADAS	3.130.221	139.818	2.990.403	4
4. BESTELAKO FINANTZA-INBERTSIOAK OTRAS INVERSIONES FINANCIERAS	64.350.004	19.219.302	45.130.702	30
<b>VII. ESKUDIRUAREN EDO BALIOKIDEEN GUTXITZE GARBIA DISMINUCIÓN NETA DEL EFECTIVO O EQUIVALENTES</b>	56.977.645	-----	57.695.480	1
<b>FINANTZAKETA GUZTIRA TOTAL FINANCIACIÓN</b>	<b>126.907.233</b>	<b>19.850.217</b>	<b>107.057.016</b>	<b>16</b>

**Instituto Vasco de Finanzas - Finantzen Euskal I.**

**EGINDAKOAREN USTIAPEN AURREKONTUA**  
**PRESUPUESTO DE EXPLOTACION REALIZADO**

Euro / Euros

<b>GASTUAK GASTOS</b>	<b>AURREKONTUA PRESUPUESTO</b>	<b>EGINDAKOA REALIZADO</b>	<b>ALDEA DIFERENCIA</b>	<b>%</b>
<b>I. PERTSONAL-GASTUAK GASTOS DE PERSONAL</b>	<b>603.647</b>	<b>76.584</b>	<b>527.063</b>	<b>13</b>
1. SOLDATAK, LANSARIAK ETA ANTZEKOAK SUELDOS, SALARIOS Y ASIMILADOS	451.726	58.117	393.609	13
2. KARGA SOZIALAK ETA BESTE BATZUK CARGAS SOCIALES Y OTROS	151.921	18.467	133.454	12
<b>II. FUNTZIONAMENDU-GASTUAK GASTOS DE FUNCIONAMIENTO</b>	<b>400.948</b>	<b>1.095.563</b>	<b>(694.615)</b>	<b>273</b>
2. KANPOKO ZERBITZUAK SERVICIOS EXTERIORES	400.948	406	400.542	0
4. KUDEAKETA ARRUNTEKO BESTELAKO GASTUAK OTROS GASTOS DE GESTIÓN CORRIENTE	----	1.095.157	(1.095.157)	***
<b>III. GASTU FINANTZARIOAK GASTOS FINANCIEROS</b>	<b>1.709.926</b>	<b>----</b>	<b>1.709.926</b>	<b>0</b>
2. HIRUGARRENEKIKO ZORRENAK POR DEUDAS CON TERCEROS	1.709.926	----	1.709.926	0
<b>VI. USTIAPEN-JARDUERETAKO DIRU-FLUXU POSITIBOAK FLUJOS POSITIVOS DE EFECTIVO DE LAS ACTIVIDADES DE EXPLOTACIÓN</b>	<b>2.449.363</b>	<b>491.097</b>	<b>1.958.266</b>	<b>20</b>
<b>GASTUAK GUZTIRA TOTAL GASTOS</b>	<b>5.163.884</b>	<b>1.663.244</b>	<b>3.500.640</b>	<b>32</b>

Euro / Euros



<b>DIRU-SARRERAK INGRESOS</b>	<b>AURREKONTUA PRESUPUESTO</b>	<b>EGINDAKOA REALIZADO</b>	<b>ALDEA DIFERENCIA</b>	<b>%</b>
<b>I. NEGOTIO-ZIFRAREN ZENBATEKO GARBIA IMPORTE NETO DE LA CIFRA DE NEGOCIOS</b>	<b>----</b>	<b>1.068.547</b>	<b>(1.068.547)</b>	<b>***</b>
2. ZERBITZU-EMATEAK PRESTACIONES DE SERVICIOS	----	1.068.547	(1.068.547)	***
<b>II. USTIAPENEKO BESTELAKO DIRU-SARRERAK OTROS INGRESOS DE EXPLOTACIÓN</b>	<b>4.726.346</b>	<b>----</b>	<b>4.726.346</b>	<b>0</b>
<b>VI. ORDAINTEZKO KONTUEN GEHIKETA ETA KOBRATZEKO KONTUEN GUTXITZE GARBIAK AUMENTO CUENTAS A PAGAR Y DISMINUCIÓN CUENTAS A COBRAR NETOS</b>	<b>437.538</b>	<b>594.697</b>	<b>(157.159)</b>	<b>(136)</b>
<b>DIRU-SARRERAK GUZTIRA TOTAL INGRESOS</b>	<b>5.163.884</b>	<b>1.663.244</b>	<b>3.500.640</b>	<b>32</b>





**VII. HEZKUNTZA**  
**EDUCACIÓN**







**Unibasq**

**EGOERA BALANTZEA**  
**BALANCE DE SITUACION**

Euro / Euros

<b>AKTIBOA ACTIVO</b>	<b>31/03/2018</b>	<b>ONDARE GARBIA ETA PASIBOA PATRIMONIO NETO Y PASIVO</b>	<b>31/03/2018</b>
<b>A) AKTIBO EZ-KORRIENTEA ACTIVO NO CORRIENTE</b>	<b>723.097</b>	<b>A) ONDARE GARBIA PATRIMONIO NETO</b>	<b>1.808.025</b>
I. Ibilgetu ukiezina <i>Inmovilizado intangible</i>	69.464	<b>A-1) Fondo propioak Fondos propios</b>	<b>1.668.982</b>
5. Aplikazio informatikoak <i>Aplicaciones informáticas</i>	69.464	I. Fondo soziala <i>Fondo social</i>	721.286
II. Ibilgetu materiala <i>Inmovilizado material</i>	653.633	V. Aurreko ekitaldietako emaitzak <i>Resultados de ejercicios anteriores</i>	(127.834)
1. Lurrak eta eraikuntzak <i>Terrenos y construcciones</i>	620.304	2. (Aurreko ekitaldietako emaitza negatiboak) <i>(Resultados negativos de ejercicios anteriores)</i>	(127.834)
2. Instalazio teknikoak eta bestelako ibilgetu materiala <i>Instalaciones técnicas y otro inmovilizado material</i>	33.329	VII. Ekitaldiko emaitza <i>Resultado del ejercicio</i>	1.075.530
<b>B) AKTIBO KORRIENTEA ACTIVO CORRIENTE</b>	<b>1.293.561</b>	<b>A-3) Jasotako diru-laguntzak, dohaintzak eta legatuak Subvenciones, donaciones y legados recibidos</b>	<b>139.043</b>
III. Merkataritza zordunak eta kobratzeko bestelako kontuak <i>Deudores comerciales y otras cuentas a cobrar</i>	322.687	<b>B) PASIBO EZ-KORRIENTEA PASIVO NO CORRIENTE</b>	<b>1.300</b>
6. Administrazio Publikoekin bestelako hartzekoak <i>Otros créditos con las Administraciones Públicas</i>	322.687	I. Epe luzeko hornidurak <i>Provisiones a largo plazo</i>	1.300
VII. Diruzaintza eta bestelako aktibo likido baliokideak <i>Efectivo y otros activos líquidos equivalentes</i>	970.874	4. Bestelako hornidurak <i>Otras provisiones</i>	1.300
1. Diruzaintza <i>Tesorería</i>	970.874	<b>C) PASIBO KORRIENTEA PASIVO CORRIENTE</b>	<b>207.333</b>
		III. Epe laburreko zorrak <i>Deudas a corto plazo</i>	427
		5. Bestelako pasibo finantzarioak <i>Otros pasivos financieros</i>	427
		V. Merkataritza hartzekodunak eta ordaintzeko bestelako kontuak <i>Acreedores comerciales y otras cuentas a pagar</i>	196.393
		3. Hainbat hartzekodun <i>Acreedores varios</i>	44.483
		4. Pertsonala (ordaintzeko dauden ordainsariak) <i>Personal (remuneraciones pendientes de pago)</i>	158
		6. Administrazio Publikoekin bestelako zorrak <i>Otras deudas con las Administraciones Públicas</i>	151.752
		VI. Epe laburreko aldizkapenak <i>Periodificaciones a corto plazo</i>	10.513
<b>AKTIBOA GUZTIRA (A+B) TOTAL ACTIVO (A+B)</b>	<b>2.016.658</b>	<b>ONDARE GARBIA ETA PASIBOA GUZTIRA (A+B+C) TOTAL PATRIMONIO NETO Y PASIVO (A+B+C)</b>	<b>2.016.658</b>

Unibasq

GALDU-IRABAZIEN KONTUA  
CUENTA DE PERDIDAS Y GANANCIAS

Euro / Euros

GALDU-IRABAZIEN KONTUA CUENTA DE PERDIDAS Y GANANCIAS		31/03/2018
<b>A) ERAGIKETA JARRAITUAK</b> <b>OPERACIONES CONTINUADAS</b>		
5. Zerga-sarrerak <i>Ingresos tributarios</i>		42.803
6. Ustiapeneko bestelako sarrerak <i>Otros ingresos de explotación</i>		1.258.249
b) Ekitaldiko emaitzara egotzitako ustiapeneko diru-laguntzak <i>Subvenciones de explotación incorporadas al resultado del ejercicio</i>		1.258.249
7. Pertsonal-gastuak <i>Gastos de personal</i>		(140.498)
a) Soldatak, lansariak eta antzekoak <i>Sueldos, salarios y asimilados</i>		(106.565)
b) Karga sozialak <i>Cargas sociales</i>		(33.933)
8. Ustiapeneko bestelako gastuak <i>Otros gastos de explotación</i>		(83.724)
a) Kanpoko zerbitzuak <i>Servicios exteriores</i>		(83.724)
15. Bestelako emaitzak <i>Otros resultados</i>		(1.300)
A.1) USTIAPENEO EMAITZA (1+2+3+4+5+6+7+8+9+10+11+12+13+14+15) <i>RESULTADO DE EXPLOTACIÓN (1+2+3+4+5+6+7+8+9+10+11+12+13+14+15)</i>		1.075.530
A.2) EMAITZA FINANTZARIOA (16+17+18+19+20+21) <i>RESULTADO FINANCIERO (16+17+18+19+20+21)</i>		----
A.3) ZERGA AURREKO EMAITZA (A.1+A.2) <i>RESULTADO ANTES DE IMPUESTOS (A.1+A.2)</i>		1.075.530
A.4) EKITALDIKO EMAITZA (A.3+22) <i>RESULTADO DEL EJERCICIO (A.3+22)</i>		1.075.530

Unibasq

EFECTIVO FLUXUEN EGOERA-ORRIA  
ESTADO DE FLUJOS DE EFECTIVO

Euro / Euros

<b>DIRU-FLUXUEN EGOERA-ORRIA ESTADO DE FLUJOS DE EFECTIVO</b>	<b>31/03/2018</b>
<b>A) USTIAPEN-JARDUERETAKO DIRU-FLUXUAK FLUJOS DE EFECTIVO DE LAS ACTIVIDADES DE EXPLOTACIÓN</b>	
1. Ekitaldiko zerga aurreko emaitza <i>Resultado del ejercicio antes de impuestos</i>	1.075.530
2. Emaitzaren doikuntzak <i>Ajustes del resultado</i>	1.300
c) Hornidura-aldaketak (+/-) <i>Variación de provisiones (+/-)</i>	1.300
3. Kapital korrientearen aldaketak <i>Cambios en el capital corriente</i>	(334.780)
b) Zordunak eta kobratzeko bestelako kontuak (+/-) <i>Deudores y otras cuentas a cobrar(+/-)</i>	(322.687)
d) Hartzekodunak eta ordaintzeko bestelako kontuak (+/-) <i>Acreedores y otras cuentas a pagar (+/-)</i>	(10.991)
e) Bestelako pasibo korrienteak (+/-) <i>Otros pasivos corrientes (+/-)</i>	(1.102)
4. Ustiapen-jardueretako bestelako diru-fluxuak (+/-) <i>Otros flujos de efectivo de las actividades de explotación (+/-)</i>	(2.807)
e) Bestelako ordainketak (kobrantzak) (-/+) <i>Otros pagos (cobros) (-/+)</i>	(2.807)
5. Ustiapen-jardueretako diru-fluxuak (+/--1+/-2+/-3+/-4) <i>Flujos de efectivo de las actividades de explotación (+/--1+/-2+/-3+/-4)</i>	739.243
<b>B) INBERTSIO-JARDUERETAKO DIRU-FLUXUAK (+/-) FLUJOS DE EFECTIVO DE LAS ACTIVIDADES DE INVERSIÓN (+/-)</b>	
6. Inbertsioen ordainketak (-) <i>Pagos por inversión (-)</i>	(139)
c) Ibilgetu materiala <i>Inmovilizado material</i>	(139)
8. Inbertsio-jardueretako diru-fluxuak (7-6) <i>Flujos de efectivo de las actividades de inversión (7-6)</i>	(139)
<b>C) FINANTZAKETA-JARDUERETAKO DIRU-FLUXUAK FLUJOS DE EFECTIVO DE LAS ACTIVIDADES DE FINANCIACIÓN</b>	
9. Ondare-tresnen kobrantzak eta ordainketak <i>Cobros y pagos por instrumentos de patrimonio</i>	37.000
e) Jasotako diru-laguntzak, dohaintzak eta legatuak (+) <i>Subvenciones, donaciones y legados recibidos (+)</i>	37.000
12. Finantzaketa-jardueretako diru-fluxuak (+/-9+/-10-11) <i>Flujos de efectivo de las actividades de financiación (+/-9+/-10-11)</i>	37.000
<b>D) KANBIO-TASEN ALDAKETEN ERAGINA EFECTO DE LAS VARIACIONES DE LOS TIPOS DE CAMBIO</b>	----
<b>E) ESKUDIRUAREN EDO BALIOKIDEEN GEHIKUNTZA/GUTXITZE GARBIA (+/-5+/-8+/-12+/-D) AUMENTO/DISMINUCIÓN NETA DEL EFECTIVO O EQUIVALENTES (+/-5+/-8+/-12+/-D)</b>	776.104

Unibasq

EGINDAKOAREN KAPITAL AURREKONTUA  
PRESUPUESTO DE CAPITAL REALIZADO

Euro / Euros

INBERTSIOAK INVERSIONES	AURREKONTUA PRESUPUESTO	EGINDAKOA REALIZADO	ALDEA DIFERENCIA	%
II. INBERTSIO UKIEZIN, MATERIAL, ONDASUN HIGIEZIN ETA BESTE BATZUEN GEHIKUNTZA AUMENTO DE INVERSIONES INTANGIBLES, MATERIALES, INMOBILIARIAS Y OTRAS	37.000	139	36.861	0
1. IBILGETU UKIEZINA INMOVILIZADO INTANGIBLE	24.000	-----	24.000	0
2. IBILGETU MATERIALA INMOVILIZADO MATERIAL	13.000	139	12.861	1
IV. PASIBO FINANTZARIOKO TRESNEN GUTXITZEA (ITZULKETA ETA AMORTIZAZIOA) DISMINUCIÓN DE INSTRUMENTOS PASIVO FINANCIERO (DEVOLUCIÓN Y AMORTIZACIÓN)	-----	139	(139)	***
4. BESTELAKO ZORRAK OTRAS DEUDAS	-----	139	(139)	***
VI. ESKUDIRUAREN EDO BALIOKIDEEN GEHIKUNTZA GARBIA AUMENTO NETO DEL EFECTIVO O EQUIVALENTES	-----	776.104	(776.104)	***
INBERTSIOAK GUZTIRA TOTAL INVERSIONES	37.000	776.382	(739.382)	***

Euro / Euros

FINANTZAKETA FINANCIACION	AURREKONTUA PRESUPUESTO	EGINDAKOA REALIZADO	ALDEA DIFERENCIA	%
I. USTIAPEN-JARDUERETAKO DIRU-FLUXU POSITIBOAK FLUJOS POSITIVOS DE EFECTIVO DE LAS ACTIVIDADES DE EXPLOTACIÓN	-----	739.243	(739.243)	***
III. JASOKO DIREN TRANSFERENTZIAK, DIRU-LAGUNTZAK, DOHAINTZAK ETA LEGATUAK TRANSFERENCIAS, SUBVENCIONES, DONACIONES Y LEGADOS A RECIBIR	37.000	37.000	-----	100
V. PASIBO FINANTZARIOKO TRESNEN GEHIKUNTZA AUMENTO DE INSTRUMENTOS DE PASIVO FINANCIERO	-----	139	(139)	***
4. BESTELAKO ZORRAK OTRAS DEUDAS	-----	139	(139)	***
FINANTZAKETA GUZTIRA TOTAL FINANCIACIÓN	37.000	776.382	(739.382)	***

**Unibasq**

**EGINDAKOAREN USTIAPEN AURREKONTUA**  
**PRESUPUESTO DE EXPLOTACION REALIZADO**

Euro / Euros

<b>GASTUAK GASTOS</b>	<b>AURREKONTUA PRESUPUESTO</b>	<b>EGINDAKOA REALIZADO</b>	<b>ALDEA DIFERENCIA</b>	<b>%</b>
<b>I. PERTSONAL-GASTUAK GASTOS DE PERSONAL</b>	<b>670.749</b>	<b>140.498</b>	<b>530.251</b>	<b>21</b>
1. SOLDATAK, LANSARIAK ETA ANTZEKOAK SUELDOS, SALARIOS Y ASIMILADOS	521.684	106.565	415.119	20
2. KARGA SOZIALAK ETA BESTE BATZUK CARGAS SOCIALES Y OTROS	149.065	33.933	115.132	23
<b>II. FUNTZIONAMENDU-GASTUAK GASTOS DE FUNCIONAMIENTO</b>	<b>651.627</b>	<b>86.531</b>	<b>565.096</b>	<b>13</b>
2. KANPOKO ZERBITZUAK SERVICIOS EXTERIORES	651.627	83.724	567.903	13
4. KUDEAKETA ARRUNTEKO BESTELAKO GASTUAK OTROS GASTOS DE GESTIÓN CORRIENTE	----	2.807	(2.807)	***
<b>V. KOBRATZEKO KONTUEN GEHIKETA ETA ORDAINTZEKO KONTUEN GUTXITZE GARBIAK AUMENTO CUENTAS A COBRAR Y DISMINUCIÓN CUENTAS A PAGAR NETOS</b>	<b>----</b>	<b>334.780</b>	<b>(334.780)</b>	<b>***</b>
<b>VI. USTIAPEN-JARDUERETAKO DIRU-FLUXU POSITIBOAK FLUJOS POSITIVOS DE EFECTIVO DE LAS ACTIVIDADES DE EXPLOTACIÓN</b>	<b>----</b>	<b>739.243</b>	<b>(739.243)</b>	<b>***</b>
<b>GASTUAK GUZTIRA TOTAL GASTOS</b>	<b>1.322.376</b>	<b>1.301.052</b>	<b>21.324</b>	<b>98</b>


Euro / Euros

<b>DIRU-SARRERAK INGRESOS</b>	<b>AURREKONTUA PRESUPUESTO</b>	<b>EGINDAKOA REALIZADO</b>	<b>ALDEA DIFERENCIA</b>	<b>%</b>
<b>III. ZERGA BIDEZKO DIRU-SARRERAK INGRESOS TRIBUTARIOS</b>	<b>59.098</b>	<b>42.803</b>	<b>16.295</b>	<b>72</b>
2. TASAK, PREZIO PUBLIKOAK ETA BESTE BATZUK TASAS, PRECIOS PÚBLICOS Y OTROS	59.098	42.803	16.295	72
<b>IV. USTIAPENENKO TRANSFERENTZIAK ETA DIRU-LAGUNTZAK TRANSFERENCIAS Y SUBVENCIONES DE EXPLOTACIÓN</b>	<b>1.263.278</b>	<b>1.258.249</b>	<b>5.029</b>	<b>100</b>
<b>DIRU-SARRERAK GUZTIRA TOTAL INGRESOS</b>	<b>1.322.376</b>	<b>1.301.052</b>	<b>21.324</b>	<b>98</b>





**Fundación MUSIKENE Fundazioa**





**Fundación MUSIKENE Fundazioa**

**EGOERA BALANTZEA  
BALANCE DE SITUACION**

Euro / Euros

<b>AKTIBOA ACTIVO</b>	<b>31/03/2018</b>	<b>ONDARE GARBIA ETA PASIBOA PATRIMONIO NETO Y PASIVO</b>	<b>31/03/2018</b>
<b>A) AKTIBO EZ-KORRIENTEA ACTIVO NO CORRIENTE</b>	<b>1.739.834</b>	<b>A) ONDARE GARBIA PATRIMONIO NETO</b>	<b>2.362.150</b>
I. Ibilgetu ukiezina <i>Inmovilizado intangible</i>	11.071	<b>A-1) Fondo propioak Fondos propios</b>	<b>578.486</b>
5. Aplikazio informatikoak <i>Aplicaciones informáticas</i>	11.071	I. Fundazio-zuzkidura <i>Dotación fundacional</i>	1.797.026
II. Ibilgetu materiala <i>Inmovilizado material</i>	1.728.763	V. Aurreko ekitaldietako emaitzak <i>Resultados de ejercicios anteriores</i>	(1.525.689)
2. Instalazio teknikoak eta bestelako ibilgetu materiala <i>Instalaciones técnicas y otro inmovilizado material</i>	1.728.763	1. Gaineratikoak <i>Remanente</i>	3.211.145
<b>B) AKTIBO KORRIENTEA ACTIVO CORRIENTE</b>	<b>1.155.442</b>	2. (Aurreko ekitaldietako emaitza negatiboak) <i>(Resultados negativos de ejercicios anteriores)</i>	(4.736.834)
III. Merkataritza zordunak eta kobratzeko bestelako kontuak <i>Deudores comerciales y otras cuentas a cobrar</i>	34.526	VII. Ekitaldiko emaitza <i>Resultado del ejercicio</i>	307.149
1. Bezeroak, salmentengatik eta zerbitzu-emateengatik <i>Cilentes por ventas y prestaciones de servicios</i>	33.691	<b>A-3) Jasotako diru-laguntzak, dohaintzak eta legatuak Subvenciones, donaciones y legados recibidos</b>	<b>1.783.664</b>
4. Pertsonala <i>Personal</i>	835	<b>B) PASIBO EZ-KORRIENTEA PASIVO NO CORRIENTE</b>	<b>----</b>
VII. Diruzaintza eta bestelako aktibo likido baliokideak <i>Efectivo y otros activos líquidos equivalentes</i>	1.120.916	<b>C) PASIBO KORRIENTEA PASIVO CORRIENTE</b>	<b>533.126</b>
1. Diruzaintza <i>Tesorería</i>	1.120.916	III. Epe laburreko zorrak <i>Deudas a corto plazo</i>	21.533
<b>AKTIBOA GUZTIRA (A+B) TOTAL ACTIVO (A+B)</b>	<b>2.895.276</b>	5. Bestelako pasibo finantzarioak <i>Otros pasivos financieros</i>	21.533
		V. Merkataritza hartzekodunak eta ordaintzeko bestelako kontuak <i>Acreedores comerciales y otras cuentas a pagar</i>	511.593
		1. Hornitzaileak <i>Proveedores</i>	1.650
		3. Hainbat hartzekodun <i>Acreedores varios</i>	17.651
		4. Pertsonala (ordaintzeko dauden ordainsariak) <i>Personal (remuneraciones pendientes de pago)</i>	1.010
		6. Administrazio Publikoekin bestelako zorrak <i>Otras deudas con las Administraciones Públicas</i>	491.282
		<b>ONDARE GARBIA ETA PASIBOA GUZTIRA (A+B+C) TOTAL PATRIMONIO NETO Y PASIVO (A+B+C)</b>	<b>2.895.276</b>

## Fundación MUSIKENE Fundazioa

GALDU-IRABAZIEN KONTUA  
CUENTA DE PERDIDAS Y GANANCIAS

Euro / Euros

GALDU-IRABAZIEN KONTUA CUENTA DE PERDIDAS Y GANANCIAS		31/03/2018
<b>A) ERAGIKETA JARRAITUAK</b> <b>OPERACIONES CONTINUADAS</b>		
1. <b>Negoio-zifraren zenbateko garbia</b> <i>Importe neto de la cifra de negocios</i>		407.120
b) Zerbitzu-emateak <i>Prestaciones de servicios</i>		407.120
6. <b>Ustiapeneko bestelako sarrerak</b> <b>Otros ingresos de explotación</b>		2.243.608
a) Sarrera osagarriak eta kudeaketa arrunteko beste batzuk <i>Ingresos accesorios y otros de gestión corriente</i>		15.577
b) Ekitaldiko emaitzara egotzitako ustiapeneko diru-laguntzak <i>Subvenciones de explotación incorporadas al resultado del ejercicio</i>		2.228.031
7. <b>Pertsonal-gastuak</b> <b>Gastos de personal</b>		(2.144.950)
a) Soldatak, lansariak eta antzekoak <i>Sueldos, salarios y asimilados</i>		(1.656.865)
b) Karga sozialak <i>Cargas sociales</i>		(488.085)
8. <b>Ustiapeneko bestelako gastuak</b> <b>Otros gastos de explotación</b>		(198.629)
a) Kanpoko zerbitzuak <i>Servicios exteriores</i>		(198.629)
9. <b>Ibilgetuaren amortizazioa</b> <b>Amortización del inmovilizado</b>		(147.000)
10. <b>Ibilgetu ez-finantzarioko diru-laguntzen eta bestelakoen egozpena</b> <b>Imputación de subvenciones de inmovilizado no financiero y otras</b>		147.000
<b>A.1) USTIAPENeko EMAITZA (1+2+3+4+5+6+7+8+9+10+11+12+13+14+15)</b> <b>RESULTADO DE EXPLOTACIÓN (1+2+3+4+5+6+7+8+9+10+11+12+13+14+15)</b>		307.149
<b>A.2) EMAITZA FINANTZARIOA (16+17+18+19+20+21)</b> <b>RESULTADO FINANCIERO (16+17+18+19+20+21)</b>		----
<b>A.3) ZERGA AURREKO EMAITZA (A.1+A.2)</b> <b>RESULTADO ANTES DE IMPUESTOS (A.1+A.2)</b>		307.149
<b>A.4) EKITALDIKO EMAITZA (A.3+22)</b> <b>RESULTADO DEL EJERCICIO (A.3+22)</b>		307.149

**Fundación MUSIKENE Fundazioa**

**EFEKTIBO FLUXUEN EGOERA-ORRIA**  
**ESTADO DE FLUJOS DE EFECTIVO**

Euro / Euros

<b>DIRU-FLUXUEN EGOERA-ORRIA</b> <b>ESTADO DE FLUJOS DE EFECTIVO</b>	<b>31/03/2018</b>
<b>A) USTIAPEN-JARDUERETAKO DIRU-FLUXUAK</b> <b>FLUJOS DE EFECTIVO DE LAS ACTIVIDADES DE EXPLOTACIÓN</b>	
1. Ekitaldiko zerga aurreko emaitza <i>Resultado del ejercicio antes de impuestos</i>	307.149
2. Emaitzaren doikuntzak <i>Ajustes del resultado</i>	----
a) Ibilgetuaren amortizazioa (+) <i>Amortización del inmovilizado (+)</i>	147.000
d) Diru-laguntzen egozpena (-) <i>Imputación de subvenciones (-)</i>	(147.000)
3. Kapital korrientearen aldaketak <i>Cambios en el capital corriente</i>	<b>(180.536)</b>
b) Zordunak eta kobratzeko bestelako kontuak (+/-) <i>Deudores y otras cuentas a cobrar(+/-)</i>	299.282
c) Bestelako aktibo korrienteak (+/-) <i>Otros activos corrientes (+/-)</i>	13.540
d) Hartzekodunak eta ordaintzeko bestelako kontuak (+/-) <i>Acreedores y otras cuentas a pagar (+/-)</i>	(84.319)
e) Bestelako pasibo korrienteak (+/-) <i>Otros pasivos corrientes (+/-)</i>	(409.039)
5. Ustiapen-jardueretako diru-fluxuak (+/--1+/-2+/-3+/-4) <i>Flujos de efectivo de las actividades de explotación (+/--1+/-2+/-3+/-4)</i>	<b>126.613</b>
<b>B) INBERTSIO-JARDUERETAKO DIRU-FLUXUAK (+/-)</b> <b>FLUJOS DE EFECTIVO DE LAS ACTIVIDADES DE INVERSIÓN (+/-)</b>	
6. Inbertsioen ordainketak (-) <i>Pagos por inversión (-)</i>	<b>(75.207)</b>
b) Ibilgetu ukiezina <i>Inmovilizado intangible</i>	(563)
c) Ibilgetu materiala <i>Inmovilizado material</i>	(74.644)
8. Inbertsio-jardueretako diru-fluxuak (7-6) <i>Flujos de efectivo de las actividades de inversión (7-6)</i>	<b>(75.207)</b>
<b>C) FINANTZAKETA-JARDUERETAKO DIRU-FLUXUAK</b> <b>FLUJOS DE EFECTIVO DE LAS ACTIVIDADES DE FINANCIACIÓN</b>	
9. Ondare-tresnen kobrantzak eta ordainketak <i>Cobros y pagos por instrumentos de patrimonio</i>	<b>15.000</b>
e) Jasotako diru-laguntzak, dohaintzak eta legatuak (+) <i>Subvenciones, donaciones y legados recibidos (+)</i>	15.000
10. Pasibo finantzarioko tresnen kobrantzak eta ordainketak <i>Cobros y pagos por instrumentos de pasivo financiero</i>	<b>(2.156)</b>
b) Itzulketak eta amortizazioak <i>Devolución y amortización de</i>	(2.156)
5. Bestelako zorrak (-) <i>Otras deudas (-)</i>	(2.156)
12. Finantzaketa-jardueretako diru-fluxuak (+/--9+/-10-11) <i>Flujos de efectivo de las actividades de financiación (+/--9+/-10-11)</i>	<b>12.844</b>
<b>D) KANBIO-TASEN ALDAKETEN ERAGINA</b> <b>EFECTO DE LAS VARIACIONES DE LOS TIPOS DE CAMBIO</b>	----
<b>E) ESKUDIRUAREN EDO BALIOKIDEEN GEHIKUNTZA/GUTXITZE GARBIA (+/--5+/--8+/--12+/--D)</b> <b>AUMENTO/DISMINUCIÓN NETA DEL EFECTIVO O EQUIVALENTES (+/--5+/--8+/--12+/--D)</b>	<b>64.250</b>

## Fundación MUSIKENE Fundazioa

EGINDAKOAREN KAPITAL AURREKONTUA  
PRESUPUESTO DE CAPITAL REALIZADO

Euro / Euros

INBERTSIOAK INVERSIONES	AURREKONTUA PRESUPUESTO	EGINDAKOA REALIZADO	ALDEA DIFERENCIA	%
II. INBERTSIO UKIEZIN, MATERIAL, ONDASUN HIGIEZIN ETA BESTE BATZUEN GEHIKUNTZA AUMENTO DE INVERSIONES INTANGIBLES, MATERIALES, INMOBILIARIAS Y OTRAS	30.000	29.025	975	97
1. IBILGETU UKIEZINA INMOVILIZADO INTANGIBLE	-----	563	(563)	***
2. IBILGETU MATERIALA INMOVILIZADO MATERIAL	30.000	28.462	1.538	95
IV. PASIBO FINANTZARIOKO TRESNEN GUTXITZEA (ITZULKETA ETA AMORTIZAZIOA) DISMINUCIÓN DE INSTRUMENTOS PASIVO FINANCIERO (DEVOLUCIÓN Y AMORTIZACIÓN)	-----	48.338	(48.338)	***
4. BESTELAKO ZORRAK OTRAS DEUDAS	-----	48.338	(48.338)	***
VI. ESKUDIRUAREN EDO BALIOKIDEEN GEHIKUNTZA GARBIA AUMENTO NETO DEL EFECTIVO O EQUIVALENTES	-----	64.250	(64.250)	***
INBERTSIOAK GUZTIRA TOTAL INVERSIONES	30.000	141.613	(111.613)	472

Euro / Euros

FINANTZAKETA FINANCIACION	AURREKONTUA PRESUPUESTO	EGINDAKOA REALIZADO	ALDEA DIFERENCIA	%
I. USTIAPEN-JARDUERETAKO DIRU-FLUXU POSITIBOAK FLUJOS POSITIVOS DE EFECTIVO DE LAS ACTIVIDADES DE EXPLOTACIÓN	-----	126.613	(126.613)	***
III. JASOKO DIREN TRANSFERENTZIAK, DIRU-LAGUNTZAK, DOHAINTZAK ETA LEGATUAK TRANSFERENCIAS, SUBVENCIONES, DONACIONES Y LEGADOS A RECIBIR	30.000	15.000	15.000	50
FINANTZAKETA GUZTIRA TOTAL FINANCIACIÓN	30.000	141.613	(111.613)	472

**Fundación MUSIKENE Fundazioa**

**EGINDAKOAREN USTIAPEN AURREKONTUA**  
**PRESUPUESTO DE EXPLOTACION REALIZADO**

Euro / Euros

<b>GASTUAK GASTOS</b>	<b>AURREKONTUA PRESUPUESTO</b>	<b>EGINDAKOA REALIZADO</b>	<b>ALDEA DIFERENCIA</b>	<b>%</b>
<b>I. PERTSONAL-GASTUAK GASTOS DE PERSONAL</b>	<b>8.705.500</b>	<b>2.144.950</b>	<b>6.560.550</b>	<b>25</b>
1. SOLDATAK, LANSARIAK ETA ANTZEKOAK SUELDOS, SALARIOS Y ASIMILADOS	6.798.500	1.656.865	5.141.635	24
2. KARGA SOZIALAK ETA BESTE BATZUK CARGAS SOCIALES Y OTROS	1.907.000	488.085	1.418.915	26
<b>II. FUNTZIONAMENDU-GASTUAK GASTOS DE FUNCIONAMIENTO</b>	<b>885.000</b>	<b>198.629</b>	<b>686.371</b>	<b>22</b>
2. KANPOKO ZERBITZUAK SERVICIOS EXTERIORES	885.000	198.629	686.371	22
<b>V. KOBRATZEKO KONTUEN GEHIKETA ETA ORDAINTEZKO KONTUEN GUTXITZE GARBIAK AUMENTO CUENTAS A COBRAR Y DISMINUCIÓN CUENTAS A PAGAR NETOS</b>	<b>-----</b>	<b>180.536</b>	<b>(180.536)</b>	<b>***</b>
<b>VI. USTIAPEN-JARDUERETAKO DIRU-FLUXU POSITIBOAK FLUJOS POSITIVOS DE EFECTIVO DE LAS ACTIVIDADES DE EXPLOTACIÓN</b>	<b>-----</b>	<b>126.613</b>	<b>(126.613)</b>	<b>***</b>
<b>GASTUAK GUZTIRA TOTAL GASTOS</b>	<b>9.590.500</b>	<b>2.650.728</b>	<b>6.939.772</b>	<b>28</b>

Euro / Euros

<b>DIRU-SARRERAK INGRESOS</b>	<b>AURREKONTUA PRESUPUESTO</b>	<b>EGINDAKOA REALIZADO</b>	<b>ALDEA DIFERENCIA</b>	<b>%</b>
<b>I. NEGOZIO-ZIFRAREN ZENBATEKO GARBIA IMPORTE NETO DE LA CIFRA DE NEGOCIOS</b>	<b>555.000</b>	<b>407.120</b>	<b>147.880</b>	<b>73</b>
2. ZERBITZU-EMATEAK PRESTACIONES DE SERVICIOS	555.000	407.120	147.880	73
<b>II. USTIAPENENKO BESTELAKO DIRU-SARRERAK OTROS INGRESOS DE EXPLOTACIÓN</b>	<b>110.000</b>	<b>15.577</b>	<b>94.423</b>	<b>14</b>
<b>IV. USTIAPENENKO TRANSFERENTZIAK ETA DIRU-LAGUNTZAK TRANSFERENCIAS Y SUBVENCIONES DE EXPLOTACIÓN</b>	<b>8.925.500</b>	<b>2.228.031</b>	<b>6.697.469</b>	<b>25</b>
<b>DIRU-SARRERAK GUZTIRA TOTAL INGRESOS</b>	<b>9.590.500</b>	<b>2.650.728</b>	<b>6.939.772</b>	<b>28</b>






**VIII. OSASUNA  
SALUD**






**Osakidetza-Servicio Vasco de Salud ata partaidetzako Baltzu  
Publikoak**  
***Osakidetza-Servicio Vasco de Salud y las Sociedades  
Públicas participadas***







**Osakidetza – Servicio Vasco de Salud**





**Osakidetzeta-Servicio Vasco de Salud**

**EGOERA BALANTZEA**  
**BALANCE DE SITUACION**

Euro / Euros

<b>AKTIBOA ACTIVO</b>	<b>31/03/2018</b>	<b>ONDARE GARBIA ETA PASIBOA PATRIMONIO NETO Y PASIVO</b>	<b>31/03/2018</b>
<b>A) AKTIBO EZ-KORRIENTEA ACTIVO NO CORRIENTE</b>	<b>955.839.529</b>	<b>A) ONDARE GARBIA PATRIMONIO NETO</b>	<b>974.919.104</b>
I. Ibilgetu ukiezina <i>Inmovilizado intangible</i>	6.856.768	<b>A-1) Fondo propioak Fondos propios</b>	<b>14.389.759</b>
5. Aplikazio informatikoak <i>Aplicaciones informáticas</i>	6.856.768	I. Fondo soziala <i>Fondo social</i>	18.490.165
II. Ibilgetu materiala <i>Inmovilizado material</i>	943.371.699	V. Aurreko ekitaldietako emaitzak <i>Resultados de ejercicios anteriores</i>	18.933.040
1. Lurrak eta eraikuntzak <i>Terrenos y construcciones</i>	814.816.570	1. Gaineratikoak <i>Remanente</i>	36.688.335
2. Instalazio teknikoak eta bestelako ibilgetu materiala <i>Instalaciones técnicas y otro inmovilizado material</i>	95.684.996	2. (Aurreko ekitaldietako emaitza negatiboak) <i>(Resultados negativos de ejercicios anteriores)</i>	(17.755.295)
3. Ekoizpen-bidean den ibilgetua eta aurrerakinak <i>Inmovilizado en curso y anticipos</i>	32.870.133	VII. Ekitaldiko emaitza <i>Resultado del ejercicio</i>	(23.033.446)
IV. Taldeko enpresetan eta elkartuetan epe luzeko inbertsioak <i>Inversiones empresas del grupo y asociadas a largo plazo</i>	4.352.495	<b>A-3) Jasotako diru-laguntzak, dohaintzak eta legatuak Subvenciones, donaciones y legados recibidos</b>	<b>960.529.345</b>
1. Ondare-tresnak <i>Instrumentos de patrimonio</i>	4.352.495	<b>B) PASIBO EZ-KORRIENTEA PASIVO NO CORRIENTE</b>	<b>13.638.136</b>
V. Epe luzeko finantza inbertsioak <i>Inversiones financieras a largo plazo</i>	1.258.567	I. Epe luzeko hornidurak <i>Provisiones a largo plazo</i>	3.033.460
2. Hirugarrenei emandako kredituak <i>Créditos a terceros</i>	1.258.170	4. Bestelako hornidurak <i>Otras provisiones</i>	3.033.460
5. Bestelako aktibo finantzarioak <i>Otros activos financieros</i>	397	II. Epe luzeko zorrak <i>Deudas a largo plazo</i>	10.604.676
<b>B) AKTIBO KORRIENTEA ACTIVO CORRIENTE</b>	<b>676.722.479</b>	5. Bestelako pasibo finantzarioak <i>Otros pasivos financieros</i>	10.604.676
II. Izakinak <i>Existencias</i>	45.700.385	<b>C) PASIBO KORRIENTEA PASIVO CORRIENTE</b>	<b>644.004.768</b>
1. Merkataritzakoak <i>Comerciales</i>	21.804.296	III. Epe laburreko zorrak <i>Deudas a corto plazo</i>	5.951.072
2. Lehengaiak eta bestelako hornikuntzak <i>Materias primas y otros aprovisionamientos</i>	23.896.089	5. Bestelako pasibo finantzarioak <i>Otros pasivos financieros</i>	5.951.072
III. Merkataritza zordunak eta kobratzeko bestelako kontuak <i>Deudores comerciales y otras cuentas a cobrar</i>	507.750.857	V. Merkataritza hartzekodunak eta ordaintzeko bestelako kontuak <i>Acreedores comerciales y otras cuentas a pagar</i>	637.882.127
1. Bezeroak, salmentengatik eta zerbitzu-emeategatik <i>Clientes por ventas y prestaciones de servicios</i>	3.756.086	1. Hornitzaileak <i>Proveedores</i>	113.255.274
2. Bezeroak, taldeko enpresak eta elkartuak <i>Clientes, empresas del grupo y asociadas</i>	499.856.847	2. Hornitzaileak, taldeko enpresak eta elkartuak <i>Proveedores, empresas del grupo y asociadas</i>	2.921.571
3. Hainbat zordun <i>Deudores varios</i>	1.620.545	3. Hainbat hartzekodun <i>Acreedores varios</i>	1.308.452
4. Pertsonala <i>Personal</i>	2.217.979	4. Pertsonala (ordaintzeko dauden ordainsariak) <i>Personal (remuneraciones pendientes de pago)</i>	37.609.813
6. Administrazio Publikoekin bestelako hartzeak <i>Otros créditos con las Administraciones Públicas</i>	299.400	6. Administrazio Publikoekin bestelako zorrak <i>Otras deudas con las Administraciones Públicas</i>	123.790.898
V. Epe laburreko finantza-inbertsioak <i>Inversiones financieras a corto plazo</i>	532.166	7. Bezeroek emandako aurrerakinak <i>Anticipos de clientes</i>	358.996.119
1. Ondare-tresnak <i>Instrumentos de patrimonio</i>	157.587	VI. Epe laburreko aldizkapenak <i>Periodificaciones a corto plazo</i>	171.569
5. Bestelako aktibo finantzarioak <i>Otros activos financieros</i>	374.579		
VII. Diruzaintza eta bestelako aktibo likido baliokideak <i>Efectivo y otros activos líquidos equivalentes</i>	122.739.071		
1. Diruzaintza <i>Tesorería</i>	3.650.471		
2. Bestelako aktibo likido baliokideak <i>Otros activos líquidos equivalentes</i>	119.088.600		
<b>AKTIBOA GUZTIRA (A+B) TOTAL ACTIVO (A+B)</b>	<b>1.632.562.008</b>	<b>ONDARE GARBIA ETA PASIBOA GUZTIRA (A+B+C) TOTAL PATRIMONIO NETO Y PASIVO (A+B+C)</b>	<b>1.632.562.008</b>

## Osakidetza-Servicio Vasco de Salud

GALDU-IRABAZIEN KONTUA  
CUENTA DE PERDIDAS Y GANANCIAS

Euro / Euros

GALDU-IRABAZIEN KONTUA CUENTA DE PERDIDAS Y GANANCIAS		31/03/2018
<b>A) ERAGIKETA JARRAITUAK OPERACIONES CONTINUADAS</b>		
1. <b>Negoio-zifraren zenbateko garbia Importe neto de la cifra de negocios</b>		<b>640.940.237</b>
b) Zerbitzu-emateak Prestaciones de servicios		640.940.237
4. <b>Hornikuntzak Aprovisionamientos</b>		<b>(184.903.193)</b>
a) Salgaien kontsumoa Consumo de mercaderías		(74.155.962)
b) Lehengaien eta bestelako material kontsumigarrien kontsumoa Consumo de materias primas y otras materias consumibles		(79.315.467)
c) Beste enpresa batzuek egindako lanak Trabajos realizados por otras empresas		(31.357.411)
d) Salgaien, lehengaien eta bestelako hornikuntzen narriadura Deterioro de mercaderías, materias primas y otros aprovisionamientos		(74.353)
6. <b>Ustiapeneko bestelako sarrerak Otros ingresos de explotación</b>		<b>7.351.691</b>
a) Sarrera osagarriak eta kudeaketa arrunteko beste batzuk Ingresos accesorios y otros de gestión corriente		7.082.366
b) Ekitaldiko emaitzara egotzitako ustiapeneko diru-laguntzak Subvenciones de explotación incorporadas al resultado del ejercicio		269.325
7. <b>Pertsonal-gastuak Gastos de personal</b>		<b>(448.710.199)</b>
a) Soldatak, lansariak eta antzekoak Sueldos, salarios y asimilados		(354.169.013)
b) Karga sozialak Cargas sociales		(94.541.186)
8. <b>Ustiapeneko bestelako gastuak Otros gastos de explotación</b>		<b>(36.736.445)</b>
a) Kanpoko zerbitzuak Servicios exteriores		(35.202.170)
b) Tributuak Tributos		(156.731)
c) Merkataritza eragiketarako galerak, narriadurak eta hornidura-aldaketak Pérdidas, deterioro y variación provisiones por oper. comerciales		(1.370.044)
d) Kudeaketa arrunteko bestelako gastuak Otros gastos de gestión corriente		(7.500)
9. <b>Ibilgetuaren amortizazioa Amortización del inmovilizado</b>		<b>(12.066.858)</b>
10. <b>Ibilgetu ez-finantzarioko diru-laguntzen eta bestelakoen egozpena Imputación de subvenciones de inmovilizado no financiero y otras</b>		<b>12.075.855</b>
12. <b>Ibilgetuaren narriadura eta inorenganatzearen emaitza Deterioro y resultado por enajenación del inmovilizado</b>		<b>(15.415)</b>
b) Inorenganatzeen eta bestelakoen emaitzak Resultados por enajenaciones y otras		(15.415)
13. <b>Entitateak emandako diru-laguntzak eta egindako transferentziak Subvenciones concedidas y transferencias realizadas por la entidad</b>		<b>(928.791)</b>
<b>A.1) USTIAPENKO EMAITZA (1+2+3+4+5+6+7+8+9+10+11+12+13+14+15) RESULTADO DE EXPLOTACIÓN (1+2+3+4+5+6+7+8+9+10+11+12+13+14+15)</b>		<b>(22.993.118)</b>
16. <b>Sarrera finantzarioak Ingresos financieros</b>		<b>1.125</b>
b) Balore negoziagarrien eta bestelako finantza-tresnen sarrerak De valores negociables y otros instrumentos financieros		1.125
b2) Hirugarren enpresetakoak De terceros		1.125

Euro / Euros

<b>GALDU-IRABAZIEN KONTUA CUENTA DE PERDIDAS Y GANANCIAS</b>	<b>31/03/2018</b>
<b>17. Gastu finantzarioak Gastos financieros</b>	<b>(41.158)</b>
b) Hirugarrenetikiko zorrenak <i>Por deudas con terceros</i>	(41.158)
<b>19. Kanbio-diferentziak Diferencias de cambio</b>	<b>(295)</b>
<b>A.2) EMAITZA FINANTZARIOA (16+17+18+19+20+21) RESULTADO FINANCIERO (16+17+18+19+20+21)</b>	<b>(40.328)</b>
<b>A.3) ZERGA AURREKO EMAITZA (A.1+A.2) RESULTADO ANTES DE IMPUESTOS (A.1+A.2)</b>	<b>(23.033.446)</b>
<b>A.4) EKITALDIKO EMAITZA (A.3+22) RESULTADO DEL EJERCICIO (A.3+22)</b>	<b>(23.033.446)</b>

## Osakidetza-Servicio Vasco de Salud

EFEKTIBO FLUXUEN EGOERA-ORRIA  
ESTADO DE FLUJOS DE EFECTIVO

Euro / Euros

DIRU-FLUXUEN EGOERA-ORRIA ESTADO DE FLUJOS DE EFECTIVO	31/03/2018
<b>A) USTIAPEN-JARDUERETAKO DIRU-FLUXUAK FLUJOS DE EFECTIVO DE LAS ACTIVIDADES DE EXPLOTACIÓN</b>	
1. <b>Ekitaldiko zerga aurreko emaitza Resultado del ejercicio antes de impuestos</b>	<b>(23.033.446)</b>
2. <b>Emaitzaren doikuntzak Ajustes del resultado</b>	<b>1.521.483</b>
a) Ibilgetuaren amortizazioa (+) Amortización del inmovilizado (+)	12.066.858
b) Narriaduragatik egindako balio-zuzenketak (+/-) Correcciones valorativas por deterioro (+/-)	1.444.397
c) Hornidura-aldaketak (+/-) Variación de provisiones (+/-)	30.340
d) Diru-laguntzen egozpena (-) Imputación de subvenciones (-)	(12.075.855)
e) Ibilgetuaren bajen eta inorengatzen emaitzak (+/-) Resultados por bajas y enajenaciones del inmovilizado (+/-)	15.415
g) Sarrera finantzarioak (-) Ingresos financieros (-)	(1.125)
h) Gastu finantzarioak (+) Gastos financieros (+)	41.158
i) Kanbio-diferentziak (+/-) Diferencias de cambio (+/-)	295
3. <b>Kapital korrientearen aldaketak Cambios en el capital corriente</b>	<b>63.553.280</b>
a) Izakinak (+/-) Existencias (+/-)	(676.441)
b) Zordunak eta kobratzeko bestelako kontuak (+/-) Deudores y otras cuentas a cobrar (+/-)	(294.822.449)
c) Bestelako aktibo korrienteak (+/-) Otros activos corrientes (+/-)	1.083.579
d) Hartzekodunak eta ordaintzeko bestelako kontuak (+/-) Acreedores y otras cuentas a pagar (+/-)	358.042.121
e) Bestelako pasibo korrienteak (+/-) Otros pasivos corrientes (+/-)	(73.530)
4. <b>Ustiapen-jardueretako bestelako diru-fluxuak (+/-) Otros flujos de efectivo de las actividades de explotación (+/-)</b>	<b>(149.986)</b>
a) Interesen ordainketa (-) Pagos de intereses (-)	(41.158)
c) Interes-kobrantzak (+) Cobros de intereses (+)	1.125
e) Bestelako ordainketak (kobrantzak) (-/+) Otros pagos (cobros) (-/+)	(109.953)
5. <b>Ustiapen-jardueretako diru-fluxuak (+/--1+/-2+/-3+/-4) Flujos de efectivo de las actividades de explotación (+/--1+/-2+/-3+/-4)</b>	<b>41.891.331</b>
<b>B) INBERTSIO-JARDUERETAKO DIRU-FLUXUAK (+/-) FLUJOS DE EFECTIVO DE LAS ACTIVIDADES DE INVERSIÓN (+/-)</b>	
6. <b>Inbertsioen ordainketak (-) Pagos por inversión (-)</b>	<b>(959.069)</b>
b) Ibilgetu ukiezina Inmovilizado intangible	(6.213)

Euro / Euros

<b>DIRU-FLUXUEN EGOERA-ORRIA</b> <b>ESTADO DE FLUJOS DE EFECTIVO</b>	<b>31/03/2018</b>
c) Ibilgetu materiala <i>Inmovilizado material</i>	(703.530)
e) Bestelako aktibo finantzarioak <i>Otros activos financieros</i>	(249.326)
<b>7. Desinbertsioen kobrantzak (+)</b> <b>Cobros por desinversiones (+)</b>	<b>279.807</b>
c) Ibilgetu materiala <i>Inmovilizado material</i>	2
e) Bestelako aktibo finantzarioak <i>Otros activos financieros</i>	279.805
<b>8. Inbertsio-jardueretako diru-fluxuak (7-6)</b> <b>Flujos de efectivo de las actividades de inversión (7-6)</b>	<b>(679.262)</b>
<b>C) FINANTZAKETA-JARDUERETAKO DIRU-FLUXUAK</b> <b>FLUJOS DE EFECTIVO DE LAS ACTIVIDADES DE FINANCIACIÓN</b>	
<b>9. Ondare-tresnen kobrantzak eta ordainketak</b> <b>Cobros y pagos por instrumentos de patrimonio</b>	<b>15.467.040</b>
a) Ondare-tresnen jaulkipena (+) <i>Emisión de instrumentos de patrimonio (+)</i>	18
e) Jasotako diru-laguntzak, dohaintzak eta legatuak (+) <i>Subvenciones, donaciones y legados recibidos (+)</i>	15.467.022
<b>10. Pasibo finantzarioko tresnen kobrantzak eta ordainketak</b> <b>Cobros y pagos por instrumentos de pasivo financiero</b>	<b>(9.711.696)</b>
a) Jaulkipena <i>Emisión</i>	397.892
5 Bestelako zorrak (+) <i>Otras deudas (+)</i>	397.892
b) Itzulketak eta amortizazioak <i>Devolución y amortización de</i>	(10.109.588)
5. Bestelako zorrak (-) <i>Otras deudas (-)</i>	(10.109.588)
<b>12. Finantzaketa-jardueretako diru-fluxuak (+/-9+/-10-11)</b> <b>Flujos de efectivo de las actividades de financiación (+/-9+/-10-11)</b>	<b>5.755.344</b>
<b>D) KANBIO-TASEN ALDAKETEN ERAGINA</b> <b>EFECTO DE LAS VARIACIONES DE LOS TIPOS DE CAMBIO</b>	<b>(295)</b>
<b>E) ESKUDIRUAREN EDO BALIOKIDEEN GEHIKUNTZA/GUTXITZE GARBIA (+/-5+/-8+/-12+/-D)</b> <b>AUMENTO/DISMINUCIÓN NETA DEL EFECTIVO O EQUIVALENTES (+/-5+/-8+/-12+/-D)</b>	<b>46.967.118</b>

## Osakidetza-Servicio Vasco de Salud

EGINDAKOAREN KAPITAL AURREKONTUA  
PRESUPUESTO DE CAPITAL REALIZADO

Euro / Euros

INBERTSIOAK INVERSIONES		AURREKONTUA PRESUPUESTO	EGINDAKOA REALIZADO	ALDEA DIFERENCIA	%
II.	INBERTSIO UKIEZIN, MATERIAL, ONDASUN HIGIEZIN ETA BESTE BATZUEN GEHIKUNTZA AUMENTO DE INVERSIONES INTANGIBLES, MATERIALES, INMOBILIARIAS Y OTRAS	67.572.000	709.743	66.862.257	1
1.	IBILGETU UKIEZINA INMOVILIZADO INTANGIBLE	3.990.600	6.213	3.984.387	0
2.	IBILGETU MATERIALA INMOVILIZADO MATERIAL	63.581.400	703.530	62.877.870	1
III.	FINANTZA-INBERTSIOEN GEHIKUNTZA ETA ONDARE-TRESNEN GUTXITzea AUMENTO DE INVERSIONES FINANCIERAS Y DISMINUCIÓN DE INSTRUMENTOS PATRIMONIO	3.475.250	249.326	3.225.924	7
2.	BESTELAKO FINANTZA-INBERTSIOAK OTRAS INVERSIONES FINANCIERAS	3.475.250	249.326	3.225.924	7
IV.	PASIBO FINANTZARIOKO TRESNEN GUTXITzea (ITZULKETA ETA AMORTIZAZIOA) DISMINUCIÓN DE INSTRUMENTOS PASIVO FINANCIERO (DEVOLUCIÓN Y AMORTIZACIÓN)	----	10.109.588	(10.109.588)	***
4.	BESTELAKO ZORRAK OTRAS DEUDAS	----	10.109.588	(10.109.588)	***
V.	KANBIO-TASEN ALDAKETEN ERAGINA EFECTO DE LAS VARIACIONES DE LOS TIPOS DE CAMBIO	----	295	(295)	***
VI.	ESKUDIRUAREN EDO BALIOKIDEEN GEHIKUNTZA GARBIA AUMENTO NETO DEL EFECTIVO O EQUIVALENTES	----	46.967.118	(46.967.118)	***
INBERTSIOAK GUZTIRA TOTAL INVERSIONES		71.047.250	58.036.070	13.011.180	82

Euro / Euros

FINANTZAKETA FINANCIACION		AURREKONTUA PRESUPUESTO	EGINDAKOA REALIZADO	ALDEA DIFERENCIA	%
I.	USTIAPEN-JARDUERETAKO DIRU-FLUXU POSITIBOAK FLUJOS POSITIVOS DE EFECTIVO DE LAS ACTIVIDADES DE EXPLOTACIÓN	----	41.891.331	(41.891.331)	***
II.	INBERTSIO UKIEZIN, MATERIAL, HIGIEZIN ETA BESTE BATZUEN GUTXITzea DISMINUCIÓN DE INVERSIONES INTANGIBLES, MATERIALES, INMOBILIARIAS Y OTRAS	----	2	(2)	***
2.	IBILGETU MATERIALA INMOVILIZADO MATERIAL	----	2	(2)	***
III.	JASOKO DIREN TRANSFERENTZIAK, DIRU-LAGUNTZAK, DOHAINTZAK ETA LEGATUAK TRANSFERENCIAS, SUBVENCIONES, DONACIONES Y LEGADOS A RECIBIR	67.572.000	15.467.022	52.104.978	23
IV.	ONDARE-TRESNEN GEHIKUNTZA ETA FINANTZA-INBERTSIOEN GUTXITzea AUMENTO DE INSTRUMENTOS PATRIMONIO Y DISMINUCIÓN DE INVERSIONES FINANCIERAS	3.475.250	279.823	3.195.427	8
1.	ONDARE-TRESNEN JAULKIPENA EMISIÓN DE INSTRUMENTOS DE PATRIMONIO	----	18	(18)	***
4.	BESTELAKO FINANTZA-INBERTSIOAK OTRAS INVERSIONES FINANCIERAS	3.475.250	279.805	3.195.445	8
V.	PASIBO FINANTZARIOKO TRESNEN GEHIKUNTZA AUMENTO DE INSTRUMENTOS DE PASIVO FINANCIERO	----	397.892	(397.892)	***
4.	BESTELAKO ZORRAK OTRAS DEUDAS	----	397.892	(397.892)	***
FINANTZAKETA GUZTIRA TOTAL FINANCIACIÓN		71.047.250	58.036.070	13.011.180	82

**Osakidetza-Servicio Vasco de Salud**

**EGINDAKOAREN USTIAPEN AURREKONTUA  
PRESUPUESTO DE EXPLOTACION REALIZADO**



Euro / Euros

GASTUAK GASTOS	AURREKONTUA PRESUPUESTO	EGINDAKOA REALIZADO	ALDEA DIFERENCIA	%
<b>I. PERTSONAL-GASTUAK GASTOS DE PERSONAL</b>	<b>1.884.538.748</b>	<b>448.710.199</b>	<b>1.435.828.549</b>	<b>24</b>
1. SOLDATAK, LANSARIAK ETA ANTZEKOAK SUELDOS, SALARIOS Y ASIMILADOS	1.487.237.807	354.169.013	1.133.068.794	24
2. KARGA SOZIALAK ETA BESTE BATZUK CARGAS SOCIALES Y OTROS	397.300.941	94.541.186	302.759.755	24
<b>II. FUNTZIONAMENDU-GASTUAK GASTOS DE FUNCIONAMIENTO</b>	<b>893.362.114</b>	<b>221.159.384</b>	<b>672.202.730</b>	<b>25</b>
1. HORNIKUNTZAK APROVISIONAMIENTOS	728.546.221	185.792.983	542.753.238	26
2. KANPOKO ZERBITZUAK SERVICIOS EXTERIORES	163.907.710	35.202.170	128.705.540	21
3. TRIBUTUAK TRIBUTOS	499.010	156.731	342.279	31
4. KUDEAKETA ARRUNTEKO BESTELAKO GASTUAK OTROS GASTOS DE GESTIÓN CORRIENTE	409.173	7.500	401.673	2
<b>III. GASTU FINANTZARIOAK GASTOS FINANCIEROS</b>	<b>136.966</b>	<b>41.158</b>	<b>95.808</b>	<b>30</b>
2. HIRUGARRENEKIKO ZORRENAK POR DEUDAS CON TERCEROS	136.966	41.158	95.808	30
<b>IV. ENTITATEAK EMANGO DITUEN DIRU-LAGUNTZAK ETA EGINGO DITUEN TRANSFERENTZIAK SUBVENCIONES A CONCEDER Y TRANSFERENCIAS A REALIZAR POR LA ENTIDAD</b>	<b>6.936.021</b>	<b>928.791</b>	<b>6.007.230</b>	<b>13</b>
<b>VI. USTIAPEN-JARDUERETAKO DIRU-FLUXU POSITIBOAK FLUJOS POSITIVOS DE EFECTIVO DE LAS ACTIVIDADES DE EXPLOTACIÓN</b>	<b>----</b>	<b>41.891.331</b>	<b>(41.891.331)</b>	<b>***</b>
<b>GASTUAK GUZTIRA TOTAL GASTOS</b>	<b>2.784.973.849</b>	<b>712.730.863</b>	<b>2.072.242.986</b>	<b>26</b>

Euro / Euros

DIRU-SARRERAK INGRESOS	AURREKONTUA PRESUPUESTO	EGINDAKOA REALIZADO	ALDEA DIFERENCIA	%
<b>I. NEGOZIO-ZIFRAREN ZENBATEKO GARBIA IMPORTE NETO DE LA CIFRA DE NEGOCIOS</b>	<b>2.753.121.744</b>	<b>640.940.237</b>	<b>2.112.181.507</b>	<b>23</b>
2. ZERBITZU-EMATEAK PRESTACIONES DE SERVICIOS	2.753.121.744	640.940.237	2.112.181.507	23
<b>II. USTIAPENENKO BESTELAKO DIRU-SARRERAK OTROS INGRESOS DE EXPLOTACIÓN</b>	<b>30.429.565</b>	<b>7.290.455</b>	<b>23.139.110</b>	<b>24</b>
<b>IV. USTIAPENENKO TRANSFERENTZIAK ETA DIRU-LAGUNTZAK TRANSFERENCIAS Y SUBVENCIONES DE EXPLOTACIÓN</b>	<b>1.422.540</b>	<b>269.325</b>	<b>1.153.215</b>	<b>19</b>
<b>V. SARRERA FINANTZARIOAK INGRESOS FINANCIEROS</b>	<b>----</b>	<b>1.125</b>	<b>(1.125)</b>	<b>***</b>
2. BALORE NEGOZIAGARRI ETA BESTELAKO FINANTZA-TRESNENAK DE VALORES NEGOCIABLES Y OTROS INSTRUMENTOS FINANCIEROS	----	1.125	(1.125)	***
<b>VI. ORDAINTEKO KONTUEN GEHIKETA ETA KOBRATZEKO KONTUEN GUTXITZE GARBIAK AUMENTO CUENTAS A PAGAR Y DISMINUCIÓN CUENTAS A COBRAR NETOS</b>	<b>----</b>	<b>64.229.721</b>	<b>(64.229.721)</b>	<b>***</b>
<b>DIRU-SARRERAK GUZTIRA TOTAL INGRESOS</b>	<b>2.784.973.849</b>	<b>712.730.863</b>	<b>2.072.242.986</b>	<b>26</b>







**OSATEK, S. A.**

**EGOERA BALANTZEA**  
**BALANCE DE SITUACION**

Euro / Euros

<b>AKTIBOA ACTIVO</b>	<b>31/03/2018</b>	<b>ONDARE GARBIA ETA PASIBOA PATRIMONIO NETO Y PASIVO</b>	<b>31/03/2018</b>
<b>A) AKTIBO EZ-KORRIENTEA ACTIVO NO CORRIENTE</b>	<b>6.703.577</b>	<b>A) ONDARE GARBIA PATRIMONIO NETO</b>	<b>10.291.973</b>
I. Ibilgetu ukiezina <i>Inmovilizado intangible</i>	29.352	<b>A-1) Fondo propioak Fondos propios</b>	<b>9.315.223</b>
5. Aplikazio informatikoak <i>Aplicaciones informáticas</i>	29.352	I. Kapitala <i>Capital</i>	3.123.000
II. Ibilgetu materiala <i>Inmovilizado material</i>	6.655.810	1. Kapital eskrituratua <i>Capital escriturado</i>	3.123.000
1. Lurak eta eraikuntzak <i>Terrenos y construcciones</i>	763.005	III. Erreserbak <i>Reservas</i>	5.811.219
2. Instalazio teknikoak eta bestelako ibilgetu materiala <i>Instalaciones técnicas y otro inmovilizado material</i>	5.892.805	1. Lege- eta estatutu-erreserbak <i>Legal y estatutarias</i>	672.200
V. Epe luzeko finantza inbertsioak <i>Inversiones financieras a largo plazo</i>	18.415	2. Bestelako erreserbak <i>Otras reservas</i>	5.139.019
2. Hirugarrenei emandako kredituak <i>Créditos a terceros</i>	18.415	VII. Ekitaldiko emaitza <i>Resultado del ejercicio</i>	381.004
<b>B) AKTIBO KORRIENTEA ACTIVO CORRIENTE</b>	<b>8.965.552</b>	<b>A-3) Jasotako diru-laguntzak, dohaintzak eta legatuak Subvenciones, donaciones y legados recibidos</b>	<b>976.750</b>
III. Merkataritza zordunak eta kobratzeko bestelako kontuak <i>Deudores comerciales y otras cuentas a cobrar</i>	3.630.090	<b>B) PASIBO EZ-KORRIENTEA PASIVO NO CORRIENTE</b>	<b>401.551</b>
1. Bezeroak, salmentengatik eta zerbitzu-emeategatik <i>Clientes por ventas y prestaciones de servicios</i>	20.519	IV. Zerga geroratuaren pasiboak <i>Pasivos por impuesto diferido</i>	401.551
2. Bezeroak, taldeko enpresak eta elkartuak <i>Clientes, empresas del grupo y asociadas</i>	3.593.956	<b>C) PASIBO KORRIENTEA PASIVO CORRIENTE</b>	<b>4.975.605</b>
4. Pertsonala <i>Personal</i>	15.615	III. Epe laburreko zorrak <i>Deudas a corto plazo</i>	18.150
VI. Epe laburreko aldizkapenak <i>Periodificaciones a corto plazo</i>	827.882	5. Bestelako pasibo finantzarioak <i>Otros pasivos financieros</i>	18.150
VII. Diruzaintza eta bestelako aktibo likido baliokideak <i>Efectivo y otros activos líquidos equivalentes</i>	4.507.580	V. Merkataritza hartzekodunak eta ordaintzeko bestelako kontuak <i>Acreedores comerciales y otras cuentas a pagar</i>	4.957.455
1. Diruzaintza <i>Tesorería</i>	4.507.580	1. Hornitzaileak <i>Proveedores</i>	38.348
		2. Hornitzaileak, taldeko enpresak eta elkartuak <i>Proveedores, empresas del grupo y asociadas</i>	1.084.711
		3. Hainbat hartzekodun <i>Acreedores varios</i>	1.334.729
		4. Pertsonala (ordaintzeko dauden ordainsariak) <i>Personal (remuneraciones pendientes de pago)</i>	889.293
		6. Administrazio Publikoekin bestelako zorrak <i>Otras deudas con las Administraciones Públicas</i>	510.362
		7. Bezeroek emandako aurrerakinak <i>Anticipos de clientes</i>	1.100.012
<b>AKTIBOA GUZTIRA (A+B) TOTAL ACTIVO (A+B)</b>	<b>15.669.129</b>	<b>ONDARE GARBIA ETA PASIBOA GUZTIRA (A+B+C) TOTAL PATRIMONIO NETO Y PASIVO (A+B+C)</b>	<b>15.669.129</b>

OSATEK, S. A.

GALDU-IRABAZIEN KONTUA  
CUENTA DE PERDIDAS Y GANANCIAS

Euro / Euros

GALDU-IRABAZIEN KONTUA CUENTA DE PERDIDAS Y GANANCIAS		31/03/2018
<b>A) ERAGIKETA JARRAITUAK OPERACIONES CONTINUADAS</b>		
1. <b>Negoio-zifraren zenbateko garbia Importe neto de la cifra de negocios</b>		<b>7.100.150</b>
b) Zerbitzu-emateak Prestaciones de servicios		7.100.150
4. <b>Hornikuntzak Aprovisionamientos</b>		<b>(195.642)</b>
b) Lehengaien eta bestelako material kontsumigarrien kontsumoa Consumo de materias primas y otras materias consumibles		(195.642)
6. <b>Ustiapeneko bestelako sarrerak Otros ingresos de explotación</b>		<b>4.889</b>
a) Sarrera osagarriak eta kudeaketa arrunteko beste batzuk Ingresos accesorios y otros de gestión corriente		90
b) Ekitaldiko emaitzara egotzitako ustiapeneko diru-laguntzak Subvenciones de explotación incorporadas al resultado del ejercicio		4.799
7. <b>Pertsonal-gastuak Gastos de personal</b>		<b>(3.628.578)</b>
a) Soldatak, lansariak eta antzekoak Sueldos, salarios y asimilados		(3.010.542)
b) Karga sozialak Cargas sociales		(618.036)
8. <b>Ustiapeneko bestelako gastuak Otros gastos de explotación</b>		<b>(2.560.353)</b>
a) Kanpoko zerbitzuak Servicios exteriores		(2.560.017)
b) Tributuak Tributos		(324)
d) Kudeaketa arrunteko bestelako gastuak Otros gastos de gestión corriente		(12)
9. <b>Ibilgetuaren amortizazioa Amortización del inmovilizado</b>		<b>(388.357)</b>
10. <b>Ibilgetu ez-finantzarioko diru-laguntzen eta bestelakoen egozpena Imputación de subvenciones de inmovilizado no financiero y otras</b>		<b>51.009</b>
<b>A.1) USTIAPENEO EMAITZA (1+2+3+4+5+6+7+8+9+10+11+12+13+14+15) RESULTADO DE EXPLOTACIÓN (1+2+3+4+5+6+7+8+9+10+11+12+13+14+15)</b>		<b>383.118</b>
17. <b>Gastu finantzarioak Gastos financieros</b>		<b>(2.114)</b>
b) Hirugarrenetikozorrenak Por deudas con terceros		(2.114)
<b>A.2) EMAITZA FINANTZARIOA (16+17+18+19+20+21) RESULTADO FINANCIERO (16+17+18+19+20+21)</b>		<b>(2.114)</b>
<b>A.3) ZERGA AURREKO EMAITZA (A.1+A.2) RESULTADO ANTES DE IMPUESTOS (A.1+A.2)</b>		<b>381.004</b>
<b>A.4) EKITALDIKO EMAITZA (A.3+22) RESULTADO DEL EJERCICIO (A.3+22)</b>		<b>381.004</b>

**OSATEK, S. A.**

**EFEKTIBO FLUXUEN EGOERA-ORRIA**  
**ESTADO DE FLUJOS DE EFECTIVO**

Euro / Euros

<b>DIRU-FLUXUEN EGOERA-ORRIA</b> <b>ESTADO DE FLUJOS DE EFECTIVO</b>	<b>31/03/2018</b>
<b>A) USTIAPEN-JARDUERETAKO DIRU-FLUXUAK</b> <b>FLUJOS DE EFECTIVO DE LAS ACTIVIDADES DE EXPLOTACIÓN</b>	
1. Ekitaldiko zerga aurreko emaitza <i>Resultado del ejercicio antes de impuestos</i>	381.004
2. Emaitzaren doikuntzak <i>Ajustes del resultado</i>	334.663
a) Ibilgetuaren amortizazioa (+) <i>Amortización del inmovilizado (+)</i>	388.357
d) Diru-laguntzen egozpena (-) <i>Imputación de subvenciones (-)</i>	(55.808)
h) Gastu finantzarioak (+) <i>Gastos financieros (+)</i>	2.114
3. Kapital korrientearen aldaketak <i>Cambios en el capital corriente</i>	2.180.649
b) Zordunak eta kobratzeko bestelako kontuak (+/-) <i>Deudores y otras cuentas a cobrar(+/-)</i>	905.961
d) Hartzekodunak eta ordaintzeko bestelako kontuak (+/-) <i>Acreedores y otras cuentas a pagar (+/-)</i>	1.274.688
4. Ustiapen-jardueretako bestelako diru-fluxuak (+/-) <i>Otros flujos de efectivo de las actividades de explotación (+/-)</i>	(2.114)
a) Interesen ordainketa (-) <i>Pagos de intereses (-)</i>	(2.114)
5. Ustiapen-jardueretako diru-fluxuak (+/--1+/-2+/-3+/-4) <i>Flujos de efectivo de las actividades de explotación (+/--1+/-2+/-3+/-4)</i>	2.894.202
<b>B) INBERTSIO-JARDUERETAKO DIRU-FLUXUAK (+/-)</b> <b>FLUJOS DE EFECTIVO DE LAS ACTIVIDADES DE INVERSIÓN (+/-)</b>	
6. Inbertsioen ordainketak (-) <i>Pagos por inversión (-)</i>	(1.666.110)
c) Ibilgetu materiala <i>Inmovilizado material</i>	(1.666.110)
7. Desinbertsioen kobrantzak (+) <i>Cobros por desinversiones (+)</i>	6.180
e) Bestelako aktibo finantzarioak <i>Otros activos financieros</i>	6.180
8. Inbertsio-jardueretako diru-fluxuak (7-6) <i>Flujos de efectivo de las actividades de inversión (7-6)</i>	(1.659.930)
<b>C) FINANTZAKETA-JARDUERETAKO DIRU-FLUXUAK</b> <b>FLUJOS DE EFECTIVO DE LAS ACTIVIDADES DE FINANCIACIÓN</b>	
12. Finantzaketa-jardueretako diru-fluxuak (+/--9+/-10-11) <i>Flujos de efectivo de las actividades de financiación (+/--9+/-10-11)</i>	----
<b>D) KANBIO-TASEN ALDAKETEN ERAGINA</b> <b>EFEECTO DE LAS VARIACIONES DE LOS TIPOS DE CAMBIO</b>	----
<b>E) ESKUDIRUAREN EDO BALIOKIDEEN GEHIKUNTZA/GUTXITZE GARBIA (+/--5+/-8+/-12+/-D)</b> <b>AUMENTO/DISMINUCIÓN NETA DEL EFECTIVO O EQUIVALENTES (+/--5+/-8+/-12+/-D)</b>	1.234.272

OSATEK, S. A.

EGINDAKOAREN KAPITAL AURREKONTUA  
PRESUPUESTO DE CAPITAL REALIZADO

Euro / Euros

INBERTSIOAK INVERSIONES	AURREKONTUA PRESUPUESTO	EGINDAKOA REALIZADO	ALDEA DIFERENCIA	%
II. INBERTSIO UKIEZIN, MATERIAL, ONDASUN HIGIEZIN ETA BESTE BATZUEN GEHIKUNTZA AUMENTO DE INVERSIONES INTANGIBLES, MATERIALES, INMOBILIARIAS Y OTRAS	3.905.927	800	3.905.127	0
2. IBILGETU MATERIALA INMOVILIZADO MATERIAL	3.905.927	800	3.905.127	0
IV. PASIBO FINANTZARIOKO TRESNEN GUTXITZEA (ITZULKETA ETA AMORTIZAZIOA) DISMINUCIÓN DE INSTRUMENTOS PASIVO FINANCIERO (DEVOLUCIÓN Y AMORTIZACIÓN)	-----	1.665.310	(1.665.310)	***
4. BESTELAKO ZORRAK OTRAS DEUDAS	-----	1.665.310	(1.665.310)	***
VI. ESKUDIRUAREN EDO BALIOKIDEEN GEHIKUNTZA GARBIA AUMENTO NETO DEL EFECTIVO O EQUIVALENTES	-----	1.234.272	(1.234.272)	***
INBERTSIOAK GUZTIRA TOTAL INVERSIONES	3.905.927	2.900.382	1.005.545	74

Euro / Euros

FINANTZAKETA FINANCIACION	AURREKONTUA PRESUPUESTO	EGINDAKOA REALIZADO	ALDEA DIFERENCIA	%
I. USTIAPEN-JARDUERETAKO DIRU-FLUXU POSITIBOAK FLUJOS POSITIVOS DE EFECTIVO DE LAS ACTIVIDADES DE EXPLOTACIÓN	2.505.927	2.894.202	(388.275)	(115)
III. JASOKO DIREN TRANSFERENTZIAK, DIRU-LAGUNTZAK, DOHANTZAK ETA LEGATUAK TRANSFERENCIAS, SUBVENCIONES, DONACIONES Y LEGADOS A RECIBIR	1.400.000	-----	1.400.000	0
IV. ONDARE-TRESNEN GEHIKUNTZA ETA FINANTZA-INBERTSIOEN GUTXITZEA AUMENTO DE INSTRUMENTOS PATRIMONIO Y DISMINUCIÓN DE INVERSIONES FINANCIERAS	-----	6.180	(6.180)	***
4. BESTELAKO FINANTZA-INBERTSIOAK OTRAS INVERSIONES FINANCIERAS	-----	6.180	(6.180)	***
FINANTZAKETA GUZTIRA TOTAL FINANCIACIÓN	3.905.927	2.900.382	1.005.545	74

**OSATEK, S. A.**

**EGINDAKOAREN USTIAPEN AURREKONTUA**  
**PRESUPUESTO DE EXPLOTACION REALIZADO**

Euro / Euros

<b>GASTUAK GASTOS</b>	<b>AURREKONTUA PRESUPUESTO</b>	<b>EGINDAKOA REALIZADO</b>	<b>ALDEA DIFERENCIA</b>	<b>%</b>
<b>I. PERTSONAL-GASTUAK GASTOS DE PERSONAL</b>	<b>17.132.393</b>	<b>3.628.578</b>	<b>13.503.815</b>	<b>21</b>
1. SOLDATAK, LANSARIAK ETA ANTZEKOAK SUELDOS, SALARIOS Y ASIMILADOS	14.807.717	3.010.542	11.797.175	20
2. KARGA SOZIALAK ETA BESTE BATZUK CARGAS SOCIALES Y OTROS	2.324.676	618.036	1.706.640	27
<b>II. FUNTZIONAMENDU-GASTUAK GASTOS DE FUNCIONAMIENTO</b>	<b>8.716.360</b>	<b>2.755.995</b>	<b>5.960.365</b>	<b>32</b>
1. HORNIKUNTZAK APROVISIONAMIENTOS	771.356	195.642	575.714	25
2. KANPOKO ZERBITZUAK SERVICIOS EXTERIORES	7.925.255	2.560.017	5.365.238	32
3. TRIBUTUAK TRIBUTOS	19.749	324	19.425	2
4. KUDEAKETA ARRUNTEKO BESTELAKO GASTUAK OTROS GASTOS DE GESTIÓN CORRIENTE	----	12	(12)	***
<b>III. GASTU FINANTZARIOAK GASTOS FINANCIEROS</b>	<b>8.014</b>	<b>2.114</b>	<b>5.900</b>	<b>26</b>
2. HIRUGARRENEKIKO ZORRENAK POR DEUDAS CON TERCEROS	8.014	2.114	5.900	26
<b>VI. USTIAPEN-JARDUERETAKO DIRU-FLUXU POSITIBOAK FLUJOS POSITIVOS DE EFECTIVO DE LAS ACTIVIDADES DE EXPLOTACIÓN</b>	<b>2.505.927</b>	<b>2.894.202</b>	<b>(388.275)</b>	<b>115</b>
<b>GASTUAK GUZTIRA TOTAL GASTOS</b>	<b>28.362.694</b>	<b>9.280.889</b>	<b>19.081.805</b>	<b>33</b>


Euro / Euros

<b>DIRU-SARRERAK INGRESOS</b>	<b>AURREKONTUA PRESUPUESTO</b>	<b>EGINDAKOA REALIZADO</b>	<b>ALDEA DIFERENCIA</b>	<b>%</b>
<b>I. NEGOZIO-ZIFRAREN ZENBATEKO GARBIA IMPORTE NETO DE LA CIFRA DE NEGOCIOS</b>	<b>28.148.966</b>	<b>7.100.150</b>	<b>21.048.816</b>	<b>25</b>
2. ZERBITZU-EMATEAK PRESTACIONES DE SERVICIOS	28.148.966	7.100.150	21.048.816	25
<b>II. USTIAPENENKO BESTELAKO DIRU-SARRERAK OTROS INGRESOS DE EXPLOTACIÓN</b>	<b>213.728</b>	<b>90</b>	<b>213.638</b>	<b>0</b>
<b>VI. ORDAINTEKO KONTUEN GEHIKETA ETA KOBRATZEKO KONTUEN GUTXITZE GARBIAK AUMENTO CUENTAS A PAGAR Y DISMINUCIÓN CUENTAS A COBRAR NETOS</b>	<b>----</b>	<b>2.180.649</b>	<b>(2.180.649)</b>	<b>***</b>
<b>DIRU-SARRERAK GUZTIRA TOTAL INGRESOS</b>	<b>28.362.694</b>	<b>9.280.889</b>	<b>19.081.805</b>	<b>33</b>





**Fundación Vasca BIO Euskal Fundazioa**





**Fundación Vasca BIO Euskal Fundazioa**

**EGOERA BALANTZEA**  
**BALANCE DE SITUACION**

Euro / Euros

<b>AKTIBOA ACTIVO</b>	<b>31/03/2018</b>	<b>ONDARE GARBIA ETA PASIBOA PATRIMONIO NETO Y PASIVO</b>	<b>31/03/2018</b>
<b>A) AKTIBO EZ-KORRIENTEA ACTIVO NO CORRIENTE</b>	<b>4.461.957</b>	<b>A) ONDARE GARBIA PATRIMONIO NETO</b>	<b>4.877.467</b>
I. Ibilgetu ukiezina <i>Inmovilizado intangible</i>	30.832	<b>A-1) Fondo propioak Fondos propios</b>	<b>454.176</b>
5. Aplikazio informatikoak <i>Aplicaciones informáticas</i>	30.832	I. Fundazio-zuzkidura <i>Dotación fundacional</i>	597.367
II. Ibilgetu materiala <i>Inmovilizado material</i>	4.431.115	V. Aurreko ekitaldietako emaitzak <i>Resultados de ejercicios anteriores</i>	(85.023)
1. Lurrak eta eraikuntzak <i>Terrenos y construcciones</i>	4.226.255	2. (Aurreko ekitaldietako emaitza negatiboak) <i>(Resultados negativos de ejercicios anteriores)</i>	(85.023)
2. Instalazio teknikoak eta bestelako ibilgetu materiala <i>Instalaciones técnicas y otro inmovilizado material</i>	204.860	VII. Ekitaldiko emaitza <i>Resultado del ejercicio</i>	(58.168)
V. Epe luzeko finantza inbertsioak <i>Inversiones financieras a largo plazo</i>	10	<b>A-3) Jasotako diru-laguntzak, dohaintzak eta legatuak Subvenciones, donaciones y legados recibidos</b>	<b>4.423.291</b>
1. Ondare-tresnak <i>Instrumentos de patrimonio</i>	10	<b>B) PASIBO EZ-KORRIENTEA PASIVO NO CORRIENTE</b>	<b>10.838</b>
<b>B) AKTIBO KORRIENTEA ACTIVO CORRIENTE</b>	<b>11.881.811</b>	I. Epe luzeko hornidurak <i>Provisiones a largo plazo</i>	10.838
III. Merkataritza zordunak eta kobratzeko bestelako kontuak <i>Deudores comerciales y otras cuentas a cobrar</i>	960.379	4. Bestelako hornidurak <i>Otras provisiones</i>	10.838
1. Bezeroak, salmentengatik eta zerbitzu-emeategatik <i>Cilentes por ventas y prestaciones de servicios</i>	264.056	<b>C) PASIBO KORRIENTEA PASIVO CORRIENTE</b>	<b>11.455.463</b>
3. Hainbat zordun <i>Deudores varios</i>	696.323	II. Epe laburreko hornidurak <i>Provisiones a corto plazo</i>	122.404
V. Epe laburreko finantza-inbertsioak <i>Inversiones financieras a corto plazo</i>	271.000	V. Merkataritza hartzekodunak eta ordaintzeko bestelako kontuak <i>Acreedores comerciales y otras cuentas a pagar</i>	11.333.059
5. Bestelako aktibo finantzarioak <i>Otros activos financieros</i>	271.000	1. Hornitzaileak <i>Proveedores</i>	129.646
VII. Diruzaintza eta bestelako aktibo likido baliokideak <i>Efectivo y otros activos líquidos equivalentes</i>	10.650.432	3. Hainbat hartzekodun <i>Acreedores varios</i>	86.020
1. Diruzaintza <i>Tesorería</i>	10.650.432	4. Pertsonala (ordaintzeko dauden ordainsariak) <i>Personal (remuneraciones pendientes de pago)</i>	5.986
		6. Administrazio Publikoekin bestelako zorrak <i>Otras deudas con las Administraciones Públicas</i>	594.785
		7. Bezeroek emandako aurrerakinak <i>Anticipos de clientes</i>	10.516.622
<b>AKTIBOA GUZTIRA (A+B) TOTAL ACTIVO (A+B)</b>	<b>16.343.768</b>	<b>ONDARE GARBIA ETA PASIBOA GUZTIRA (A+B+C) TOTAL PATRIMONIO NETO Y PASIVO (A+B+C)</b>	<b>16.343.768</b>

## Fundación Vasca BIO Euskal Fundazioa

GALDU-IRABAZIEN KONTUA  
CUENTA DE PERDIDAS Y GANANCIAS

Euro / Euros

GALDU-IRABAZIEN KONTUA CUENTA DE PERDIDAS Y GANANCIAS		31/03/2018
<b>A) ERAGIKETA JARRAITUAK</b> <b>OPERACIONES CONTINUADAS</b>		
1. <b>Negoio-zifraren zenbateko garbia</b> <i>Importe neto de la cifra de negocios</i>		<b>76.626</b>
b) Zerbitzu-emateak <i>Prestaciones de servicios</i>		76.626
4. <b>Hornikuntzak</b> <b>Aprovisionamientos</b>		<b>(39.323)</b>
b) Lehengaien eta bestelako material kontsumigarrien kontsumoa <i>Consumo de materias primas y otras materias consumibles</i>		(39.323)
6. <b>Ustiapeneko bestelako sarrerak</b> <b>Otros ingresos de explotación</b>		<b>1.126.556</b>
b) Ekitaldiko emaitzara egotzitako ustiapeneko diru-laguntzak <i>Subvenciones de explotación incorporadas al resultado del ejercicio</i>		1.126.556
7. <b>Pertsonal-gastuak</b> <b>Gastos de personal</b>		<b>(864.624)</b>
a) Soldatak, lansariak eta antzekoak <i>Sueldos, salarios y asimilados</i>		(643.603)
b) Karga sozialak <i>Cargas sociales</i>		(221.021)
8. <b>Ustiapeneko bestelako gastuak</b> <b>Otros gastos de explotación</b>		<b>(348.046)</b>
a) Kanpoko zerbitzuak <i>Servicios exteriores</i>		(348.046)
9. <b>Ibilgetuaren amortizazioa</b> <b>Amortización del inmovilizado</b>		<b>(97.231)</b>
10. <b>Ibilgetu ez-finantzarioko diru-laguntzen eta bestelakoen egozpena</b> <i>Imputación de subvenciones de inmovilizado no financiero y otras</i>		<b>97.231</b>
13. <b>Entitateak emandako diru-laguntzak eta egindako transferentziak</b> <i>Subvenciones concedidas y transferencias realizadas por la entidad</i>		<b>(8.000)</b>
<b>A.1) USTIAPENEO EMAITZA (1+2+3+4+5+6+7+8+9+10+11+12+13+14+15)</b> <b>RESULTADO DE EXPLOTACIÓN (1+2+3+4+5+6+7+8+9+10+11+12+13+14+15)</b>		<b>(56.811)</b>
17. <b>Gastu finantzarioak</b> <b>Gastos financieros</b>		<b>(1.357)</b>
b) Hirugarrenetikozorrenak <i>Por deudas con terceros</i>		(1.357)
<b>A.2) EMAITZA FINANTZARIOA (16+17+18+19+20+21)</b> <b>RESULTADO FINANCIERO (16+17+18+19+20+21)</b>		<b>(1.357)</b>
<b>A.3) ZERGA AURREKO EMAITZA (A.1+A.2)</b> <b>RESULTADO ANTES DE IMPUESTOS (A.1+A.2)</b>		<b>(58.168)</b>
<b>A.4) EKITALDIKO EMAITZA (A.3+22)</b> <b>RESULTADO DEL EJERCICIO (A.3+22)</b>		<b>(58.168)</b>

**Fundación Vasca BIO Euskal Fundazioa**

**EFEKTIBO FLUXUEN EGOERA-ORRIA**  
**ESTADO DE FLUJOS DE EFECTIVO**

Euro / Euros

<b>DIRU-FLUXUEN EGOERA-ORRIA</b> <b>ESTADO DE FLUJOS DE EFECTIVO</b>	<b>31/03/2018</b>
<b>A) USTIAPEN-JARDUERETAKO DIRU-FLUXUAK</b> <b>FLUJOS DE EFECTIVO DE LAS ACTIVIDADES DE EXPLOTACIÓN</b>	
1. Ekitaldiko zerga aurreko emaitza <i>Resultado del ejercicio antes de impuestos</i>	<b>(58.168)</b>
2. Emaitzaren doikuntzak <i>Ajustes del resultado</i>	<b>1.357</b>
a) Ibilgetuaren amortizazioa (+) <i>Amortización del inmovilizado (+)</i>	97.231
d) Diru-laguntzen egozpena (-) <i>Imputación de subvenciones (-)</i>	(97.231)
h) Gastu finantzarioak (+) <i>Gastos financieros (+)</i>	1.357
3. Kapital korrientearen aldaketak <i>Cambios en el capital corriente</i>	<b>1.211.467</b>
b) Zordunak eta kobratzeko bestelako kontuak (+/-) <i>Deudores y otras cuentas a cobrar(+/-)</i>	167.247
d) Hartzekodunak eta ordaintzeko bestelako kontuak (+/-) <i>Acreedores y otras cuentas a pagar (+/-)</i>	1.044.220
4. Ustiapen-jardueretako bestelako diru-fluxuak (+/-) <i>Otros flujos de efectivo de las actividades de explotación (+/-)</i>	<b>(1.357)</b>
a) Interesen ordainketa (-) <i>Pagos de intereses (-)</i>	(1.357)
5. Ustiapen-jardueretako diru-fluxuak (+/--1+/-2+/-3+/-4) <i>Flujos de efectivo de las actividades de explotación (+/--1+/-2+/-3+/-4)</i>	<b>1.153.299</b>
<b>B) INBERTSIO-JARDUERETAKO DIRU-FLUXUAK (+/-)</b> <b>FLUJOS DE EFECTIVO DE LAS ACTIVIDADES DE INVERSIÓN (+/-)</b>	
8. Inbertsio-jardueretako diru-fluxuak (7-6) <i>Flujos de efectivo de las actividades de inversión (7-6)</i>	----
<b>C) FINANTZAKETA-JARDUERETAKO DIRU-FLUXUAK</b> <b>FLUJOS DE EFECTIVO DE LAS ACTIVIDADES DE FINANCIACIÓN</b>	
12. Finantzaketa-jardueretako diru-fluxuak (+/--9+/-10-11) <i>Flujos de efectivo de las actividades de financiación (+/--9+/-10-11)</i>	----
<b>D) KANBIO-TASEN ALDAKETEN ERAGINA</b> <b>EFECTO DE LAS VARIACIONES DE LOS TIPOS DE CAMBIO</b>	----
<b>E) ESKUDIRUAREN EDO BALIOKIDEEN GEHIKUNTZA/GUTXITZE GARBIA (+/--5+/-8+/-12+/-D)</b> <b>AUMENTO/DISMINUCIÓN NETA DEL EFECTIVO O EQUIVALENTES (+/--5+/-8+/-12+/-D)</b>	<b>1.153.299</b>

## Fundación Vasca BIO Euskal Fundazioa

EGINDAKOAREN KAPITAL AURREKONTUA  
PRESUPUESTO DE CAPITAL REALIZADO

Euro / Euros

INBERTSIOAK INVERSIONES	AURREKONTUA PRESUPUESTO	EGINDAKOA REALIZADO	ALDEA DIFERENCIA	%
II. INBERTSIO UKIEZIN, MATERIAL, ONDASUN HIGIEZIN ETA BESTE BATZUEN GEHIKUNTZA AUMENTO DE INVERSIONES INTANGIBLES, MATERIALES, INMOBILIARIAS Y OTRAS	281.119	-----	281.119	0
1. IBILGETU UKIEZINA INMOVILIZADO INTANGIBLE	30.000	-----	30.000	0
2. IBILGETU MATERIALA INMOVILIZADO MATERIAL	251.119	-----	251.119	0
VI. ESKUDIRUAREN EDO BALIOKIDEEN GEHIKUNTZA GARBIA AUMENTO NETO DEL EFECTIVO O EQUIVALENTES	-----	1.153.299	(1.153.299)	***
INBERTSIOAK GUZTIRA TOTAL INVERSIONES	281.119	1.153.299	(872.180)	410

Euro / Euros

FINANTZAKETA FINANCIACION	AURREKONTUA PRESUPUESTO	EGINDAKOA REALIZADO	ALDEA DIFERENCIA	%
I. USTIAPEN-JARDUERETAKO DIRU-FLUXU POSITIBOAK FLUJOS POSITIVOS DE EFECTIVO DE LAS ACTIVIDADES DE EXPLOTACIÓN	-----	1.153.299	(1.153.299)	***
III. JASOKO DIREN TRANSFERENTZIAK, DIRU-LAGUNTZAK, DOHANTZAK ETA LEGATUAK TRANSFERENCIAS, SUBVENCIONES, DONACIONES Y LEGADOS A RECIBIR	281.119	-----	281.119	0
FINANTZAKETA GUZTIRA TOTAL FINANCIACIÓN	281.119	1.153.299	(872.180)	410

**Fundación Vasca BIO Euskal Fundazioa**

**EGINDAKOAREN USTIAPEN AURREKONTUA**  
**PRESUPUESTO DE EXPLOTACION REALIZADO**

Euro / Euros

<b>GASTUAK GASTOS</b>	<b>AURREKONTUA PRESUPUESTO</b>	<b>EGINDAKOA REALIZADO</b>	<b>ALDEA DIFERENCIA</b>	<b>%</b>
<b>I. PERTSONAL-GASTUAK GASTOS DE PERSONAL</b>	<b>4.834.216</b>	<b>864.624</b>	<b>3.969.592</b>	<b>18</b>
1. SOLDATAK, LANSARIAK ETA ANTZEKOAK SUELDOS, SALARIOS Y ASIMILADOS	3.669.325	643.603	3.025.722	18
2. KARGA SOZIALAK ETA BESTE BATZUK CARGAS SOCIALES Y OTROS	1.164.891	221.021	943.870	19
<b>II. FUNTZIONAMENDU-GASTUAK GASTOS DE FUNCIONAMIENTO</b>	<b>2.972.354</b>	<b>387.369</b>	<b>2.584.985</b>	<b>13</b>
1. HORNIKUNTZAK APROVISIONAMIENTOS	694.301	39.323	654.978	6
2. KANPOKO ZERBITZUAK SERVICIOS EXTERIORES	2.278.053	348.046	1.930.007	15
<b>III. GASTU FINANTZARIOAK GASTOS FINANCIEROS</b>	<b>13.800</b>	<b>1.357</b>	<b>12.443</b>	<b>10</b>
2. HIRUGARRENEKIKO ZORRENAK POR DEUDAS CON TERCEROS	13.800	1.357	12.443	10
<b>IV. ENTITATEAK EMANGO DITUEN DIRU-LAGUNTZAK ETA EGINGO DITUEN TRANSFERENTZIAK SUBVENCIONES A CONCEDER Y TRANSFERENCIAS A REALIZAR POR LA ENTIDAD</b>	<b>756.154</b>	<b>8.000</b>	<b>748.154</b>	<b>1</b>
<b>VI. USTIAPEN-JARDUERETAKO DIRU-FLUXU POSITIBOAK FLUJOS POSITIVOS DE EFECTIVO DE LAS ACTIVIDADES DE EXPLOTACIÓN</b>	<b>----</b>	<b>1.153.299</b>	<b>(1.153.299)</b>	<b>***</b>
<b>GASTUAK GUZTIRA TOTAL GASTOS</b>	<b>8.576.524</b>	<b>2.414.649</b>	<b>6.161.875</b>	<b>28</b>

Euro / Euros



<b>DIRU-SARRERAK INGRESOS</b>	<b>AURREKONTUA PRESUPUESTO</b>	<b>EGINDAKOA REALIZADO</b>	<b>ALDEA DIFERENCIA</b>	<b>%</b>
<b>I. NEGOZIO-ZIFRAREN ZENBATEKO GARBIA IMPORTE NETO DE LA CIFRA DE NEGOCIOS</b>	<b>350.676</b>	<b>76.626</b>	<b>274.050</b>	<b>22</b>
2. ZERBITZU-EMATEAK PRESTACIONES DE SERVICIOS	350.676	76.626	274.050	22
<b>II. USTIAPENENKO BESTELAKO DIRU-SARRERAK OTROS INGRESOS DE EXPLOTACIÓN</b>	<b>3.000</b>	<b>----</b>	<b>3.000</b>	<b>0</b>
<b>IV. USTIAPENENKO TRANSFERENTZIAK ETA DIRU-LAGUNTZAK TRANSFERENCIAS Y SUBVENCIONES DE EXPLOTACIÓN</b>	<b>8.222.848</b>	<b>1.126.556</b>	<b>7.096.292</b>	<b>14</b>
<b>VI. ORDAINTEKO KONTUEN GEHIKETA ETA KOBRATZEKO KONTUEN GUTXITZE GARBIAK AUMENTO CUENTAS A PAGAR Y DISMINUCIÓN CUENTAS A COBRAR NETOS</b>	<b>----</b>	<b>1.211.467</b>	<b>(1.211.467)</b>	<b>***</b>
<b>DIRU-SARRERAK GUZTIRA TOTAL INGRESOS</b>	<b>8.576.524</b>	<b>2.414.649</b>	<b>6.161.875</b>	<b>28</b>





**IX. TURISMOA, MERKATARITZA ETA KONTSUMOA**  
***TURISMO, COMERCIO Y CONSUMO***







**Basquetour, S.A.**

**EGOERA BALANTZEA**  
**BALANCE DE SITUACION**

Euro / Euros

AKTIBOA ACTIVO	31/03/2018	ONDARE GARBIA ETA PASIBOA PATRIMONIO NETO Y PASIVO	31/03/2018
<b>A) AKTIBO EZ-KORRIENTEA</b> <b>ACTIVO NO CORRIENTE</b>	<b>276.856</b>	<b>A) ONDARE GARBIA</b> <b>PATRIMONIO NETO</b>	<b>180.916</b>
I. Ibilgetu ukiezina <i>Inmovilizado intangible</i>	240.261	<b>A-1) Fondo propioak</b> <b>Fondos propios</b>	<b>(94.954)</b>
1. Garapena <i>Desarrollo</i>	120.933	I. Kapitala <i>Capital</i>	90.000
7. Bestelako ibilgetu ukiezina <i>Otro inmovilizado intangible</i>	119.328	1. Kapital eskrituratua <i>Capital escriturado</i>	90.000
II. Ibilgetu materiala <i>Inmovilizado material</i>	33.776	V. Aurreko ekitaldietako emaitzak <i>Resultados de ejercicios anteriores</i>	(86.832)
2. Instalazio teknikoak eta bestelako ibilgetu materiala <i>Instalaciones técnicas y otro inmovilizado material</i>	33.776	2. (Aurreko ekitaldietako emaitza negatiboak) <i>(Resultados negativos de ejercicios anteriores)</i>	(86.832)
V. Epe luzeko finantza inbertsioak <i>Inversiones financieras a largo plazo</i>	2.819	VII. Ekitaldiko emaitza <i>Resultado del ejercicio</i>	(98.122)
5. Bestelako aktibo finantzarioak <i>Otros activos financieros</i>	2.819	<b>A-3) Jasotako diru-laguntzak, dohaintzak eta legatuak</b> <b>Subvenciones, donaciones y legados recibidos</b>	<b>275.870</b>
<b>B) AKTIBO KORRIENTEA</b> <b>ACTIVO CORRIENTE</b>	<b>2.706.255</b>	<b>B) PASIBO EZ-KORRIENTEA</b> <b>PASIVO NO CORRIENTE</b>	<b>1.214</b>
III. Merkataritza zordunak eta kobratzeko bestelako kontuak <i>Deudores comerciales y otras cuentas a cobrar</i>	41.749	I. Epe luzeko hornidurak <i>Provisiones a largo plazo</i>	1.214
3. Hainbat zordun <i>Deudores varios</i>	41.749	4. Bestelako hornidurak <i>Otras provisiones</i>	1.214
VII. Diruzaintza eta bestelako aktibo likido baliokideak <i>Efectivo y otros activos líquidos equivalentes</i>	2.664.506	<b>C) PASIBO KORRIENTEA</b> <b>PASIVO CORRIENTE</b>	<b>2.800.981</b>
1. Diruzaintza <i>Tesorería</i>	2.664.506	III. Epe laburreko zorrak <i>Deudas a corto plazo</i>	180.228
		5. Bestelako pasibo finantzarioak <i>Otros pasivos financieros</i>	180.228
		V. Merkataritza hartzekodunak eta ordaintzeko bestelako kontuak <i>Acreedores comerciales y otras cuentas a pagar</i>	2.620.753
		2. Hornitzaileak, taldeko enpresak eta elkartuak <i>Proveedores, empresas del grupo y asociadas</i>	11.597
		3. Hainbat hartzekodun <i>Acreedores varios</i>	283.130
		4. Pertsonala (ordaintzeko dauden ordainsariak) <i>Personal (remuneraciones pendientes de pago)</i>	386
		6. Administrazio Publikoekin bestelako zorrak <i>Otras deudas con las Administraciones Públicas</i>	2.325.640
<b>AKTIBOA GUZTIRA (A+B)</b> <b>TOTAL ACTIVO (A+B)</b>	<b>2.983.111</b>	<b>ONDARE GARBIA ETA PASIBOA GUZTIRA (A+B+C)</b> <b>TOTAL PATRIMONIO NETO Y PASIVO (A+B+C)</b>	<b>2.983.111</b>

Basquetour, S.A.

GALDU-IRABAZIEN KONTUA  
CUENTA DE PERDIDAS Y GANANCIAS

Euro / Euros

GALDU-IRABAZIEN KONTUA CUENTA DE PERDIDAS Y GANANCIAS		31/03/2018
<b>A) ERAGIKETA JARRAITUAK</b> <b>OPERACIONES CONTINUADAS</b>		
<b>6. Ustiapeneko bestelako sarrerak</b> <b>Otros ingresos de explotación</b>		<b>1.289.988</b>
b) Ekitaldiko emaitzara egotzitako ustiapeneko diru-laguntzak <i>Subvenciones de explotación incorporadas al resultado del ejercicio</i>		1.289.988
<b>7. Pertsonal-gastuak</b> <b>Gastos de personal</b>		<b>(222.172)</b>
a) Soldatak, lansariak eta antzekoak <i>Sueldos, salarios y asimilados</i>		(169.862)
b) Karga sozialak <i>Cargas sociales</i>		(52.310)
<b>8. Ustiapeneko bestelako gastuak</b> <b>Otros gastos de explotación</b>		<b>(1.162.871)</b>
a) Kanpoko zerbitzuak <i>Servicios exteriores</i>		(1.162.871)
<b>9. Ibilgetuaren amortizazioa</b> <b>Amortización del inmovilizado</b>		<b>(3.067)</b>
<b>A.1) USTIAPENEO EMAITZA (1+2+3+4+5+6+7+8+9+10+11+12+13+14+15)</b> <b>RESULTADO DE EXPLOTACIÓN (1+2+3+4+5+6+7+8+9+10+11+12+13+14+15)</b>		<b>(98.122)</b>
<b>A.2) EMAITZA FINANTZARIOA (16+17+18+19+20+21)</b> <b>RESULTADO FINANCIERO (16+17+18+19+20+21)</b>		----
<b>A.3) ZERGA AURREKO EMAITZA (A.1+A.2)</b> <b>RESULTADO ANTES DE IMPUESTOS (A.1+A.2)</b>		<b>(98.122)</b>
<b>A.4) EKITALDIKO EMAITZA (A.3+22)</b> <b>RESULTADO DEL EJERCICIO (A.3+22)</b>		<b>(98.122)</b>

**Basquetour, S.A.**

**EFEKTIBO FLUXUEN EGOERA-ORRIA**  
**ESTADO DE FLUJOS DE EFECTIVO**

Euro / Euros

<b>DIRU-FLUXUEN EGOERA-ORRIA</b> <b>ESTADO DE FLUJOS DE EFECTIVO</b>	<b>31/03/2018</b>
<b>A) USTIAPEN-JARDUERETAKO DIRU-FLUXUAK</b> <b>FLUJOS DE EFECTIVO DE LAS ACTIVIDADES DE EXPLOTACIÓN</b>	
1. Ekitaldiko zerga aurreko emaitza <i>Resultado del ejercicio antes de impuestos</i>	(98.122)
2. Emaitzaren doikuntzak <i>Ajustes del resultado</i>	3.067
a) Ibilgetuaren amortizazioa (+) <i>Amortización del inmovilizado (+)</i>	3.067
3. Kapital korrientearen aldaketak <i>Cambios en el capital corriente</i>	1.698.446
b) Zordunak eta kobratzeko bestelako kontuak (+/-) <i>Deudores y otras cuentas a cobrar(+/-)</i>	46.641
c) Bestelako aktibo korrienteak (+/-) <i>Otros activos corrientes (+/-)</i>	139.202
d) Hartzekodunak eta ordaintzeko bestelako kontuak (+/-) <i>Acreedores y otras cuentas a pagar (+/-)</i>	1.512.603
5. Ustiapen-jardueretako diru-fluxuak (+/-1+/-2+/-3+/-4) <i>Flujos de efectivo de las actividades de explotación (+/-1+/-2+/-3+/-4)</i>	1.603.391
<b>B) INBERTSIO-JARDUERETAKO DIRU-FLUXUAK (+/-)</b> <b>FLUJOS DE EFECTIVO DE LAS ACTIVIDADES DE INVERSIÓN (+/-)</b>	
6. Inbertsioen ordainketak (-) <i>Pagos por inversión (-)</i>	(1.234)
c) Ibilgetu materiala <i>Inmovilizado material</i>	(1.234)
8. Inbertsio-jardueretako diru-fluxuak (7-6) <i>Flujos de efectivo de las actividades de inversión (7-6)</i>	(1.234)
<b>C) FINANTZAKETA-JARDUERETAKO DIRU-FLUXUAK</b> <b>FLUJOS DE EFECTIVO DE LAS ACTIVIDADES DE FINANCIACIÓN</b>	
10. Pasibo finantzarioko tresnen kobrantzak eta ordainketak <i>Cobros y pagos por instrumentos de pasivo financiero</i>	35.433
a) Jaulkipena <i>Emisión</i>	41.749
5 Bestelako zorrak (+) <i>Otras deudas (+)</i>	41.749
b) Itzulketak eta amortizazioak <i>Devolución y amortización de</i>	(6.316)
5. Bestelako zorrak (-) <i>Otras deudas (-)</i>	(6.316)
12. Finantzaketa-jardueretako diru-fluxuak (+/-9+/-10-11) <i>Flujos de efectivo de las actividades de financiación (+/-9+/-10-11)</i>	35.433
<b>D) KANBIO-TASEN ALDAKETEN ERAGINA</b> <b>EFECTO DE LAS VARIACIONES DE LOS TIPOS DE CAMBIO</b>	----
<b>E) ESKUDIRUAREN EDO BALIOKIDEEN GEHIKUNTZA/GUTXITZE GARBIA (+/-5+/-8+/-12+/-D)</b> <b>AUMENTO/DISMINUCIÓN NETA DEL EFECTIVO O EQUIVALENTES (+/-5+/-8+/-12+/-D)</b>	1.637.590

## Basquetour, S.A.

EGINDAKOAREN KAPITAL AURREKONTUA  
PRESUPUESTO DE CAPITAL REALIZADO

Euro / Euros

INBERTSIOAK INVERSIONES	AURREKONTUA PRESUPUESTO	EGINDAKOA REALIZADO	ALDEA DIFERENCIA	%
II. INBERTSIO UKIEZIN, MATERIAL, ONDASUN HIGIEZIN ETA BESTE BATZUEN GEHIKUNTZA AUMENTO DE INVERSIONES INTANGIBLES, MATERIALES, INMOBILIARIAS Y OTRAS	15.000	1.234	13.766	8
2. IBILGETU MATERIALA INMOVILIZADO MATERIAL	15.000	1.234	13.766	8
IV. PASIBO FINANTZARIOKO TRESNEN GUTXITZEA (ITZULKETA ETA AMORTIZAZIOA) DISMINUCIÓN DE INSTRUMENTOS PASIVO FINANCIERO (DEVOLUCIÓN Y AMORTIZACIÓN)	-----	6.316	(6.316)	***
4. BESTELAKO ZORRAK OTRAS DEUDAS	-----	6.316	(6.316)	***
VI. ESKUDIRUAREN EDO BALIOKIDEEN GEHIKUNTZA GARBIA AUMENTO NETO DEL EFECTIVO O EQUIVALENTES	-----	1.637.590	(1.637.590)	***
INBERTSIOAK GUZTIRA TOTAL INVERSIONES	15.000	1.645.140	(1.630.140)	***

Euro / Euros

FINANTZAKETA FINANCIACION	AURREKONTUA PRESUPUESTO	EGINDAKOA REALIZADO	ALDEA DIFERENCIA	%
I. USTIAPEN-JARDUERETAKO DIRU-FLUXU POSITIBOAK FLUJOS POSITIVOS DE EFECTIVO DE LAS ACTIVIDADES DE EXPLOTACIÓN	-----	1.603.391	(1.603.391)	***
III. JASOKO DIREN TRANSFERENTZIAK, DIRU-LAGUNTZAK, DOHAINTZAK ETA LEGATUAK TRANSFERENCIAS, SUBVENCIONES, DONACIONES Y LEGADOS A RECIBIR	15.000	-----	15.000	0
V. PASIBO FINANTZARIOKO TRESNEN GEHIKUNTZA AUMENTO DE INSTRUMENTOS DE PASIVO FINANCIERO	-----	41.749	(41.749)	***
4. BESTELAKO ZORRAK OTRAS DEUDAS	-----	41.749	(41.749)	***
FINANTZAKETA GUZTIRA TOTAL FINANCIACIÓN	15.000	1.645.140	(1.630.140)	***

**Basquetour, S.A.**

**EGINDAKOAREN USTIAPEN AURREKONTUA**  
**PRESUPUESTO DE EXPLOTACION REALIZADO**



Euro / Euros

<b>GASTUAK GASTOS</b>	<b>AURREKONTUA PRESUPUESTO</b>	<b>EGINDAKOA REALIZADO</b>	<b>ALDEA DIFERENCIA</b>	<b>%</b>
<b>I. PERTSONAL-GASTUAK GASTOS DE PERSONAL</b>	<b>1.118.928</b>	<b>222.172</b>	<b>896.756</b>	<b>20</b>
1. SOLDATAK, LANSARIAK ETA ANTZEKOAK SUELDOS, SALARIOS Y ASIMILADOS	873.295	169.862	703.433	19
2. KARGA SOZIALAK ETA BESTE BATZUK CARGAS SOCIALES Y OTROS	245.633	52.310	193.323	21
<b>II. FUNTZIONAMENDU-GASTUAK GASTOS DE FUNCIONAMIENTO</b>	<b>6.709.241</b>	<b>1.162.871</b>	<b>5.546.370</b>	<b>17</b>
2. KANPOKO ZERBITZUAK SERVICIOS EXTERIORES	6.709.241	1.162.871	5.546.370	17
<b>VI. USTIAPEN-JARDUERETAKO DIRU-FLUXU POSITIBOAK FLUJOS POSITIVOS DE EFECTIVO DE LAS ACTIVIDADES DE EXPLOTACIÓN</b>	<b>----</b>	<b>1.603.391</b>	<b>(1.603.391)</b>	<b>***</b>
<b>GASTUAK GUZTIRA TOTAL GASTOS</b>	<b>7.828.169</b>	<b>2.988.434</b>	<b>4.839.735</b>	<b>38</b>

Euro / Euros


<b>DIRU-SARRERAK INGRESOS</b>	<b>AURREKONTUA PRESUPUESTO</b>	<b>EGINDAKOA REALIZADO</b>	<b>ALDEA DIFERENCIA</b>	<b>%</b>
<b>IV. USTIAPENENKO TRANSFERENTZIAK ETA DIRU-LAGUNTZAK TRANSFERENCIAS Y SUBVENCIONES DE EXPLOTACIÓN</b>	<b>7.828.169</b>	<b>1.289.988</b>	<b>6.538.181</b>	<b>16</b>
<b>VI. ORDAINTEKO KONTUEN GEHIKETA ETA KOBRATZEKO KONTUEN GUTXITZE GARBIAK AUMENTO CUENTAS A PAGAR Y DISMINUCIÓN CUENTAS A COBRAR NETOS</b>	<b>----</b>	<b>1.698.446</b>	<b>(1.698.446)</b>	<b>***</b>
<b>DIRU-SARRERAK GUZTIRA TOTAL INGRESOS</b>	<b>7.828.169</b>	<b>2.988.434</b>	<b>4.839.735</b>	<b>38</b>






**X. KULTURA ETA HIZKUNTZA POLITIKA**  
***CULTURA Y POLÍTICA LINGÜÍSTICA***











**Euskal Irrati Tebista**

**EGOERA BALANTZEA**  
**BALANCE DE SITUACION**

Euro / Euros

<b>AKTIBOA ACTIVO</b>	<b>31/03/2018</b>	<b>ONDARE GARBIA ETA PASIBOA PATRIMONIO NETO Y PASIVO</b>	<b>31/03/2018</b>
<b>A) AKTIBO EZ-KORRIENTEA ACTIVO NO CORRIENTE</b>	<b>66.320.644</b>	<b>A) ONDARE GARBIA PATRIMONIO NETO</b>	<b>66.801.130</b>
I. Ibilgetu ukiezina <i>Inmovilizado intangible</i>	686.735	<b>A-1) Fondo propioak Fondos propios</b>	<b>66.160.118</b>
5. Aplikazio informatikoak <i>Aplicaciones informáticas</i>	45.724	I. Fondo soziala <i>Fondo social</i>	79.866.005
7. Bestelako ibilgetu ukiezina <i>Otro inmovilizado intangible</i>	641.011	V. Aurreko ekitaldietako emaitzak <i>Resultados de ejercicios anteriores</i>	(13.656.869)
II. Ibilgetu materiala <i>Inmovilizado material</i>	16.238.631	2. (Aurreko ekitaldietako emaitza negatiboak) <i>(Resultados negativos de ejercicios anteriores)</i>	(13.656.869)
1. Lurrak eta eraikuntzak <i>Terrenos y construcciones</i>	16.238.631	VII. Ekitaldiko emaitza <i>Resultado del ejercicio</i>	(49.018)
IV. Taldeko enpresetan eta elkartuetan epe luzeko inbertsioak <i>Inversiones empresas del grupo y asociadas a largo plazo</i>	49.281.947	<b>A-3) Jasotako diru-laguntzak, dohaintzak eta legatuak Subvenciones, donaciones y legados recibidos</b>	<b>641.012</b>
1. Ondare-tresnak <i>Instrumentos de patrimonio</i>	48.431.947	<b>B) PASIBO EZ-KORRIENTEA PASIVO NO CORRIENTE</b>	<b>476.474</b>
2. Enpresei emandako kredituak <i>Créditos a empresas</i>	850.000	I. Epe luzeko hornidurak <i>Provisiones a largo plazo</i>	476.474
V. Epe luzeko finantza inbertsioak <i>Inversiones financieras a largo plazo</i>	113.331	4. Bestelako hornidurak <i>Otras provisiones</i>	476.474
5. Bestelako aktibo finantzarioak <i>Otros activos financieros</i>	113.331	<b>C) PASIBO KORRIENTEA PASIVO CORRIENTE</b>	<b>20.014.211</b>
<b>B) AKTIBO KORRIENTEA ACTIVO CORRIENTE</b>	<b>20.971.171</b>	II. Epe laburreko hornidurak <i>Provisiones a corto plazo</i>	35.154
III. Merkataritza zordunak eta kobratzeko bestelako kontuak <i>Deudores comerciales y otras cuentas a cobrar</i>	1.663.697	IV. Taldeko enprekin eta elkartuekin epe laburreko zorrak <i>Deudas con empresas del grupo y asociadas a corto plazo</i>	19.310.975
1. Bezeroak, salmentengatik eta zerbitzu-emeategatik <i>Clientes por ventas y prestaciones de servicios</i>	25.452	V. Merkataritza hartzekodunak eta ordaintzeko bestelako kontuak <i>Acreedores comerciales y otras cuentas a pagar</i>	668.082
3. Hainbat zordun <i>Deudores varios</i>	1.623.512	1. Hornitzaileak <i>Proveedores</i>	254.281
4. Pertsonala <i>Personal</i>	14.733	2. Hornitzaileak, taldeko enpresak eta elkartuak <i>Proveedores, empresas del grupo y asociadas</i>	11.771
VI. Epe laburreko aldizkapenak <i>Periodificaciones a corto plazo</i>	6.326	3. Hainbat hartzekodun <i>Acreedores varios</i>	8.444
VII. Diruzaintza eta bestelako aktibo likido baliokideak <i>Efectivo y otros activos líquidos equivalentes</i>	19.301.148	4. Pertsonala (ordaintzeko dauden ordainsariak) <i>Personal (remuneraciones pendientes de pago)</i>	110.071
1. Diruzaintza <i>Tesorería</i>	19.301.148	6. Administrazio Publikoekin bestelako zorrak <i>Otras deudas con las Administraciones Públicas</i>	283.515
<b>AKTIBOA GUZTIRA (A+B) TOTAL ACTIVO (A+B)</b>	<b>87.291.815</b>	<b>ONDARE GARBIA ETA PASIBOA GUZTIRA (A+B+C) TOTAL PATRIMONIO NETO Y PASIVO (A+B+C)</b>	<b>87.291.815</b>

## Euskal Irrati Telebista

GALDU-IRABAZIEN KONTUA  
CUENTA DE PERDIDAS Y GANANCIAS

Euro / Euros

GALDU-IRABAZIEN KONTUA CUENTA DE PERDIDAS Y GANANCIAS		31/03/2018
<b>A) ERAGIKETA JARRAITUAK</b> <b>OPERACIONES CONTINUADAS</b>		
<b>4. Hornikuntzak</b> <b>Aprovisionamientos</b>		<b>(8.990)</b>
b) Lehengaien eta bestelako material kontsumigarrien kontsumoa <i>Consumo de materias primas y otras materias consumibles</i>		(402)
c) Beste enpresa batzuek egindako lanak <i>Trabajos realizados por otras empresas</i>		(8.588)
<b>6. Ustiapeneko bestelako sarrerak</b> <b>Otros ingresos de explotación</b>		<b>31.799.899</b>
a) Sarrera osagarriak eta kudeaketa arrunteko beste batzuk <i>Ingresos accesorios y otros de gestión corriente</i>		1.088.689
b) Ekitaldiko emaitzara egotzitako ustiapeneko diru-laguntzak <i>Subvenciones de explotación incorporadas al resultado del ejercicio</i>		30.711.210
<b>7. Pertsonal-gastuak</b> <b>Gastos de personal</b>		<b>(1.004.810)</b>
a) Soldatak, lansariak eta antzekoak <i>Sueldos, salarios y asimilados</i>		(772.941)
b) Karga sozialak <i>Cargas sociales</i>		(231.869)
<b>8. Ustiapeneko bestelako gastuak</b> <b>Otros gastos de explotación</b>		<b>(680.105)</b>
a) Kanpoko zerbitzuak <i>Servicios exteriores</i>		(680.105)
<b>9. Ibilgetuaren amortizazioa</b> <b>Amortización del inmovilizado</b>		<b>(149.994)</b>
<b>13. Entitateak emandako diru-laguntzak eta egindako transferentziak</b> <b>Subvenciones concedidas y transferencias realizadas por la entidad</b>		<b>(30.004.279)</b>
<b>A.1) USTIAPENEO EMAITZA (1+2+3+4+5+6+7+8+9+10+11+12+13+14+15)</b> <b>RESULTADO DE EXPLOTACIÓN (1+2+3+4+5+6+7+8+9+10+11+12+13+14+15)</b>		<b>(48.279)</b>
<b>17. Gastu finantzarioak</b> <b>Gastos financieros</b>		<b>(739)</b>
b) Hirugarrenetikiko zorrenak <i>Por deudas con terceros</i>		(739)
<b>A.2) EMAITZA FINANTZARIOA (16+17+18+19+20+21)</b> <b>RESULTADO FINANCIERO (16+17+18+19+20+21)</b>		<b>(739)</b>
<b>A.3) ZERGA AURREKO EMAITZA (A.1+A.2)</b> <b>RESULTADO ANTES DE IMPUESTOS (A.1+A.2)</b>		<b>(49.018)</b>
<b>A.4) EKITALDIKO EMAITZA (A.3+22)</b> <b>RESULTADO DEL EJERCICIO (A.3+22)</b>		<b>(49.018)</b>

**Euskal Irrati Telebista**

**EFEKTIBO FLUXUEN EGOERA-ORRIA**  
**ESTADO DE FLUJOS DE EFECTIVO**

Euro / Euros

<b>DIRU-FLUXUEN EGOERA-ORRIA</b> <b>ESTADO DE FLUJOS DE EFECTIVO</b>	<b>31/03/2018</b>
<b>A) USTIAPEN-JARDUERETAKO DIRU-FLUXUAK</b> <b>FLUJOS DE EFECTIVO DE LAS ACTIVIDADES DE EXPLOTACIÓN</b>	
1. Ekitaldiko zerga aurreko emaitza <i>Resultado del ejercicio antes de impuestos</i>	(49.018)
2. Emaitzaren doikuntzak <i>Ajustes del resultado</i>	150.733
a) Ibilgetuaren amortizazioa (+) <i>Amortización del inmovilizado (+)</i>	149.994
h) Gastu finantzarioak (+) <i>Gastos financieros (+)</i>	739
3. Kapital korrientearen aldaketak <i>Cambios en el capital corriente</i>	2.903.278
b) Zordunak eta kobratzeko bestelako kontuak (+/-) <i>Deudores y otras cuentas a cobrar(+/-)</i>	755.722
d) Hartzekodunak eta ordaintzeko bestelako kontuak (+/-) <i>Acreedores y otras cuentas a pagar (+/-)</i>	2.147.556
4. Ustiapen-jardueretako bestelako diru-fluxuak (+/-) <i>Otros flujos de efectivo de las actividades de explotación (+/-)</i>	(739)
a) Interesen ordainketa (-) <i>Pagos de intereses (-)</i>	(739)
5. Ustiapen-jardueretako diru-fluxuak (+/--1+/-2+/-3+/-4) <i>Flujos de efectivo de las actividades de explotación (+/--1+/-2+/-3+/-4)</i>	3.004.254
<b>B) INBERTSIO-JARDUERETAKO DIRU-FLUXUAK (+/-)</b> <b>FLUJOS DE EFECTIVO DE LAS ACTIVIDADES DE INVERSIÓN (+/-)</b>	
6. Inbertsioen ordainketak (-) <i>Pagos por inversión (-)</i>	(29.639)
b) Ibilgetu ukiezina <i>Inmovilizado intangible</i>	(29.639)
8. Inbertsio-jardueretako diru-fluxuak (7-6) <i>Flujos de efectivo de las actividades de inversión (7-6)</i>	(29.639)
<b>C) FINANTZAKETA-JARDUERETAKO DIRU-FLUXUAK</b> <b>FLUJOS DE EFECTIVO DE LAS ACTIVIDADES DE FINANCIACIÓN</b>	
12. Finantzaketa-jardueretako diru-fluxuak (+/-9+/-10-11) <i>Flujos de efectivo de las actividades de financiación (+/-9+/-10-11)</i>	----
<b>D) KANBIO-TASEN ALDAKETEN ERAGINA</b> <b>EFECTO DE LAS VARIACIONES DE LOS TIPOS DE CAMBIO</b>	----
<b>E) ESKUDIRUAREN EDO BALIOKIDEEN GEHIKUNTZA/GUTXITZE GARBIA (+/-5+/-8+/-12+/-D)</b> <b>AUMENTO/DISMINUCIÓN NETA DEL EFECTIVO O EQUIVALENTES (+/-5+/-8+/-12+/-D)</b>	2.974.615

## Euskal Irrati Telebista

EGINDAKOAREN KAPITAL AURREKONTUA  
PRESUPUESTO DE CAPITAL REALIZADO

Euro / Euros

INBERTSIOAK INVERSIONES	AURREKONTUA PRESUPUESTO	EGINDAKOA REALIZADO	ALDEA DIFERENCIA	%
<b>II. INBERTSIO UKIEZIN, MATERIAL, ONDASUN HIGIEZIN ETA BESTE BATZUEN GEHIKUNTZA AUMENTO DE INVERSIONES INTANGIBLES, MATERIALES, INMOBILIARIAS Y OTRAS</b>	18.260	-----	18.260	0
1. IBILGETU UKIEZINA INMOVILIZADO INTANGIBLE	10.000	-----	10.000	0
2. IBILGETU MATERIALA INMOVILIZADO MATERIAL	8.260	-----	8.260	0
<b>III. FINANTZA-INBERTSIOEN GEHIKUNTZA ETA ONDARE-TRESNEN GUTXITZEA AUMENTO DE INVERSIONES FINANCIERAS Y DISMINUCIÓN DE INSTRUMENTOS PATRIMONIO</b>	3.881.740	-----	3.881.740	0
1. FINANTZA-INBERTSIOAK TALDEKO ENPRESETAN ETA ELKARTUETAN INVERSIONES FINANCIERAS EN EMPRESAS DEL GRUPO Y ASOCIADAS	3.881.740	-----	3.881.740	0
<b>IV. PASIBO FINANTZARIKO TRESNEN GUTXITZEA (ITZULKETA ETA AMORTIZAZIOA) DISMINUCIÓN DE INSTRUMENTOS PASIVO FINANCIERO (DEVOLUCIÓN Y AMORTIZACIÓN)</b>	-----	29.639	(29.639)	***
4. BESTELAKO ZORRAK OTRAS DEUDAS	-----	29.639	(29.639)	***
<b>VI. ESKUDIRUAREN EDO BALIOKIDEEN GEHIKUNTZA GARBIA AUMENTO NETO DEL EFECTIVO O EQUIVALENTES</b>	-----	2.974.615	(2.974.615)	***
<b>INBERTSIOAK GUZTIRA TOTAL INVERSIONES</b>	<b>3.900.000</b>	<b>3.004.254</b>	<b>895.746</b>	<b>77</b>

Euro / Euros

FINANTZAKETA FINANCIACION	AURREKONTUA PRESUPUESTO	EGINDAKOA REALIZADO	ALDEA DIFERENCIA	%
<b>I. USTIAPEN-JARDUERETAKO DIRU-FLUXU POSITIBOAK FLUJOS POSITIVOS DE EFECTIVO DE LAS ACTIVIDADES DE EXPLOTACIÓN</b>	-----	3.004.254	(3.004.254)	***
<b>IV. ONDARE-TRESNEN GEHIKUNTZA ETA FINANTZA-INBERTSIOEN GUTXITZEA AUMENTO DE INSTRUMENTOS PATRIMONIO Y DISMINUCIÓN DE INVERSIONES FINANCIERAS</b>	3.900.000	-----	3.900.000	0
1. ONDARE-TRESNEN JAULKIPENA EMISIÓN DE INSTRUMENTOS DE PATRIMONIO	3.900.000	-----	3.900.000	0
<b>FINANTZAKETA GUZTIRA TOTAL FINANCIACIÓN</b>	<b>3.900.000</b>	<b>3.004.254</b>	<b>895.746</b>	<b>77</b>

**Euskal Irrati Telebista**

**EGINDAKOAREN USTIAPEN AURREKONTUA**  
**PRESUPUESTO DE EXPLOTACION REALIZADO**



Euro / Euros

<b>GASTUAK GASTOS</b>	<b>AURREKONTUA PRESUPUESTO</b>	<b>EGINDAKOA REALIZADO</b>	<b>ALDEA DIFERENCIA</b>	<b>%</b>
<b>I. PERTSONAL-GASTUAK GASTOS DE PERSONAL</b>	<b>4.154.591</b>	<b>1.004.810</b>	<b>3.149.781</b>	<b>24</b>
1. SOLDATAK, LANSARIAK ETA ANTZEKOAK SUELDOS, SALARIOS Y ASIMILADOS	3.212.722	772.941	2.439.781	24
2. KARGA SOZIALAK ETA BESTE BATZUK CARGAS SOCIALES Y OTROS	941.869	231.869	710.000	25
<b>II. FUNTZIONAMENDU-GASTUAK GASTOS DE FUNCIONAMIENTO</b>	<b>3.310.057</b>	<b>689.095</b>	<b>2.620.962</b>	<b>21</b>
1. HORNIKUNTZAK APROVISIONAMIENTOS	44.591	8.990	35.601	20
2. KANPOKO ZERBITZUAK SERVICIOS EXTERIORES	3.262.665	680.105	2.582.560	21
3. TRIBUTUAK TRIBUTOS	2.801	-----	2.801	0
<b>III. GASTU FINANTZARIOAK GASTOS FINANCIEROS</b>	<b>-----</b>	<b>739</b>	<b>(739)</b>	<b>***</b>
2. HIRUGARRENEKIKO ZORRENAK POR DEUDAS CON TERCEROS	-----	739	(739)	***
<b>IV. ENTITATEAK EMANGO DITUEN DIRU-LAGUNTZAK ETA EGINGO DITUEN TRANSFERENTZIAK SUBVENCIONES A CONCEDER Y TRANSFERENCIAS A REALIZAR POR LA ENTIDAD</b>	<b>120.017.116</b>	<b>30.004.279</b>	<b>90.012.837</b>	<b>25</b>
<b>VI. USTIAPEN-JARDUERETAKO DIRU-FLUXU POSITIBOAK FLUJOS POSITIVOS DE EFECTIVO DE LAS ACTIVIDADES DE EXPLOTACIÓN</b>	<b>-----</b>	<b>3.004.254</b>	<b>(3.004.254)</b>	<b>***</b>
<b>GASTUAK GUZTIRA TOTAL GASTOS</b>	<b>127.481.764</b>	<b>34.703.177</b>	<b>92.778.587</b>	<b>27</b>

Euro / Euros

<b>DIRU-SARRERAK INGRESOS</b>	<b>AURREKONTUA PRESUPUESTO</b>	<b>EGINDAKOA REALIZADO</b>	<b>ALDEA DIFERENCIA</b>	<b>%</b>
<b>II. USTIAPENENKO BESTELAKO DIRU-SARRERAK OTROS INGRESOS DE EXPLOTACIÓN</b>	<b>3.988.182</b>	<b>1.088.689</b>	<b>2.899.493</b>	<b>27</b>
<b>IV. USTIAPENENKO TRANSFERENTZIAK ETA DIRU-LAGUNTZAK TRANSFERENCIAS Y SUBVENCIONES DE EXPLOTACIÓN</b>	<b>123.493.582</b>	<b>30.711.210</b>	<b>92.782.372</b>	<b>25</b>
<b>VI. ORDAINTEZKO KONTUEN GEHIKETA ETA KOBRATZEKO KONTUEN GUTXITZE GARBIAK AUMENTO CUENTAS A PAGAR Y DISMINUCIÓN CUENTAS A COBRAR NETOS</b>	<b>-----</b>	<b>2.903.278</b>	<b>(2.903.278)</b>	<b>***</b>
<b>DIRU-SARRERAK GUZTIRA TOTAL INGRESOS</b>	<b>127.481.764</b>	<b>34.703.177</b>	<b>92.778.587</b>	<b>27</b>







**Euskal Telebista, S.A.**

**EGOERA BALANTZEA**  
**BALANCE DE SITUACION**

Euro / Euros

<b>AKTIBOA ACTIVO</b>	<b>31/03/2018</b>	<b>ONDARE GARBIA ETA PASIBOA PATRIMONIO NETO Y PASIVO</b>	<b>31/03/2018</b>
<b>A) AKTIBO EZ-KORRIENTEA ACTIVO NO CORRIENTE</b>	<b>34.919.937</b>	<b>A) ONDARE GARBIA PATRIMONIO NETO</b>	<b>46.228.289</b>
I. Ibilgetu ukiezina <i>Inmovilizado intangible</i>	7.674.088	<b>A-1) Fondo propioak Fondos propios</b>	<b>36.037.137</b>
3. Patenteak, lizentziak, markak eta antzekoak <i>Patentes, licencias, marcas y similares</i>	7.494.439	I. Kapitala <i>Capital</i>	50.956.043
5. Aplikazio informatikoak <i>Aplicaciones informáticas</i>	179.649	1. Kapital eskrituratu <i>Capital escriturado</i>	50.956.043
II. Ibilgetu materiala <i>Inmovilizado material</i>	27.245.849	V. Aurreko ekitaldietako emaitzak <i>Resultados de ejercicios anteriores</i>	(20.069.847)
1. Lurra eta eraikuntzak <i>Terrenos y construcciones</i>	22.753.604	2. (Aurreko ekitaldietako emaitza negatiboak) <i>(Resultados negativos de ejercicios anteriores)</i>	(20.069.847)
2. Instalazio teknikoak eta bestelako ibilgetu materiala <i>Instalaciones técnicas y otro inmovilizado material</i>	4.486.535	VI. Bazkideen bestelako ekarpenak <i>Otras aportaciones de socios</i>	5.039.629
3. Ekoizpen-bidean den ibilgetu eta aurrerakinak <i>Inmovilizado en curso y anticipos</i>	5.710	VII. Ekitaldiko emaitza <i>Resultado del ejercicio</i>	111.312
<b>B) AKTIBO KORRIENTEA ACTIVO CORRIENTE</b>	<b>27.691.576</b>	<b>A-3) Jasotako diru-laguntzak, dohaintzak eta legatuak Subvenciones, donaciones y legados recibidos</b>	<b>10.191.152</b>
II. Izakinak <i>Existencias</i>	6.892.669	<b>B) PASIBO EZ-KORRIENTEA PASIVO NO CORRIENTE</b>	<b>----</b>
2. Lehengaiak eta bestelako hornikuntzak <i>Materias primas y otros aprovisionamientos</i>	20.928	<b>C) PASIBO KORRIENTEA PASIVO CORRIENTE</b>	<b>16.383.224</b>
4. Produktu bukatuak <i>Productos terminados</i>	6.871.741	II. Epe laburreko hornidurak <i>Provisiones a corto plazo</i>	2.754.898
III. Merkataritza zordunak eta kobratzeko bestelako kontuak <i>Deudores comerciales y otras cuentas a cobrar</i>	5.204.051	III. Epe laburreko zorrak <i>Deudas a corto plazo</i>	756.281
1. Bezeroak, salmentengatik eta zerbitzu-emeategatik <i>Clientes por ventas y prestaciones de servicios</i>	1.825.311	5. Bestelako pasibo finantzarioak <i>Otros pasivos financieros</i>	756.281
2. Bezeroak, taldeko enpresak eta elkartuak <i>Clientes, empresas del grupo y asociadas</i>	181.033	V. Merkataritza hartzekodunak eta ordaintzeko bestelako kontuak <i>Acreedores comerciales y otras cuentas a pagar</i>	12.872.045
4. Pertsonala <i>Personal</i>	77.165	1. Hornitzaileak <i>Proveedores</i>	10.099.324
6. Administrazio Publikoekin bestelako hartzeak <i>Otros créditos con las Administraciones Públicas</i>	3.120.542	2. Hornitzaileak, taldeko enpresak eta elkartuak <i>Proveedores, empresas del grupo y asociadas</i>	652.798
IV. Taldeko enpresetan eta elkartuetan epe laburreko inbertsioak <i>Inversiones empresas del grupo y asociadas a corto plazo</i>	15.547.202	3. Hainbat hartzekodun <i>Acreedores varios</i>	65.378
5. Bestelako aktibo finantzarioak <i>Otros activos financieros</i>	15.547.202	4. Pertsonala (ordaintzeko dauden ordainsariak) <i>Personal (remuneraciones pendientes de pago)</i>	851.783
V. Epe laburreko finantza-inbertsioak <i>Inversiones financieras a corto plazo</i>	10.800	6. Administrazio Publikoekin bestelako zorrak <i>Otras deudas con las Administraciones Públicas</i>	1.196.947
5. Bestelako aktibo finantzarioak <i>Otros activos financieros</i>	10.800	7. Bezeroek emandako aurrerakinak <i>Anticipos de clientes</i>	5.815
VI. Epe laburreko aldirakapenak <i>Periodificaciones a corto plazo</i>	28.813		
VII. Diruzaintza eta bestelako aktibo likido baliokideak <i>Efectivo y otros activos líquidos equivalentes</i>	8.041		
1. Diruzaintza <i>Tesorería</i>	8.041		
<b>AKTIBOA GUZTIRA (A+B) TOTAL ACTIVO (A+B)</b>	<b>62.611.513</b>	<b>ONDARE GARBIA ETA PASIBOA GUZTIRA (A+B+C) TOTAL PATRIMONIO NETO Y PASIVO (A+B+C)</b>	<b>62.611.513</b>

Euskal Telebista, S.A.

GALDU-IRABAZIEN KONTUA  
CUENTA DE PERDIDAS Y GANANCIAS

Euro / Euros

GALDU-IRABAZIEN KONTUA CUENTA DE PERDIDAS Y GANANCIAS	31/03/2018
<b>A) ERAGIKETA JARRAITUAK OPERACIONES CONTINUADAS</b>	
1. <b>Negoio-zifraren zenbateko garbia Importe neto de la cifra de negocios</b>	<b>1.856.860</b>
a) Salmentak Ventas	1.735.487
b) Zerbitzu-emateak Prestaciones de servicios	121.373
2. <b>Produktu bukatuen eta ekoizpen-bidean diren produktuen izakinen aldaketa Variación de existencias de productos terminados y en curso de fabricación</b>	<b>581.758</b>
4. <b>Hornikuntzak Aprovisionamientos</b>	<b>(11.911.777)</b>
b) Lehengaien eta bestelako material kontsumigarrien kontsumoa Consumo de materias primas y otras materias consumibles	(3.598.741)
c) Beste enpresa batzuek egindako lanak Trabajos realizados por otras empresas	(8.313.036)
6. <b>Ustiapeneko bestelako sarrerak Otros ingresos de explotación</b>	<b>25.050.728</b>
a) Sarrera osagarriak eta kudeaketa arrunteko beste batzuk Ingresos accesorios y otros de gestión corriente	580.847
b) Ekitaldiko emaitzara egotzitako ustiapeneko diru-laguntzak Subvenciones de explotación incorporadas al resultado del ejercicio	24.469.881
7. <b>Pertsonal-gastuak Gastos de personal</b>	<b>(9.286.721)</b>
a) Soldatak, lansariak eta antzekoak Sueldos, salarios y asimilados	(7.039.199)
b) Karga sozialak Cargas sociales	(2.247.522)
8. <b>Ustiapeneko bestelako gastuak Otros gastos de explotación</b>	<b>(5.532.872)</b>
a) Kanpoko zerbitzuak Servicios exteriores	(5.528.951)
b) Tributuak Tributos	(7.910)
c) Merkataritza eragiketetako galerak, narriadurak eta hornidura-aldaketak Pérdidas, deterioro y variación provisiones por oper. comerciales	3.989
9. <b>Ibilgetuaren amortizazioa Amortización del inmovilizado</b>	<b>(1.292.891)</b>
10. <b>Ibilgetu ez-finantzarioko diru-laguntzen eta bestelakoen egozpena Imputación de subvenciones de inmovilizado no financiero y otras</b>	<b>564.359</b>
<b>A.1) USTIAPENEO EMAITZA (1+2+3+4+5+6+7+8+9+10+11+12+13+14+15) RESULTADO DE EXPLOTACIÓN (1+2+3+4+5+6+7+8+9+10+11+12+13+14+15)</b>	<b>29.444</b>
16. <b>Sarrera finantzarioak Ingresos financieros</b>	<b>58.291</b>
b) Balore negoziagarrien eta bestelako finantza-tresnen sarrerak De valores negociables y otros instrumentos financieros	58.291
b2) Hirugarren enpresetakoak De terceros	58.291
19. <b>Kanbio-diferentziak Diferencias de cambio</b>	<b>23.577</b>
<b>A.2) EMAITZA FINANTZARIOA (16+17+18+19+20+21) RESULTADO FINANCIERO (16+17+18+19+20+21)</b>	<b>81.868</b>
<b>A.3) ZERGA AURREKO EMAITZA (A.1+A.2) RESULTADO ANTES DE IMPUESTOS (A.1+A.2)</b>	<b>111.312</b>
<b>A.4) EKITALDIKO EMAITZA (A.3+22) RESULTADO DEL EJERCICIO (A.3+22)</b>	<b>111.312</b>

**Euskal Telebista, S.A.**

**EFEKTIBO FLUXUEN EGOERA-ORRIA**  
**ESTADO DE FLUJOS DE EFECTIVO**

Euro / Euros

<b>DIRU-FLUXUEN EGOERA-ORRIA</b> <b>ESTADO DE FLUJOS DE EFECTIVO</b>	<b>31/03/2018</b>
<b>A) USTIAPEN-JARDUERETAKO DIRU-FLUXUAK</b> <b>FLUJOS DE EFECTIVO DE LAS ACTIVIDADES DE EXPLOTACIÓN</b>	
1. Ekitaldiko zerga aurreko emaitza <i>Resultado del ejercicio antes de impuestos</i>	111.312
2. Emaitzaren doikuntzak <i>Ajustes del resultado</i>	805.297
a) Ibilgetuaren amortizazioa (+) <i>Amortización del inmovilizado (+)</i>	1.292.891
b) Narriaduragatik egindako balio-zuzenketak (+/-) <i>Correcciones valorativas por deterioro (+/-)</i>	(3.989)
c) Hornidura-aldaketak (+/-) <i>Variación de provisiones (+/-)</i>	162.622
d) Diru-laguntzen egozpena (-) <i>Imputación de subvenciones (-)</i>	(564.359)
g) Sarrera finantzarioak (-) <i>Ingresos financieros (-)</i>	(58.291)
i) Kanbio-diferentziak (+/-) <i>Diferencias de cambio (+/-)</i>	(23.577)
3. Kapital korrientearen aldaketak <i>Cambios en el capital corriente</i>	1.883.513
a) Izakinak (+/-) <i>Existencias (+/-)</i>	(581.758)
b) Zordunak eta kobratzeko bestelako kontuak (+/-) <i>Deudores y otras cuentas a cobrar (+/-)</i>	2.561.097
d) Hartzekodunak eta ordaintzeko bestelako kontuak (+/-) <i>Acreedores y otras cuentas a pagar (+/-)</i>	(95.826)
4. Ustiapen-jardueretako bestelako diru-fluxuak (+/-) <i>Otros flujos de efectivo de las actividades de explotación (+/-)</i>	(339.217)
c) Interes-kobrantzak (+) <i>Cobros de intereses (+)</i>	58.291
e) Bestelako ordainketak (kobrantzak) (-/+) <i>Otros pagos (cobros) (-/+)</i>	(397.508)
5. Ustiapen-jardueretako diru-fluxuak (+/-1+/-2+/-3+/-4) <i>Flujos de efectivo de las actividades de explotación (+/-1+/-2+/-3+/-4)</i>	2.460.905
<b>B) INBERTSIO-JARDUERETAKO DIRU-FLUXUAK (+/-)</b> <b>FLUJOS DE EFECTIVO DE LAS ACTIVIDADES DE INVERSIÓN (+/-)</b>	
6. Inbertsioen ordainketak (-) <i>Pagos por inversión (-)</i>	(2.412.791)
b) Ibilgetu ukiezina <i>Inmovilizado intangible</i>	(1.237.097)
c) Ibilgetu materiala <i>Inmovilizado material</i>	(1.175.694)
8. Inbertsio-jardueretako diru-fluxuak (7-6) <i>Flujos de efectivo de las actividades de inversión (7-6)</i>	(2.412.791)
<b>C) FINANTZAKETA-JARDUERETAKO DIRU-FLUXUAK</b> <b>FLUJOS DE EFECTIVO DE LAS ACTIVIDADES DE FINANCIACIÓN</b>	
10. Pasibo finantzarioko tresnen kobrantzak eta ordainketak <i>Cobros y pagos por instrumentos de pasivo financiero</i>	(73.523)
b) Itzulketak eta amortizazioak <i>Devolución y amortización de</i>	(73.523)

Euro / Euros

DIRU-FLUXUEN EGOERA-ORRIA ESTADO DE FLUJOS DE EFECTIVO		31/03/2018
5. Bestelako zorrak (-) Otras deudas (-)		(73.523)
12. Finantzaketa-jardueretako diru-fluxuak (+/-9+/-10-11) Flujos de efectivo de las actividades de financiación (+/-9+/-10-11)		(73.523)
D) KANBIO-TASEN ALDAKETEN ERAGINA EFECTO DE LAS VARIACIONES DE LOS TIPOS DE CAMBIO		23.577
E) ESKUDIRUAREN EDO BALIOKIDEEN GEHIKUNTZA/GUTXITZE GARBIA (+/-5+/-8+/-12+/-D) AUMENTO/DISMINUCIÓN NETA DEL EFECTIVO O EQUIVALENTES (+/-5+/-8+/-12+/-D)		(1.832)

**Euskal Telebista, S.A.**

**EGINDAKOAREN KAPITAL AURREKONTUA**  
**PRESUPUESTO DE CAPITAL REALIZADO**

Euro / Euros

INBERTSIOAK INVERSIONES	AURREKONTUA PRESUPUESTO	EGINDAKOA REALIZADO	ALDEA DIFERENCIA	%
<b>II. INBERTSIO UKIEZIN, MATERIAL, ONDASUN HIGIEZIN ETA BESTE BATZUEN GEHIKUNTZA</b> <b>AUMENTO DE INVERSIONES INTANGIBLES, MATERIALES, INMOBILIARIAS Y OTRAS</b>	8.489.042	1.412.684	7.076.358	17
1. IBILGETU UKIEZINA INMOVILIZADO INTANGIBLE	6.050.000	1.237.097	4.812.903	20
2. IBILGETU MATERIALA INMOVILIZADO MATERIAL	2.439.042	175.587	2.263.455	7
<b>IV. PASIBO FINANTZARIOKO TRESNEN GUTXITzea (ITZULKETA ETA AMORTIZAZIOA)</b> <b>DISMINUCIÓN DE INSTRUMENTOS PASIVO FINANCIERO (DEVOLUCIÓN Y AMORTIZACIÓN)</b>	-----	1.073.630	(1.073.630)	***
4. BESTELAKO ZORRAK OTRAS DEUDAS	-----	1.073.630	(1.073.630)	***
<b>INBERTSIOAK GUZTIRA</b> <b>TOTAL INVERSIONES</b>	<b>8.489.042</b>	<b>2.486.314</b>	<b>6.002.728</b>	<b>29</b>

Euro / Euros

FINANTZAKETA FINANCIACION	AURREKONTUA PRESUPUESTO	EGINDAKOA REALIZADO	ALDEA DIFERENCIA	%
<b>I. USTIAPEN-JARDUERETAKO DIRU-FLUXU POSITIBOAK</b> <b>FLUJOS POSITIVOS DE EFECTIVO DE LAS ACTIVIDADES DE EXPLOTACIÓN</b>	-----	2.460.905	(2.460.905)	***
<b>III. JASOKO DIREN TRANSFERENTZIAK, DIRU-LAGUNTZAK, DOHAINTZAK ETA LEGATUAK</b> <b>TRANSFERENCIAS, SUBVENCIONES, DONACIONES Y LEGADOS A RECIBIR</b>	5.050.000	-----	5.050.000	0
<b>IV. ONDARE-TRESNEN GEHIKUNTZA ETA FINANTZA-INBERTSJOEN GUTXITzea</b> <b>AUMENTO DE INSTRUMENTOS PATRIMONIO Y DISMINUCIÓN DE INVERSIONES FINANCIERAS</b>	3.439.042	-----	3.439.042	0
1. ONDARE-TRESNEN JAULKIPENA EMISIÓN DE INSTRUMENTOS DE PATRIMONIO	3.439.042	-----	3.439.042	0
<b>VI. KANBIO-TASEN ALDAKETEN ERAGINA</b> <b>EFECTO DE LAS VARIACIONES DE LOS TIPOS DE CAMBIO</b>	-----	23.577	(23.577)	***
<b>VII. ESKUDIRUAREN EDO BALIOKIDEEN GUTXITZE GARBIA</b> <b>DISMINUCIÓN NETA DEL EFECTIVO O EQUIVALENTES</b>	-----	1.832	(1.832)	***
<b>FINANTZAKETA GUZTIRA</b> <b>TOTAL FINANCIACIÓN</b>	<b>8.489.042</b>	<b>2.486.314</b>	<b>6.002.728</b>	<b>29</b>

## Euskal Telebista, S.A.



EGINDAKOAREN USTIAPEN AURREKONTUA  
PRESUPUESTO DE EXPLOTACION REALIZADO

Euro / Euros

GASTUAK GASTOS	AURREKONTUA PRESUPUESTO	EGINDAKOA REALIZADO	ALDEA DIFERENCIA	%
<b>I. PERTSONAL-GASTUAK GASTOS DE PERSONAL</b>	<b>38.305.054</b>	<b>9.684.229</b>	<b>28.620.825</b>	<b>25</b>
1. SOLDATAK, LANSARIAK ETA ANTZEKOAK SUELDOS, SALARIOS Y ASIMILADOS	29.464.043	7.039.199	22.424.844	24
2. KARGA SOZIALAK ETA BESTE BATZUK CARGAS SOCIALES Y OTROS	8.841.011	2.645.030	6.195.981	30
<b>II. FUNTZIONAMENDU-GASTUAK GASTOS DE FUNCIONAMIENTO</b>	<b>71.686.255</b>	<b>17.286.016</b>	<b>54.400.239</b>	<b>24</b>
1. HORNIKUNTZAK APROVISIONAMIENTOS	47.889.566	11.911.777	35.977.789	25
2. KANPOKO ZERBITZUAK SERVICIOS EXTERIORES	23.697.857	5.366.329	18.331.528	23
3. TRIBUTUAK TRIBUTOS	98.832	7.910	90.922	8
<b>VI. USTIAPEN-JARDUERETAKO DIRU-FLUXU POSITIBOAK FLUJOS POSITIVOS DE EFECTIVO DE LAS ACTIVIDADES DE EXPLOTACIÓN</b>	<b>-----</b>	<b>2.460.905</b>	<b>(2.460.905)</b>	<b>***</b>
<b>GASTUAK GUZTIRA TOTAL GASTOS</b>	<b>109.991.309</b>	<b>29.431.150</b>	<b>80.560.159</b>	<b>27</b>

Euro / Euros

DIRU-SARRERAK INGRESOS	AURREKONTUA PRESUPUESTO	EGINDAKOA REALIZADO	ALDEA DIFERENCIA	%
<b>I. NEGOZIO-ZIFRAREN ZENBATEKO GARBIA IMPORTE NETO DE LA CIFRA DE NEGOCIOS</b>	<b>9.981.761</b>	<b>1.856.860</b>	<b>8.124.901</b>	<b>19</b>
1. SALMENTAK VENTAS	9.095.984	1.735.487	7.360.497	19
2. ZERBITZU-EMATEAK PRESTACIONES DE SERVICIOS	885.777	121.373	764.404	14
<b>II. USTIAPENENKO BESTELAKO DIRU-SARRERAK OTROS INGRESOS DE EXPLOTACIÓN</b>	<b>2.130.023</b>	<b>580.847</b>	<b>1.549.176</b>	<b>27</b>
<b>IV. USTIAPENENKO TRANSFERENTZIAK ETA DIRU-LAGUNTZAK TRANSFERENCIAS Y SUBVENCIONES DE EXPLOTACIÓN</b>	<b>97.879.525</b>	<b>24.469.881</b>	<b>73.409.644</b>	<b>25</b>
<b>V. SARRERA FINANTZARIOAK INGRESOS FINANCIEROS</b>	<b>-----</b>	<b>58.291</b>	<b>(58.291)</b>	<b>***</b>
2. BALORE NEGOZIAGARRI ETA BESTELAKO FINANTZA-TRESNENAK DE VALORES NEGOCIABLES Y OTROS INSTRUMENTOS FINANCIEROS	-----	58.291	(58.291)	***
<b>VI. ORDAINTZEKO KONTUEN GEHIKETA ETA KOBRATZEKO KONTUEN GUTXITZE GARBIAK AUMENTO CUENTAS A PAGAR Y DISMINUCIÓN CUENTAS A COBRAR NETOS</b>	<b>-----</b>	<b>2.465.271</b>	<b>(2.465.271)</b>	<b>***</b>
<b>DIRU-SARRERAK GUZTIRA TOTAL INGRESOS</b>	<b>109.991.309</b>	<b>29.431.150</b>	<b>80.560.159</b>	<b>27</b>





**Eusko Irratia, S.A.**

**EGOERA BALANTZEA**  
**BALANCE DE SITUACION**

Euro / Euros

<b>AKTIBOA</b> <b>ACTIVO</b>	<b>31/03/2018</b>	<b>ONDARE GARBIA ETA PASIBOA</b> <b>PATRIMONIO NETO Y PASIVO</b>	<b>31/03/2018</b>
<b>A) AKTIBO EZ-KORRIENTEA</b> <b>ACTIVO NO CORRIENTE</b>	<b>203.688</b>	<b>A) ONDARE GARBIA</b> <b>PATRIMONIO NETO</b>	<b>860.651</b>
II. Ibilgetu materiala <i>Inmovilizado material</i>	203.688	<b>A-1) Fondo propioak</b> <b>Fondos propios</b>	<b>860.651</b>
1. Lurrak eta eraikuntzak <i>Terrenos y construcciones</i>	117.135	I. Kapitala <i>Capital</i>	550.828
2. Instalazio teknikoak eta bestelako ibilgetu materiala <i>Instalaciones técnicas y otro inmovilizado material</i>	86.553	1. Kapital eskrituratu <i>Capital escriturado</i>	550.828
<b>B) AKTIBO KORRIENTEA</b> <b>ACTIVO CORRIENTE</b>	<b>3.998.085</b>	III. Erreserbak <i>Reservas</i>	37.034
III. Merkataritza zordunak eta kobratzeko bestelako kontuak <i>Deudores comerciales y otras cuentas a cobrar</i>	928.867	1. Lege- eta estatutu-erreserbak <i>Legal y estatutarias</i>	24.966
1. Bezeroak, salmentengatik eta zerbitzu-emeategatik <i>Clientes por ventas y prestaciones de servicios</i>	597.293	2. Bestelako erreserbak <i>Otras reservas</i>	12.068
2. Bezeroak, taldeko enpresak eta elkartuak <i>Cilentes, empresas del grupo y asociadas</i>	67.927	V. Aurreko ekitaldietako emaitzak <i>Resultados de ejercicios anteriores</i>	(48.415)
4. Pertsonala <i>Personal</i>	25.361	2. (Aurreko ekitaldietako emaitza negatiboak) <i>(Resultados negativos de ejercicios anteriores)</i>	(48.415)
6. Administrazio Publikoekin bestelako hartzeak <i>Otros créditos con las Administraciones Públicas</i>	238.286	VI. Bazkideen bestelako ekarpenak <i>Otras aportaciones de socios</i>	212.623
IV. Taldeko enpresetan eta elkartuetan epe laburreko inbertsioak <i>Inversiones empresas del grupo y asociadas a corto plazo</i>	3.059.473	VII. Ekitaldiko emaitza <i>Resultado del ejercicio</i>	108.581
5. Bestelako aktibo finantzarioak <i>Otros activos financieros</i>	3.059.473	<b>B) PASIBO EZ-KORRIENTEA</b> <b>PASIVO NO CORRIENTE</b>	----
VI. Epe laburreko aldizkapenak <i>Periodificaciones a corto plazo</i>	1.969	<b>C) PASIBO KORRIENTEA</b> <b>PASIVO CORRIENTE</b>	<b>3.341.122</b>
VII. Diruzaintza eta bestelako aktibo likido baliokideak <i>Efectivo y otros activos líquidos equivalentes</i>	7.776	II. Epe laburreko hornidurak <i>Provisiones a corto plazo</i>	1.376.668
1. Diruzaintza <i>Tesorería</i>	7.776	V. Merkataritza hartzekodunak eta ordaintzeko bestelako kontuak <i>Acreedores comerciales y otras cuentas a pagar</i>	1.964.454
		1. Hornitzaileak <i>Proveedores</i>	567.457
		2. Hornitzaileak, taldeko enpresak eta elkartuak <i>Proveedores, empresas del grupo y asociadas</i>	257.174
		3. Hainbat hartzekodun <i>Acreedores varios</i>	65.311
		4. Pertsonala (ordaintzeko dauden ordainsariak) <i>Personal (remuneraciones pendientes de pago)</i>	315.635
		6. Administrazio Publikoekin bestelako zorrak <i>Otras deudas con las Administraciones Públicas</i>	752.727
		7. Bezeroek emandako aurrerakinak <i>Anticipos de clientes</i>	6.150
<b>AKTIBOA GUZTIRA (A+B)</b> <b>TOTAL ACTIVO (A+B)</b>	<b>4.201.773</b>	<b>ONDARE GARBIA ETA PASIBOA GUZTIRA (A+B+C)</b> <b>TOTAL PATRIMONIO NETO Y PASIVO (A+B+C)</b>	<b>4.201.773</b>

Eusko Irratia, S.A.

GALDU-IRABAZIEN KONTUA  
CUENTA DE PERDIDAS Y GANANCIAS

Euro / Euros

GALDU-IRABAZIEN KONTUA CUENTA DE PERDIDAS Y GANANCIAS		31/03/2018
<b>A) ERAGIKETA JARRAITUAK OPERACIONES CONTINUADAS</b>		
<b>1. Negozio-zifraren zenbateko garbia Importe neto de la cifra de negocios</b>		<b>762.201</b>
a) Salmentak Ventas		737.729
b) Zerbitzu-emateak Prestaciones de servicios		24.472
<b>4. Hornikuntzak Aprovisionamientos</b>		<b>(468.780)</b>
b) Lehengaien eta bestelako material kontsumigarrien kontsumoa Consumo de materias primas y otras materias consumibles		(199.546)
c) Beste enpresa batzuek egindako lanak Trabajos realizados por otras empresas		(269.234)
<b>6. Ustiapeneko bestelako sarrerak Otros ingresos de explotación</b>		<b>4.682.245</b>
b) Ekitaldiko emaitzara egotzitako ustiapeneko diru-laguntzak Subvenciones de explotación incorporadas al resultado del ejercicio		4.682.245
<b>7. Pertsonal-gastuak Gastos de personal</b>		<b>(3.352.846)</b>
a) Soldatak, lansariak eta antzekoak Sueldos, salarios y asimilados		(2.535.635)
b) Karga sozialak Cargas sociales		(817.211)
<b>8. Ustiapeneko bestelako gastuak Otros gastos de explotación</b>		<b>(1.539.824)</b>
a) Kanpoko zerbitzuak Servicios exteriores		(1.543.198)
b) Tributuak Tributos		(11)
c) Merkataritza eragiketetako galerak, narriadurak eta hornidura-aldaketak Pérdidas, deterioro y variación provisiones por oper. comerciales		3.385
<b>9. Ibilgetuaren amortizazioa Amortización del inmovilizado</b>		<b>(10.339)</b>
<b>15. Bestelako emaitzak Otros resultados</b>		<b>(40)</b>
<b>A.1) USTIAPENEO EMAITZA (1+2+3+4+5+6+7+8+9+10+11+12+13+14+15) RESULTADO DE EXPLOTACIÓN (1+2+3+4+5+6+7+8+9+10+11+12+13+14+15)</b>		<b>72.617</b>
<b>16. Sarrera finantzarioak Ingresos financieros</b>		<b>35.964</b>
b) Balore negoziagarrien eta bestelako finantza-tresnen sarrerak De valores negociables y otros instrumentos financieros		35.964
b2) Hirugarren enpresetakoak De terceros		35.964
<b>A.2) EMAITZA FINANTZARIOA (16+17+18+19+20+21) RESULTADO FINANCIERO (16+17+18+19+20+21)</b>		<b>35.964</b>
<b>A.3) ZERGA AURREKO EMAITZA (A.1+A.2) RESULTADO ANTES DE IMPUESTOS (A.1+A.2)</b>		<b>108.581</b>
<b>A.4) EKITALDIKO EMAITZA (A.3+22) RESULTADO DEL EJERCICIO (A.3+22)</b>		<b>108.581</b>

**Eusko Irratia, S.A.**

**EFEKTIBO FLUXUEN EGOERA-ORRIA**  
**ESTADO DE FLUJOS DE EFECTIVO**

Euro / Euros

<b>DIRU-FLUXUEN EGOERA-ORRIA</b> <b>ESTADO DE FLUJOS DE EFECTIVO</b>	<b>31/03/2018</b>
<b>A) USTIAPEN-JARDUERETAKO DIRU-FLUXUAK</b> <b>FLUJOS DE EFECTIVO DE LAS ACTIVIDADES DE EXPLOTACIÓN</b>	
1. Ekitaldiko zerga aurreko emaitza <i>Resultado del ejercicio antes de impuestos</i>	<b>108.581</b>
2. Emaitzaren doikuntzak <i>Ajustes del resultado</i>	<b>(29.010)</b>
a) Ibilgetuaren amortizazioa (+) <i>Amortización del inmovilizado (+)</i>	10.339
b) Narriaduragatik egindako balio-zuzenketak (+/-) <i>Correcciones valorativas por deterioro (+/-)</i>	(3.385)
g) Sarrera finantzarioak (-) <i>Ingresos financieros (-)</i>	(35.964)
3. Kapital korrientearen aldaketak <i>Cambios en el capital corriente</i>	<b>40.667</b>
b) Zordunak eta kobratzeko bestelako kontuak (+/-) <i>Deudores y otras cuentas a cobrar(+/-)</i>	(96.531)
d) Hartzekodunak eta ordaintzeko bestelako kontuak (+/-) <i>Acreedores y otras cuentas a pagar (+/-)</i>	137.198
4. Ustiapen-jardueretako bestelako diru-fluxuak (+/-) <i>Otros flujos de efectivo de las actividades de explotación (+/-)</i>	<b>(91.188)</b>
c) Interes-kobrantzak (+) <i>Cobros de intereses (+)</i>	35.964
e) Bestelako ordainketak (kobrantzak) (-/+) <i>Otros pagos (cobros) (-/+)</i>	(127.152)
5. Ustiapen-jardueretako diru-fluxuak (+/--1+/-2+/-3+/-4) <i>Flujos de efectivo de las actividades de explotación (+/--1+/-2+/-3+/-4)</i>	<b>29.050</b>
<b>B) INBERTSIO-JARDUERETAKO DIRU-FLUXUAK (+/-)</b> <b>FLUJOS DE EFECTIVO DE LAS ACTIVIDADES DE INVERSIÓN (+/-)</b>	
6. Inbertsioen ordainketak (-) <i>Pagos por inversión (-)</i>	<b>(29.466)</b>
c) Ibilgetu materiala <i>Inmovilizado material</i>	(29.466)
8. Inbertsio-jardueretako diru-fluxuak (7-6) <i>Flujos de efectivo de las actividades de inversión (7-6)</i>	<b>(29.466)</b>
<b>C) FINANTZAKETA-JARDUERETAKO DIRU-FLUXUAK</b> <b>FLUJOS DE EFECTIVO DE LAS ACTIVIDADES DE FINANCIACIÓN</b>	
12. Finantzaketa-jardueretako diru-fluxuak (+/-9+/-10-11) <i>Flujos de efectivo de las actividades de financiación (+/-9+/-10-11)</i>	----
<b>D) KANBIO-TASEN ALDAKETEN ERAGINA</b> <b>EFECTO DE LAS VARIACIONES DE LOS TIPOS DE CAMBIO</b>	----
<b>E) ESKUDIRUAREN EDO BALIOKIDEEN GEHIKUNTZA/GUTXITZE GARBIA (+/-5+/-8+/-12+/-D)</b> <b>AUMENTO/DISMINUCIÓN NETA DEL EFECTIVO O EQUIVALENTES (+/-5+/-8+/-12+/-D)</b>	<b>(416)</b>

Eusko Irratia, S.A.

EGINDAKOAREN KAPITAL AURREKONTUA  
PRESUPUESTO DE CAPITAL REALIZADO

Euro / Euros

INBERTSIOAK INVERSIONES	AURREKONTUA PRESUPUESTO	EGINDAKOA REALIZADO	ALDEA DIFERENCIA	%
II. INBERTSIO UKIEZIN, MATERIAL, ONDASUN HIGIEZIN ETA BESTE BATZUEN GEHIKUNTZA AUMENTO DE INVERSIONES INTANGIBLES, MATERIALES, INMOBILIARIAS Y OTRAS	302.728	212	302.516	0
2. IBILGETU MATERIALA INMOVILIZADO MATERIAL	302.728	212	302.516	0
IV. PASIBO FINANTZARIOKO TRESNEN GUTXITZEA (ITZULKETA ETA AMORTIZAZIOA) DISMINUCIÓN DE INSTRUMENTOS PASIVO FINANCIERO (DEVOLUCIÓN Y AMORTIZACIÓN)	-----	29.254	(29.254)	***
4. BESTELAKO ZORRAK OTRAS DEUDAS	-----	29.254	(29.254)	***
<b>INBERTSIOAK GUZTIRA TOTAL INVERSIONES</b>	<b>302.728</b>	<b>29.466</b>	<b>273.262</b>	<b>10</b>

Euro / Euros

FINANTZAKETA FINANCIACION	AURREKONTUA PRESUPUESTO	EGINDAKOA REALIZADO	ALDEA DIFERENCIA	%
I. USTIAPEN-JARDUERETAKO DIRU-FLUXU POSITIBOAK FLUJOS POSITIVOS DE EFECTIVO DE LAS ACTIVIDADES DE EXPLOTACIÓN	-----	29.050	(29.050)	***
IV. ONDARE-TRESNEN GEHIKUNTZA ETA FINANTZA-INBERTSIOEN GUTXITZEA AUMENTO DE INSTRUMENTOS PATRIMONIO Y DISMINUCIÓN DE INVERSIONES FINANCIERAS	302.728	-----	302.728	0
1. ONDARE-TRESNEN JAULKIPENA EMISIÓN DE INSTRUMENTOS DE PATRIMONIO	302.728	-----	302.728	0
VII. ESKUDIRUAREN EDO BALIOKIDEEN GUTXITZE GARBIA DISMINUCIÓN NETA DEL EFECTIVO O EQUIVALENTES	-----	416	(416)	***
<b>FINANTZAKETA GUZTIRA TOTAL FINANCIACIÓN</b>	<b>302.728</b>	<b>29.466</b>	<b>273.262</b>	<b>10</b>

**Eusko Irratia, S.A.**

**EGINDAKOAREN USTIAPEN AURREKONTUA**  
**PRESUPUESTO DE EXPLOTACION REALIZADO**



Euro / Euros

<b>GASTUAK GASTOS</b>	<b>AURREKONTUA PRESUPUESTO</b>	<b>EGINDAKOA REALIZADO</b>	<b>ALDEA DIFERENCIA</b>	<b>%</b>
<b>I. PERTSONAL-GASTUAK GASTOS DE PERSONAL</b>	<b>13.929.317</b>	<b>3.476.634</b>	<b>10.452.683</b>	<b>25</b>
1. SOLDATAK, LANSARIAK ETA ANTZEKOAK SUELDOS, SALARIOS Y ASIMILADOS	10.656.825	2.535.635	8.121.190	24
2. KARGA SOZIALAK ETA BESTE BATZUK CARGAS SOCIALES Y OTROS	3.272.492	940.999	2.331.493	29
<b>II. FUNTZIONAMENDU-GASTUAK GASTOS DE FUNCIONAMIENTO</b>	<b>8.307.018</b>	<b>2.015.393</b>	<b>6.291.625</b>	<b>24</b>
1. HORNIKUNTZAK APROVISIONAMIENTOS	2.254.421	468.780	1.785.641	21
2. KANPOKO ZERBITZUAK SERVICIOS EXTERIORES	5.920.348	1.546.562	4.373.786	26
3. TRIBUTUAK TRIBUTOS	132.249	11	132.238	0
4. KUDEAKETA ARRUNTEKO BESTELAKO GASTUAK OTROS GASTOS DE GESTIÓN CORRIENTE	----	40	(40)	***
<b>VI. USTIAPEN-JARDUERETAKO DIRU-FLUXU POSITIBOAK FLUJOS POSITIVOS DE EFECTIVO DE LAS ACTIVIDADES DE EXPLOTACIÓN</b>	<b>----</b>	<b>29.050</b>	<b>(29.050)</b>	<b>***</b>
<b>GASTUAK GUZTIRA TOTAL GASTOS</b>	<b>22.236.335</b>	<b>5.521.077</b>	<b>16.715.258</b>	<b>25</b>

Euro / Euros

<b>DIRU-SARRERAK INGRESOS</b>	<b>AURREKONTUA PRESUPUESTO</b>	<b>EGINDAKOA REALIZADO</b>	<b>ALDEA DIFERENCIA</b>	<b>%</b>
<b>I. NEGOTIO-ZIFRAREN ZENBATEKO GARBIA IMPORTE NETO DE LA CIFRA DE NEGOCIOS</b>	<b>3.647.357</b>	<b>762.201</b>	<b>2.885.156</b>	<b>21</b>
1. SALMENTAK VENTAS	3.641.357	737.729	2.903.628	20
2. ZERBITZU-EMATEAK PRESTACIONES DE SERVICIOS	6.000	24.472	(18.472)	408
<b>IV. USTIAPENENKO TRANSFERENTZIAK ETA DIRU-LAGUNTZAK TRANSFERENCIAS Y SUBVENCIONES DE EXPLOTACIÓN</b>	<b>18.588.978</b>	<b>4.682.245</b>	<b>13.906.733</b>	<b>25</b>
<b>V. SARRERA FINANTZARIOAK INGRESOS FINANCIEROS</b>	<b>----</b>	<b>35.964</b>	<b>(35.964)</b>	<b>***</b>
2. BALORE NEGOTIAGARRI ETA BESTELAKO FINANTZA-TRESNENAK DE VALORES NEGOCIABLES Y OTROS INSTRUMENTOS FINANCIEROS	----	35.964	(35.964)	***
<b>VI. ORDAINTEKO KONTUEN GEHIKETA ETA KOBRATZEKO KONTUEN GUTXITZE GARBIAK AUMENTO CUENTAS A PAGAR Y DISMINUCIÓN CUENTAS A COBRAR NETOS</b>	<b>----</b>	<b>40.667</b>	<b>(40.667)</b>	<b>***</b>
<b>DIRU-SARRERAK GUZTIRA TOTAL INGRESOS</b>	<b>22.236.335</b>	<b>5.521.077</b>	<b>16.715.258</b>	<b>25</b>







**Radio Vitoria, S.A.**

**EGOERA BALANTZEA**  
**BALANCE DE SITUACION**

Euro / Euros

<b>AKTIBOA ACTIVO</b>	<b>31/03/2018</b>	<b>ONDARE GARBIA ETA PASIBOA PATRIMONIO NETO Y PASIVO</b>	<b>31/03/2018</b>
<b>A) AKTIBO EZ-KORRIENTEA ACTIVO NO CORRIENTE</b>	<b>831.450</b>	<b>A) ONDARE GARBIA PATRIMONIO NETO</b>	<b>1.100.165</b>
II. Ibilgetu materiala <i>Inmovilizado material</i>	831.450	<b>A-1) Fondo propioak Fondos propios</b>	<b>1.100.165</b>
1. Lurrak eta eraikuntzak <i>Terrenos y construcciones</i>	752.311	I. Kapitala <i>Capital</i>	1.058.967
2. Instalazio teknikoak eta bestelako ibilgetu materiala <i>Instalaciones técnicas y otro inmovilizado material</i>	79.139	1. Kapital eskrituratua <i>Capital escriturado</i>	1.058.967
<b>B) AKTIBO KORRIENTEA ACTIVO CORRIENTE</b>	<b>780.220</b>	V. Aurreko ekitaldietako emaitzak <i>Resultados de ejercicios anteriores</i>	(97.564)
III. Merkataritza zordunak eta kobratzeko bestelako kontuak <i>Deudores comerciales y otras cuentas a cobrar</i>	162.162	2. (Aurreko ekitaldietako emaitza negatiboak) <i>(Resultados negativos de ejercicios anteriores)</i>	(97.564)
1. Bezeroak, salmentengatik eta zerbitzu-emeategatik <i>Clientes por ventas y prestaciones de servicios</i>	113.722	VI. Bazkideen bestelako ekarpenak <i>Otras aportaciones de socios</i>	37.138
2. Bezeroak, taldeko enpresak eta elkartuak <i>Clientes, empresas del grupo y asociadas</i>	7.621	VII. Ekitaldiko emaitza <i>Resultado del ejercicio</i>	101.624
4. Pertsonala <i>Personal</i>	9.217	<b>B) PASIBO EZ-KORRIENTEA PASIVO NO CORRIENTE</b>	<b>----</b>
6. Administrazio Publikoekin bestelako hartzeak <i>Otros créditos con las Administraciones Públicas</i>	31.602	<b>C) PASIBO KORRIENTEA PASIVO CORRIENTE</b>	<b>511.505</b>
IV. Taldeko enpresetan eta elkartuetan epe laburreko inbertsioak <i>Inversiones empresas del grupo y asociadas a corto plazo</i>	614.686	II. Epe laburreko hornidurak <i>Provisiones a corto plazo</i>	145.856
5. Bestelako aktibo finantzarioak <i>Otros activos financieros</i>	614.686	III. Epe laburreko zorrak <i>Deudas a corto plazo</i>	2.287
VI. Epe laburreko aldizkapenak <i>Periodificaciones a corto plazo</i>	1.486	5. Bestelako pasibo finantzarioak <i>Otros pasivos financieros</i>	2.287
VII. Diruzaintza eta bestelako aktibo likido baliokideak <i>Efectivo y otros activos líquidos equivalentes</i>	1.886	V. Merkataritza hartzekodunak eta ordaintzeko bestelako kontuak <i>Acreedores comerciales y otras cuentas a pagar</i>	363.362
1. Diruzaintza <i>Tesorería</i>	1.886	1. Hornitzaileak <i>Proveedores</i>	143.779
		2. Hornitzaileak, taldeko enpresak eta elkartuak <i>Proveedores, empresas del grupo y asociadas</i>	12.083
		3. Hainbat hartzekodun <i>Acreedores varios</i>	7.257
		4. Pertsonala (ordaintzeko dauden ordainsariak) <i>Personal (remuneraciones pendientes de pago)</i>	57.855
		6. Administrazio Publikoekin bestelako zorrak <i>Otras deudas con las Administraciones Públicas</i>	137.123
		7. Bezeroek emandako aurrerakinak <i>Anticipos de clientes</i>	5.265
<b>AKTIBOA GUZTIRA (A+B) TOTAL ACTIVO (A+B)</b>	<b>1.611.670</b>	<b>ONDARE GARBIA ETA PASIBOA GUZTIRA (A+B+C) TOTAL PATRIMONIO NETO Y PASIVO (A+B+C)</b>	<b>1.611.670</b>

Radio Vitoria, S.A.

GALDU-IRABAZIEN KONTUA  
CUENTA DE PERDIDAS Y GANANCIAS

Euro / Euros

GALDU-IRABAZIEN KONTUA CUENTA DE PERDIDAS Y GANANCIAS		31/03/2018
<b>A) ERAGIKETA JARRAITUAK</b> <b>OPERACIONES CONTINUADAS</b>		
1. <b>Negoio-zifraren zenbateko garbia</b> <i>Importe neto de la cifra de negocios</i>		<b>131.937</b>
a) Salmentak <i>Ventas</i>		128.517
b) Zerbitzu-emateak <i>Prestaciones de servicios</i>		3.420
4. <b>Hornikuntzak</b> <b>Aprovisionamientos</b>		<b>(61.440)</b>
b) Lehengaien eta bestelako material kontsumigarrien kontsumoa <i>Consumo de materias primas y otras materias consumibles</i>		(17.125)
c) Beste enpresa batzuek egindako lanak <i>Trabajos realizados por otras empresas</i>		(44.315)
6. <b>Ustiapeneko bestelako sarrerak</b> <b>Otros ingresos de explotación</b>		<b>887.153</b>
b) Ekitaldiko emaitzara egotzitako ustiapeneko diru-laguntzak <i>Subvenciones de explotación incorporadas al resultado del ejercicio</i>		887.153
7. <b>Personalgastuak</b> <b>Gastos de personal</b>		<b>(589.098)</b>
a) Soldatak, lansariak eta antzekoak <i>Sueldos, salarios y asimilados</i>		(448.483)
b) Karga sozialak <i>Cargas sociales</i>		(140.615)
8. <b>Ustiapeneko bestelako gastuak</b> <b>Otros gastos de explotación</b>		<b>(248.776)</b>
a) Kanpoko zerbitzuak <i>Servicios exteriores</i>		(248.473)
c) Merkataritza eragiketako galerak, narriadurak eta hornidura-aldaketak <i>Pérdidas, deterioro y variación provisiones por oper. comerciales</i>		(303)
9. <b>Ibilgetuaren amortizazioa</b> <b>Amortización del inmovilizado</b>		<b>(18.152)</b>
<b>A.1) USTIAPENeko EMAITZA (1+2+3+4+5+6+7+8+9+10+11+12+13+14+15)</b> <b>RESULTADO DE EXPLOTACIÓN (1+2+3+4+5+6+7+8+9+10+11+12+13+14+15)</b>		<b>101.624</b>
<b>A.2) EMAITZA FINANTZARIOA (16+17+18+19+20+21)</b> <b>RESULTADO FINANCIERO (16+17+18+19+20+21)</b>		----
<b>A.3) ZERGA AURREKO EMAITZA (A.1+A.2)</b> <b>RESULTADO ANTES DE IMPUESTOS (A.1+A.2)</b>		<b>101.624</b>
<b>A.4) EKITALDIKO EMAITZA (A.3+22)</b> <b>RESULTADO DEL EJERCICIO (A.3+22)</b>		<b>101.624</b>

**Radio Vitoria, S.A.**

**EFEKTIBO FLUXUEN EGOERA-ORRIA**  
**ESTADO DE FLUJOS DE EFECTIVO**

Euro / Euros

<b>DIRU-FLUXUEN EGOERA-ORRIA</b> <b>ESTADO DE FLUJOS DE EFECTIVO</b>	<b>31/03/2018</b>
<b>A) USTIAPEN-JARDUERETAKO DIRU-FLUXUAK</b> <b>FLUJOS DE EFECTIVO DE LAS ACTIVIDADES DE EXPLOTACIÓN</b>	
1. Ekitaldiko zerga aurreko emaitza <i>Resultado del ejercicio antes de impuestos</i>	101.624
2. Emaitzaren doikuntzak <i>Ajustes del resultado</i>	23.409
a) Ibilgetuaren amortizazioa (+) <i>Amortización del inmovilizado (+)</i>	18.152
b) Narriaduragatik egindako balio-zuzenketak (+/-) <i>Correcciones valorativas por deterioro (+/-)</i>	303
c) Hornidura-aldaketak (+/-) <i>Variación de provisiones (+/-)</i>	4.954
3. Kapital korrientearen aldaketak <i>Cambios en el capital corriente</i>	<b>(79.868)</b>
b) Zordunak eta kobratzeko bestelako kontuak (+/-) <i>Deudores y otras cuentas a cobrar (+/-)</i>	(77.678)
c) Bestelako aktibo korrienteak (+/-) <i>Otros activos corrientes (+/-)</i>	35
d) Hartzekodunak eta ordaintzeko bestelako kontuak (+/-) <i>Acreedores y otras cuentas a pagar (+/-)</i>	(2.225)
4. Ustiapen-jardueretako bestelako diru-fluxuak (+/-) <i>Otros flujos de efectivo de las actividades de explotación (+/-)</i>	<b>(28.918)</b>
e) Bestelako ordainketak (kobrantzak) (-/+) <i>Otros pagos (cobros) (-/+)</i>	(28.918)
5. Ustiapen-jardueretako diru-fluxuak (+/--1+/-2+/-3+/-4) <i>Flujos de efectivo de las actividades de explotación (+/--1+/-2+/-3+/-4)</i>	16.247
<b>B) INBERTSIO-JARDUERETAKO DIRU-FLUXUAK (+/-)</b> <b>FLUJOS DE EFECTIVO DE LAS ACTIVIDADES DE INVERSIÓN (+/-)</b>	
6. Inbertsioen ordainketak (-) <i>Pagos por inversión (-)</i>	<b>(15.585)</b>
c) Ibilgetu materiala <i>Inmovilizado material</i>	(15.585)
8. Inbertsio-jardueretako diru-fluxuak (7-6) <i>Flujos de efectivo de las actividades de inversión (7-6)</i>	<b>(15.585)</b>
<b>C) FINANTZAKETA-JARDUERETAKO DIRU-FLUXUAK</b> <b>FLUJOS DE EFECTIVO DE LAS ACTIVIDADES DE FINANCIACIÓN</b>	
12. Finantzaketa-jardueretako diru-fluxuak (+/--9+/-10-11) <i>Flujos de efectivo de las actividades de financiación (+/--9+/-10-11)</i>	----
<b>D) KANBIO-TASEN ALDAKETEN ERAGINA</b> <b>EFECTO DE LAS VARIACIONES DE LOS TIPOS DE CAMBIO</b>	----
<b>E) ESKUDIRUAREN EDO BALIOKIDEEN GEHIKUNTZA/GUTXITZE GARBIA (+/--5+/-8+/-12+/-D)</b> <b>AUMENTO/DISMINUCIÓN NETA DEL EFECTIVO O EQUIVALENTES (+/--5+/-8+/-12+/-D)</b>	<b>662</b>

Radio Vitoria, S.A.

EGINDAKOAREN KAPITAL AURREKONTUA  
PRESUPUESTO DE CAPITAL REALIZADO

Euro / Euros

INBERTSIOAK INVERSIONES	AURREKONTUA PRESUPUESTO	EGINDAKOA REALIZADO	ALDEA DIFERENCIA	%
II. INBERTSIO UKIEZIN, MATERIAL, ONDASUN HIGIEZIN ETA BESTE BATZUEN GEHIKUNTZA AUMENTO DE INVERSIONES INTANGIBLES, MATERIALES, INMOBILIARIAS Y OTRAS	121.710	2.383	119.327	2
2. IBILGETU MATERIALA INMOVILIZADO MATERIAL	121.710	2.383	119.327	2
IV. PASIBO FINANTZARIOKO TRESNEN GUTXITZEA (ITZULKETA ETA AMORTIZAZIOA) DISMINUCIÓN DE INSTRUMENTOS PASIVO FINANCIERO (DEVOLUCIÓN Y AMORTIZACIÓN)	-----	13.202	(13.202)	***
4. BESTELAKO ZORRAK OTRAS DEUDAS	-----	13.202	(13.202)	***
VI. ESKUDIRUAREN EDO BALIOKIDEEN GEHIKUNTZA GARBIA AUMENTO NETO DEL EFECTIVO O EQUIVALENTES	-----	662	(662)	***
<b>INBERTSIOAK GUZTIRA TOTAL INVERSIONES</b>	<b>121.710</b>	<b>16.247</b>	<b>105.463</b>	<b>13</b>

Euro / Euros

FINANTZAKETA FINANCIACION	AURREKONTUA PRESUPUESTO	EGINDAKOA REALIZADO	ALDEA DIFERENCIA	%
I. USTIAPEN-JARDUERETAKO DIRU-FLUXU POSITIBOAK FLUJOS POSITIVOS DE EFECTIVO DE LAS ACTIVIDADES DE EXPLOTACIÓN	-----	16.247	(16.247)	***
IV. ONDARE-TRESNEN GEHIKUNTZA ETA FINANTZA-INBERTSIOEN GUTXITZEA AUMENTO DE INSTRUMENTOS PATRIMONIO Y DISMINUCIÓN DE INVERSIONES FINANCIERAS	121.710	-----	121.710	0
1. ONDARE-TRESNEN JAULKIPENA EMISIÓN DE INSTRUMENTOS DE PATRIMONIO	121.710	-----	121.710	0
<b>FINANTZAKETA GUZTIRA TOTAL FINANCIACIÓN</b>	<b>121.710</b>	<b>16.247</b>	<b>105.463</b>	<b>13</b>

**Radio Vitoria, S.A.**

**EGINDAKOAREN USTIAPEN AURREKONTUA**  
**PRESUPUESTO DE EXPLOTACION REALIZADO**




Euro / Euros

<b>GASTUAK GASTOS</b>	<b>AURREKONTUA PRESUPUESTO</b>	<b>EGINDAKOA REALIZADO</b>	<b>ALDEA DIFERENCIA</b>	<b>%</b>
<b>I. PERTSONAL-GASTUAK GASTOS DE PERSONAL</b>	<b>2.569.066</b>	<b>618.016</b>	<b>1.951.050</b>	<b>24</b>
1. SOLDATAK, LANSARIAK ETA ANTZEKOAK SUELDOS, SALARIOS Y ASIMILADOS	1.975.270	448.483	1.526.787	23
2. KARGA SOZIALAK ETA BESTE BATZUK CARGAS SOCIALES Y OTROS	593.796	169.533	424.263	29
<b>II. FUNTZIONAMENDU-GASTUAK GASTOS DE FUNCIONAMIENTO</b>	<b>1.484.773</b>	<b>304.959</b>	<b>1.179.814</b>	<b>21</b>
1. HORNIKUNTZAK APROVISIONAMIENTOS	271.993	61.440	210.553	23
2. KANPOKO ZERBITZUAK SERVICIOS EXTERIORES	1.208.620	243.519	965.101	20
3. TRIBUTUAK TRIBUTOS	4.160	-----	4.160	0
<b>V. KOBRATZEKO KONTUEN GEHIKETA ETA ORDAINTZEKO KONTUEN GUTXITZE GARBIAK AUMENTO CUENTAS A COBRAR Y DISMINUCIÓN CUENTAS A PAGAR NETOS</b>	<b>-----</b>	<b>79.868</b>	<b>(79.868)</b>	<b>***</b>
<b>VI. USTIAPEN-JARDUERETAKO DIRU-FLUXU POSITIBOAK FLUJOS POSITIVOS DE EFECTIVO DE LAS ACTIVIDADES DE EXPLOTACIÓN</b>	<b>-----</b>	<b>16.247</b>	<b>(16.247)</b>	<b>***</b>
<b>GASTUAK GUZTIRA TOTAL GASTOS</b>	<b>4.053.839</b>	<b>1.019.090</b>	<b>3.034.749</b>	<b>25</b>

Euro / Euros

<b>DIRU-SARRERAK INGRESOS</b>	<b>AURREKONTUA PRESUPUESTO</b>	<b>EGINDAKOA REALIZADO</b>	<b>ALDEA DIFERENCIA</b>	<b>%</b>
<b>I. NEGOTIO-ZIFRAREN ZENBATEKO GARBIA IMPORTE NETO DE LA CIFRA DE NEGOCIOS</b>	<b>505.226</b>	<b>131.937</b>	<b>373.289</b>	<b>26</b>
1. SALMENTAK VENTAS	505.226	128.517	376.709	25
2. ZERBITZU-EMATEAK PRESTACIONES DE SERVICIOS	-----	3.420	(3.420)	***
<b>IV. USTIAPENENKO TRANSFERENTZIAK ETA DIRU-LAGUNTZAK TRANSFERENCIAS Y SUBVENCIONES DE EXPLOTACIÓN</b>	<b>3.548.613</b>	<b>887.153</b>	<b>2.661.460</b>	<b>25</b>
<b>DIRU-SARRERAK GUZTIRA TOTAL INGRESOS</b>	<b>4.053.839</b>	<b>1.019.090</b>	<b>3.034.749</b>	<b>25</b>







**EITBNET, S.A.**

**EGOERA BALANTZEA**  
**BALANCE DE SITUACION**

Euro / Euros

<b>AKTIBOA ACTIVO</b>	<b>31/03/2018</b>	<b>ONDARE GARBIA ETA PASIBOA PATRIMONIO NETO Y PASIVO</b>	<b>31/03/2018</b>
<b>A) AKTIBO EZ-KORRIENTEA ACTIVO NO CORRIENTE</b>	<b>71.994</b>	<b>A) ONDARE GARBIA PATRIMONIO NETO</b>	<b>(503.628)</b>
I. Ibilgetu ukiezina <i>Inmovilizado intangible</i>	8.231	<b>A-1) Fondo propioak Fondos propios</b>	<b>(503.628)</b>
5. Aplikazio informatikoak <i>Aplicaciones informáticas</i>	8.231	I. Kapitala <i>Capital</i>	305.000
II. Ibilgetu materiala <i>Inmovilizado material</i>	47.522	1. Kapital eskrituratu <i>Capital escriturado</i>	305.000
2. Instalazio teknikoak eta bestelako ibilgetu materiala <i>Instalaciones técnicas y otro inmovilizado material</i>	47.522	V. Aurreko ekitaldietako emaitzak <i>Resultados de ejercicios anteriores</i>	(883.975)
IV. Taldeko enpresetan eta elkartuetan epe luzeko inbertsioak <i>Inversiones empresas del grupo y asociadas a largo plazo</i>	16.241	1. Gaineratitokia <i>Remanente</i>	2.938
1. Ondare-tresnak <i>Instrumentos de patrimonio</i>	16.241	2. (Aurreko ekitaldietako emaitza negatiboak) <i>(Resultados negativos de ejercicios anteriores)</i>	(886.913)
<b>B) AKTIBO KORRIENTEA ACTIVO CORRIENTE</b>	<b>706.925</b>	VI. Bazkideen bestelako ekarpenak <i>Otras aportaciones de socios</i>	102.501
III. Merkataritza zordunak eta kobratzeko bestelako kontuak <i>Deudores comerciales y otras cuentas a cobrar</i>	446.203	VII. Ekitaldiko emaitza <i>Resultado del ejercicio</i>	(27.154)
1. Bezeroak, salmentengatik eta zerbitzu-emeategatik <i>Clientes por ventas y prestaciones de servicios</i>	133.403	<b>B) PASIBO EZ-KORRIENTEA PASIVO NO CORRIENTE</b>	<b>850.000</b>
2. Bezeroak, taldeko enpresak eta elkartuak <i>Clientes, empresas del grupo y asociadas</i>	300.387	II. Epe luzeko zorrak <i>Deudas a largo plazo</i>	850.000
6. Administrazio Publikoekin bestelako hartzekoak <i>Otros créditos con las Administraciones Públicas</i>	12.413	5. Bestelako pasibo finantzarioak <i>Otros pasivos financieros</i>	850.000
IV. Taldeko enpresetan eta elkartuetan epe laburreko inbertsioak <i>Inversiones empresas del grupo y asociadas a corto plazo</i>	259.614	<b>C) PASIBO KORRIENTEA PASIVO CORRIENTE</b>	<b>432.547</b>
2. Enpresei emandako kredituak <i>Créditos a empresas</i>	170.000	II. Epe laburreko hornidurak <i>Provisiones a corto plazo</i>	22.663
5. Bestelako aktibo finantzarioak <i>Otros activos financieros</i>	89.614	III. Epe laburreko zorrak <i>Deudas a corto plazo</i>	20.704
V. Epe laburreko finantza-inbertsioak <i>Inversiones financieras a corto plazo</i>	991	5. Bestelako pasibo finantzarioak <i>Otros pasivos financieros</i>	20.704
5. Bestelako aktibo finantzarioak <i>Otros activos financieros</i>	991	V. Merkataritza hartzekodunak eta ordaintzeko bestelako kontuak <i>Acreedores comerciales y otras cuentas a pagar</i>	389.180
VI. Epe laburreko aldizkapenak <i>Periodificaciones a corto plazo</i>	117	1. Hornitzaileak <i>Proveedores</i>	126.059
		2. Hornitzaileak, taldeko enpresak eta elkartuak <i>Proveedores, empresas del grupo y asociadas</i>	32.780
		3. Hainbat hartzekodun <i>Acreedores varios</i>	138
		4. Pertsonala (ordaintzeko dauden ordainsariak) <i>Personal (remuneraciones pendientes de pago)</i>	57.378
		6. Administrazio Publikoekin bestelako zorrak <i>Otras deudas con las Administraciones Públicas</i>	171.225
		7. Bezeroek emandako aurrerakinak <i>Anticipos de clientes</i>	1.600
<b>AKTIBOA GUZTIRA (A+B) TOTAL ACTIVO (A+B)</b>	<b>778.919</b>	<b>ONDARE GARBIA ETA PASIBOA GUZTIRA (A+B+C) TOTAL PATRIMONIO NETO Y PASIVO (A+B+C)</b>	<b>778.919</b>

EITBNET, S.A.

GALDU-IRABAZIEN KONTUA  
CUENTA DE PERDIDAS Y GANANCIAS

Euro / Euros

GALDU-IRABAZIEN KONTUA CUENTA DE PERDIDAS Y GANANCIAS		31/03/2018
<b>A) ERAGIKETA JARRAITUAK</b> <b>OPERACIONES CONTINUADAS</b>		
<b>1. Negozio-zifren zenbateko garbia</b> <i>Importe neto de la cifra de negocios</i>		<b>849.672</b>
a) Salmentak <i>Ventas</i>		47.896
b) Zerbitzu-emateak <i>Prestaciones de servicios</i>		801.776
<b>4. Hornikuntzak</b> <b>Aprovisionamientos</b>		<b>(17.566)</b>
b) Lehengaien eta bestelako material kontsumigarrien kontsumoa <i>Consumo de materias primas y otras materias consumibles</i>		(10.743)
c) Beste enpresa batzuek egindako lanak <i>Trabajos realizados por otras empresas</i>		(6.823)
<b>7. Pertsonal-gastuak</b> <b>Gastos de personal</b>		<b>(581.919)</b>
a) Soldatak, lansariak eta antzekoak <i>Sueldos, salarios y asimilados</i>		(422.878)
b) Karga sozialak <i>Cargas sociales</i>		(159.041)
<b>8. Ustiapeneko bestelako gastuak</b> <b>Otros gastos de explotación</b>		<b>(274.044)</b>
a) Kanpoko zerbitzuak <i>Servicios exteriores</i>		(274.044)
<b>9. Ibilgetuaren amortizazioa</b> <b>Amortización del inmovilizado</b>		<b>(5.355)</b>
<b>A.1) USTIAPENKO EMAITZA (1+2+3+4+5+6+7+8+9+10+11+12+13+14+15)</b> <b>RESULTADO DE EXPLOTACIÓN (1+2+3+4+5+6+7+8+9+10+11+12+13+14+15)</b>		<b>(29.212)</b>
<b>16. Sarrera finantzarioak</b> <b>Ingresos financieros</b>		<b>2.058</b>
b) Balore negoziagarrien eta bestelako finantza-tresnen sarrerak <i>De valores negociables y otros instrumentos financieros</i>		2.058
b2) Hirugarren enpresetakoak <i>De terceros</i>		2.058
<b>A.2) EMAITZA FINANTZARIOA (16+17+18+19+20+21)</b> <b>RESULTADO FINANCIERO (16+17+18+19+20+21)</b>		<b>2.058</b>
<b>A.3) ZERGA AURREKO EMAITZA (A.1+A.2)</b> <b>RESULTADO ANTES DE IMPUESTOS (A.1+A.2)</b>		<b>(27.154)</b>
<b>A.4) EKITALDIKO EMAITZA (A.3+22)</b> <b>RESULTADO DEL EJERCICIO (A.3+22)</b>		<b>(27.154)</b>

**EITBNET, S.A.**

**EFEKTIBO FLUXUEN EGOERA-ORRIA**  
**ESTADO DE FLUJOS DE EFECTIVO**

Euro / Euros

<b>DIRU-FLUXUEN EGOERA-ORRIA</b> <b>ESTADO DE FLUJOS DE EFECTIVO</b>	<b>31/03/2018</b>
<b>A) USTIAPEN-JARDUERETAKO DIRU-FLUXUAK</b> <b>FLUJOS DE EFECTIVO DE LAS ACTIVIDADES DE EXPLOTACIÓN</b>	
1. Ekitaldiko zerga aurreko emaitza <i>Resultado del ejercicio antes de impuestos</i>	<b>(27.154)</b>
2. Emaitzaren doikuntzak <i>Ajustes del resultado</i>	<b>3.297</b>
a) Ibilgetuaren amortizazioa (+) <i>Amortización del inmovilizado (+)</i>	5.355
g) Sarrera finantzarioak (-) <i>Ingresos financieros (-)</i>	(2.058)
3. Kapital korrientearen aldaketak <i>Cambios en el capital corriente</i>	<b>(93.723)</b>
b) Zordunak eta kobratzeko bestelako kontuak (+/-) <i>Deudores y otras cuentas a cobrar(+/-)</i>	(96.302)
d) Hartzekodunak eta ordaintzeko bestelako kontuak (+/-) <i>Acreedores y otras cuentas a pagar (+/-)</i>	2.579
4. Ustiapen-jardueretako bestelako diru-fluxuak (+/-) <i>Otros flujos de efectivo de las actividades de explotación (+/-)</i>	<b>(64.240)</b>
c) Interes-kobrantzak (+) <i>Cobros de intereses (+)</i>	2.058
e) Bestelako ordainketak (kobrantzak) (-/+) <i>Otros pagos (cobros) (-/+)</i>	(66.298)
5. Ustiapen-jardueretako diru-fluxuak (+/--1+/-2+/-3+/-4) <i>Flujos de efectivo de las actividades de explotación (+/--1+/-2+/-3+/-4)</i>	<b>(181.820)</b>
<b>B) INBERTSIO-JARDUERETAKO DIRU-FLUXUAK (+/-)</b> <b>FLUJOS DE EFECTIVO DE LAS ACTIVIDADES DE INVERSIÓN (+/-)</b>	
6. Inbertsioen ordainketak (-) <i>Pagos por inversión (-)</i>	<b>(18.180)</b>
c) Ibilgetu materiala <i>Inmovilizado material</i>	(18.180)
7. Desinbertsioen kobrantzak (+) <i>Cobros por desinversiones (+)</i>	<b>200.000</b>
a) Taldeko enpresak eta elkartuak <i>Empresas del grupo y asociadas</i>	200.000
8. Inbertsio-jardueretako diru-fluxuak (7-6) <i>Flujos de efectivo de las actividades de inversión (7-6)</i>	<b>181.820</b>
<b>C) FINANTZAKETA-JARDUERETAKO DIRU-FLUXUAK</b> <b>FLUJOS DE EFECTIVO DE LAS ACTIVIDADES DE FINANCIACIÓN</b>	
12. Finantzaketa-jardueretako diru-fluxuak (+/-9+/-10-11) <i>Flujos de efectivo de las actividades de financiación (+/-9+/-10-11)</i>	----
<b>D) KANBIO-TASEN ALDAKETEN ERAGINA</b> <b>EFEECTO DE LAS VARIACIONES DE LOS TIPOS DE CAMBIO</b>	----
<b>E) ESKUDIRUAREN EDO BALIOKIDEEN GEHIKUNTZA/GUTXITZE GARBIA (+/-5+/-8+/-12+/-D)</b> <b>AUMENTO/DISMINUCIÓN NETA DEL EFECTIVO O EQUIVALENTES (+/-5+/-8+/-12+/-D)</b>	----

EITBNET, S.A.

EGINDAKOAREN KAPITAL AURREKONTUA  
PRESUPUESTO DE CAPITAL REALIZADO

Euro / Euros

INBERTSIOAK INVERSIONES	AURREKONTUA PRESUPUESTO	EGINDAKOA REALIZADO	ALDEA DIFERENCIA	%
I. USTIAPEN-JARDUERETAKO DIRU-FLUXU NEGATIBOAK FLUJOS NEGATIVOS DE EFECTIVO DE LAS ACTIVIDADES DE EXPLOTACIÓN	-----	181.820	(181.820)	***
II. INBERTSIO UKIEZIN, MATERIAL, ONDASUN HIGIEZIN ETA BESTE BATZUEN GEHIKUNTZA AUMENTO DE INVERSIONES INTANGIBLES, MATERIALES, INMOBILIARIAS Y OTRAS	18.260	17.110	1.150	94
1. IBILGETU UKIEZINA INMOVILIZADO INTANGIBLE	9.130	-----	9.130	0
2. IBILGETU MATERIALA INMOVILIZADO MATERIAL	9.130	17.110	(7.980)	187
IV. PASIBO FINANTZARIOKO TRESNEN GUTXITZEA (ITZULKETA ETA AMORTIZAZIOA) DISMINUCIÓN DE INSTRUMENTOS PASIVO FINANCIERO (DEVOLUCIÓN Y AMORTIZACIÓN)	-----	1.070	(1.070)	***
4. BESTELAKO ZORRAK OTRAS DEUDAS	-----	1.070	(1.070)	***
<b>INBERTSIOAK GUZTIRA TOTAL INVERSIONES</b>	<b>18.260</b>	<b>200.000</b>	<b>(181.740)</b>	<b>***</b>

Euro / Euros

FINANTZAKETA FINANCIACION	AURREKONTUA PRESUPUESTO	EGINDAKOA REALIZADO	ALDEA DIFERENCIA	%
IV. ONDARE-TRESNEN GEHIKUNTZA ETA FINANTZA-INBERTSIOEN GUTXITZEA AUMENTO DE INSTRUMENTOS PATRIMONIO Y DISMINUCIÓN DE INVERSIONES FINANCIERAS	18.260	200.000	(181.740)	***
1. ONDARE-TRESNEN JAULKIPENA EMISIÓN DE INSTRUMENTOS DE PATRIMONIO	18.260	-----	18.260	0
3. FINANTZA-INBERTSIOAK TALDEKO ENPRESETAN ETA ELKARTUETAN INVERSIONES FINANCIERAS EN EMPRESAS DEL GRUPO Y ASOCIADAS	-----	200.000	(200.000)	***
<b>FINANTZAKETA GUZTIRA TOTAL FINANCIACIÓN</b>	<b>18.260</b>	<b>200.000</b>	<b>(181.740)</b>	<b>***</b>

**EITBNET, S.A.**

**EGINDAKOAREN USTIAPEN AURREKONTUA**  
**PRESUPUESTO DE EXPLOTACION REALIZADO**



Euro / Euros

<b>GASTUAK GASTOS</b>	<b>AURREKONTUA PRESUPUESTO</b>	<b>EGINDAKOA REALIZADO</b>	<b>ALDEA DIFERENCIA</b>	<b>%</b>
<b>I. PERTSONAL-GASTUAK GASTOS DE PERSONAL</b>	<b>2.428.011</b>	<b>648.217</b>	<b>1.779.794</b>	<b>27</b>
1. SOLDATAK, LANSARIAK ETA ANTZEKOAK SUELDOS, SALARIOS Y ASIMILADOS	1.843.253	422.878	1.420.375	23
2. KARGA SOZIALAK ETA BESTE BATZUK CARGAS SOCIALES Y OTROS	584.758	225.339	359.419	39
<b>II. FUNTZIONAMENDU-GASTUAK GASTOS DE FUNCIONAMIENTO</b>	<b>1.189.733</b>	<b>291.610</b>	<b>898.123</b>	<b>25</b>
1. HORNIKUNTZAK APROVISIONAMIENTOS	99.577	17.566	82.011	18
2. KANPOKO ZERBITZUAK SERVICIOS EXTERIORES	1.090.156	274.044	816.112	25
<b>V. KOBRATZEKO KONTUEN GEHIKETA ETA ORDAINTZEKO KONTUEN GUTXITZE GARBIAK AUMENTO CUENTAS A COBRAR Y DISMINUCIÓN CUENTAS A PAGAR NETOS</b>	<b>-----</b>	<b>93.723</b>	<b>(93.723)</b>	<b>***</b>
<b>GASTUAK GUZTIRA TOTAL GASTOS</b>	<b>3.617.744</b>	<b>1.033.550</b>	<b>2.584.194</b>	<b>29</b>

Euro / Euros

<b>DIRU-SARRERAK INGRESOS</b>	<b>AURREKONTUA PRESUPUESTO</b>	<b>EGINDAKOA REALIZADO</b>	<b>ALDEA DIFERENCIA</b>	<b>%</b>
<b>I. NEGOZIO-ZIFRAREN ZENBATEKO GARBIA IMPORTE NETO DE LA CIFRA DE NEGOCIOS</b>	<b>3.617.744</b>	<b>849.672</b>	<b>2.768.072</b>	<b>23</b>
1. SALMENTAK VENTAS	339.719	47.896	291.823	14
2. ZERBITZU-EMATEAK PRESTACIONES DE SERVICIOS	3.278.025	801.776	2.476.249	24
<b>V. SARRERA FINANTZARIOAK INGRESOS FINANCIEROS</b>	<b>-----</b>	<b>2.058</b>	<b>(2.058)</b>	<b>***</b>
2. BALORE NEGOZIAGARRI ETA BESTELAKO FINANTZA-TRESNENAK DE VALORES NEGOCIABLES Y OTROS INSTRUMENTOS FINANCIEROS	-----	2.058	(2.058)	***
<b>VII. USTIAPEN-JARDUERETAKO DIRU-FLUXU NEGATIBOAK FLUJOS NEGATIVOS DE EFECTIVO DE LAS ACTIVIDADES DE EXPLOTACIÓN</b>	<b>-----</b>	<b>181.820</b>	<b>(181.820)</b>	<b>***</b>
<b>DIRU-SARRERAK GUZTIRA TOTAL INGRESOS</b>	<b>3.617.744</b>	<b>1.033.550</b>	<b>2.584.194</b>	<b>29</b>







**Orquesta de Euskadi - Euskadiko Orkestra, S.A.**

**EGOERA BALANTZEA**  
**BALANCE DE SITUACION**

Euro / Euros

<b>AKTIBOA ACTIVO</b>	<b>31/03/2018</b>	<b>ONDARE GARBIA ETA PASIBOA PATRIMONIO NETO Y PASIVO</b>	<b>31/03/2018</b>
<b>A) AKTIBO EZ-KORRIENTEA ACTIVO NO CORRIENTE</b>	<b>366.836</b>	<b>A) ONDARE GARBIA PATRIMONIO NETO</b>	<b>1.479.946</b>
I. Ibilgetu ukiezina <i>Inmovilizado intangible</i>	102.193	<b>A-1) Fondo propioak Fondos propios</b>	<b>1.141.137</b>
5. Aplikazio informatikoak <i>Aplicaciones informáticas</i>	19.143	I. Kapitala <i>Capital</i>	743.000
7. Bestelako ibilgetu ukiezina <i>Otro inmovilizado intangible</i>	83.050	1. Kapital eskrituratua <i>Capital escriturado</i>	743.000
II. Ibilgetu materiala <i>Inmovilizado material</i>	264.643	III. Erreserbak <i>Reservas</i>	85
1. Lurrak eta eraikuntzak <i>Terrenos y construcciones</i>	39.459	2. Bestelako erreserbak <i>Otras reservas</i>	85
2. Instalazio teknikoak eta bestelako ibilgetu materiala <i>Instalaciones técnicas y otro inmovilizado material</i>	225.184	V. Aurreko ekitaldietako emaitzak <i>Resultados de ejercicios anteriores</i>	(56.788)
<b>B) AKTIBO KORRIENTEA ACTIVO CORRIENTE</b>	<b>2.628.814</b>	2. (Aurreko ekitaldietako emaitza negatiboak) <i>(Resultados negativos de ejercicios anteriores)</i>	(56.788)
III. Merkataritza zordunak eta kobratzeko bestelako kontuak <i>Deudores comerciales y otras cuentas a cobrar</i>	210.715	VII. Ekitaldiko emaitza <i>Resultado del ejercicio</i>	454.840
1. Bezeroak, salmentengatik eta zerbitzu-emateengatik <i>Clientes por ventas y prestaciones de servicios</i>	30.357	<b>A-3) Jasotako diru-laguntzak, dohaintzak eta legatuak Subvenciones, donaciones y legados recibidos</b>	<b>338.809</b>
4. Pertsonala <i>Personal</i>	3.742	<b>B) PASIBO EZ-KORRIENTEA PASIVO NO CORRIENTE</b>	<b>---</b>
5. Zerga korrientearen aktiboak <i>Activos por impuesto corriente</i>	132	<b>C) PASIBO KORRIENTEA PASIVO CORRIENTE</b>	<b>1.515.704</b>
6. Administrazio Publikoekin bestelako hartzeak <i>Otros créditos con las Administraciones Públicas</i>	176.484	II. Epe laburreko hornidurak <i>Provisiones a corto plazo</i>	176.643
V. Epe laburreko finantza-inbertsioak <i>Inversiones financieras a corto plazo</i>	19.579	III. Epe laburreko zorrak <i>Deudas a corto plazo</i>	797.235
5. Bestelako aktibo finantzarioak <i>Otros activos financieros</i>	19.579	5. Bestelako pasibo finantzarioak <i>Otros pasivos financieros</i>	797.235
VI. Epe laburreko aldirikapeak <i>Periodificaciones a corto plazo</i>	150	V. Merkataritza hartzekodunak eta ordaintzeko bestelako kontuak <i>Acreedores comerciales y otras cuentas a pagar</i>	541.825
VII. Diruzaintza eta bestelako aktibo likido baliokideak <i>Efectivo y otros activos líquidos equivalentes</i>	2.398.370	3. Hainbat hartzekodun <i>Acreedores varios</i>	91.698
1. Diruzaintza <i>Tesorería</i>	2.398.370	4. Pertsonala (ordaintzeko dauden ordainsariak) <i>Personal (remuneraciones pendientes de pago)</i>	101.170
		6. Administrazio Publikoekin bestelako zorrak <i>Otras deudas con las Administraciones Públicas</i>	348.957
		VI. Epe laburreko aldirikapeak <i>Periodificaciones a corto plazo</i>	1
<b>AKTIBOA GUZTIRA (A+B) TOTAL ACTIVO (A+B)</b>	<b>2.995.650</b>	<b>ONDARE GARBIA ETA PASIBOA GUZTIRA (A+B+C) TOTAL PATRIMONIO NETO Y PASIVO (A+B+C)</b>	<b>2.995.650</b>

## Orquesta de Euskadi - Euskadiko Orkestra, S.A.

GALDU-IRABAZIEN KONTUA  
CUENTA DE PERDIDAS Y GANANCIAS

Euro / Euros

GALDU-IRABAZIEN KONTUA CUENTA DE PERDIDAS Y GANANCIAS		31/03/2018
<b>A) ERAGIKETA JARRAITUAK OPERACIONES CONTINUADAS</b>		
1. <b>Negoio-zifren zenbateko garbia Importe neto de la cifra de negocios</b>		<b>661.268</b>
b) Zerbitzu-emateak Prestaciones de servicios		661.268
6. <b>Ustiapeneko bestelako sarrerak Otros ingresos de explotación</b>		<b>1.849.113</b>
b) Ekitaldiko emaitzara egotzitako ustiapeneko diru-laguntzak Subvenciones de explotación incorporadas al resultado del ejercicio		1.849.113
7. <b>Pertsonal-gastuak Gastos de personal</b>		<b>(1.622.032)</b>
a) Soldatak, lansariak eta antzekoak Sueldos, salarios y asimilados		(1.254.665)
b) Karga sozialak Cargas sociales		(367.367)
8. <b>Ustiapeneko bestelako gastuak Otros gastos de explotación</b>		<b>(426.804)</b>
a) Kanpoko zerbitzuak Servicios exteriores		(426.804)
9. <b>Ibilgetuaren amortizazioa Amortización del inmovilizado</b>		<b>(16.873)</b>
10. <b>Ibilgetu ez-finantzarioko diru-laguntzen eta bestelako egozpena Imputación de subvenciones de inmovilizado no financiero y otras</b>		<b>9.964</b>
15. <b>Bestelako emaitzak Otros resultados</b>		<b>204</b>
<b>A.1) USTIAPENKO EMAITZA (1+2+3+4+5+6+7+8+9+10+11+12+13+14+15) RESULTADO DE EXPLOTACIÓN (1+2+3+4+5+6+7+8+9+10+11+12+13+14+15)</b>		<b>454.840</b>
<b>A.2) EMAITZA FINANTZARIOA (16+17+18+19+20+21) RESULTADO FINANCIERO (16+17+18+19+20+21)</b>		<b>----</b>
<b>A.3) ZERGA AURREKO EMAITZA (A.1+A.2) RESULTADO ANTES DE IMPUESTOS (A.1+A.2)</b>		<b>454.840</b>
<b>A.4) EKITALDIKO EMAITZA (A.3+22) RESULTADO DEL EJERCICIO (A.3+22)</b>		<b>454.840</b>

**Orquesta de Euskadi - Euskadiko Orkestra, S.A.**

**EFEKTIBO FLUXUEN EGOERA-ORRIA**  
**ESTADO DE FLUJOS DE EFECTIVO**

Euro / Euros

<b>DIRU-FLUXUEN EGOERA-ORRIA</b> <b>ESTADO DE FLUJOS DE EFECTIVO</b>	<b>31/03/2018</b>
<b>A) USTIAPEN-JARDUERETAKO DIRU-FLUXUAK</b> <b>FLUJOS DE EFECTIVO DE LAS ACTIVIDADES DE EXPLOTACIÓN</b>	
1. Ekitaldiko zerga aurreko emaitza <i>Resultado del ejercicio antes de impuestos</i>	454.840
2. Emaitzaren doikuntzak <i>Ajustes del resultado</i>	6.467
a) Ibilgetuaren amortizazioa (+) <i>Amortización del inmovilizado (+)</i>	16.873
d) Diru-laguntzen egozpena (-) <i>Imputación de subvenciones (-)</i>	(10.406)
3. Kapital korrientearen aldaketak <i>Cambios en el capital corriente</i>	618.009
b) Zordunak eta kobratzeko bestelako kontuak (+/-) <i>Deudores y otras cuentas a cobrar(+/-)</i>	1.201.056
c) Bestelako aktibo korrienteak (+/-) <i>Otros activos corrientes (+/-)</i>	17.454
d) Hartzekodunak eta ordaintzeko bestelako kontuak (+/-) <i>Acreedores y otras cuentas a pagar (+/-)</i>	(57.113)
e) Bestelako pasibo korrienteak (+/-) <i>Otros pasivos corrientes (+/-)</i>	(543.388)
4. Ustiapen-jardueretako bestelako diru-fluxuak (+/-) <i>Otros flujos de efectivo de las actividades de explotación (+/-)</i>	(39.265)
e) Bestelako ordainketak (kobrantzak) (-/+) <i>Otros pagos (cobros) (-/+)</i>	(39.265)
5. Ustiapen-jardueretako diru-fluxuak (+/--1+/-2+/-3+/-4) <i>Flujos de efectivo de las actividades de explotación (+/-1+/-2+/-3+/-4)</i>	1.040.051
<b>B) INBERTSIO-JARDUERETAKO DIRU-FLUXUAK (+/-)</b> <b>FLUJOS DE EFECTIVO DE LAS ACTIVIDADES DE INVERSIÓN (+/-)</b>	
6. Inbertsioen ordainketak (-) <i>Pagos por inversión (-)</i>	(250.756)
c) Ibilgetu materiala <i>Inmovilizado material</i>	(250.756)
8. Inbertsio-jardueretako diru-fluxuak (7-6) <i>Flujos de efectivo de las actividades de inversión (7-6)</i>	(250.756)
<b>C) FINANTZAKETA-JARDUERETAKO DIRU-FLUXUAK</b> <b>FLUJOS DE EFECTIVO DE LAS ACTIVIDADES DE FINANCIACIÓN</b>	
12. Finantzaketa-jardueretako diru-fluxuak (+/-9+/-10-11) <i>Flujos de efectivo de las actividades de financiación (+/-9+/-10-11)</i>	----
<b>D) KANBIO-TASEN ALDAKETEN ERAGINA</b> <b>EFECTO DE LAS VARIACIONES DE LOS TIPOS DE CAMBIO</b>	----
<b>E) ESKUDIRUAREN EDO BALIOKIDEEN GEHIKUNTZA/GUTXITZE GARBIA (+/-5+/-8+/-12+/-D)</b> <b>AUMENTO/DISMINUCIÓN NETA DEL EFECTIVO O EQUIVALENTES (+/-5+/-8+/-12+/-D)</b>	789.295

## Orquesta de Euskadi - Euskadiko Orkestra, S.A.

EGINDAKOAREN KAPITAL AURREKONTUA  
PRESUPUESTO DE CAPITAL REALIZADO

Euro / Euros

INBERTSIOAK INVERSIONES	AURREKONTUA PRESUPUESTO	EGINDAKOA REALIZADO	ALDEA DIFERENCIA	%
II. INBERTSIO UKIEZIN, MATERIAL, ONDASUN HIGIEZIN ETA BESTE BATZUEN GEHIKUNTZA AUMENTO DE INVERSIONES INTANGIBLES, MATERIALES, INMOBILIARIAS Y OTRAS	530.000	1.499	528.501	0
1. IBILGETU UKIEZINA INMOVILIZADO INTANGIBLE	7.500	-----	7.500	0
2. IBILGETU MATERIALA INMOVILIZADO MATERIAL	522.500	1.499	521.001	0
IV. PASIBO FINANTZARIOKO TRESNEN GUTXITZEA (ITZULKETA ETA AMORTIZAZIOA) DISMINUCIÓN DE INSTRUMENTOS PASIVO FINANCIERO (DEVOLUCIÓN Y AMORTIZACIÓN)	-----	249.257	(249.257)	***
4. BESTELAKO ZORRAK OTRAS DEUDAS	-----	249.257	(249.257)	***
VI. ESKUDIRUAREN EDO BALIOKIDEEN GEHIKUNTZA GARBIA AUMENTO NETO DEL EFECTIVO O EQUIVALENTES	-----	789.295	(789.295)	***
INBERTSIOAK GUZTIRA TOTAL INVERSIONES	530.000	1.040.051	(510.051)	196

Euro / Euros

FINANTZAKETA FINANCIACION	AURREKONTUA PRESUPUESTO	EGINDAKOA REALIZADO	ALDEA DIFERENCIA	%
I. USTIAPEN-JARDUERETAKO DIRU-FLUXU POSITIBOAK FLUJOS POSITIVOS DE EFECTIVO DE LAS ACTIVIDADES DE EXPLOTACIÓN	-----	1.040.051	(1.040.051)	***
IV. ONDARE-TRESNEN GEHIKUNTZA ETA FINANTZA-INBERTSIOEN GUTXITZEA AUMENTO DE INSTRUMENTOS PATRIMONIO Y DISMINUCIÓN DE INVERSIONES FINANCIERAS	530.000	-----	530.000	0
1. ONDARE-TRESNEN JAULKIPENA EMISIÓN DE INSTRUMENTOS DE PATRIMONIO	530.000	-----	530.000	0
FINANTZAKETA GUZTIRA TOTAL FINANCIACIÓN	530.000	1.040.051	(510.051)	196

**Orquesta de Euskadi - Euskadiko Orkestra, S.A.**

**EGINDAKOAREN USTIAPEN AURREKONTUA**  
**PRESUPUESTO DE EXPLOTACION REALIZADO**



Euro / Euros

<b>GASTUAK GASTOS</b>	<b>AURREKONTUA PRESUPUESTO</b>	<b>EGINDAKOA REALIZADO</b>	<b>ALDEA DIFERENCIA</b>	<b>%</b>
<b>I. PERTSONAL-GASTUAK GASTOS DE PERSONAL</b>	<b>7.213.684</b>	<b>1.661.297</b>	<b>5.552.387</b>	<b>23</b>
1. SOLDATAK, LANSARIAK ETA ANTZEKOAK SUELDOS, SALARIOS Y ASIMILADOS	5.661.684	1.254.665	4.407.019	22
2. KARGA SOZIALAK ETA BESTE BATZUK CARGAS SOCIALES Y OTROS	1.552.000	406.632	1.145.368	26
<b>II. FUNTZIONAMENDU-GASTUAK GASTOS DE FUNCIONAMIENTO</b>	<b>1.651.000</b>	<b>426.804</b>	<b>1.224.196</b>	<b>26</b>
2. KANPOKO ZERBITZUAK SERVICIOS EXTERIORES	1.636.000	426.804	1.209.196	26
3. TRIBUTUAK TRIBUTOS	15.000	----	15.000	0
<b>VI. USTIAPEN-JARDUERETAKO DIRU-FLUXU POSITIBOAK FLUJOS POSITIVOS DE EFECTIVO DE LAS ACTIVIDADES DE EXPLOTACIÓN</b>	<b>----</b>	<b>1.040.051</b>	<b>(1.040.051)</b>	<b>***</b>
<b>GASTUAK GUZTIRA TOTAL GASTOS</b>	<b>8.864.684</b>	<b>3.128.152</b>	<b>5.736.532</b>	<b>35</b>

Euro / Euros

<b>DIRU-SARRERAK INGRESOS</b>	<b>AURREKONTUA PRESUPUESTO</b>	<b>EGINDAKOA REALIZADO</b>	<b>ALDEA DIFERENCIA</b>	<b>%</b>
<b>I. NEGOZIO-ZIFRAREN ZENBATEKO GARBIA IMPORTE NETO DE LA CIFRA DE NEGOCIOS</b>	<b>1.395.000</b>	<b>661.268</b>	<b>733.732</b>	<b>47</b>
2. ZERBITZU-EMATEAK PRESTACIONES DE SERVICIOS	1.395.000	661.268	733.732	47
<b>II. USTIAPENENKO BESTELAKO DIRU-SARRERAK OTROS INGRESOS DE EXPLOTACIÓN</b>	<b>----</b>	<b>204</b>	<b>(204)</b>	<b>***</b>
<b>IV. USTIAPENENKO TRANSFERENTZIAK ETA DIRU-LAGUNTZAK TRANSFERENCIAS Y SUBVENCIONES DE EXPLOTACIÓN</b>	<b>7.469.684</b>	<b>1.848.671</b>	<b>5.621.013</b>	<b>25</b>
<b>VI. ORDAINZEKO KONTUEN GEHIKETA ETA KOBRATZEKO KONTUEN GUTXITZE GARBIAK AUMENTO CUENTAS A PAGAR Y DISMINUCIÓN CUENTAS A COBRAR NETOS</b>	<b>----</b>	<b>618.009</b>	<b>(618.009)</b>	<b>***</b>
<b>DIRU-SARRERAK GUZTIRA TOTAL INGRESOS</b>	<b>8.864.684</b>	<b>3.128.152</b>	<b>5.736.532</b>	<b>35</b>







**Etxepare Euskal Institutua**

**EGOERA BALANTZEA**  
**BALANCE DE SITUACION**

Euro / Euros

<b>AKTIBOA</b> <b>ACTIVO</b>	<b>31/03/2018</b>	<b>ONDARE GARBIA ETA PASIBOA</b> <b>PATRIMONIO NETO Y PASIVO</b>	<b>31/03/2018</b>
<b>A) AKTIBO EZ-KORRIENTEA</b> <b>ACTIVO NO CORRIENTE</b>	<b>65.651</b>	<b>A) ONDARE GARBIA</b> <b>PATRIMONIO NETO</b>	<b>2.195.227</b>
I. Ibilgetu ukiezina <i>Inmovilizado intangible</i>	6.088	<b>A-1) Fondo propioak</b> <b>Fondos propios</b>	<b>2.156.012</b>
5. Aplikazio informatikoak <i>Aplicaciones informáticas</i>	3.321	V. Aurreko ekitaldietako emaitzak <i>Resultados de ejercicios anteriores</i>	(43.705)
7. Bestelako ibilgetu ukiezina <i>Otro inmovilizado intangible</i>	2.767	2. (Aurreko ekitaldietako emaitza negatiboak) <i>(Resultados negativos de ejercicios anteriores)</i>	(43.705)
II. Ibilgetu materiala <i>Inmovilizado material</i>	59.563	VII. Ekitaldiko emaitza <i>Resultado del ejercicio</i>	2.199.717
2. Instalazio teknikoak eta bestelako ibilgetu materiala <i>Instalaciones técnicas y otro inmovilizado material</i>	48.594	<b>A-3) Jasotako diru-laguntzak, dohaintzak eta legatuak</b> <b>Subvenciones, donaciones y legados recibidos</b>	<b>39.215</b>
3. Ekoizpen-bidean den ibilgetua eta aurrerakinak <i>Inmovilizado en curso y anticipos</i>	10.969	<b>B) PASIBO EZ-KORRIENTEA</b> <b>PASIVO NO CORRIENTE</b>	<b>15.542</b>
<b>B) AKTIBO KORRIENTEA</b> <b>ACTIVO CORRIENTE</b>	<b>2.693.313</b>	IV. Zerga geroratuaren pasiboak <i>Pasivos por impuesto diferido</i>	15.542
III. Merkataritza zordunak eta kobratzeko bestelako kontuak <i>Deudores comerciales y otras cuentas a cobrar</i>	2.002.587	<b>C) PASIBO KORRIENTEA</b> <b>PASIVO CORRIENTE</b>	<b>548.195</b>
2. Bezeroak, taldeko enpresak eta elkartuak <i>Clientes, empresas del grupo y asociadas</i>	16.536	III. Epe laburreko zorrak <i>Deudas a corto plazo</i>	17.245
3. Hainbat zordun <i>Deudores varios</i>	153	2. Kreditu-erakundeekin zorrak <i>Deudas con entidades de crédito</i>	1.841
4. Pertsonala <i>Personal</i>	168	5. Bestelako pasibo finantzarioak <i>Otros pasivos financieros</i>	15.404
6. Administrazio Publikoekin bestelako hartzeoak <i>Otros créditos con las Administraciones Públicas</i>	1.985.730	V. Merkataritza hartzekodunak eta ordaintzeko bestelako kontuak <i>Acreedores comerciales y otras cuentas a pagar</i>	530.950
VI. Epe laburreko aldizkapenak <i>Periodificaciones a corto plazo</i>	964	1. Hornitzaileak <i>Proveedores</i>	300
VII. Diruzaintza eta bestelako aktibo likido baliokideak <i>Efectivo y otros activos líquidos equivalentes</i>	689.762	2. Hornitzaileak, taldeko enpresak eta elkartuak <i>Proveedores, empresas del grupo y asociadas</i>	1.045
1. Diruzaintza <i>Tesorería</i>	689.762	3. Hainbat hartzekodun <i>Acreedores varios</i>	428.848
		4. Pertsonala (ordaintzeko dauden ordainsariak) <i>Personal (remuneraciones pendientes de pago)</i>	3.114
		6. Administrazio Publikoekin bestelako zorrak <i>Otras deudas con las Administraciones Públicas</i>	97.643
<b>AKTIBOA GUZTIRA (A+B)</b> <b>TOTAL ACTIVO (A+B)</b>	<b>2.758.964</b>	<b>ONDARE GARBIA ETA PASIBOA GUZTIRA (A+B+C)</b> <b>TOTAL PATRIMONIO NETO Y PASIVO (A+B+C)</b>	<b>2.758.964</b>

## Etxepare Euskal Institutua

GALDU-IRABAZIEN KONTUA  
CUENTA DE PERDIDAS Y GANANCIAS

Euro / Euros

GALDU-IRABAZIEN KONTUA CUENTA DE PERDIDAS Y GANANCIAS		31/03/2018
<b>A) ERAGIKETA JARRAITUAK OPERACIONES CONTINUADAS</b>		
<b>6. Ustiapeneko bestelako sarrerak Otros ingresos de explotación</b>		<b>2.591.391</b>
b) Ekitaldiko emaitzara egotzitako ustiapeneko diru-laguntzak <i>Subvenciones de explotación incorporadas al resultado del ejercicio</i>		2.591.391
<b>7. Pertsonal-gastuak Gastos de personal</b>		<b>(150.178)</b>
a) Soldatak, lansariak eta antzekoak <i>Sueldos, salarios y asimilados</i>		(120.926)
b) Karga sozialak <i>Cargas sociales</i>		(29.252)
<b>8. Ustiapeneko bestelako gastuak Otros gastos de explotación</b>		<b>(80.620)</b>
a) Kanpoko zerbitzuak <i>Servicios exteriores</i>		(80.518)
b) Tributuak <i>Tributos</i>		(102)
<b>9. Ibilgetuaren amortizazioa Amortización del inmovilizado</b>		<b>(2)</b>
<b>10. Ibilgetu ez-finantzarioko diru-laguntzen eta bestelakoen egozpena Imputación de subvenciones de inmovilizado no financiero y otras</b>		<b>10.000</b>
<b>13. Entitateak emandako diru-laguntzak eta egindako transferentziak Subvenciones concedidas y transferencias realizadas por la entidad</b>		<b>(170.874)</b>
<b>A.1) USTIAPENeko EMAITZA (1+2+3+4+5+6+7+8+9+10+11+12+13+14+15) RESULTADO DE EXPLOTACIÓN (1+2+3+4+5+6+7+8+9+10+11+12+13+14+15)</b>		<b>2.199.717</b>
<b>A.2) EMAITZA FINANTZARIOA (16+17+18+19+20+21) RESULTADO FINANCIERO (16+17+18+19+20+21)</b>		----
<b>A.3) ZERGA AURREKO EMAITZA (A.1+A.2) RESULTADO ANTES DE IMPUESTOS (A.1+A.2)</b>		<b>2.199.717</b>
<b>A.4) EKITALDIKO EMAITZA (A.3+22) RESULTADO DEL EJERCICIO (A.3+22)</b>		<b>2.199.717</b>

**Etxepare Euskal Institutua**

**EFEKTIBO FLUXUEN EGOERA-ORRIA**  
**ESTADO DE FLUJOS DE EFECTIVO**

Euro / Euros

<b>DIRU-FLUXUEN EGOERA-ORRIA</b> <b>ESTADO DE FLUJOS DE EFECTIVO</b>	<b>31/03/2018</b>
<b>A) USTIAPEN-JARDUERETAKO DIRU-FLUXUAK</b> <b>FLUJOS DE EFECTIVO DE LAS ACTIVIDADES DE EXPLOTACIÓN</b>	
1. Ekitaldiko zerga aurreko emaitza <i>Resultado del ejercicio antes de impuestos</i>	2.199.717
2. Emaitzaren doikuntzak <i>Ajustes del resultado</i>	(9.998)
a) Ibilgetuaren amortizazioa (+) <i>Amortización del inmovilizado (+)</i>	2
d) Diru-laguntzen egozpena (-) <i>Imputación de subvenciones (-)</i>	(10.000)
3. Kapital korrientearen aldaketak <i>Cambios en el capital corriente</i>	(1.815.540)
b) Zordunak eta kobratzeko bestelako kontuak (+/-) <i>Deudores y otras cuentas a cobrar (+/-)</i>	(1.951.044)
c) Bestelako aktibo korrienteak (+/-) <i>Otros activos corrientes (+/-)</i>	14.941
d) Hartzekodunak eta ordaintzeko bestelako kontuak (+/-) <i>Acreedores y otras cuentas a pagar (+/-)</i>	120.563
5. Ustiapen-jardueretako diru-fluxuak (+/-1+/-2+/-3+/-4) <i>Flujos de efectivo de las actividades de explotación (+/-1+/-2+/-3+/-4)</i>	374.179
<b>B) INBERTSIO-JARDUERETAKO DIRU-FLUXUAK (+/-)</b> <b>FLUJOS DE EFECTIVO DE LAS ACTIVIDADES DE INVERSIÓN (+/-)</b>	
6. Inbertsioen ordainketak (-) <i>Pagos por inversión (-)</i>	(3.117)
b) Ibilgetu ukiezina <i>Inmovilizado intangible</i>	(3.117)
8. Inbertsio-jardueretako diru-fluxuak (7-6) <i>Flujos de efectivo de las actividades de inversión (7-6)</i>	(3.117)
<b>C) FINANTZAKETA-JARDUERETAKO DIRU-FLUXUAK</b> <b>FLUJOS DE EFECTIVO DE LAS ACTIVIDADES DE FINANCIACIÓN</b>	
10. Pasibo finantzarioko tresnen kobrantzak eta ordainketak <i>Cobros y pagos por instrumentos de pasivo financiero</i>	(173)
b) Itzulketak eta amortizazioak <i>Devolución y amortización de</i>	(173)
2. Kreditu-erakundeekiko zorrak (-) <i>Deudas con entidades de crédito (-)</i>	(173)
12. Finantzaketa-jardueretako diru-fluxuak (+/-9+/-10-11) <i>Flujos de efectivo de las actividades de financiación (+/-9+/-10-11)</i>	(173)
<b>D) KANBIO-TASEN ALDAKETEN ERAGINA</b> <b>EFECTO DE LAS VARIACIONES DE LOS TIPOS DE CAMBIO</b>	----
<b>E) ESKUDIRUAREN EDO BALIOKIDEEN GEHIKUNTZA/GUTXITZE GARBIA (+/-5+/-8+/-12+/-D)</b> <b>AUMENTO/DISMINUCIÓN NETA DEL EFECTIVO O EQUIVALENTES (+/-5+/-8+/-12+/-D)</b>	370.889

## Etxepare Euskal Institutua

EGINDAKOAREN KAPITAL AURREKONTUA  
PRESUPUESTO DE CAPITAL REALIZADO

Euro / Euros

INBERTSIOAK INVERSIONES	AURREKONTUA PRESUPUESTO	EGINDAKOA REALIZADO	ALDEA DIFERENCIA	%
<b>II. INBERTSIO UKIEZIN, MATERIAL, ONDASUN HIGIEZIN ETA BESTE BATZUEN GEHIKUNTZA AUMENTO DE INVERSIONES INTANGIBLES, MATERIALES, INMOBILIARIAS Y OTRAS</b>	5.000	-----	5.000	0
1. IBILGETU UKIEZINA INMOVILIZADO INTANGIBLE	2.500	-----	2.500	0
2. IBILGETU MATERIALA INMOVILIZADO MATERIAL	2.500	-----	2.500	0
<b>IV. PASIBO FINANTZARIOKO TRESNEN GUTXITzea (ITZULKETA ETA AMORTIZAZIOA) DISMINUCIÓN DE INSTRUMENTOS PASIVO FINANCIERO (DEVOLUCIÓN Y AMORTIZACIÓN)</b>	-----	3.290	(3.290)	***
2. KREDITU-ERAKUNDEEKIKO ZORRAK DEUDAS CON ENTIDADES DE CRÉDITO	-----	173	(173)	***
4. BESTELAKO ZORRAK OTRAS DEUDAS	-----	3.117	(3.117)	***
<b>VI. ESKUDIRUAREN EDO BALIOKIDEEN GEHIKUNTZA GARBIA AUMENTO NETO DEL EFECTIVO O EQUIVALENTES</b>	-----	370.889	(370.889)	***
<b>INBERTSIOAK GUZTIRA TOTAL INVERSIONES</b>	5.000	374.179	(369.179)	***

Euro / Euros

FINANTZAKETA FINANCIACION	AURREKONTUA PRESUPUESTO	EGINDAKOA REALIZADO	ALDEA DIFERENCIA	%
<b>I. USTIAPEN-JARDUERETAKO DIRU-FLUXU POSITIBOAK FLUJOS POSITIVOS DE EFECTIVO DE LAS ACTIVIDADES DE EXPLOTACIÓN</b>	-----	374.179	(374.179)	***
<b>III. JASOKO DIREN TRANSFERENTZIAK, DIRU-LAGUNTZAK, DOHAINTZAK ETA LEGATUAK TRANSFERENCIAS, SUBVENCIONES, DONACIONES Y LEGADOS A RECIBIR</b>	5.000	-----	5.000	0
<b>FINANTZAKETA GUZTIRA TOTAL FINANCIACIÓN</b>	5.000	374.179	(369.179)	***

**Etxepare Euskal Institutua**

**EGINDAKOAREN USTIAPEN AURREKONTUA**  
**PRESUPUESTO DE EXPLOTACION REALIZADO**

Euro / Euros

<b>GASTUAK GASTOS</b>	<b>AURREKONTUA PRESUPUESTO</b>	<b>EGINDAKOA REALIZADO</b>	<b>ALDEA DIFERENCIA</b>	<b>%</b>
<b>I. PERTSONAL-GASTUAK GASTOS DE PERSONAL</b>	<b>806.387</b>	<b>150.178</b>	<b>656.209</b>	<b>19</b>
1. SOLDATAK, LANSARIAK ETA ANTZEKOAK SUELDOS, SALARIOS Y ASIMILADOS	634.367	120.926	513.441	19
2. KARGA SOZIALAK ETA BESTE BATZUK CARGAS SOCIALES Y OTROS	172.020	29.252	142.768	17
<b>II. FUNTZIONAMENDU-GASTUAK GASTOS DE FUNCIONAMIENTO</b>	<b>465.680</b>	<b>80.620</b>	<b>385.060</b>	<b>17</b>
2. KANPOKO ZERBITZUAK SERVICIOS EXTERIORES	465.330	80.518	384.812	17
3. TRIBUTUAK TRIBUTOS	350	102	248	29
<b>IV. ENTITATEAK EMANGO DITUEN DIRU-LAGUNTZAK ETA EGINGO DITUEN TRANSFERENTZIAK SUBVENCIONES A CONCEDER Y TRANSFERENCIAS A REALIZAR POR LA ENTIDAD</b>	<b>1.319.324</b>	<b>170.874</b>	<b>1.148.450</b>	<b>13</b>
<b>V. KOBRATZEKO KONTUEN GEHIKETA ETA ORDAINTZEKO KONTUEN GUTXITZE GARBIAK AUMENTO CUENTAS A COBRAR Y DISMINUCIÓN CUENTAS A PAGAR NETOS</b>	<b>-----</b>	<b>1.815.540</b>	<b>(1.815.540)</b>	<b>***</b>
<b>VI. USTIAPEN-JARDUERETAKO DIRU-FLUXU POSITIBOAK FLUJOS POSITIVOS DE EFECTIVO DE LAS ACTIVIDADES DE EXPLOTACIÓN</b>	<b>-----</b>	<b>374.179</b>	<b>(374.179)</b>	<b>***</b>
<b>GASTUAK GUZTIRA TOTAL GASTOS</b>	<b>2.591.391</b>	<b>2.591.391</b>	<b>-----</b>	<b>100</b>


Euro / Euros

<b>DIRU-SARRERAK INGRESOS</b>	<b>AURREKONTUA PRESUPUESTO</b>	<b>EGINDAKOA REALIZADO</b>	<b>ALDEA DIFERENCIA</b>	<b>%</b>
<b>IV. USTIAPENENKO TRANSFERENTZIAK ETA DIRU-LAGUNTZAK TRANSFERENCIAS Y SUBVENCIONES DE EXPLOTACIÓN</b>	<b>2.591.391</b>	<b>2.591.391</b>	<b>-----</b>	<b>100</b>
<b>DIRU-SARRERAK GUZTIRA TOTAL INGRESOS</b>	<b>2.591.391</b>	<b>2.591.391</b>	<b>-----</b>	<b>100</b>





**Fundación EHko GAZTE ORKESTRA Fundazioa**





**Fundación EHko GAZTE ORKESTRA Fundazioa**

**EGOERA BALANTZEA**  
**BALANCE DE SITUACION**

Euro / Euros

AKTIBOA ACTIVO	31/03/2018	ONDARE GARBIA ETA PASIBOA PATRIMONIO NETO Y PASIVO	31/03/2018
<b>A) AKTIBO EZ-KORRIENTEA</b> <b>ACTIVO NO CORRIENTE</b>	12	<b>A) ONDARE GARBIA</b> <b>PATRIMONIO NETO</b>	368.246
II. Ibilgetu materiala <i>Inmovilizado material</i>	12	<b>A-1) Fondo propioak</b> <b>Fondos propios</b>	368.246
2. Instalazio teknikoak eta bestelako ibilgetu materiala <i>Instalaciones técnicas y otro inmovilizado material</i>	12	I. Fundazio-zuzkidura <i>Dotación fundacional</i>	298.054
<b>B) AKTIBO KORRIENTEA</b> <b>ACTIVO CORRIENTE</b>	368.911	III. Erreserbak <i>Reservas</i>	100.528
III. Merkataritza zordunak eta kobratzeko bestelako kontuak <i>Deudores comerciales y otras cuentas a cobrar</i>	28.670	2. Bestelako erreserbak <i>Otras reservas</i>	100.528
3. Hainbat zordun <i>Deudores varios</i>	2.500	VII. Ekitaldiko emaitza <i>Resultado del ejercicio</i>	(30.336)
6. Administrazio Publikoekin bestelako hartzeak <i>Otros créditos con las Administraciones Públicas</i>	26.170	<b>B) PASIBO EZ-KORRIENTEA</b> <b>PASIVO NO CORRIENTE</b>	----
VII. Diruzaintza eta bestelako aktibo likido baliokideak <i>Efectivo y otros activos líquidos equivalentes</i>	340.241	<b>C) PASIBO KORRIENTEA</b> <b>PASIVO CORRIENTE</b>	677
1. Diruzaintza <i>Tesorería</i>	340.241	V. Merkataritza hartzekodunak eta ordaintzeko bestelako kontuak <i>Acreedores comerciales y otras cuentas a pagar</i>	677
		1. Hornitzaileak <i>Proveedores</i>	75
		4. Pertsonala (ordaintzeko dauden ordainsariak) <i>Personal (remuneraciones pendientes de pago)</i>	185
		6. Administrazio Publikoekin bestelako zorrak <i>Otras deudas con las Administraciones Públicas</i>	417
<b>AKTIBOA GUZTIRA (A+B)</b> <b>TOTAL ACTIVO (A+B)</b>	368.923	<b>ONDARE GARBIA ETA PASIBOA GUZTIRA (A+B+C)</b> <b>TOTAL PATRIMONIO NETO Y PASIVO (A+B+C)</b>	368.923

## Fundación EHko GAZTE ORKESTRA Fundazioa

GALDU-IRABAZIEN KONTUA  
CUENTA DE PERDIDAS Y GANANCIAS

Euro / Euros

GALDU-IRABAZIEN KONTUA CUENTA DE PERDIDAS Y GANANCIAS		31/03/2018
A)	ERAGIKETA JARRAITUAK OPERACIONES CONTINUADAS	
8.	Ustiapeneko bestelako gastuak Otros gastos de explotación	(30.318)
a)	Kanpoko zerbitzuak Servicios exteriores	(30.318)
9.	Ibilgetuaren amortizazioa Amortización del inmovilizado	(18)
A.1)	USTIAPENeko EMAITZA (1+2+3+4+5+6+7+8+9+10+11+12+13+14+15) RESULTADO DE EXPLOTACIÓN (1+2+3+4+5+6+7+8+9+10+11+12+13+14+15)	(30.336)
A.2)	EMAITZA FINANTZARIOA (16+17+18+19+20+21) RESULTADO FINANCIERO (16+17+18+19+20+21)	----
A.3)	ZERGA AURREKO EMAITZA (A.1+A.2) RESULTADO ANTES DE IMPUESTOS (A.1+A.2)	(30.336)
A.4)	EKITALDIKO EMAITZA (A.3+22) RESULTADO DEL EJERCICIO (A.3+22)	(30.336)

**Fundación EHko GAZTE ORKESTRA Fundazioa**

**EFEKTIBO FLUXUEN EGOERA-ORRIA**  
**ESTADO DE FLUJOS DE EFECTIVO**

Euro / Euros

<b>DIRU-FLUXUEN EGOERA-ORRIA</b> <b>ESTADO DE FLUJOS DE EFECTIVO</b>	<b>31/03/2018</b>
<b>A) USTIAPEN-JARDUERETAKO DIRU-FLUXUAK</b> <b>FLUJOS DE EFECTIVO DE LAS ACTIVIDADES DE EXPLOTACIÓN</b>	
1. Ekitaldiko zerga aurreko emaitza <i>Resultado del ejercicio antes de impuestos</i>	(30.336)
2. Emaitzaren doikuntzak <i>Ajustes del resultado</i>	18
a) Ibilgetuaren amortizazioa (+) <i>Amortización del inmovilizado (+)</i>	18
3. Kapital korrientearen aldaketak <i>Cambios en el capital corriente</i>	(21.185)
b) Zordunak eta kobratzeko bestelako kontuak (+/-) <i>Deudores y otras cuentas a cobrar(+/-)</i>	16.141
d) Hartzekodunak eta ordaintzeko bestelako kontuak (+/-) <i>Acreedores y otras cuentas a pagar (+/-)</i>	(37.326)
5. Ustiapen-jardueretako diru-fluxuak (+/-1+/-2+/-3+/-4) <i>Flujos de efectivo de las actividades de explotación (+/-1+/-2+/-3+/-4)</i>	(51.503)
<b>B) INBERTSIO-JARDUERETAKO DIRU-FLUXUAK (+/-)</b> <b>FLUJOS DE EFECTIVO DE LAS ACTIVIDADES DE INVERSIÓN (+/-)</b>	
8. Inbertsio-jardueretako diru-fluxuak (7-6) <i>Flujos de efectivo de las actividades de inversión (7-6)</i>	----
<b>C) FINANTZAKETA-JARDUERETAKO DIRU-FLUXUAK</b> <b>FLUJOS DE EFECTIVO DE LAS ACTIVIDADES DE FINANCIACIÓN</b>	
12. Finantzaketa-jardueretako diru-fluxuak (+/-9+/-10-11) <i>Flujos de efectivo de las actividades de financiación (+/-9+/-10-11)</i>	----
<b>D) KANBIO-TASEN ALDAKETEN ERAGINA</b> <b>EFECTO DE LAS VARIACIONES DE LOS TIPOS DE CAMBIO</b>	----
<b>E) ESKUDIRUAREN EDO BALIOKIDEEN GEHIKUNTZA/GUTXITZE GARBIA (+/-5+/-8+/-12+/-D)</b> <b>AUMENTO/DISMINUCIÓN NETA DEL EFECTIVO O EQUIVALENTES (+/-5+/-8+/-12+/-D)</b>	(51.503)

## Fundación EHko GAZTE ORKESTRA Fundazioa

EGINDAKOAREN KAPITAL AURREKONTUA  
PRESUPUESTO DE CAPITAL REALIZADO

Euro / Euros

INBERTSIOAK INVERSIONES		AURREKONTUA PRESUPUESTO	EGINDAKOA REALIZADO	ALDEA DIFERENCIA	%
I.	USTIAPEN-JARDUERETAKO DIRU-FLUXU NEGATIBOAK FLUJOS NEGATIVOS DE EFECTIVO DE LAS ACTIVIDADES DE EXPLOTACIÓN	-----	51.503	(51.503)	***
	INBERTSIOAK GUZTIRA TOTAL INVERSIONES	-----	51.503	(51.503)	***

Euro / Euros

FINANTZAKETA FINANCIACION		AURREKONTUA PRESUPUESTO	EGINDAKOA REALIZADO	ALDEA DIFERENCIA	%
VII.	ESKUDIRUAREN EDO BALIOKIDEEN GUTXITZE GARBIA DISMINUCIÓN NETA DEL EFECTIVO O EQUIVALENTES	-----	51.503	(51.503)	***
	FINANTZAKETA GUZTIRA TOTAL FINANCIACIÓN	-----	51.503	(51.503)	***

**Fundación EHko GAZTE ORKESTRA Fundazioa**

**EGINDAKOAREN USTIAPEN AURREKONTUA**  
**PRESUPUESTO DE EXPLOTACION REALIZADO**

Euro / Euros

<b>GASTUAK GASTOS</b>	<b>AURREKONTUA PRESUPUESTO</b>	<b>EGINDAKOA REALIZADO</b>	<b>ALDEA DIFERENCIA</b>	<b>%</b>
<b>II. FUNTZIONAMENDU-GASTUAK GASTOS DE FUNCIONAMIENTO</b>	<b>269.000</b>	<b>30.318</b>	<b>238.682</b>	<b>11</b>
2. KANPOKO ZERBITZUAK SERVICIOS EXTERIORES	255.000	30.318	224.682	12
3. TRIBUTUAK TRIBUTOS	14.000	----	14.000	0
<b>V. KOBRATZEKO KONTUEN GEHIKETA ETA ORDAINTZEKO KONTUEN GUTXITZE GARBIAK AUMENTO CUENTAS A COBRAR Y DISMINUCIÓN CUENTAS A PAGAR NETOS</b>	<b>----</b>	<b>21.185</b>	<b>(21.185)</b>	<b>***</b>
<b>GASTUAK GUZTIRA TOTAL GASTOS</b>	<b>269.000</b>	<b>51.503</b>	<b>217.497</b>	<b>19</b>


Euro / Euros

<b>DIRU-SARRERAK INGRESOS</b>	<b>AURREKONTUA PRESUPUESTO</b>	<b>EGINDAKOA REALIZADO</b>	<b>ALDEA DIFERENCIA</b>	<b>%</b>
<b>I. NEGOZIO-ZIFRAREN ZENBATEKO GARBIA IMPORTE NETO DE LA CIFRA DE NEGOCIOS</b>	<b>24.000</b>	<b>----</b>	<b>24.000</b>	<b>0</b>
2. ZERBITZU-EMATEAK PRESTACIONES DE SERVICIOS	24.000	----	24.000	0
<b>IV. USTIAPENENKO TRANSFERENTZIAK ETA DIRU-LAGUNTZAK TRANSFERENCIAS Y SUBVENCIONES DE EXPLOTACIÓN</b>	<b>245.000</b>	<b>----</b>	<b>245.000</b>	<b>0</b>
<b>VII. USTIAPEN-JARDUERETAKO DIRU-FLUXU NEGATIBOAK FLUJOS NEGATIVOS DE EFECTIVO DE LAS ACTIVIDADES DE EXPLOTACIÓN</b>	<b>----</b>	<b>51.503</b>	<b>(51.503)</b>	<b>***</b>
<b>DIRU-SARRERAK GUZTIRA TOTAL INGRESOS</b>	<b>269.000</b>	<b>51.503</b>	<b>217.497</b>	<b>19</b>





**Fundación EUSKADI KIROLA Fundazioa**





**Fundación BASQUE TEAM Fundazioa**

**EGOERA BALANTZEA  
BALANCE DE SITUACION**

Euro / Euros

AKTIBOA ACTIVO	31/03/2018	ONDARE GARBIA ETA PASIBOA PATRIMONIO NETO Y PASIVO	31/03/2018
<b>A) AKTIBO EZ-KORRIENTEA ACTIVO NO CORRIENTE</b>	<b>62.153</b>	<b>A) ONDARE GARBIA PATRIMONIO NETO</b>	<b>383.278</b>
I. Ibilgetu ukiezina <i>Inmovilizado intangible</i>	17.395	<b>A-1) Fondo propioak Fondos propios</b>	<b>375.936</b>
5. Aplikazio informatikoak <i>Aplicaciones informáticas</i>	17.395	I. Fundazio-zuzkidura <i>Dotación fundacional</i>	586.913
II. Ibilgetu materiala <i>Inmovilizado material</i>	44.758	VII. Ekitaldiko emaitza <i>Resultado del ejercicio</i>	(210.977)
2. Instalazio teknikoak eta bestelako ibilgetu materiala <i>Instalaciones técnicas y otro inmovilizado material</i>	44.758	<b>A-3) Jasotako diru-laguntzak, dohaintzak eta legatuak Subvenciones, donaciones y legados recibidos</b>	<b>7.342</b>
<b>B) AKTIBO KORRIENTEA ACTIVO CORRIENTE</b>	<b>388.380</b>	<b>B) PASIBO EZ-KORRIENTEA PASIVO NO CORRIENTE</b>	<b>----</b>
III. Merkataritza zordunak eta kobratzeko bestelako kontuak <i>Deudores comerciales y otras cuentas a cobrar</i>	60.704	<b>C) PASIBO KORRIENTEA PASIVO CORRIENTE</b>	<b>67.255</b>
6. Administrazio Publikoekin bestelako hartzeak <i>Otros créditos con las Administraciones Públicas</i>	60.704	III. Epe laburreko zorrak <i>Deudas a corto plazo</i>	12.386
VI. Epe laburreko aldizkapenak <i>Periodificaciones a corto plazo</i>	1.136	5. Bestelako pasibo finantzarioak <i>Otros pasivos financieros</i>	12.386
VII. Diruzaintza eta bestelako aktibo likido baliokideak <i>Efectivo y otros activos líquidos equivalentes</i>	326.540	V. Merkataritza hartzekodunak eta ordaintzeko bestelako kontuak <i>Acreedores comerciales y otras cuentas a pagar</i>	54.869
1. Diruzaintza <i>Tesorería</i>	326.540	1. Hornitzaileak <i>Proveedores</i>	46.452
		2. Hornitzaileak, taldeko enpresak eta elkartuak <i>Proveedores, empresas del grupo y asociadas</i>	2.093
		6. Administrazio Publikoekin bestelako zorrak <i>Otras deudas con las Administraciones Públicas</i>	6.324
<b>AKTIBOA GUZTIRA (A+B) TOTAL ACTIVO (A+B)</b>	<b>450.533</b>	<b>ONDARE GARBIA ETA PASIBOA GUZTIRA (A+B+C) TOTAL PATRIMONIO NETO Y PASIVO (A+B+C)</b>	<b>450.533</b>

## Fundación BASQUE TEAM Fundazioa

GALDU-IRABAZIEN KONTUA  
CUENTA DE PERDIDAS Y GANANCIAS

Euro / Euros

GALDU-IRABAZIEN KONTUA CUENTA DE PERDIDAS Y GANANCIAS		31/03/2018
<b>A) ERAGIKETA JARRAITUAK OPERACIONES CONTINUADAS</b>		
<b>7. Pertsonal-gastuak Gastos de personal</b>		<b>(30.624)</b>
a) Soldatak, lansariak eta antzekoak Sueldos, salarios y asimilados		(24.030)
b) Karga sozialak Cargas sociales		(6.594)
<b>8. Ustiapeneko bestelako gastuak Otros gastos de explotación</b>		<b>(60.522)</b>
a) Kanpoko zerbitzuak Servicios exteriores		(60.522)
<b>9. Ibilgetuaren amortizazioa Amortización del inmovilizado</b>		<b>(4.281)</b>
<b>13. Entitateak emandako diru-laguntzak eta egindako transferentziak Subvenciones concedidas y transferencias realizadas por la entidad</b>		<b>(115.550)</b>
<b>A.1) USTIAPENEO EMAITZA (1+2+3+4+5+6+7+8+9+10+11+12+13+14+15) RESULTADO DE EXPLOTACIÓN (1+2+3+4+5+6+7+8+9+10+11+12+13+14+15)</b>		<b>(210.977)</b>
<b>A.2) EMAITZA FINANTZARIOA (16+17+18+19+20+21) RESULTADO FINANCIERO (16+17+18+19+20+21)</b>		<b>----</b>
<b>A.3) ZERGA AURREKO EMAITZA (A.1+A.2) RESULTADO ANTES DE IMPUESTOS (A.1+A.2)</b>		<b>(210.977)</b>
<b>A.4) EKITALDIKO EMAITZA (A.3+22) RESULTADO DEL EJERCICIO (A.3+22)</b>		<b>(210.977)</b>

**Fundación BASQUE TEAM Fundazioa**

**EFEKTIBO FLUXUEN EGOERA-ORRIA**  
**ESTADO DE FLUJOS DE EFECTIVO**

Euro / Euros

<b>DIRU-FLUXUEN EGOERA-ORRIA</b> <b>ESTADO DE FLUJOS DE EFECTIVO</b>	<b>31/03/2018</b>
<b>A) USTIAPEN-JARDUERETAKO DIRU-FLUXUAK</b> <b>FLUJOS DE EFECTIVO DE LAS ACTIVIDADES DE EXPLOTACIÓN</b>	
1. Ekitaldiko zerga aurreko emaitza <i>Resultado del ejercicio antes de impuestos</i>	(210.977)
2. Emaitzaren doikuntzak <i>Ajustes del resultado</i>	4.281
a) Ibilgetuaren amortizazioa (+) <i>Amortización del inmovilizado (+)</i>	4.281
3. Kapital korrientearen aldaketak <i>Cambios en el capital corriente</i>	(98.867)
b) Zordunak eta kobratzeko bestelako kontuak (+/-) <i>Deudores y otras cuentas a cobrar(+/-)</i>	(11.486)
d) Hartzekodunak eta ordaintzeko bestelako kontuak (+/-) <i>Acreedores y otras cuentas a pagar (+/-)</i>	(87.381)
5. Ustiapen-jardueretako diru-fluxuak (+/-1+/-2+/-3+/-4) <i>Flujos de efectivo de las actividades de explotación (+/-1+/-2+/-3+/-4)</i>	(305.563)
<b>B) INBERTSIO-JARDUERETAKO DIRU-FLUXUAK (+/-)</b> <b>FLUJOS DE EFECTIVO DE LAS ACTIVIDADES DE INVERSIÓN (+/-)</b>	
8. Inbertsio-jardueretako diru-fluxuak (7-6) <i>Flujos de efectivo de las actividades de inversión (7-6)</i>	----
<b>C) FINANTZAKETA-JARDUERETAKO DIRU-FLUXUAK</b> <b>FLUJOS DE EFECTIVO DE LAS ACTIVIDADES DE FINANCIACIÓN</b>	
12. Finantzaketa-jardueretako diru-fluxuak (+/-9+/-10-11) <i>Flujos de efectivo de las actividades de financiación (+/-9+/-10-11)</i>	----
<b>D) KANBIO-TASEN ALDAKETEN ERAGINA</b> <b>EFECTO DE LAS VARIACIONES DE LOS TIPOS DE CAMBIO</b>	----
<b>E) ESKUDIRUAREN EDO BALIOKIDEEN GEHIKUNTZA/GUTXITZE GARBIA (+/-5+/-8+/-12+/-D)</b> <b>AUMENTO/DISMINUCIÓN NETA DEL EFECTIVO O EQUIVALENTES (+/-5+/-8+/-12+/-D)</b>	(305.563)

## Fundación BASQUE TEAM Fundazioa

EGINDAKOAREN KAPITAL AURREKONTUA  
PRESUPUESTO DE CAPITAL REALIZADO

Euro / Euros

INBERTSIOAK INVERSIONES	AURREKONTUA PRESUPUESTO	EGINDAKOA REALIZADO	ALDEA DIFERENCIA	%
I. USTIAPEN-JARDUERETAKO DIRU-FLUXU NEGATIBOAK FLUJOS NEGATIVOS DE EFECTIVO DE LAS ACTIVIDADES DE EXPLOTACIÓN	-----	305.563	(305.563)	***
II. INBERTSIO UKIEZIN, MATERIAL, ONDASUN HIGIEZIN ETA BESTE BATZUEN GEHIKUNTZA AUMENTO DE INVERSIONES INTANGIBLES, MATERIALES, INMOBILIARIAS Y OTRAS	4.000	-----	4.000	0
1. IBILGETU UKIEZINA INMOVILIZADO INTANGIBLE	2.500	-----	2.500	0
2. IBILGETU MATERIALA INMOVILIZADO MATERIAL	1.500	-----	1.500	0
INBERTSIOAK GUZTIRA TOTAL INVERSIONES	4.000	305.563	(301.563)	***

Euro / Euros

FINANTZAKETA FINANCIACION	AURREKONTUA PRESUPUESTO	EGINDAKOA REALIZADO	ALDEA DIFERENCIA	%
III. JASOKO DIREN TRANSFERENTZIAK, DIRU-LAGUNTZAK, DOHAINTZAK ETA LEGATUAK TRANSFERENCIAS, SUBVENCIONES, DONACIONES Y LEGADOS A RECIBIR	4.000	-----	4.000	0
VII. ESKUDIRUAREN EDO BALIOKIDEEN GUTXITZE GARBIA DISMINUCIÓN NETA DEL EFECTIVO O EQUIVALENTES	-----	305.563	(305.563)	***
FINANTZAKETA GUZTIRA TOTAL FINANCIACIÓN	4.000	305.563	(301.563)	***

**Fundación BASQUE TEAM Fundazioa**

**EGINDAKOAREN USTIAPEN AURREKONTUA**  
**PRESUPUESTO DE EXPLOTACION REALIZADO**

Euro / Euros

<b>GASTUAK GASTOS</b>	<b>AURREKONTUA PRESUPUESTO</b>	<b>EGINDAKOA REALIZADO</b>	<b>ALDEA DIFERENCIA</b>	<b>%</b>
<b>I. PERTSONAL-GASTUAK GASTOS DE PERSONAL</b>	<b>176.980</b>	<b>30.624</b>	<b>146.356</b>	<b>17</b>
1. SOLDATAK, LANSARIAK ETA ANTZEKOAK SUELDOS, SALARIOS Y ASIMILADOS	133.980	24.030	109.950	18
2. KARGA SOZIALAK ETA BESTE BATZUK CARGAS SOCIALES Y OTROS	43.000	6.594	36.406	15
<b>II. FUNTZIONAMENDU-GASTUAK GASTOS DE FUNCIONAMIENTO</b>	<b>494.400</b>	<b>60.522</b>	<b>433.878</b>	<b>12</b>
2. KANPOKO ZERBITZUAK SERVICIOS EXTERIORES	494.400	60.522	433.878	12
<b>IV. ENTITATEAK EMANGO DITUEN DIRU-LAGUNTZAK ETA EGINGO DITUEN TRANSFERENTZIAK SUBVENCIONES A CONCEDER Y TRANSFERENCIAS A REALIZAR POR LA ENTIDAD</b>	<b>1.048.595</b>	<b>115.550</b>	<b>933.045</b>	<b>11</b>
<b>V. KOBRATZEKO KONTUEN GEHIKETA ETA ORDAINTZEKO KONTUEN GUTXITZE GARBIAK AUMENTO CUENTAS A COBRAR Y DISMINUCIÓN CUENTAS A PAGAR NETOS</b>	<b>-----</b>	<b>98.867</b>	<b>(98.867)</b>	<b>***</b>
<b>GASTUAK GUZTIRA TOTAL GASTOS</b>	<b>1.719.975</b>	<b>305.563</b>	<b>1.414.412</b>	<b>18</b>

Euro / Euros

<b>DIRU-SARRERAK INGRESOS</b>	<b>AURREKONTUA PRESUPUESTO</b>	<b>EGINDAKOA REALIZADO</b>	<b>ALDEA DIFERENCIA</b>	<b>%</b>
<b>I. NEGOZIO-ZIFRAREN ZENBATEKO GARBIA IMPORTE NETO DE LA CIFRA DE NEGOCIOS</b>	<b>359.975</b>	<b>-----</b>	<b>359.975</b>	<b>0</b>
2. ZERBITZU-EMATEAK PRESTACIONES DE SERVICIOS	359.975	-----	359.975	0
<b>IV. USTIAPENENKO TRANSFERENTZIAK ETA DIRU-LAGUNTZAK TRANSFERENCIAS Y SUBVENCIONES DE EXPLOTACIÓN</b>	<b>1.360.000</b>	<b>-----</b>	<b>1.360.000</b>	<b>0</b>
<b>VII. USTIAPEN-JARDUERETAKO DIRU-FLUXU NEGATIBOAK FLUJOS NEGATIVOS DE EFECTIVO DE LAS ACTIVIDADES DE EXPLOTACIÓN</b>	<b>-----</b>	<b>305.563</b>	<b>(305.563)</b>	<b>***</b>
<b>DIRU-SARRERAK GUZTIRA TOTAL INGRESOS</b>	<b>1.719.975</b>	<b>305.563</b>	<b>1.414.412</b>	<b>18</b>